

# मिरेकलमें 'E-Way Bill' कैसे बनाये?



## ❖ E-Way Bill के बारे में थोड़ी जानकारी:

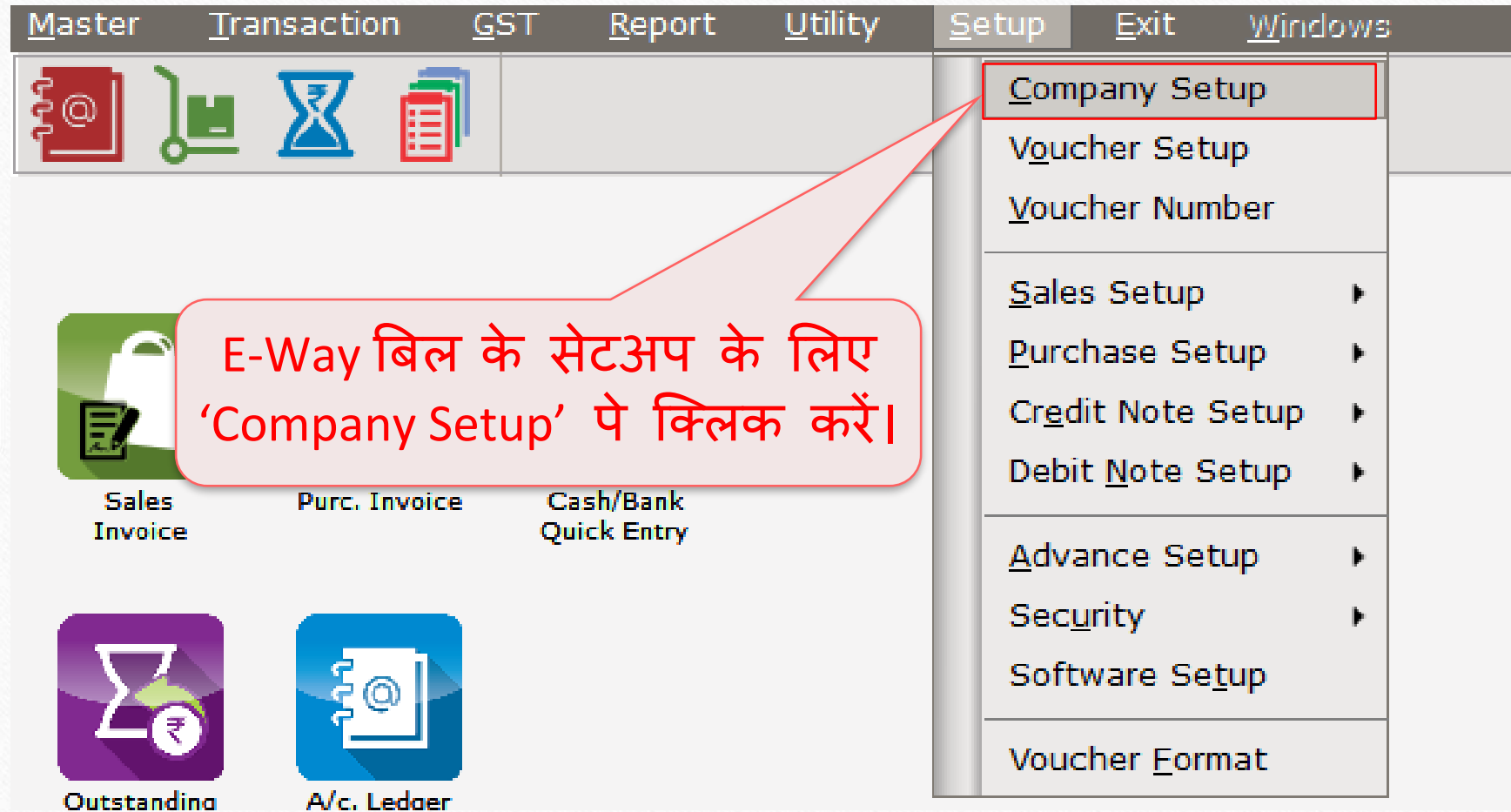
- GST के अंतर्गत, जब 50,000 रुपये से अधिक मूल्य का सामान एक जगह से दूसरे स्थान पर ले जाया जाता है, तो ट्रान्सपोर्टर को E-Way बिल दिखाना होगा।
- “E-Way बिल” माल के परिवहन के लिए एक “इलेक्ट्रॉनिक बिल” है जो E-Way बिल पोर्टल पर से जनरेट होगा।
- रजिस्टर्ड व्यक्ति, अनरजिस्टर्ड व्यक्ति और ट्रान्सपोर्टर, उनमें से कोई भी व्यक्ति E-Way बिल बना सकता है।

## ❖ E-Way Bill के बारे में थोड़ी जानकारी:

- अंतर राज्यीय परिवहन के लिए “E-Way बिल” 1 फरवरी 2018 से भारत में लागू होगा।
- कोई भी राज्य 1 फरवरी से 1 जून 2018 के बीच किसी भी समय इंटरा-स्टेट ट्रांसपोर्ट के लिए “E-Way बिल” सिस्टम का पालन करने का विकल्प चुन सकते हैं।
- 1 जून 2018 से इंटरा-स्टेट ट्रांसपोर्ट के लिए “E-Way बिल” के नियम समान रूप से सभी राज्यों पर लागू होंगे।

- कंपनी सेटअप में “E-Way बिल” के लिए सेटअप ।
- सेल्स इन्वॉइस के लिए उदाहरण ।
- E-Way Bill (Excel Sheet) जनरेट करे ।
- मिरेकलमें E-Way Bill रिपोर्ट ।





## Setup -&gt; Company Setup -&gt; Company Setup

Category	Description	Value
General Setup	<b>GST Auto Setup</b>	
	GST Auto Setup	
Advance Setup	<b>GST Setup</b>	
Advance Modules	Cess required?	Yes
Master Setup	URD A/c Setup	
VAT Setup	HSN Code Type	Sub Heading
<b>GST Setup</b>	Apply GST Rules in Invoice Type and Tax/Retail	None
	Garment Condition	No
TDS/TCS Setup	Non GST Required	Yes
Report Setup	GST VAT Auto Setup	
	Decimal Point For GST %	2
	Calculate GST On Free Qty.?	No
	RCM Effect while URD Voucher Req. ?	No
	Display width for Document No.	20
	Tax Percentage for Compound	1
	GSTR1 Return Period	Quarterly
	E-Way bill required ?	Yes
	<b>Sales</b>	
	Tax Paid Rate Entry?	Yes
	<b>Purchase</b>	
	Tax Paid Rate Entry?	No
	<b>Advance Receipt Entry Setup</b>	
	Advance Receipt Entry Req.?	Yes
	Advance Receipt A/c Setup	
	<b>Reverse Charge Setup</b>	
	Reverse Charge Required ?	Yes
	Reverse Charge A/c Setup	

GST सेटअप में, E-Way bill के लिए Yes सिलेक्ट करे।

➤ मिरेकलमें E-Way बिल (excel sheet) कैसे जनरेट करे उसके लिए उदाहरण देखते हैं:

- हम पार्टी 'Vishal Sales' को Dell Laptop (core i5): 10 Qty सेल्स कर रहे हैं।
- Vishal Sales इन्दौर, मध्य प्रदेश से है।
- हम सड़क के माध्यम से Gujarat Transport द्वारा सामान परिवहन करेंगे।
- निम्नलिखित चीजें खास ध्यान में रखे:
  - पार्टी की (Vishal Sales की) जरूरी माहिती: GSTIN No., Address Details & Pin code इन्सर्ट करना आवश्यक है।  
(खास सूचना: हमारी माहिती GSTIN No., Address & Pin code इन्सर्ट करना आवश्यक है।)
  - प्रोडक्ट के लिए HSN कोड इन्सर्ट करे।
  - ट्रान्सपोर्टर के लिए Transporter Id इन्सर्ट करे।

## Edit Account Details - Vishal Sales



## Main Details

Name	<input type="text" value="Vishal Sales"/>
Alias	<input type="text"/>
Group Name	<input type="text" value="Sundry Debtors"/>
Registration Type	<input type="text" value="Regular"/>

## Party Detail

City	<input type="text" value="Indore"/>
Area	<input type="text" value="Indore"/>
State	<input type="text" value="Madhya Pradesh"/>
PAN No.	<input type="text" value="MJYTR2587G"/>
Aadhar No	<input type="text"/>
GSTIN No.	<input type="text" value="23MJYTR2587G1ZX"/>

## Credit Limit

Credit Limit	<input type="text" value="0.00"/>
Credit Days	<input type="text" value="0"/>

## Balance Method

Balance Method	<input type="text" value="Invoice Only"/>
Opening Balance	<input type="text" value="0.00"/>
	<input type="text" value="Debit"/>

F4-Address Detail

Interest

Bank Detail

OK

पार्टी (Vishal Sales) के लिए  
address details और Pin Code  
इन्सर्ट करने के लिए ये बटन  
(F4) पे क्लिक करे।



Edit Account Details - Vishal Sales

Address Details For Vishal Sales

Address Detail

Contact Person

Mr. Vikram Shrivastva

Address

A-405, Ambika Park

Nr. Annapurna Temple

Annapurna Main Road

City

Indore

Pincode

452009

Area

Indore

State

Madhya Pradesh

Category

Contact Details

Mobile

Fax

Factory No.

E-Mail

Website

Save

F4-Address Detail

Interest

Bank Detail

OK

उचित रूप से Address details और Pin Code इन्सर्ट करना रहेगा।


## Edit Account Details - Vishal Sales



### Main Details

Name	<input type="text" value="Vishal Sales"/>
Alias	<input type="text"/>
Group Name	<input type="text" value="Sundry Debtors"/>
Registration Type	<input type="text" value="Regular"/>

### Party Detail

City	<input type="text" value="Indore"/>
Area	<input type="text" value="Indore"/>
State	<input type="text" value="Madhya Pradesh"/>
PAN No.	<input type="text" value="MJYTR2587G"/>
Aadhar No	<input type="text"/>
GSTIN No.	<input type="text" value="23MJYTR2587G1ZX"/> 

### Credit Limit

Credit Limit	<input type="text" value="0.00"/>
Credit Days	<input type="text" value="0"/>

### Balance Method

Balance Method	<input type="text" value="Balance Only"/>
Opening Balance	<input type="text" value="0.00"/> <input type="text" value="Debit"/>

GSTIN No. इन्सर्ट करना  
अति आवश्यक है।

F4-Address Detail

Interest

Bank Detail

OK

Edit Product's detail - Dell Laptop (Core i5)

Main Details

Name

Alias

GST Commodity

Group Name

Category Name

Stock Options

Stock Req

Other Details

GST Commodity Details

Description\*

Commodity Type

HSN/SAC Code

GST Slab

GST 18%

HSN/SAC	Description
8471	AUTOMATIC DATA PROCESSING MACHINES AND U
8472	OTHER OFFICE MACHINES (FOR EXAMPLE, HECTO
8473	PARTS AND ACCESSORIES (OTHER THAN COVERS
8474	MACHINERY FOR SORTING, SCREENING, SEPARAT
8475	MACHINES FOR ASSEMBLING ELECTRIC OR ELECT
8476	AUTOMATIC GOODS-VENDING MACHINES (FOR EX
8477	MACHINERY FOR WORKING RUBBER OR PLASTICS
8478	MACHINERY FOR PREPARING OR MAKING UP TOBA
8479	MACHINES AND MECHANICAL APPLIANCES HAVINC

Add Edit Delete

Computer (GST 18%)

Goods

8471

Press Escape To Enter Manually

0.00

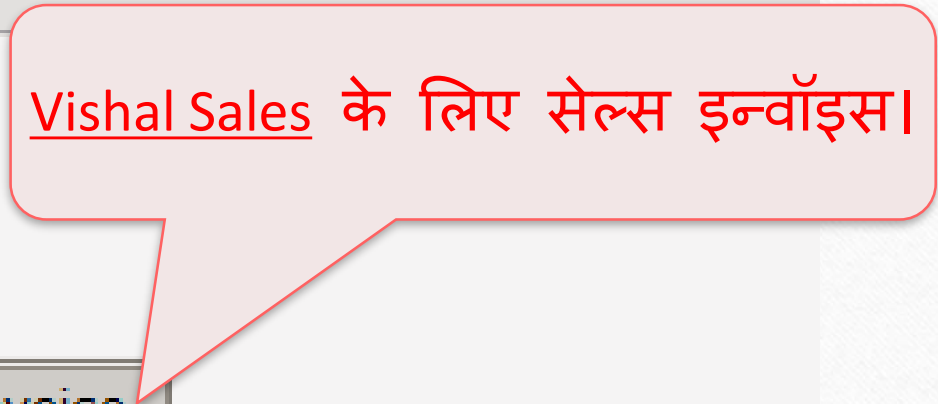
36500.00

0.000

0.00

OK

HSN Code इन्सर्ट करना अति आवश्यक है।





ये सेल्स इन्वॉइस Vishal Sales के लिए है जो इन्दोर से है(IGST).



E-Way Bill Detail

Mode of Transportation\*

Road

Road

Rail

Air

Ship

Sub Type\*

Doc Type\*

Transporter Name\*

Distance of Tran\*

0

Transporter Doc No\*

Transporter Doc Date\*

/ /

Vehicle No

OK

“Mode of Transportation  
सिलेक्ट करे”।  
हमने यहाँ Road (सड़क)  
सिलेक्ट किया है।

E-Way Bill Detail

Mode of Transportation\*

Road

Sub Type\*

Supply

Supply

Import

Export

Jobwork

For Own Use

Jobwork Returns

Sales Return

Other

SKD/CKD

Line Sales

Recipient Not Known

Exhibition or Fairs

Doc Type\*

Transporter Name\*

Distance of Tran\*

Transporter Doc No\*

Transporter Doc Date\*

Vehicle No

“Sub Type सिलेक्ट करे”।  
हम Vishal Sales को माल सेल्स कर रहे है, इसलिए Supply सिलेक्ट करना रहेगा।



E-Way Bill Detail

Mode of Transportation\*

Road

Sub Type\*

Supply

Doc Type\*

Tax Invoice

Tax Invoice

Bill of Supply

Bill of Entry

Challan

Credit Note

Other

Transporter Name\*

Distance of Tran\*

Transporter Doc No\*

Transporter Doc Date\*

Vehicle No

OK

“Doc Type सिलेक्ट करे”।  
हमने यहाँ Tax Invoice सिलेक्ट किया  
है क्युकी हम रेग्युलर GST डीलर है।

[illegible]

E-Way Bill Detail

Mode of Transportation\*

Road

Sub Type\*

Supply

Transport Detail

Name

Gujarat Transport

Transporter ID

24AEGPL7182B1ZX

OK

Transporter Doc Date\*

Vehicle No

Transporter ID

Add

Edit

Delete

“Transport Detail” एड करे।  
हमने यहाँ Name & Transporter ID  
एड करे है।

**E-Way Bill Detail**

Mode of Transportation\*

Road

Sub Type\*

Supply

Doc Type\*

Tax Invoice

Transporter Name\*

Gujarat Transport

Distance of Tran\*

600

Transporter Doc No\*

GUJT01

Transporter Doc Date\*

30/01/2018

Vehicle No

OK


“Distance of Trans”(दूरी)  
“Transporter Doc No” and  
“Transporter Doc Date” एड  
करे।



E-Way Bill Detail	
Mode of Transportation*	
Sub Type*	
Doc Type*	
Transporter Name*	
Distance of Tran*	
Transporter Doc No*	
Transporter Doc Date*	30/01/2018
Vehicle No	

**Vehicle No** ✕

GJ03AX7845
GJ03AZ9876

**Add** **Delete** 

OK

**“Vehicle No. सिलेक्ट करे।”**  
हम अपनी जरूरत के अनुसार Vehicle No. Add/Delete कर सकते है।

**खास सूचना:**  
अगर हमारे पास Vehicle No नहीं है तो, बाद में अपडेट कर सकते है।

**E-Way Bill Detail** ✕

Mode of Transportation*	Road
Sub Type*	Supply
Doc Type*	Tax Invoice
Transporter Name*	Gujarat Transport
Distance of Tran*	
Transporter Doc No*	GUJT01
Transporter Doc Date*	30/01/2018
Vehicle No	GJ03AX7845

OK

OK बटन' प्रेस करके हम  
E-Way Bill (Excel Sheet)  
जनरेट कर सकते है।

Attention

Attention

Dear Customers,

As you know, GST is largest reform for INDIA since its independence. We all have our own responsibilities to success GST implementation. Team Miracle has tried E-Way Bill generation with maximum accuracy. Please verify all detail exported before uploading E-Way Bill.

- Note : Though we have tried our best to put accurate data in this E-Way Bill but Developers of Miracle Accounting Software does not accept any responsibility either of loss of revenue or money of customer nor we claim 100% accuracy of data in this E-Way Bill. There is customer responsibility to check and verify data in E-Way Bill. So Team Miracle request to verify E-Way Bill data very carefully and then only upload the same.

I agree with terms and condition

I disagree with terms and condition

आगे बढ़ने के लिए "I agree with .."  
बटन पे क्लिक करे।

E-Way Bill Export

Export Type

Filename  ☐ Open File After Export

Path  ...

Excel Template

**NOTE: Please close all running Excel application before export.**

EWAYBILL Offline Excel File(E:\GST\EWAYBILL.zip) Not Found!  
It will be auto downloaded if internet available.

Export

यहाँ पे "Excel" सिलेक्ट करना होगा।



E-Way Bill Export

Export Type: Excel

Filename: EWAYBILL\_29012018 ☒ Open File After Export

Path: E:\MirReport\2017-2018 ...

Excel Template: E:\GST\EWAYBILL.xlsm

**NOTE: Please close all running Excel application before export.**

EWAYBILL Offline Excel File(E:\GST\EWAYBILL.zip) Not Found!  
It will be auto downloaded if internet available.

**Export**

“फाइल नेम” और पाथ सिलेक्ट करे।

खास सूचना:

अगर हम पहली बार जनरेट कर रहे है तब Export बटन पे क्लिक करने के बाद सबसे पहले E-way Bill zip फ़ाइल डाउनलोड होगी।

EWAYBILL\_29012018 - Excel

File Home Insert Page Layout Formulas Data Review View Help Tell me what you want to do

Calibri 11 A A Wrap Text

Number Styles Cells Editing

AutoSum Fill Clear Sort & Filter Find & Select

Share

ये E-Way Bill के लिए Excel Sheet है।

E - WAY BILL SYSTEM

Validate Prepare JSON

Please check for the errors in the last column of the XL Sheet

Are you a Taxpayer Transporter

GSTIN/Transporter ID: 24AABBB9876C1XZ

Legal Name: DEMO TO EWAY BILL

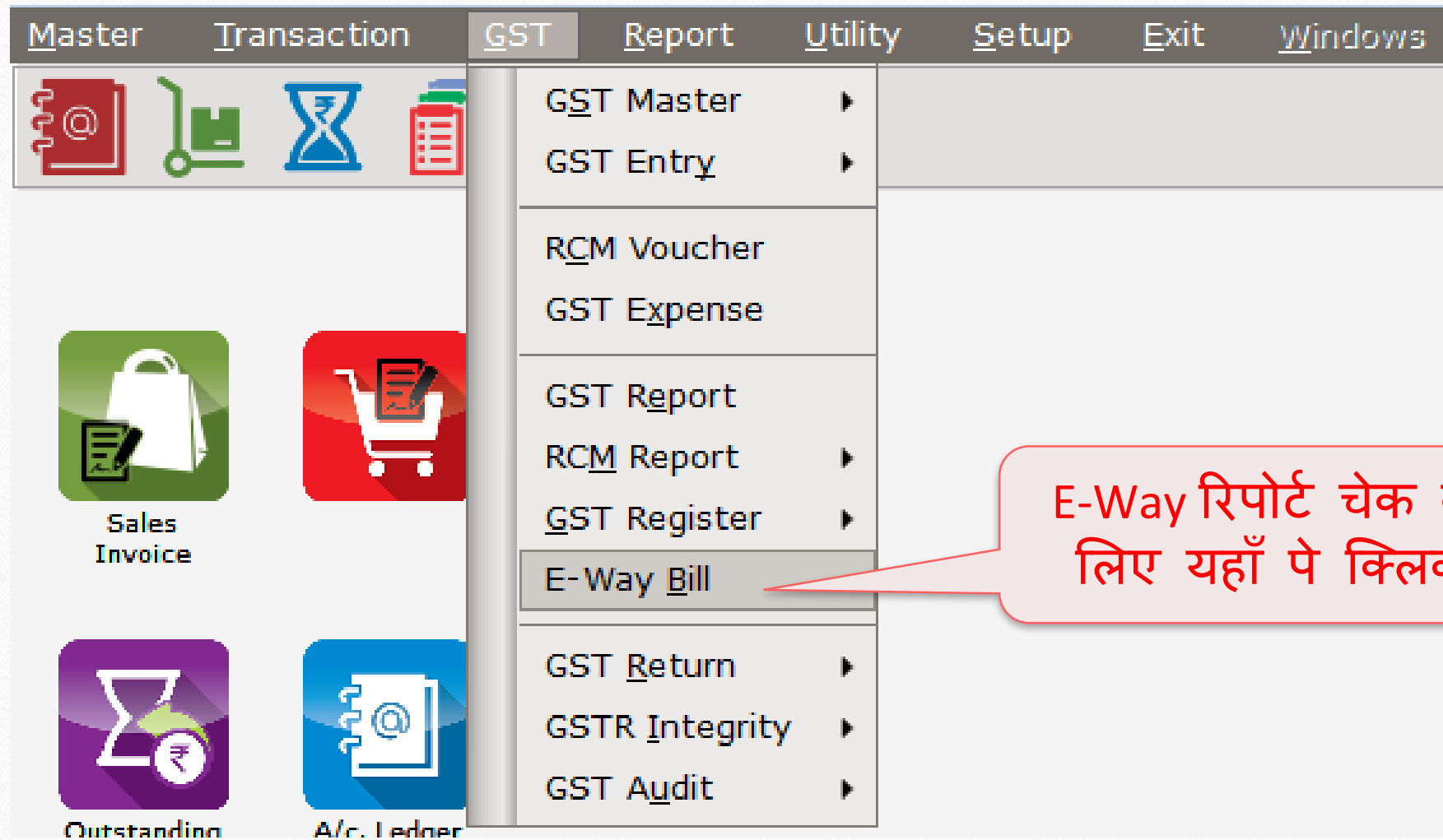
Address: RK HOUSE

Place: RAJKOT

Supply Type	Sub Type	Doc Type	Doc No	Doc Date	From_OtherPartyName	From_GSTIN	From_Address1	From_Address2	From_Place	From_Pin Code	From_State	To_OtherPartyName	To
Outward	Supply	Tax Invoice	GT/1	29-01-2018	DEMO TO EWAY BILL	24AABBB9876C1XZ	RK House	Vijay Plot	Rajkot	360002	GUJARAT	VISHAL SALES	23MJYT

“Validate” बटन पे क्लिक करते ही, इन्सर्ट हुई सारी डीटेल्स पहले वेरीफाई होगी। अगर कोई गलती है तो उसे सुधार करना रहेगा।

डीटेल्स वेरीफाई हो जाने के बाद, “Prepare JSON” बटन इनेबल (enable) हो जाएगा, उस पर क्लिक कर के हम JSON फ़ाइल जनरेट करके E-Way Bill पोर्टल पे अपलोड कर सकेंगे।



E-Way रिपोर्ट चेक करने के लिए यहाँ पे क्लिक करें।













thank you!