

मिरेकल में GST Tax Liability, ITC और Cash Ledger की ओपनिंग बैलेंस के लिए एन्ट्री कैसे करें?

नई कंपनी के लिए (FY 2018-19)



- ❖ जब हम मिरेकल में एक नई कंपनी खोल रहे हैं, तो हमारे पिछले वर्ष की क्लोजिंग बैलेंस, फाइनेंसियल यर (2018-19) के लिए, ओपनिंग बैलेंस के रूप में ली जाएगी।
- ❖ हमें मिरेकल में ओपनिंग बैलेंस के रूप में GST Tax Liability, ITC & Cash Ledger का क्लोजिंग बैलेंस इन्सर्ट कर सकेंगे।
- ❖ इस डोक्युमेंट में हम देखेंगे की मिरेकल में सभी GST ओपनिंग बैलेंस कैसे इन्सर्ट करें।
- ❖ नोंध: यह डोक्युमेंट, केवल वो कस्टमर के लिए है जो मिरेकल में फाइनेंसियल यर (2018-19) में नई कंपनी खोल रहे हैं।
- ❖ हम यह तीन उदाहरण देखेंगे:
 - Ex.1: Tax Liability (टैक्स लाइबिलिटी) के लिए ओपनिंग बैलेंस कैसे इन्सर्ट करें?
 - Ex.2: ITC के लिए ओपनिंग बैलेंस कैसे इन्सर्ट करें?
 - Ex.3: Cash Ledger (केश लेजर) के लिए ओपनिंग बैलेंस कैसे इन्सर्ट करें?

❖ पिछले वर्ष (2017-18) के अनुसार क्लोजिंग बैलेंस:

➤ For Tax Liability: 40,000₹

- GST → 30,000₹ (CGST: 15,000₹ + SGST: 15,000₹)
- IGST → 10,000₹

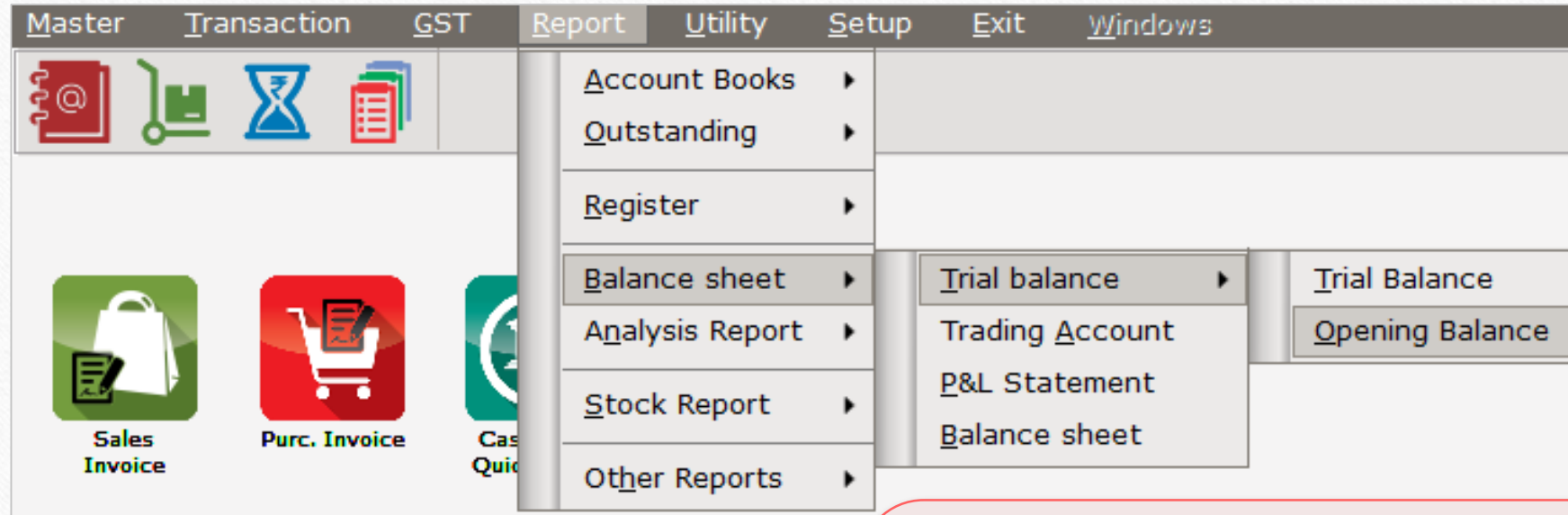
➤ For ITC (Input Tax Credit): 25,000₹

- GST → 18,000₹ (CGST: 9,000₹ + SGST: 9,000₹)
- IGST → 7,000₹

➤ For Cash Ledger:

- GST → 10,000₹ (CGST: 5,000₹ + SGST: 5,000₹)
- IGST → 5,000₹

- ❖ मिरेकल में फाइनेंसियल यर (2018-19) में नई कंपनी खोलते समय, Tax Liability के लिए ओपनिंग बैलेंस इन्सर्ट करने के लिए नीचे दिये गए स्टेप्स का अनुसरण करें:
 - Tax Liability के लिए ओपनिंग बैलेंस दाखिल करने के लिए नया अकाउंट बनाए।
 - जर्नल एन्ट्री दाखिल करें।
 - GST रिपोर्ट में इफ़ेक्ट जांचे।
- ❖ अब Tax Liability ओपनिंग एन्ट्री के लिए उदाहरण देखेंगे...




हम ये दोनों विकल्पों से ओपनिंग बैलेंस इन्सर्ट करने के लिए नया अकाउंट बना सकते हैं:

Report → Balance Sheet → Trial Balance →
Opening Balance

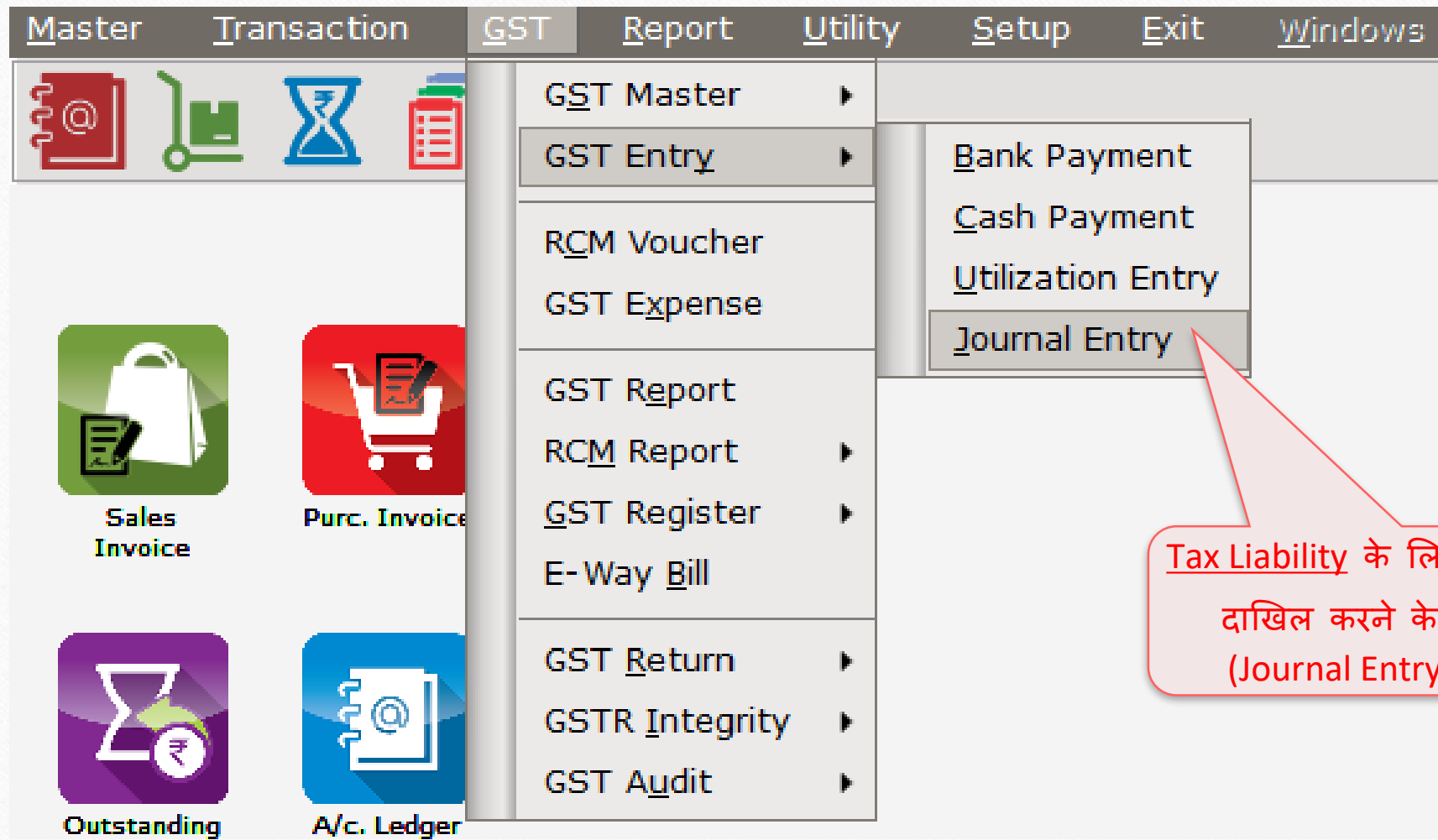
या

Master → Account



Tax Liability ओपनिंग बैलेंस इन्सर्ट करने के लिए नया अकाउंट बनाएं।

‘Opening Balance’ में, हमें **Credit** सिलेक्ट करना होगा।



Tax Liability के लिए **opening balance**
दाखिल करने के लिए जर्नल एन्ट्री
(Journal Entry) पर क्लिक करें।

[Add](#)
[Edit](#)
[Delete](#)
[Vou. Cancel](#)
[Multi select](#)
[Detail](#)
[Audit](#)
[Master](#)
[Filter](#)
[Date](#)
[Journal Filter](#)
[SMS](#)
[E-Mail](#)
[Cover](#)
[Setup](#)
[Range](#)
[Voucher Print](#)
[Export](#)
[Copy Vou](#)

GST -> GST Entry -> Journal Entry -> Add GST Journal

Vou. Type

Journal

Vou. Date

01/04/2018 Sun

Type

Opening

Vou No

Sub Type

Tax Liability

Doc. No.

Doc Date

//

Cr/Db

Account

Tax Liability

यहां, 'type' के रूप में **Opening** और 'Sub Type' के रूप में **Tax Liability** सिलेक्ट किया है।

Debit

Credit

Total

Delete

Balance

Narration

OK

Print

GST -> GST Entry -> Journal Entry -> Add GST Journal

Vou. Type Journal
 Type Opening
 Sub Type Tax Liability
 Vou. Date 01/04/2018 Sun
 Vou No
 Doc. No.
 Doc Date

Cr/Db	Account Name	Debit	Credit
DB	GST	0.00	0.00

Account Name

- Cash Ledger(SGST) - Primary Unit
- Cash Ledger(SGST- Interest) - Primary Unit
- Cash Ledger(SGST- Late Fee) - Primary Unit
- Cash Ledger(SGST- Other) - Primary Unit
- Cash Ledger(SGST- Penalty) - Primary Unit
- Central Tax A/c. (I/P)
- Central Tax A/c. (O/P)
- Cess A/c. (I/P)
- Cess A/c. (O/P)
- Composition(CGST) Tax Exp. A/c
- Composition(SGST) Tax Exp. A/c
- GST Opening - ITC**
- GST Opening - Tax Liability**
- GST Provisional A/c. - Primary Unit**
- Integrated Tax A/c. (I/P)
- Integrated Tax A/c. (O/P)
- Interest Expense A/c.(Default)
- Kasar A/c.
- Late Fee Expense A/c.(Default)
- Other Expense A/c.(Default)
- Penalty Expense A/c.(Default)
- Profit & Loss A/c

Balance

Narration

Add Edit Delete Ledger Info

OK Print

यहां, Tax Liability के लिए ओपनिंग बैलेंस दाखिल करने के लिए DB (debit) सिलेक्ट करें।

ओपनिंग बैलेंस दाखिल किया हुआ Tax Liability अकाउंट सिलेक्ट करें।

GST -> GST Entry -> Journal Entry -> Add GST Journal

Vou. Type	Journal	Vou. Date	01/04/2018 Sun
Type	Opening	Vou No	
Sub Type	Tax Liability	Doc. No.	
		Doc Date	//

Cr/Db	Account Name	Type			Debit	Credit
DB	GST Opening - Tax Liability				40000.00	0.00
CR	Central Tax A/c. (O/P)				0.00	15000.00
CR	State/UT Tax A/c. (O/P)				0.00	15000.00
CR	Integrated Tax A/c. (O/P)				0.00	10000.00
Total					40000.00	40000.00

यहां, **GST A/c.s** के लिए CR (credit) सिलेक्ट करें।

इस तरह, Tax Liability के लिए GST ओपनिंग बैलेंस दाखिल कर सकते हैं।

नॉंध: Tax Liability के किस्से में, GST ओपनिंग बैलेंस A/c. के लिए **"Debit"** और GST A/c.s के लिए **"Credit"** सिलेक्ट करना होगा।

Delete

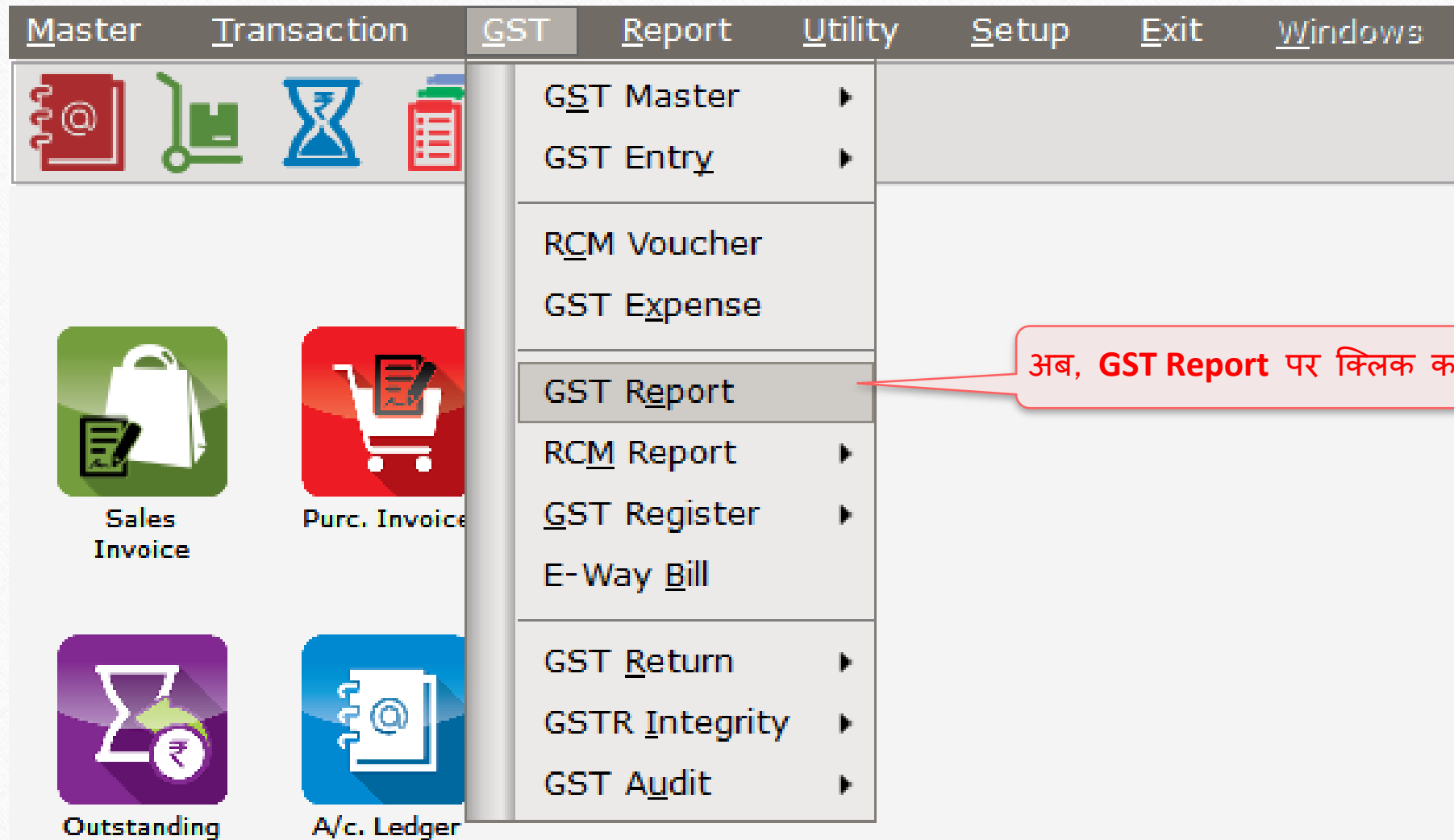
Balance

Narration

अब, यह जर्नल एन्ट्री सेव करने के लिए **OK** प्रेस करें और उसकी इफ़ेक्ट GST रिपोर्ट में जांचें।

OK

Print



GST -> GST Report -> GST Summary Report

GST Summary

Return Period April From 01/04/2018 To 30/04/2018

GSTR Grouping	Taxable Amount	Central Tax	State/UT Tax	Integrated Tax
Details Of Outward Supply				
Opening		15000.00	15000.00	10000.00
Total		15000.00	15000.00	10000.00
Details Of Inward Supply				
Opening				
Total				
Cash Ledger				
Tax Opening				
Total				
Net Position After Utilization (Offset Liability)				
Total Tax Liability		15000.00	15000.00	10000.00
ITC Utilization				
Cash Ledger Utilization				
Total		15000.00	15000.00	10000.00
Closing				
ITC				
Tax Payable		15000.00	15000.00	10000.00
Cash Ledger				
Total				

Tax Liability के लिए ओपनिंग बैलेंस “Details of Outward Supply” में देख सकते हैं।

Print Date Month

Tax Liability Integrity

ITC Integrity

GST Payment Assistant

GST Data Freeze

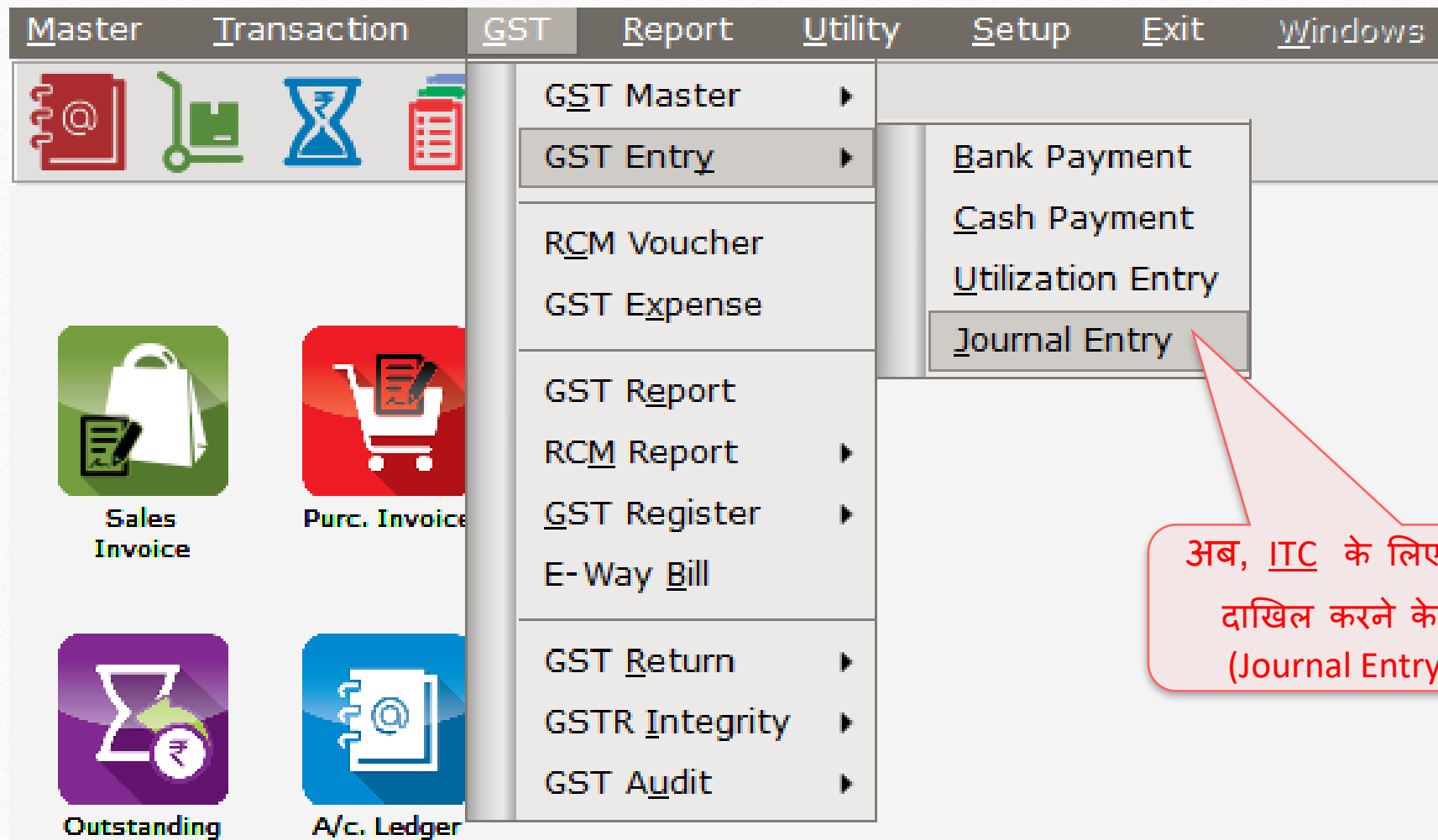
Havala

GST-Repoting

- ❖ Tax Liability ओपनिंग बैलेंस के उदाहरण की तरह, ITC इन्सर्ट करने के लिए नीचे दिये गए स्टेप्स का अनुसरण करें:
 - ITC के लिए ओपनिंग बैलेंस दाखिल करने के लिए नया अकाउंट बनाए।
 - जर्नल एन्ट्री दाखिल करें।
 - GST रिपोर्ट में इफ़ेक्ट जांचे।
- ❖ अब ITC ओपनिंग एन्ट्री के लिए उदाहरण देखेंगे...

ITC ओपनिंग बैलेंस इन्सर्ट करने के लिए नया अकाउंट बनाएं।

'Opening Balance' में, हमें **Debit** सिलेक्ट करना होगा।



अब, ITC के लिए **opening balance** दाखिल करने के लिए जर्नल एन्ट्री (Journal Entry) पर क्लिक करें।

GST -> GST Entry -> Journal Entry -> Add GST Journal

Vou. Type	Journal	Vou. Date	01/04/2018 Sun
Type	Opening	Vou No	
Sub Type	Input Tax Credit	Doc. No.	
		Doc Date	//

Cr/Db	Account Name	Type			Debit	Credit
CR	GST Opening - ITC				0.00	25000.00
DB	Central Tax A/c. (I/P)				9000.00	0.00
DB	State/UT Tax A/c. (I/P)				9000.00	0.00
DB	Integrated Tax A/c. (I/P)				7000.00	0.00
					Total	25000.00 25000.00

Tax Liability की तरह, हम **Journal Entry** में ITC ओपनिंग बैलेंस दाखिल कर सकते हैं।

नोट: ITC के किस्से में, GST ओपनिंग बैलेंस के लिए **"Credit"** और GST A/c.s के लिए **"Debit"** सिलेक्ट करना होगा।

Delete

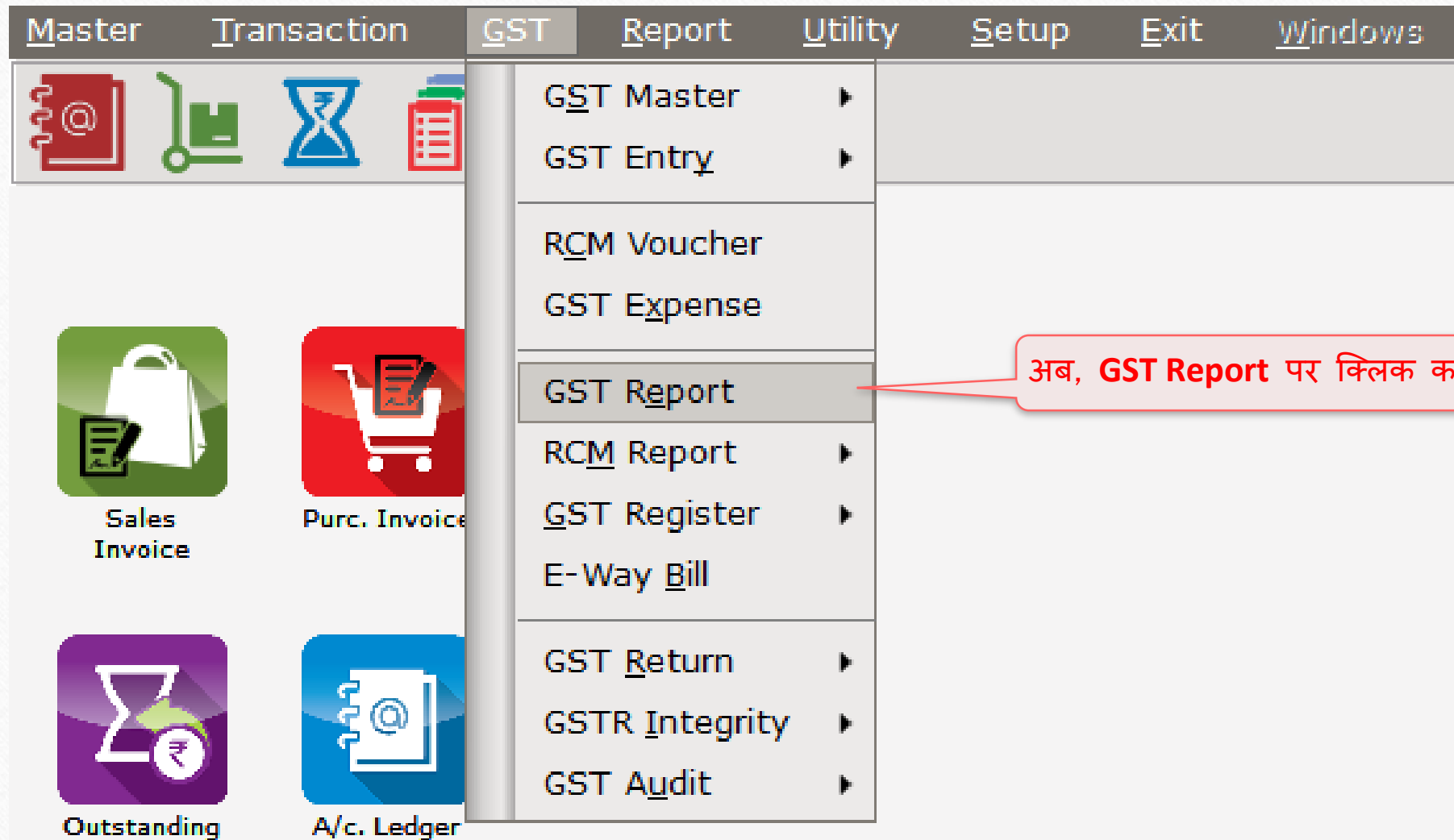
Balance

Narration

अब, यह जर्नल एन्ट्री सेव करने के लिए **OK** प्रेस करें और उसकी इफेक्ट GST रिपोर्ट में जांचें।

OK

Print

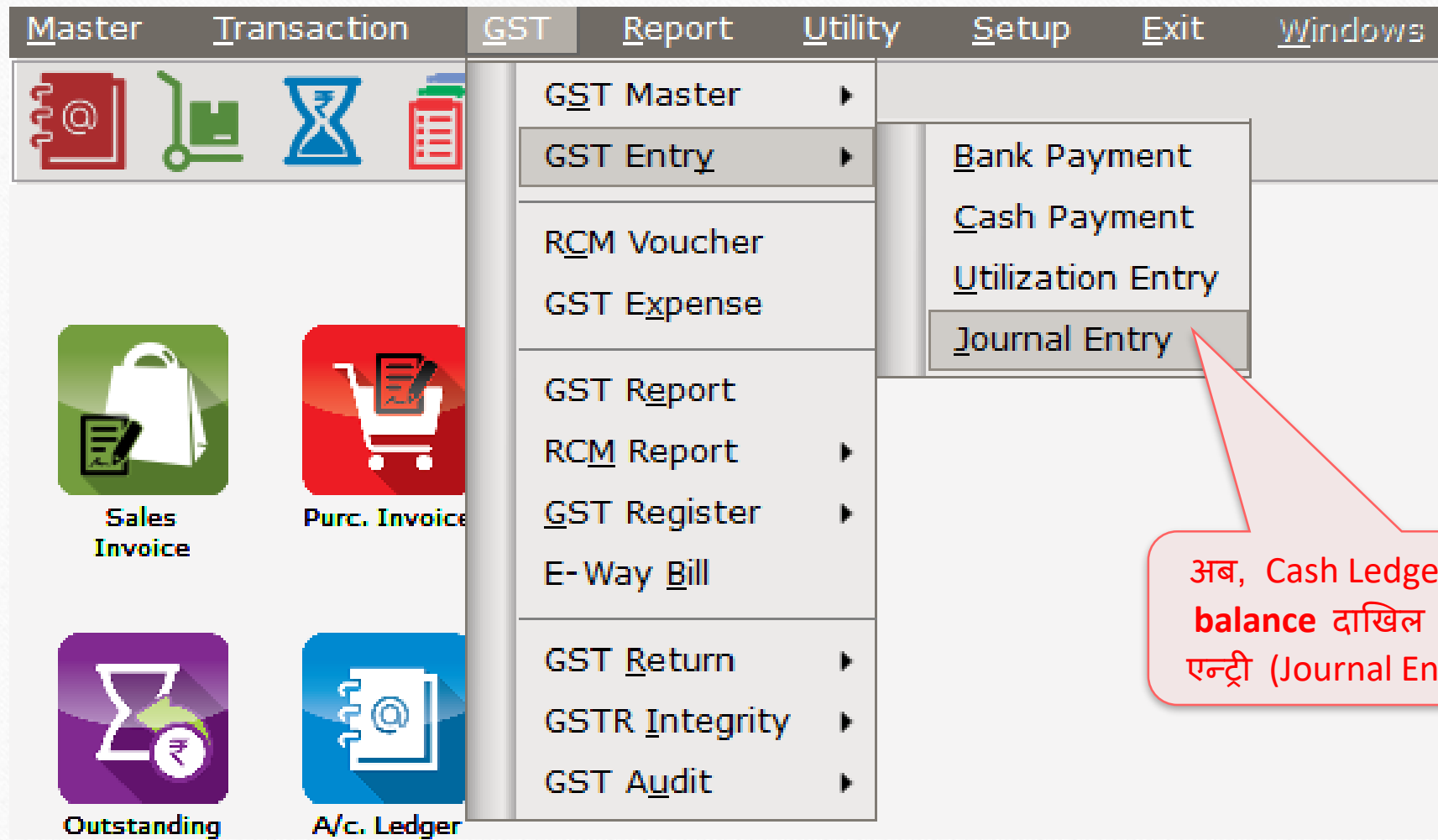


ITC के लिए ओपनिंग बैलेंस
“Details of Inward Supply” में
देख सकते हैं।

- ❖ पिछले उदाहरणों के मुताबिक, Cash Ledger के लिए हमें नीचे दिये गए स्टेप्स स्टेप्स का अनुसरण करें:
 - Cash Ledger के लिए ओपनिंग बैलेंस इन्सर्ट करने के लिए नया अकाउंट बनाए।
 - जर्नल एन्ट्री दाखिल करें।
 - GST रिपोर्ट में इफ़ेक्ट जांचे।
- ❖ Cash Ledger ओपनिंग एन्ट्री के लिए उदाहरण देखेंगे...

Cash Ledger ओपनिंग बैलेंस इन्सर्ट करने के लिए नया अकाउंट बनाएं।

'Opening Balance' में, हमें **Debit** सिलेक्ट करना होगा।



अब, Cash Ledger के लिए **opening balance** दाखिल करने के लिए जर्नल एन्ट्री (Journal Entry) पर क्लिक करें।

GST -> GST Entry -> Journal Entry -> Add GST Journal

Vou. Type Vou. Date Sun

Type Vou No

Sub Type Doc. No.

Doc Date

Cr/Db	Account Name	Type			Debit	Credit
CR	Cash Ledger Opening				0.00	15000.00
DB	Cash Ledger(CGST) - Primary Unit	Tax	//		15000.00	0.00
		Tax				
		Interest				
		Penalty				
		Late Fee				
		Other				

Cash Ledger ओपनिंग के लिए A/c.s सिलेक्ट करें।

वो **Type** सिलेक्ट करें जिसके लिए Cash Ledger ओपनिंग बैलेंस दाखिल कर रहे हैं। हमारे किस्से में, **Tax** सिलेक्ट किया गया है।

Delete

Balance

Narration

OK

Print

GST -> GST Entry -> Journal Entry -> Add GST Journal

Vou. Type	Journal	Vou. Date	01/04/2018 Sun
Type	Opening	Vou No	
Sub Type	Cash Ledger	Doc. No.	
		Doc Date	//

Cr/Db	Account Name	Type			Debit	Credit
CR	Cash Ledger Opening				0.00	15000.00
DB	Cash Ledger(CGST) - Primary Unit	Tax			5000.00	0.00
DB	Cash Ledger(SGST) - Primary Unit	Tax			5000.00	0.00
DB	Cash Ledger(IGST) - Primary Unit	Tax			5000.00	0.00
					Total	15000.00 15000.00

नोट: यहां Cash Ledger ओपनिंग बैलेंस के लिए **"Credit"** और Cash Ledger (CGST/SGST/IGST) A/c.s के लिए **"Debit"** सिलेक्ट करना होगा।

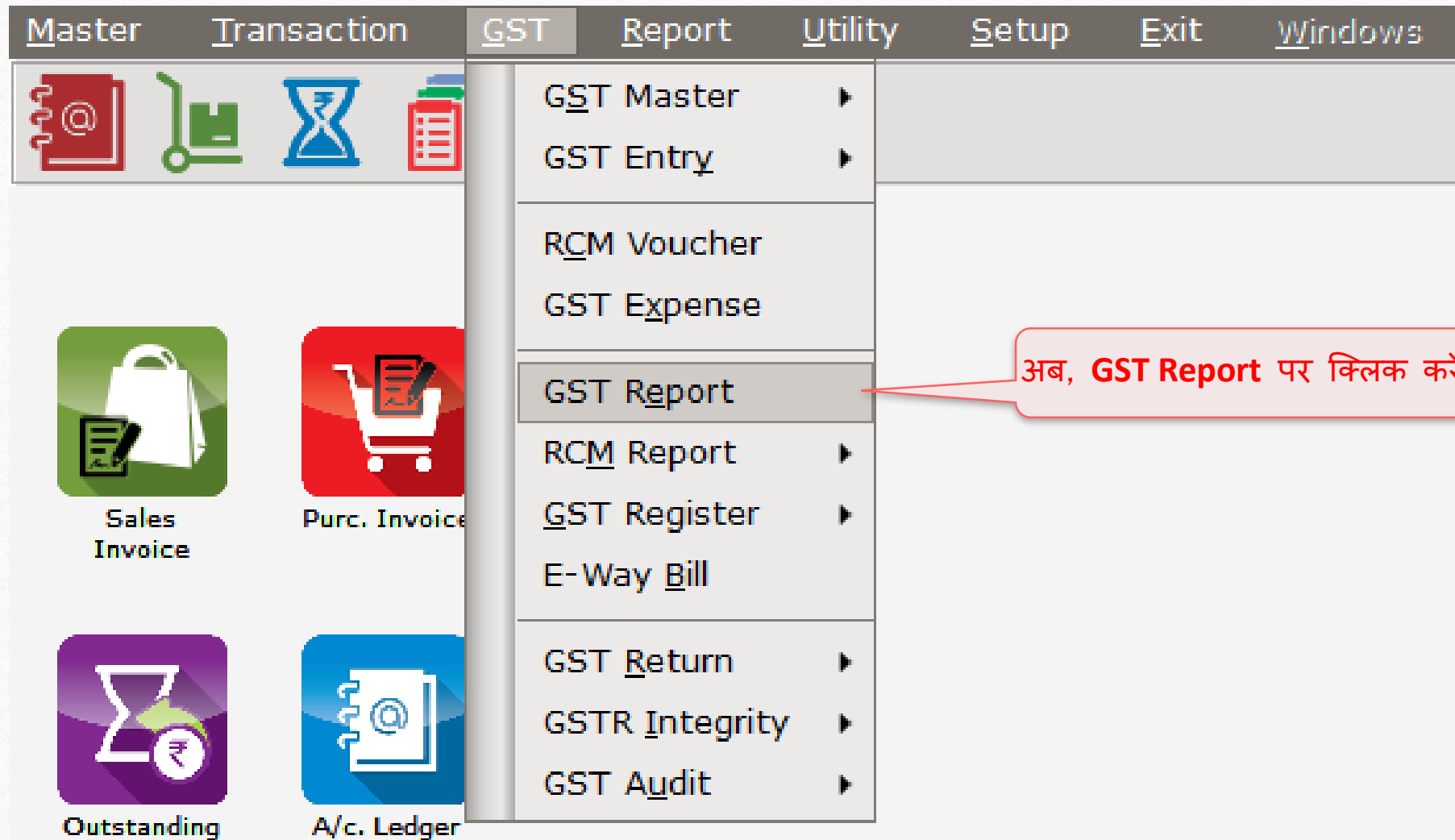
Balance

Narration

अब, यह जर्नल एन्ट्री सेव करने के लिए **OK** प्रेस करें और उसकी इफेक्ट GST रिपोर्ट में जांचे।

OK

Print



Cash Ledger के लिए ओपनिंग बैलेंस “Cash Ledger” में देख सकते हैं।



thank you!