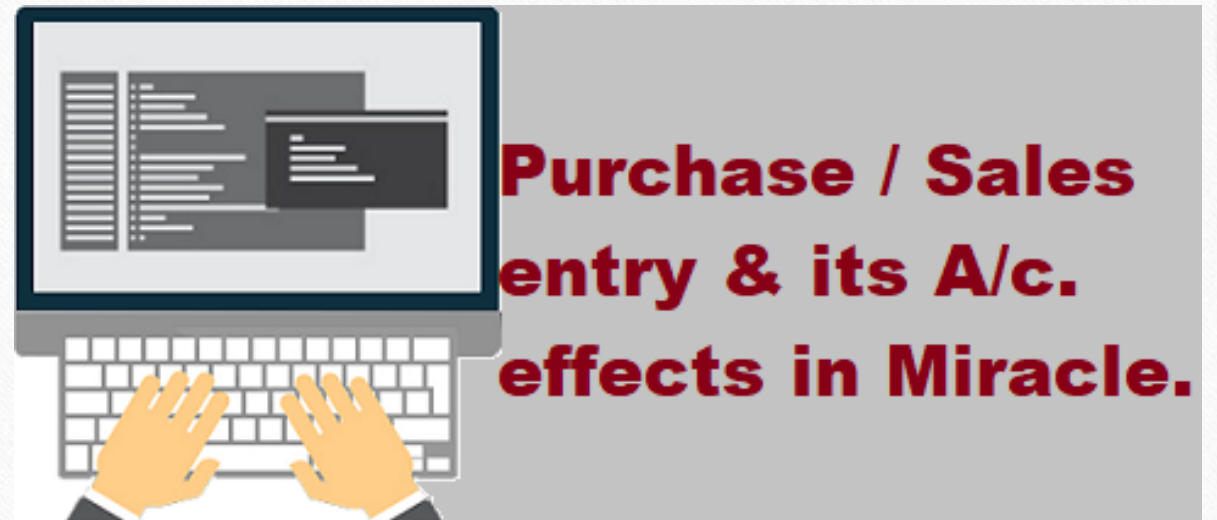


मिरेकलमें GST सेटअप, परचेस/सेल्स एन्ट्री और अकाउन्ट इफेक्ट्स



❖ इस डोक्युमेंटमे, हम निम्नलिखित टोपिक्स स्टेप-बाय-स्टेप देखेंगे:

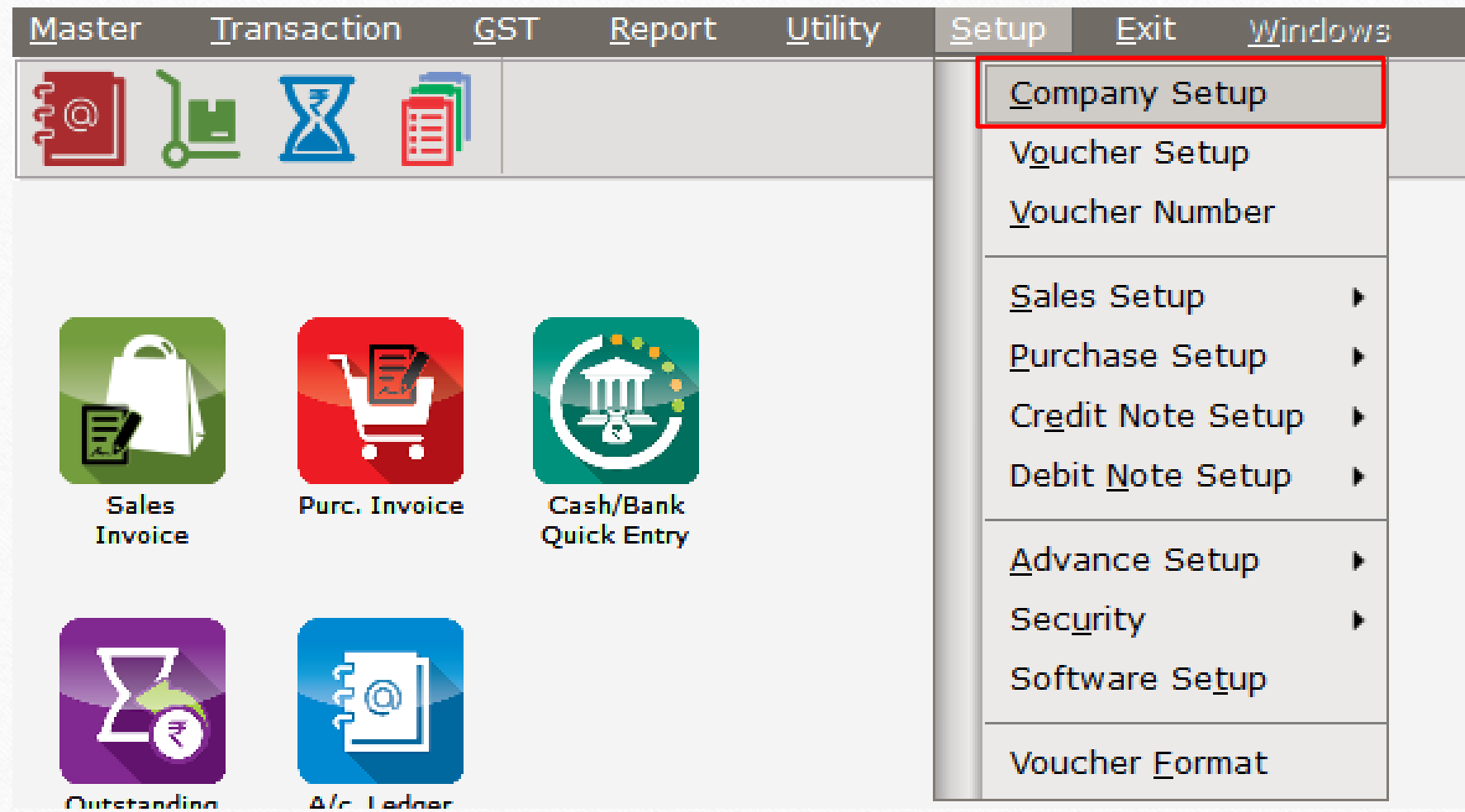
➤ मिरेकलमें GST इन्वॉइस टाइप कैसे चुनें?

(Setup → Company Setup → GST Setup → GST Autosetup)

➤ पार्टी अकाउन्ट और प्रोडक्ट कैसे एड करे?

➤ परचेस इन्वॉइस के लिए उदाहरण और ITC रजिस्टर।

➤ सेल्स इन्वॉइस के लिए उदाहरण और लाइबिलिटी रजिस्टर।



Setup -> Company Setup -> Company Setup		
Category	Description	Value
General Setup	GST Auto Setup	
Advance Setup	GST Auto Setup	
Advance Modules	GST Setup	
Master Setup	Ce required?	Yes
VAT Setup	UR A/c Setup	
GST Setup	H Code Type	Sub Heading
TDS/TCS Setup	GST Rules in Invoice Type and Tax/Retail	None
Report Setup	ent Condition	No
Garment Setup	ST Required	No
PriceList Setup	al Point For GST %	2
	te GST On Free Qty.?	No
	fect while URD Voucher Req. ?	No
	width for Document No.	20
	centage for Compound	1
	riod	Monthly
	ry?	No
	ry?	No
	Entry Setup	
	Entry Req.?	No
	Setup	
	harge Required ?	No

परचेस और सेल्स के लिए
GST इन्वॉइस टाइप सिलेक्ट
करने के लिए GST Auto
Setup पे क्लिक करें।

GST Auto Setup [X]

GST Setup | Sales Invoice Set | Purchase Invoice | CN Invoice Setup | DN Invoice Setup

GST Eligibility

GST Eligibility	Applied Dt
Regular	01/07/2017
Composition	/ /
Below Threshold	/ /

Next Finish

रेग्युलरमें तारीख इन्सर्ट की हुई दिखेगी लेकिन अगर कंपनी कोम्पोसिशन है तो Composition में तारीख इन्सर्ट करनी होगी।

GST Auto Setup

GST Setup | Sales Invoice Set | Purchase Invoice | CN

Create Round Off Expense ? No

Create Discount Expense ? No

Create Freight Expense ? No

GST Type

GST Type	Cap Goods
* GST	No
* IGST	No
Export	No
Import	No
Exempt	No
URD-RCM	No
Non GST	No
Other	No
SEZ	No
Export (Rebate)	No

Cap Goods

ये सेल्स इन्वॉइस के लिए सेटअप है अगर कोई Expense की आवश्यकता है तो यहाँ पे Yes सिलेक्ट करना रहेगा।

सेल्स के लिए जिस इन्वॉइस टाइप की आवश्यकता है वो यहाँ से सिलेक्ट करनी है।

यहाँ पे हमने GST(राज्य अंतर्गत) और IGST(राज्य बहार) सिलेक्ट किया है।

GST Auto Setup


☐ GST Setup
 ☐ Sales Invoice Setup
 ☐ Purchase Invoice
 ☐ CN Invoice Setup
 ☐ DN Invoice Setup

Create Round Off Expense ?

Create Discount Expense ?

Create Freight Expense ?

GST Type



इन्वॉइस टाइप पर क्लिक करके हम इसकी जानकारी देख सकते हैं।

Setup -> Sales Setup -> Invoice Type -> Invoice Type for Sales

Description	Type	GST Type	Cap Goods	E/D
GST	GST	Item wise	No	Enable
IGST	IGST	Item wise	No	Enable

Setup -> Sales Setup -> Invoice Type -> Invoice Type Entry

Name:

Type: Capital Goods

GST Type:

Export Type:

OK





Add Edit Delete Disable Comment Info



सेल्स के लिए GST इन्वॉइस टाइप की जानकारी देख सकते हैं।

इसी तरह परचेस के लिए इन्वॉइस टाइप देख सकते हैं।



Purchase Setup → Invoice Type

Master Transaction GST Report Utility Setup Exit Windows

Purc. Invoice Cash/Bank Quick Entry

Outstanding A/c. Ledger

Company Setup
Voucher Setup
Voucher Number

Sales Setup ▶ Expense Details
Invoice Type

Purchase Setup ▶
Credit Note Setup ▶
Debit Note Setup ▶

Advance Setup ▶
Security
Software Setup
Voucher Format

सेल्स के लिए Expenses देखने के लिए Expense Details पर क्लिक करें।

सेल्स के लिए Expenses:
Central Tax (CGST),
State/UT Tax (SGST) &
Integrated Tax (IGST).

Setup -> Sales Setup -> Expense Details -> Sales Expense Name

Sr No	Expense Name	Account Name	Calculation	Enable Disable	Round Off	Type	Equation	Invoice Type
51	Central Tax	Central Tax A/c. (O/P)	Itemwise	Enable	No	Central Tax		All
52	State/UT Tax	State/UT Tax A/c. (O/P)	Itemwise	Enable	No	State/UT Tax		All
53	Integrated Tax							All

Setup -> Sales Setup -> Expense Details -> Expense Detail Entry

Name: Central Tax

Type: Central Tax A/c Effect: Yes

Serial No.: 51 Add/Deduct: Add

Calculation: Itemwise Type: Cumulative @ % 0.000

Read Only: Yes

A/c. Type: Fixed A/c Name: Central Tax A/c. (O/P)

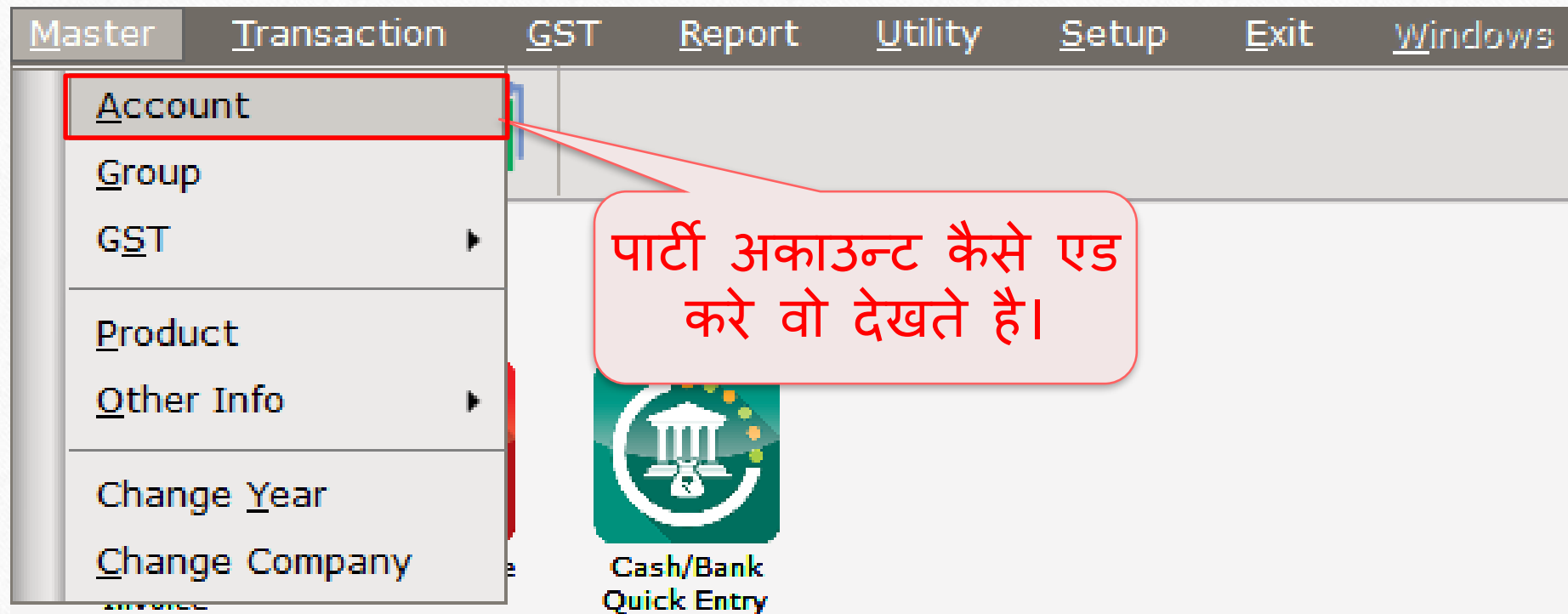
Equation: OK

Add Edit Delete Disable Round Off Info Selection Info

Expense पर क्लिक करके उनकी जानकारी चेक कर सकेंगे।

इसी तरह हम परचेस के लिए भी Expenses देख सकते हैं।

Purchase Setup → Expense Details



Add New Account

Main Details

Name

Bita Infoway Pvt. Ltd.

Alias

Group Name

Sundry Debtors

Registration Type

Regular

यहाँ पे “रजिस्ट्रेशन टाइप” सिलेक्ट करना है और GSTIN No. इन्सर्ट करना रहेगा।

Balance Method

Balance Method

Balance Only

Opening Balance

0.00

Debit

F4-Address Detail

Interest

Bank Detail

Party Detail

City

Rajkot

Area

Bhaktinagar St.Plot

State

Gujarat

PAN No.

ALPQG4619C

Aadhar No

GSTIN No.

24ALPQG4619C1Z1

Credit Limit

Credit Limit

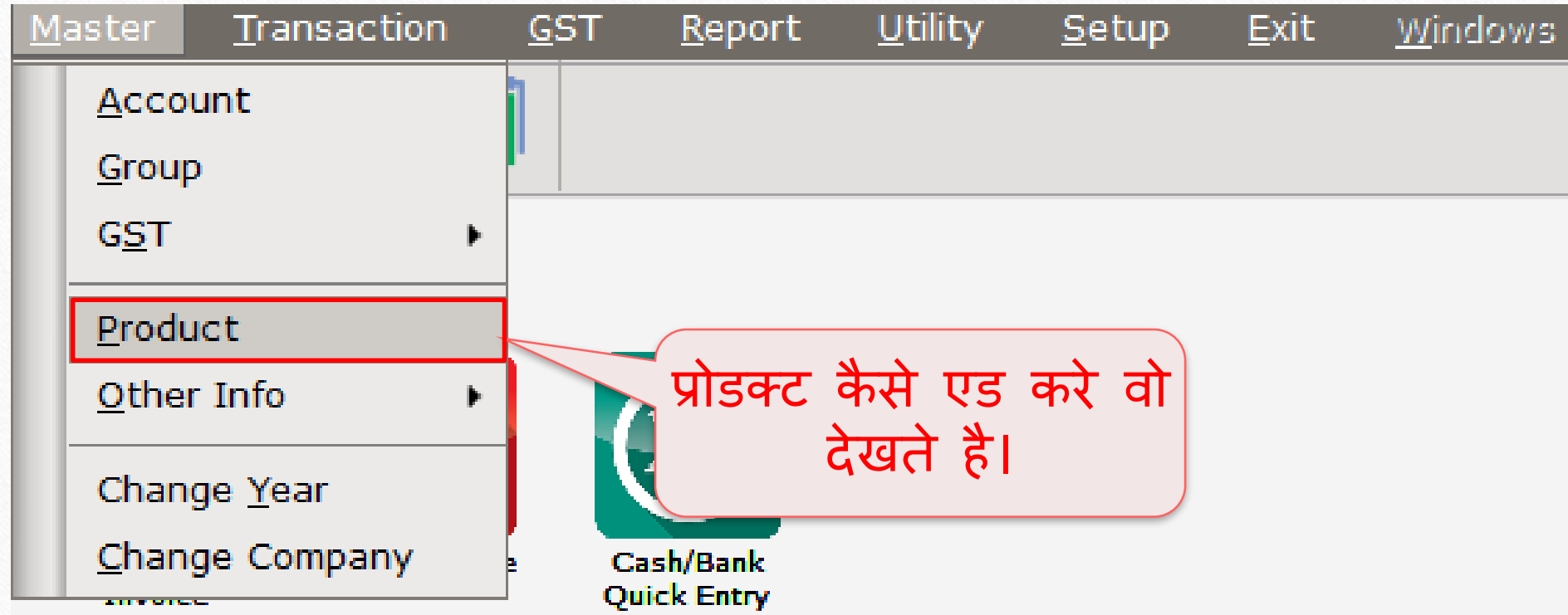
0.00

Credit Days

0

OK

- ❖ “रजिस्ट्रेशन टाइप” और “GSTIN No.” की जानकारी के लिए, <http://rkitsoftware.com/> वेबसाइट पर “GST” मेनू पर क्लिक करे। वहाँ पे GST Master Setup में “How to select Registration Type & insert GSTIN No. for Party Account?” डोक्युमेंट देखे।

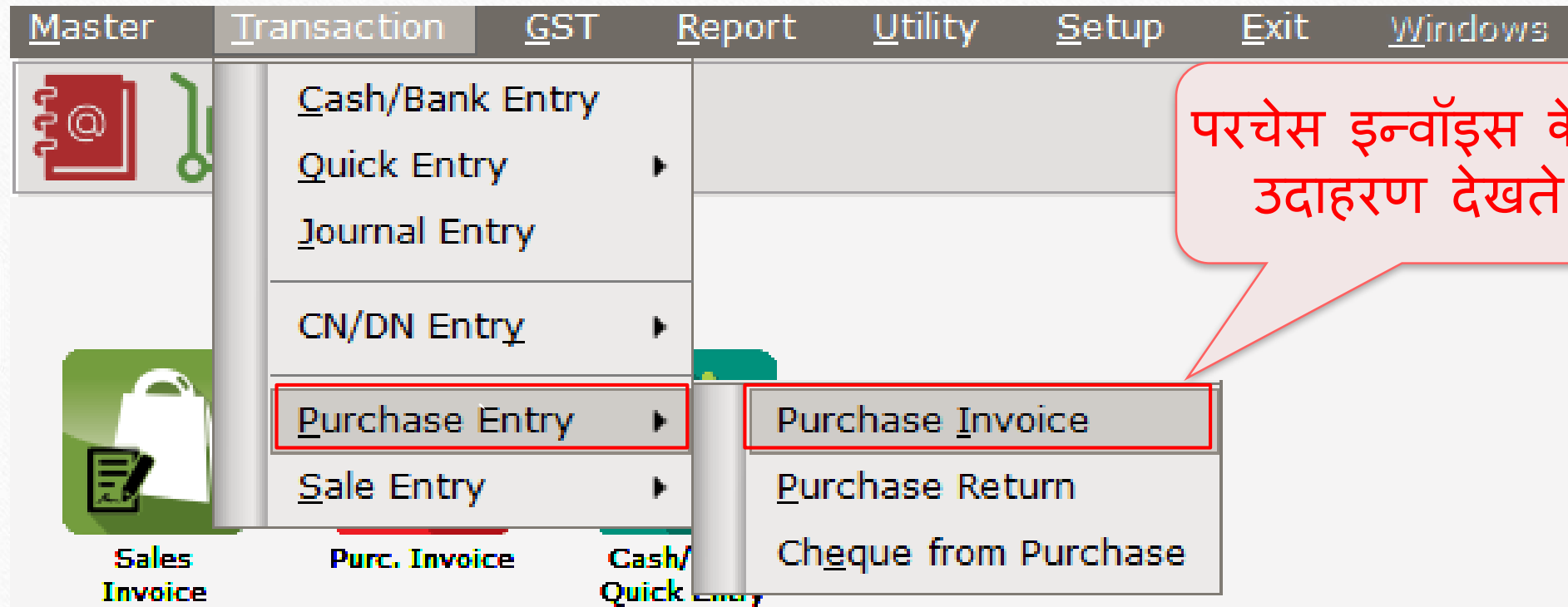


Add New Product

Main Details		Rate	
Name	Dell Desktop PC (Core i5)	Purchase Rate	0.00
Alias		Sales Rate	0.00
GST Commodity	Computer (GST 18%)	Unit Name	
Group Name		Sale	Numbers
Category Name		Purchase	Numbers
Stock Options		GST Unit(UQC)	PCS-PIECES
		Opening Stock	
		Quantity	0.000
Stock Required		Amount	0.00
Other Details		OK	

GST कोमोडिटी & GST Unit (UQC) सिलेक्ट करे.
GST कोमोडिटी: जिस GST स्लेब में प्रोडक्ट है।
UQC: Unit Quantity Code.

- ❖ “GST Commodity” & “GST Unit(UQC)” की जानकारी के लिए, <http://rkitsoftware.com/> वेबसाइट पर “GST” मेनू पर क्लिक करे। वहाँ पे GST Master Setup में “How to add GST Slab & GST Commodity?” डोक्युमेंट देखे।



Transaction -> Purchase Entry -> Purchase Invoice -> Add Purc. Bill(GST)

Cash/Debit

Invoice Type

GST

Vou. Date

25/12/2017 Mon

Party A/c.

Purc A/c.

Voucher No

Rajkot

Tax/Bill of Supply

Tax Invoice

Bill No

And/Pur.71

Bal. :

Bill Date

25/12/2017

Product Name	Qty	Rate	Amount
Dell Desktop PC (Core i5)	5.000	32500.00	162500.00
Item Amount			1,62,500.00 DB
Purchase A/c.	<input type="text" value="Purchase A/c. (GST)"/>		
Central Tax	<input type="text" value="Central Tax A/c. (I/P)"/>	9.00	14625.00
State/UT Tax	<input type="text" value="State/UT Tax A/c. (I/P)"/>	9.00	14625.00
Total Amount			1,91,750.00 DB
<input type="button" value="OK"/>			

प्रोडक्ट Dell Desktop PC (Core i5) GST
18% स्लेबमे है।
प्रोडक्ट के आइटम अमाउन्ट पर
CGST 9% & SGST 9% की गणना होगी।

Total Entry : 0

Numbers

Item Amount

Central Tax

0.00

State/UT Tax

0.00

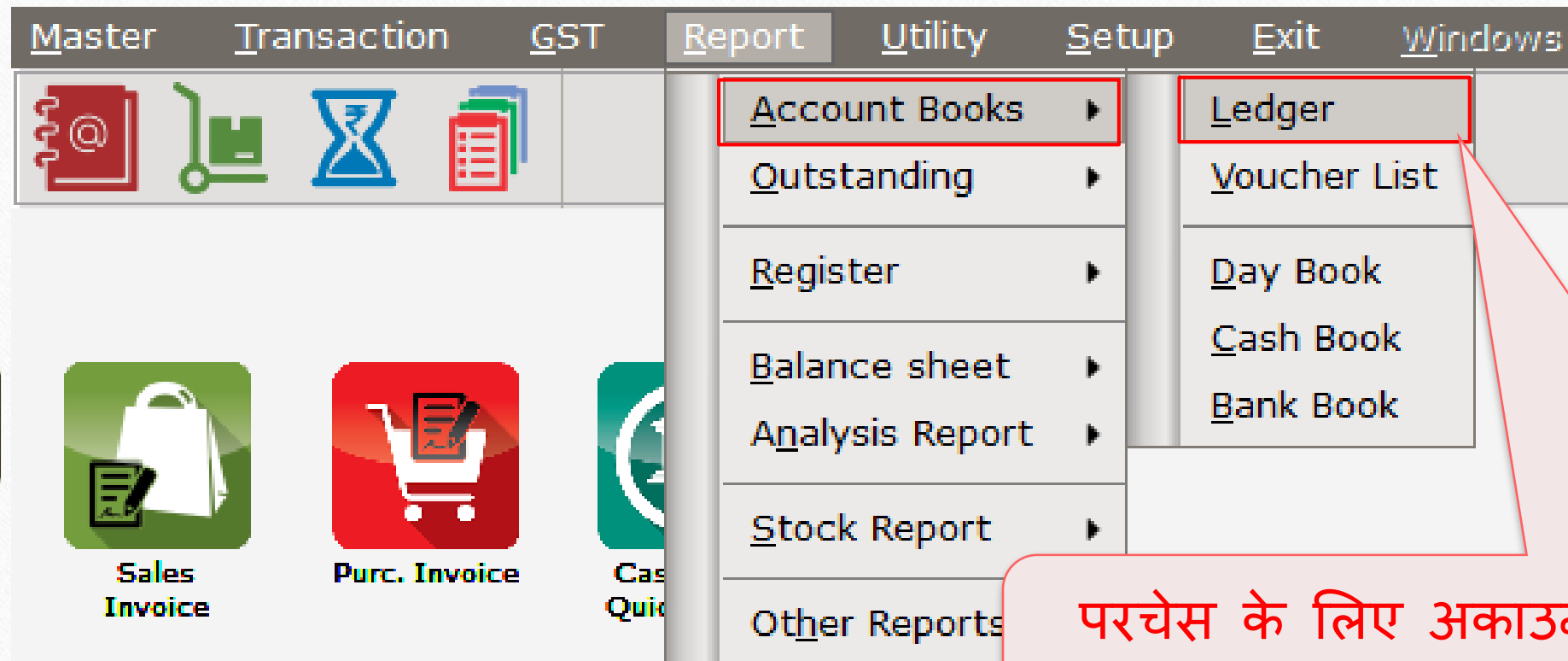
Narration

OK

Print

Bill Amount

1,91,750.00 CR



परचेस के लिए अकाउन्ट इफेक्ट्स देखने के लिए "लेजर" पर क्लिक करें।

Report -> Account Books -> Ledger -> Account Ledger

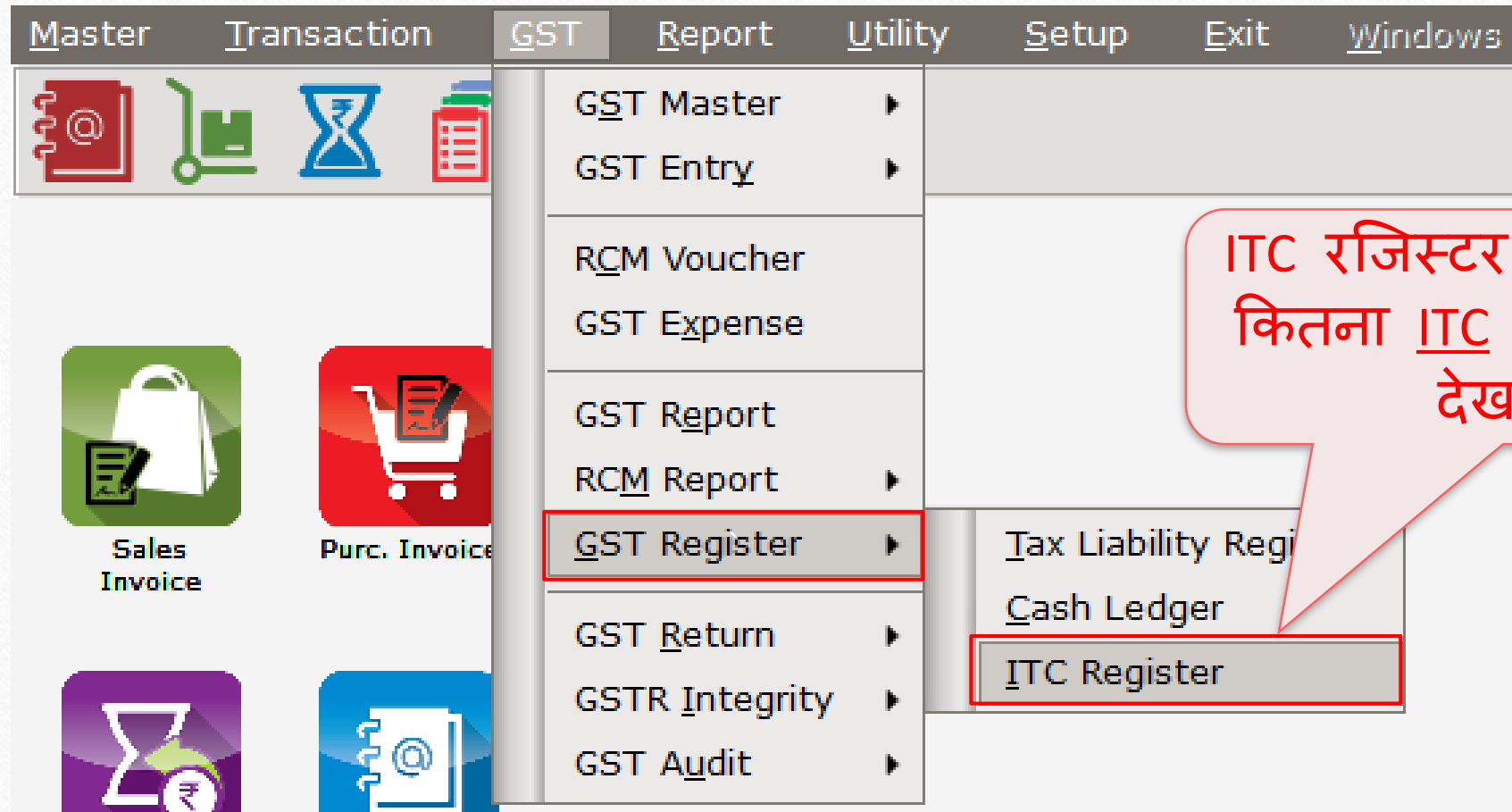
Account Ledger

From 01/04/2017 To 31/03/2018

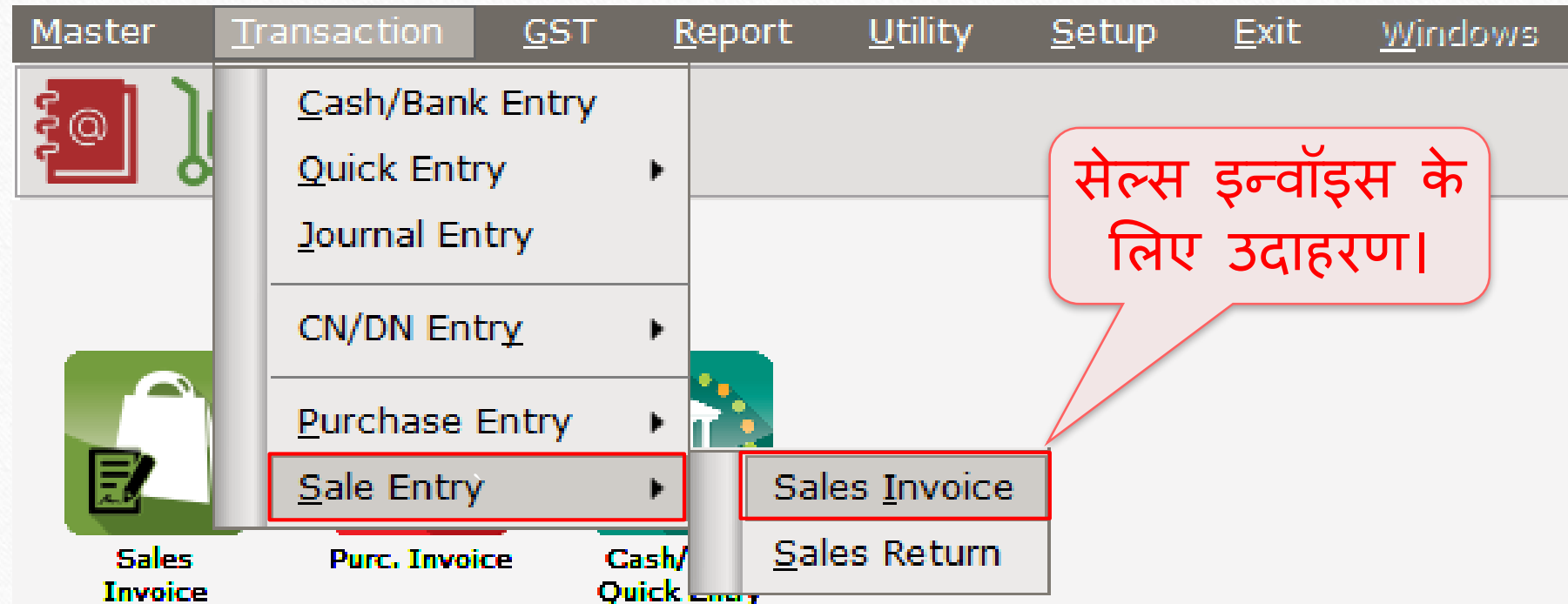
Account Name	City Name	Opening	Closing
Anand Computers	Rajkot		191750.00 CR
Bitra Infoway Pvt. Ltd.	Rajkot		
Cash Account			
Cash Ledger(Cess) - Primary Unit			
Cash Ledger(CGST) - Primary Unit			
Cash Ledger(IGST) - Primary Unit			
Cash Ledger(SGST) - Primary Unit			
Central Tax A/c. (I/P)			14625.00 DB
Central Tax A/c. (O/P)			
Cess A/c. (I/P)			
Cess A/c. (O/P)			
Composition(CGST) Tax Exp. A/c			
Composition(SGST) Tax Exp. A/c			
GST Provisional A/c. - Primary Unit			
Integrated Tax A/c. (I/P)			
Integrated Tax A/c. (O/P)			
Profit & Loss A/c			
Purchase A/c. (GST)			162500.00 DB
Purchase A/c. (IGST)			
Sales A/c. (GST)			
Sales A/c. (IGST)			
State/UT Tax A/c. (I/P)			14625.00 DB
State/UT Tax A/c. (O/P)			
Stock In Hand			
Trading A/c.			

यहाँ पे पार्टी के लिए अकाउन्ट इफेक्ट हरे रंगमे दिखाई है और अपने अकाउन्ट CGST A/c.(I/P), SGST A/c. (I/P) एवं Purchase A/c (GST) में इफेक्ट्स देख सकते है।

Add Edit Delete Print Address Master Filter Date Format Next Setup TM SMS TM E-Mail TM Label E-Mail Kasar Havalra Account Audit Multi Ledger Print



ITC रजिस्टर पर क्लिक करके
कितना ITC उपलब्ध होगा वो
देख सकेंगे।



Transaction -> Sale Entry -> Sales Invoice -> Add Sales Bill(GST)

Cash/Debit

Invoice Type

Bill Date Mon

Party A/c.

Sale A/c.

Bill No.

Rajkot

Tax/Bill of Supply

Doc. No.

Bal. :

Doc Date

Product Name	Qty	Rate	Amount
Del Desktop PC (Core i5)	5.000	38000.00	190000.00
Item Amount			1,90,000.00 CR
Sales A/c.	<input type="text" value="Sales A/c. (GST)"/>		
Central Tax	<input type="text" value="Central Tax A/c. (O/P)"/>	9.00	17100.00
State/UT Tax	<input type="text" value="State/UT Tax A/c. (O/P)"/>	9.00	17100.00
Total Amount			2,24,200.00 CR
<input type="button" value="OK"/>			

प्रोडक्ट Dell Desktop PC (Core i5) GST
18% स्लेबमे है।

प्रोडक्ट के आइटम अमाउन्ट पर
CGST 9% & SGST 9% की गणना होगी।

Total Entry : 0

Numbers 5.000

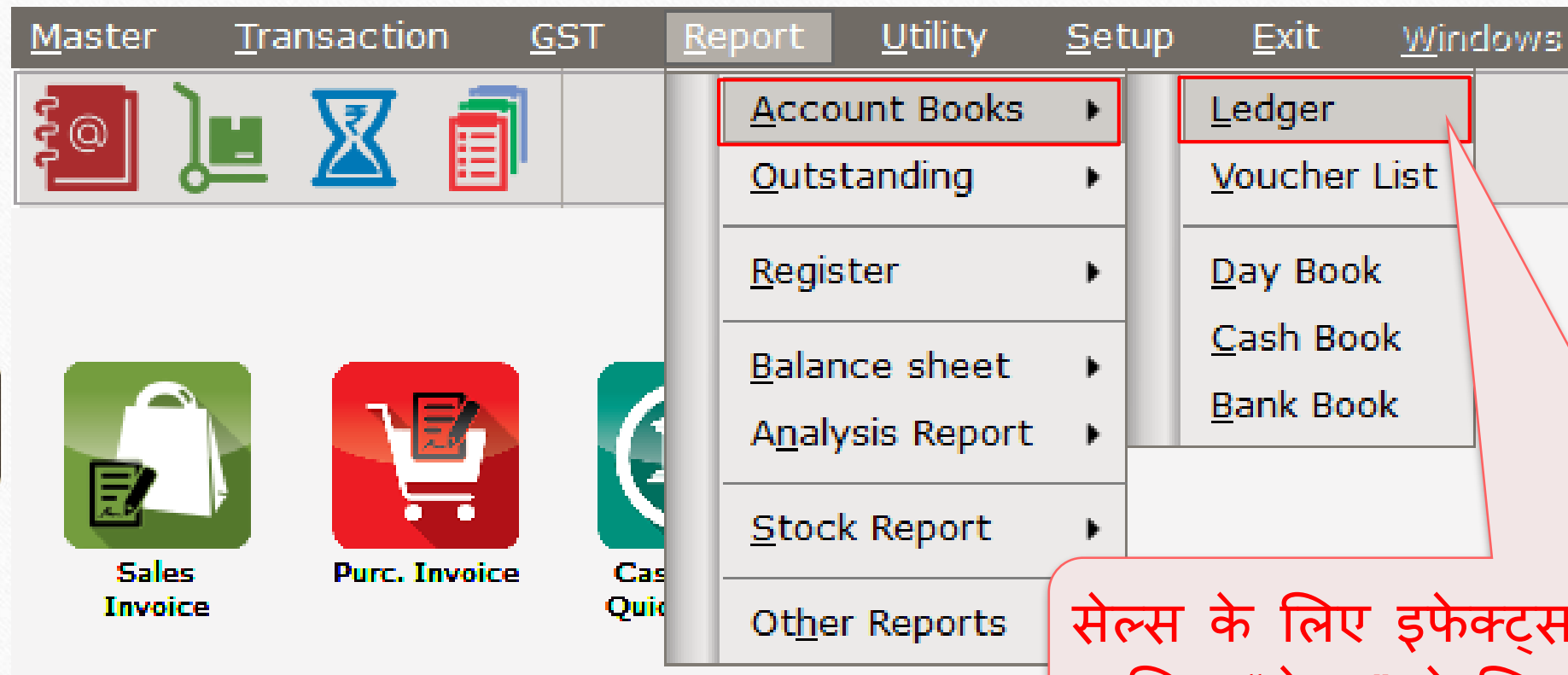
Item Amount

Central Tax 0.00

State/UT Tax 0.00

Narration

Bill Amount



सेल्स के लिए इफेक्ट्स देखने के लिए "लेजर" पे क्लिक करें।

Report -> Account Books -> Ledger -> Account Ledger

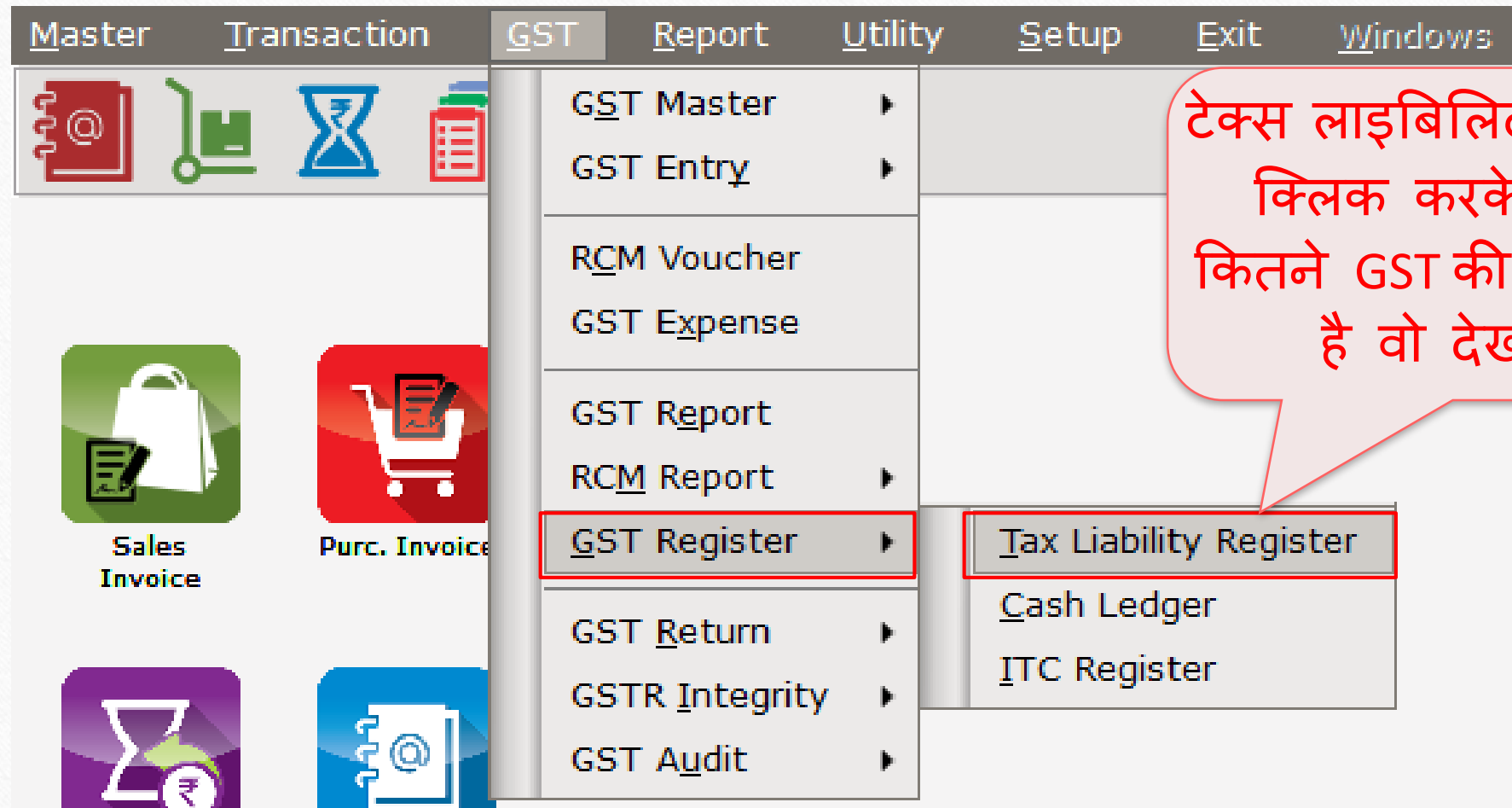
Account Ledger

From 01/04/2017 To 31/03/2018

Account Name	City Name	Opening	Closing
Anand Computers	Rajkot		191750.00 CR
Bitra Infoway Pvt. Ltd.	Rajkot		224200.00 DB
Cash Account			
Cash Ledger(Cess) - Primary Unit			
Cash Ledger(CGST) - Primary Unit			
Cash Ledger(IGST) - Primary Unit			
Cash Ledger(SGST) - Primary Unit			
Central Tax A/c. (I/P)			14625.00 DB
Central Tax A/c. (O/P)			17100.00 CR
Cess A/c. (I/P)			
Cess A/c. (O/P)			
Composition(CGST) Tax Exp. A/c			
Composition(SGST) Tax Exp. A/c			
GST Provisional A/c. - Primary Unit			
Integrated Tax A/c. (I/P)			
Integrated Tax A/c. (O/P)			
Profit & Loss A/c			
Purchase A/c. (GST)			162500.00 DB
Purchase A/c. (IGST)			
Sales A/c. (GST)			190000.00 CR
Sales A/c. (IGST)			
State/UT Tax A/c. (I/P)			14625.00 DB
State/UT Tax A/c. (O/P)			17100.00 CR
Stock In Hand			
Trading A/c.			

यहाँ पे पार्टी के लिए अकाउन्ट इफेक्ट लाल रंगमे दिखाई है और अपने अकाउन्ट CGST A/c.(O/P), SGST A/c. (O/P) एवं Sales A/c (GST) में इफेक्ट्स देख सकते है।

Add Edit Delete Print Address Master Filter Date Format Next Setup TM SMS TM E-Mail TM Label E-Mail Kasar Havalra Account Audit Multi Ledger Print



टेक्स लाइबिलिटी रजिस्टर पर क्लिक करके हमें टोटल कितने GST की भरपाई करनी है वो देख सकेंगे।



thank you!