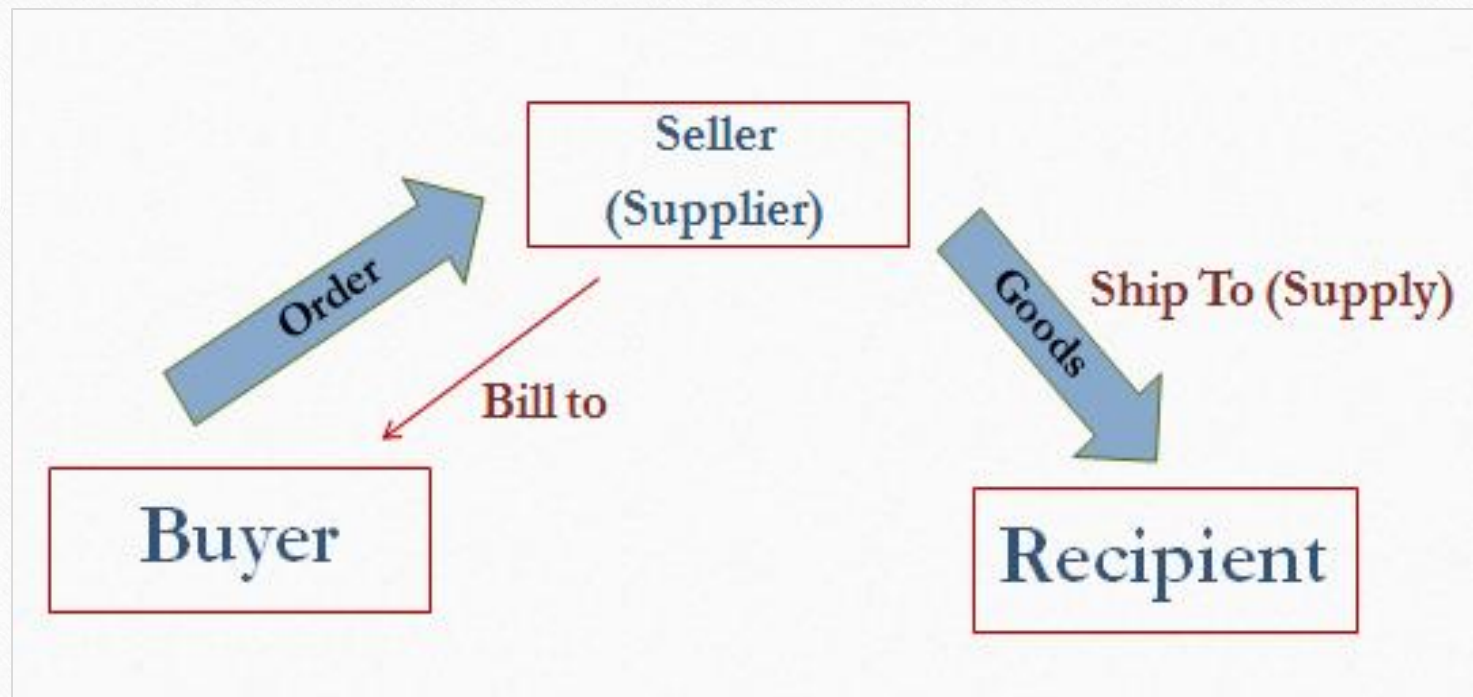


## मिरेकल सॉफ्टवेयर में ‘Ship To’ विकल्प के लिए सेटअप कैसे करें?



- ❖ कुछ परिस्थितियां ऐसी हैं जिनमें खरीदार चाहता है कि सप्लायर, ऑर्डर किये गए माल / सामान को अपने रजिस्टर्ड पते के अलावा अन्य पते पर पहुंचाएं।
- ❖ जाहिर है, खरीदार(buyer) और सामान प्राप्त करनेवाले/प्राप्तकर्ता (recipient) के पते अलग होंगे।
- ❖ ऐसे मामलों में, खरीदार पार्टी को, प्राप्त कर्ता पार्टी का पता की जहां माल / सामान भेजा जाएगा, वह सप्लायर को बताना होगा।
- ❖ GST इन्वोइस स्पष्ट रूप से ‘Bill to’ और ‘Ship to’ जैसे दो अलग-अलग पते दिखाएगा।
- ❖ इस डोक्युमेंट में, हम देखेंगे की मिरेकल सॉफ्टवेयर में दी गई यह सुविधा के लिए सेटअप कैसे करें।

❖ 'Ship To' उदाहरण:

- मान लीजिए, खरीदार पार्टी 'Lalwati Mechanics, Rajkot' ने निम्नलिखित प्रोडक्ट्स का ऑर्डर दिया है:

50 × 20 mm BOLT और 25 × M.S BARS

- लेकिन ये प्रोडक्ट्स को नीचे दिखाए गए पते पर भेजना चाहते हैं :

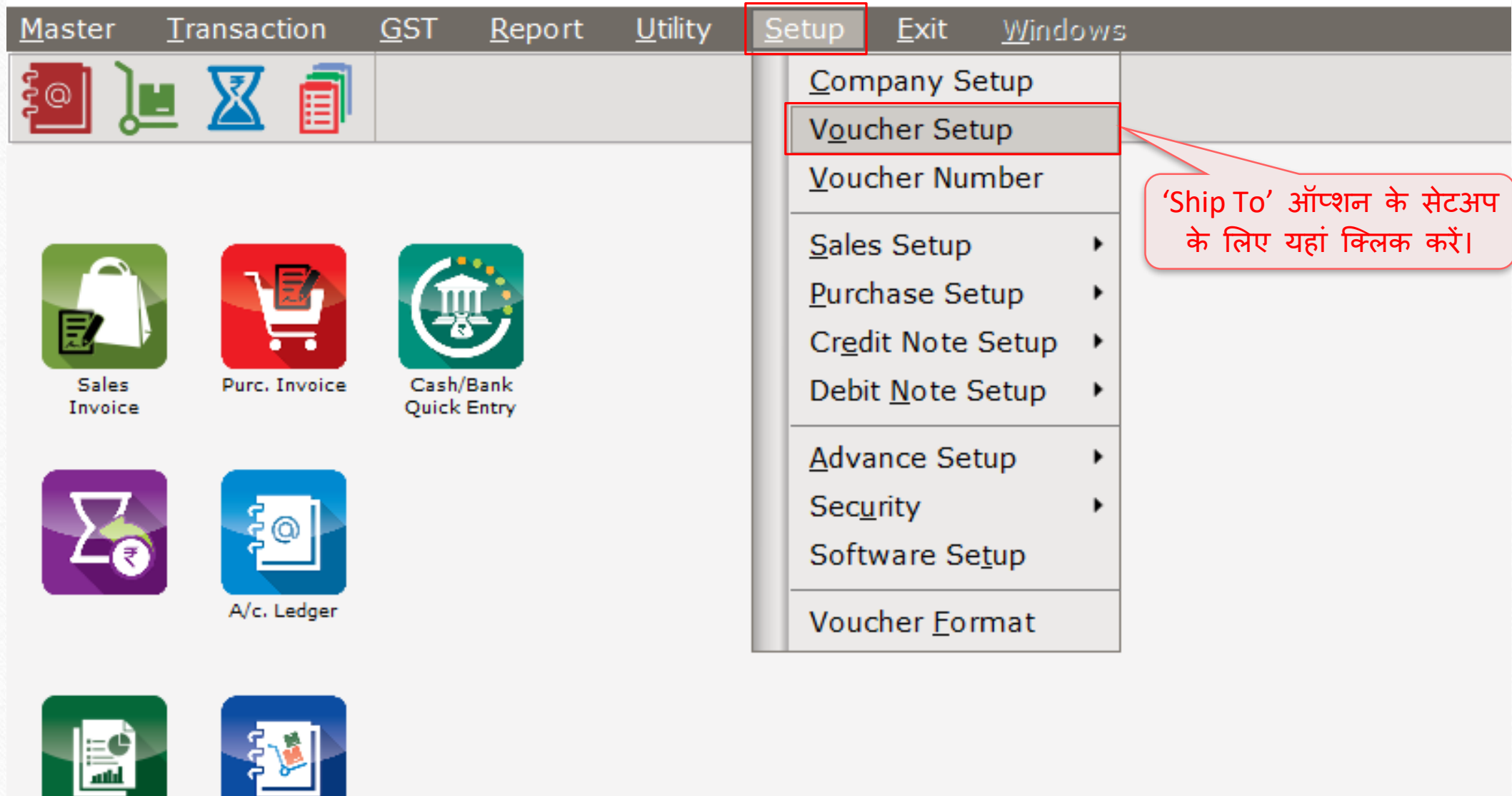
Harilal Piston, Baroda

- तो इस किस्से में,

- Bill To पार्टी होगी: 'Lalwati Mechanics, Rajkot' और
- Ship To पार्टी होगी : 'Harilal Piston, Baroda'



- ❖ इस डोक्युमेंट में हम निम्नलिखित टॉपिक्स देखेंगे:
  - मिरेकल में 'Ship To' विकल्प के लिए सेटअप।
  - 'Ship to' के लिए सेल्स इन्वोइस उदाहरण।
  - प्रिंट फ़ॉर्मेट लिस्ट में 'Ship To' वाउचर फ़ॉर्मेट कैसे एड करें। (प्रिंट फ़ॉर्मेट लिस्ट में उपलब्ध ना हो तब)
  - प्रिंट प्रीव्यू।

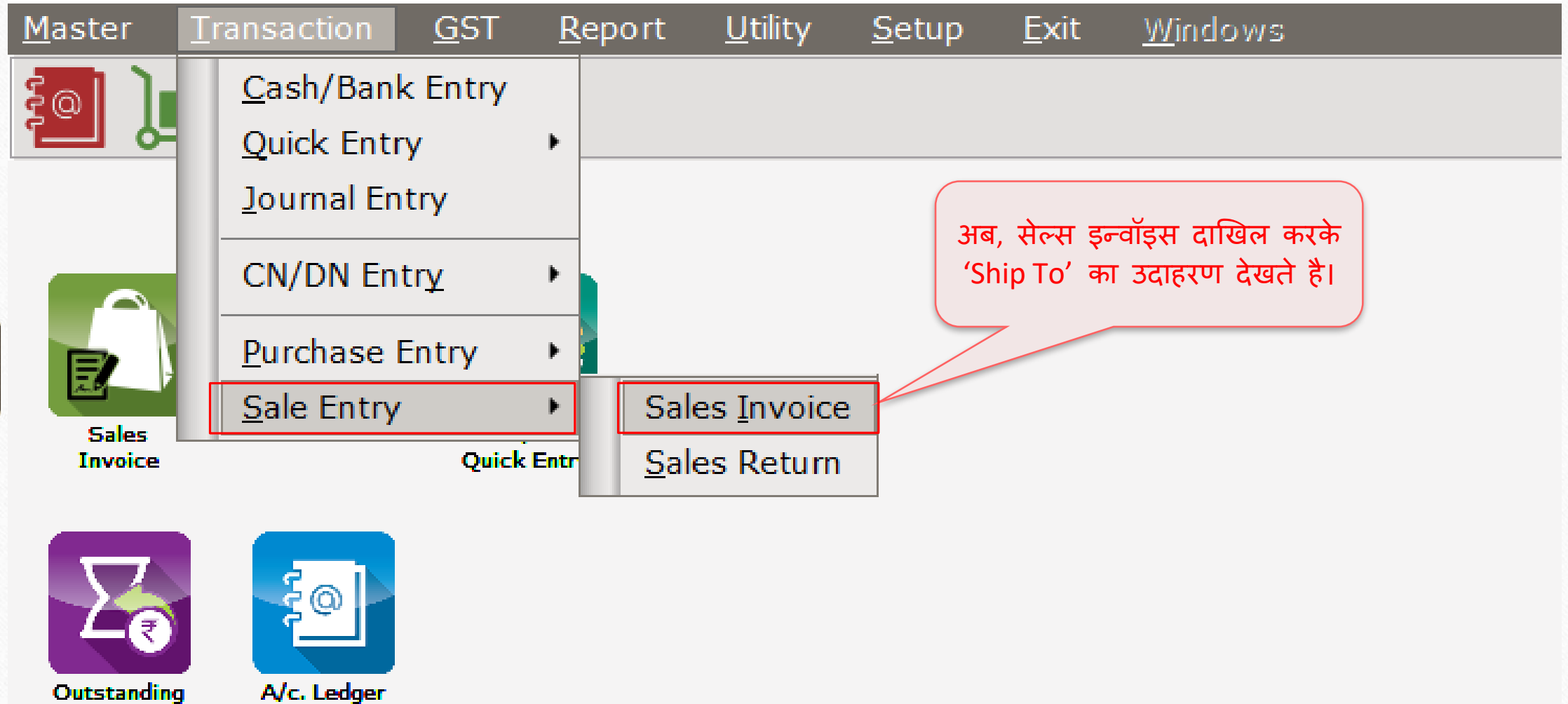


## Setup -&gt; Voucher Setup -&gt; Voucher Setup

Category	Description	Value
Bank Payment	<b>Entry Options</b>	
Bank Receipt	Debit Invoice as Default	Yes
Contra	Cash Party Required	Detail
Cash Receipt	Cash Party Detail Setup	*
Cash Payment	Document Number/Date Required	No
Journal	Auto Align Sales Bill Number	Yes
Credit Note	Narration Type	Common
Debit Note	Required Auto Narration Help	No
Purc. Invoice	Debit Limit Warning	No
Purc. Return	Debit Days Warning	No
Sales Invoice	Voucher Validation Expression	
Sales Return	Apply GST Rules	None
Credit Note With Stock	Required Closing Balance As on Date?	No
Debit Note With Stock	Group Filter In Party	
Credit Note w/o Stock	Ship to Party Required	Yes
Debit Note w/o Stock	<b>Payment Options</b>	
GST Expense	Payment Options Req. ?	No
GST Journal	<b>Product Entry Option</b>	
Utilization Entry	Product Name Overwrite	No
	Product History after Product selection	No
	Online Master Rate Updation	Yes
	Allow Change Rate	Yes
	Allow Change Amount	Yes
	Ask Expense For Each Product	Yes
	Round off in Item Entry	None
	Negative Stock Warning	No
	Reverse Date Calculation Required	No

Sales Invoice पर जाएं।

“Ship to Party Required” के लिए Yes सिलेक्ट करें।





Transaction -> Sale Entry -> Sales Invoice -> Voucher List

Sales Bill

From 01/04/2018 To 31/03/2019

Date	C/D	Bill No	Tax Type	Account Name	City	Bill Amount
18/05/2018	Debit	GT/14	Tax Invoice	Lalwati Mechanics	Delhi	101640.00
18/05/2018	Debit	GT/15	Tax Invoice	Mahadev Enterprise	Porbandar	25370.00
21/05/2018	Debit	GT/16	Tax Invoice	Lalwati Mechanics	Delhi	62102.00
22/05/2018	Debit	GT/17	Tax Invoice	Vatsal Pneumatics Pvt. Ltd.	Pune	179183.00
25/05/2018	Debit	GT/18	Tax Invoice	Harilal Piston	Baroda	39176.00
25/05/2018	Debit	GT/19	Tax Invoice	Jay Ambe Matics	Rajkot	182192.00
26/05/2018	Debit	GT/20	Tax Invoice	Lalwati Mechanics	Delhi	152757.00
28/05/2018	Debit	GT/21	Tax Invoice	Harilal Piston	Baroda	107734.00
29/05/2018	Debit	GT/22	Tax Invoice	Mahadev Enterprise	Porbandar	57631.00
30/05/2018	Debit	GT/23	Tax Invoice	Jay Ambe Matics	Rajkot	21169.00
30/05/2018	Debit	GT/24	Tax Invoice	Vatsal Pneumatics Pvt. Ltd.	Pune	26476.00
31/05/2018	Debit	GT/25	Tax Invoice	Lalwati Mechanics	Delhi	31830.00
31/05/2018	Debit	GT/26	Tax Invoice	Jay Ambe Matics	Rajkot	55246.00
02/06/2018	Debit	GT/27	Tax Invoice	Vatsal Pneumatics Pvt. Ltd.	Pune	29618.00
05/06/2018	Debit	GT/28	Tax Invoice	Lalwati Mechanics		19647.00
08/06/2018	Debit	GT/29	Tax Invoice	Jay Ambe Matics		13929.00
12/06/2018	Debit	GT/30	Tax Invoice	Raju Industries		9210.00
15/06/2018	Debit	GT/31	Tax Invoice	Mahadev Enterprise		13729.00
16/06/2018	Debit	GT/32	Tax Invoice	Jay Ambe Matics		30798.00
19/06/2018	Debit	GT/33	Tax Invoice	Lalwati Mechanics		14514.00
21/06/2018	Debit	GT/34	Tax Invoice	Vatsal Pneumatics Pvt. Ltd.		67673.00
26/06/2018	Debit	GT/35	Tax Invoice	Jay Ambe Matics	Rajkot	82718.00
26/06/2018	Debit	GT/36	Tax Invoice	Mahadev Enterprise	Porbandar	27813.00

Add Edit Delete Vou. Cancel Master Filter Date ▲ SMS E-Mail Cover **Setup** Range Voucher Print Export Copy Vou E-Way Bill Revised

हम वाउचर लिस्ट में दिये गए “Setup” बटन को प्रेस करके भी ‘Ship To’ के लिए सेटअप कर सकते हैं।  
शोर्टकट की: “Ctrl + F3”





Transaction -> Sale Entry -> Sales Invoice -> Add Sales Bill(GST)

Cash/Debit  Invoice Type  Bill Date  Thu

Party A/c.  Sale A/c.  Bill No.

**Rajkot** Tax/Bill of Supply  Doc. No.

**Bal. : 5,17,411.00 DB** Ship To Name  Doc Date

Product Name	Account Name	Qty	Rate	Amount
	Cash Account			
	Harilal Piston			
	Jay Ambe Matics			
	Lalwati Mechanics			
	Mahadev Enterprise			
	Raju Industries			
	Vatsal Pneumatics Pvt. Ltd.			

Add Edit Delete

Total Entry : 0

Narration

Freight  Central Tax  State/UT Tax  Round Off

Bill Amount

0.00  
0.00  
0.00

यहां खरीदार पार्टी का A/c. दाखिल करें।  
हमने "Lalwati Mechanics" पार्टी  
इन्सर्ट की है।

"Ship To Name" टेक्स्ट फिल्ड में, उस पार्टी का  
A/c. दाखिल करें जिसे ऑर्डर किया गया माल /  
सामान भेजा जाएगा।  
यहां, हमने "Harilal Piston" पार्टी इन्सर्ट की है।

**Transaction -> Sale Entry -> Sales Invoice -> Add Sales Bill(GST)**

Cash/Debit: Debit  
 Party A/c.: Lalwati Mechanics  
 Rajkot  
 Bal. : 5,17,411.00 DB

Invoice Type: GST  
 Sale A/c.:  
 Tax/Bill of Supply: Tax Invoice  
 Ship To Name: Harilal Piston

Bill Date: 02/08/2018 Thu  
 Bill No: GT/38  
 Doc. No.:  
 Doc Date: / /

Product Name	Qty	Rate	Amount
20 mm BOLT	50.000	20.00	1000.00
M.S BARS	25.000	42.25	1056.25
<b>Total Entry : 2/2</b>		<b>75.000</b>	<b>2056.25</b>

KG -150.000

Narration

Freight: 0.00  
 Central Tax: 185.06  
 State/UT Tax: 185.06  
 Round Off: -0.37

Item Amount: 2,056.25 CR  
 Bill Amount: 2,426.00 DB

OK Print

यहां प्रोडक्ट्स इन्सर्ट की गई है।

उसके बाद वाउचर सेव करने के लिए **OK** बटन प्रेस करें।

Transaction -> Sale Entry -> Sales Invoice -> Voucher List

Sales Bill From 01/04/2018 To 31/03/2019

Date	C/D	Bill No	Tax Type	Account Name	City	Bill Amount
18/05/2018	Debit	GT/15	Tax Invoice	Mahadev Enterprise	Porbandar	25370.00
21/05/2018	Debit	GT/16	Tax Invoice	Lalwati Mechanics	Rajkot	62102.00
22/05/2018	Debit	GT/17	Tax Invoice	Vatsal Pneumatics Pvt. Ltd.	Pune	179183.00
25/05/2018	Debit	GT/18	Tax Invoice	Harilal Piston	Baroda	39176.00
25/05/2018	Debit	GT/19	Tax Invoice	Jay Ambe Matics	Rajkot	182192.00
26/05/2018	Debit	GT/20	Tax Invoice	Lalwati Mechanics	Rajkot	152757.00
28/05/2018	Debit	GT/21	Tax Invoice	Harilal Piston	Baroda	107734.00
29/05/2018	Debit	GT/22	Tax Invoice	Mahadev Enterprise	Porbandar	57631.00
30/05/2018	Debit	GT/23	Tax Invoice	Jay Ambe Matics	Rajkot	21169.00
30/05/2018	Debit	GT/24	Tax Invoice	Vatsal Pneumatics Pvt. Ltd.	Pune	26476.00
31/05/2018	Debit	GT/25	Tax Invoice	Lalwati Mechanics	Rajkot	31830.00
31/05/2018	Debit	GT/26	Tax Invoice	Jay Ambe Matics	Rajkot	55246.00
02/06/2018	Debit	GT/27	Tax Invoice	Lalwati Mechanics	Pune	29618.00
05/06/2018	Debit	GT/28	Tax Invoice	Lalwati Mechanics	Rajkot	19647.00
08/06/2018	Debit	GT/29	Tax Invoice	Lalwati Mechanics	Rajkot	13929.00
12/06/2018	Debit	GT/30	Tax Invoice	Lalwati Mechanics	Rajkot	9210.00
15/06/2018	Debit	GT/31	Tax Invoice	Lalwati Mechanics	Porbandar	13729.00
16/06/2018	Debit	GT/32	Tax Invoice	Lalwati Mechanics	Rajkot	30798.00
19/06/2018	Debit	GT/33	Tax Invoice	Lalwati Mechanics	Rajkot	14514.00
21/06/2018	Debit	GT/34	Tax Invoice	Vatsal Pneumatics Pvt. Ltd.	Pune	67673.00
26/06/2018	Debit	GT/35	Tax Invoice	Jay Ambe Matics	Rajkot	82718.00
26/06/2018	Debit	GT/36	Tax Invoice	Mahadev Enterprise	Porbandar	27813.00
02/08/2018	Debit	GT/38	Tax Invoice	Lalwati Mechanics	Rajkot	2426.00

अब, "Ship To" वाउचर को वाउचर प्रिंट फॉर्मेट में जांचने के लिए उसे सिलेक्ट करके **Voucher Print** बटन पर क्लिक करें या "Ctrl + P" की प्रेस करें।

Add Edit Delete Vou. Cancel Master Filter Date SMS E-Mail Cover Setup Range **Voucher Print** Export Copy Vou E-Way Bill Revised



Print

Format

Format

Single Tax (Full Page)-(GST)

Single Tax (Full Page)-(Ship To)

Itemwise Tax (Full Page)-(GST)

Single Tax (Half Page)-(GST)

Itemwise Tax (Half Page)-(GST)

Cover (Envelope)

Cover (Standard)

Cover (Preprinted)

Advance

Report On

Screen

Copies

1

Collate

Copy Type

Start Page

1

End Page

32767

Printer

\\rec-sejal\Canon LBP2900

Windows Mode

OK

“Ship To” वाउचर फ़ॉर्मेट सिलेक्ट करके **OK** बटन पर क्लिक करें या “Ctrl + Enter” की प्रेस करें।

नोट: यदि दीए गए प्रिंट फ़ॉर्मेट लिस्ट में “Ship to” प्रिंट फ़ॉर्मेट उपलब्ध नहीं है तो, हम उसे **हिडन** की: “Ctrl + Shit + F” प्रेस करके एड कर सकते है।

Print

Format

Advance

Copy Type

Format

Single Tax (Full Page)-(GST)

Itemwise Tax (Full Page)-(GST)

Single Tax (Half Page)-(GST)

Itemwise Tax (Half Page)-(GST)

Cover (Envelope)

Cover (Standard)

Report On

Screen

Copies

1

DataBank of Sales bill voucher format

Bill Format

	Name	Description
	SALE_RATE2G.FRX	Itemwise Tax (Full Page)-(Rate)
	SALE_RATE3G.FRX	Single Tax (Half Page)-(Rate)
	SALE_RATE4G.FRX	Itemwise Tax (Half Page)-(Rate)
*	SALE_SHIP1G.FRX	Single Tax (Full Page)-(Ship To)
	SALE_SHIP2G.FRX	Itemwise Tax (Full Page)-(Ship To)
	SALE_SHIP3G.FRX	Single Tax (Half Page)-(Ship To)
	SALE_SHIP4G.FRX	Itemwise Tax (Half Page)-(Ship To)

“Ctrl + Shit + F” की प्रेस करने के बाद, हमें Databank of Sales bill voucher format का लिस्ट मिलेगा।  
ज़रूरी वाउचर फ़ॉर्मेट सिलेक्ट करके **Tab** प्रेस करें।

The screenshot shows the 'Print' dialog box with the following details:

- Format Tab:**
  - Single Tax (Full Page)-(GST)
  - Single Tax (Full Page)-(Ship To)
  - Itemwise Tax (Full Page)-(GST)
  - Single Tax (Half Page)-(GST)
  - Itemwise Tax (Half Page)-(GST)
  - Cover (Envelope)
- Advance Tab:**
  - Report On: Printer
  - Copies: 1
  - Collate: ☒
- DataBank of Sales bill voucher format:**
  - Bill Format: SALE\_SHIP1G.FRX
  - OK button highlighted with a red callout bubble containing the text: **OK बटन प्रेस करें।**
- Printer Settings:**
  - Start Page: 1
  - End Page: 32767
  - Printer: \\rec-sejal\Canon LBP2900
  - Windows Mode: ☒
  - OK button

**Print**

Format	Advance	Copy Type
<p>Format</p> <ul style="list-style-type: none"> <li>Single Tax (Full Page)-(GST)</li> <li><b>Single Tax (Full Page)-(Ship To)</b></li> <li>Itemwise Tax (Full Page)-(GST)</li> <li>Single Tax (Half Page)-(GST)</li> <li>Itemwise Tax (Half Page)-(GST)</li> <li>Cover (Envelope)</li> <li>Cover (Standard)</li> <li>Cover (Preprinted)</li> </ul>	<p>Report On <span>Screen</span></p> <p>Copies <span>1</span> <input type="checkbox"/> Collate</p>	
<p>Start Page <span>1</span> End Page <span>32767</span></p> <p>Printer <span>\\rec-sejal\Canon LBP2900</span></p> <p><input type="checkbox"/> Windows Mode <span>OK</span></p>		

सिलेक्ट किया हुआ वाउचर प्रिंट फॉर्मेट परपल कलर में देख सकते है।  
उसे सिलेक्ट करें और प्रिंट प्रीव्यू विकल्प देखने के लिए **OK** बटन प्रेस करें।



Ship To concept						
"Bhavansh", 21-Mavdi Plot, Anandbangla Road, Rajkot. 360003 0281 - 25469872						
Debit Memo		TAX INVOICE			Original	
Bill To Party			Ship To Party			
<b>M/s. : Lalwati Mechanics</b> GIDC Industrial Area  Rajkot Place of Supply : 24-Gujarat			<b>M/s. : Harilal Piston</b> Industrial Society, Ekta Nagar,  Baroda Place of Supply : 24-Gujarat			
			Invoice No. : GT/38 Date : 02/08/2018			
SrNo	Product Name	HSN/SAC	Qty	Rate	GST %	Amount
1	20 mm BOLT		50.000	20.00	18.00	1000.00
2	M.S BARS				18.00	1056.25

प्रिन्ट प्रीव्यू विकल्प में, इन्वोइस की बाईं ओर (Left Side), हम buyer party's A/c. देख सकते हैं जो खरीदार है और इन्वोइस की दाईं ओर (Right Side), 'Ship To' party's A/c. उसके पते के साथ देख सकते हैं जो ऑर्डर किए गए माल/सामान को प्राप्त करेगा।



thank you!