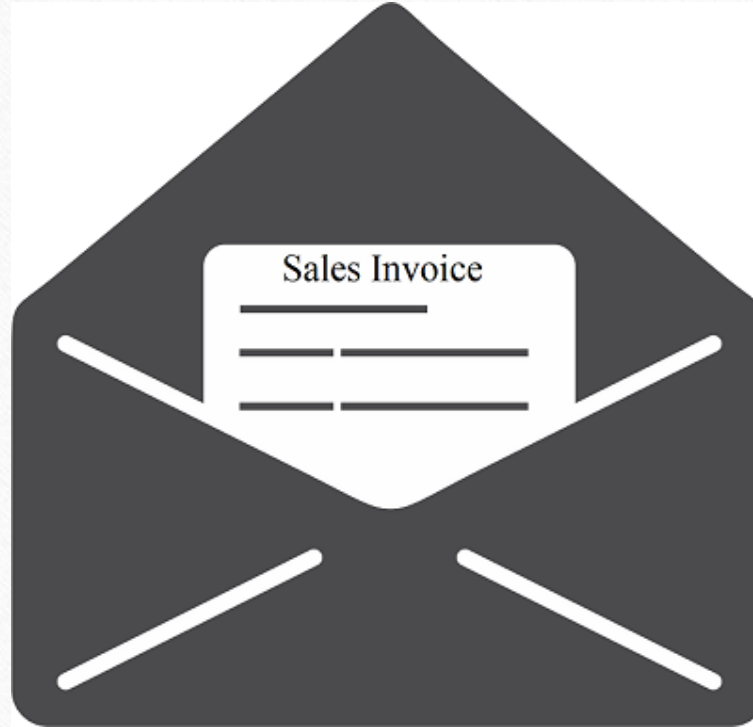


મિરેકલમાં E-mail નું સેટઅપ કેવી રીતે કરીશું?



- ❖ મિરેકલમાં E-Mail ફેસિલિટી આપેલ છે જેનાથી કસ્ટમાઇઝ્ડ (આપણી જરૂરિયાત મુજબ) E-Mail ફોર્મેટ તેમજ E-Mail ને લગતા બીજા ઉપયોગી સેટઅપ કરી શકીશું.
- ❖ આ ડોક્યુમેન્ટમાં આપણે નીચે દર્શાવેલ ટોપિક્સ જોઈશું:
 - E-Mail ની ફેસિલિટી આપેલ છે તે વાઉચર્સ તેમજ રિપોર્ટ નું લિસ્ટ.
 - પાર્ટી એકાઉન્ટ માટે E-Mail ઇન્સર્ટ કરવું.
 - E-Mail સેટઅપ:
 - E-Mail માટે ટેકનિકલ પ્રોફાઇલ બનાવવી.
 - કસ્ટમાઇઝ્ડ E-Mail ફોર્મેટ બનાવવું (સેલ્સ ઈન્વોઈસ ઉદાહરણ).
 - E-Mail રિપોર્ટ: મોકલેલા E-Mail ની વિગતો.
 - રિપોર્ટ માટે E-Mail ઓપ્શન (જેમકે એકાઉન્ટ લેજર, આઉટસ્ટેન્ડીંગ).
 - ઓનલાઈન E-Mail સેટઅપ (વાઉચરને સેવ કરતા).
 - E-Mail દ્વારા કંપની બેકઅપ મોકલવું.
 - એક્સપોર્ટ કરેલ વાઉચરને (zip ફાઈલમાં) E-Mail દ્વારા મોકલવું .
 - વાઉચર ફોર્મેટ તેમજ પ્રિન્ટ પ્રીવ્યુમાં E-Mail ઓપ્શન.
 - આઉટલૂક સેટઅપ.

નીચે દર્શાવેલ વાઉચર્સ તેમજ રિપોર્ટમાં **E-Mail** ફેસિલિટી આપેલ છે:

- Sales / Purchase Invoice
(સેલ્સ / પરચેઝ ઇન્વોઈસ)
- Bank / Cash Payment
(બેંક / કેશ પેમેન્ટ)
- Credit Note / Debit Note
(ક્રેડિટ નોટ / ડેબિટ નોટ)
- GST Modules (GST મોડ્યુલ્સ)
- Sales / Purchase Return
(સેલ્સ / પરચેસ ઇન્વોઈસ)
- Bank / Cash Receipt
(બેંક / કેશ રીસીપ્ટ)
- Journal Entry
(જર્નલ એન્ટ્રી)
- Report (A/c. Ledger. Receivable/ Payable)
રિપોર્ટ (એકાઉન્ટ લેજર, રીસીવેબલ / પેઅબલ)

જે કોઈ વાઉચર્સ / રિપોર્ટ્સ / અન્ય મોડ્યુલ્સમાં, આ **E-mail** બટન મળશે તેમાં E-Mail ફેસિલિટી આપેલ છે.

30/05/2018	Debit	GT/24	Tax Invoice	Vatsal Pneumatics Pvt. Ltd.	Pune	41403.00
31/05/2018	Debit	GT/25	Tax Invoice	Lalwati Mechanics	Delhi	31830.00

Add Edit Delete Vou. Cancel Multi select Detail Master Filter Date ▲ SMS **E-Mail** Cover Setup Range Voucher Print Export Copy Vou E-Way Bill Revised

નીચેના મોડ્યુલ્સમાં પણ E-Mail ફેસિલિટી આપેલ છે:

- Company Backup from **Utility** menu (for current company only)
ચુટીલીટી મેનુ માંથી કંપની બેકઅપ (જે કંપનીમાં છીએ તેના માટે)
- Company Backup by click on **Utility** button in Company List
(for multiple companies)
કંપની લિસ્ટ માં આપેલ ચુટીલીટી બટન પરથી
(એક કરતા વધુ કંપની માટે)
- Data Export (ડેટા એક્સપોર્ટ)
- Print Voucher / Print Preview (પ્રિન્ટ વાઉચર / પ્રિન્ટ પ્રીવ્યુ)

Edit Account Details - Vatsal Pneumatics Pvt. Ltd.

Main Details

Name
Vatsal Pneumatics Pvt. Ltd.

Alias

Group Name
Sundry Debtors

Registration Type
Regular

Party Detail

City
Pune

Area
Dalve Wadi

State
Maharashtra

PAN No.
ZXCWE4566G

Aadhar No.

GSTIN No.

Credit Limit

Credit Limit
0.00

Credit Days
0

Balance Method

Balance Method
Balance Only

Opening Balance
0.00
Debit

F4-Address Detail
Interest
Bank Detail

OK

પાર્ટી માટે E-Mail Id ઇન્સર્ટ કરવા માટે,
F4-Address Detail પર ક્લિક કરો.

Edit Account Details - Vatsal Pneumatics Pvt. Ltd.

Address Details For **Vatsal Pneumatics Pvt. Ltd.**

Address Detail

Contact Person
Mr. Satish Kelkar (MD)
Mr. Rushabh Domde (Accountant)
Address
S.No. 11/A
Pune-Sholapur Highway
At Post Kedgaon
Tal Dist
City
Pun
Pincode
Area
Dal
State
Maharashtra
Category

Contact Details

Mobile
9998744521
8745245789
Phone No
02119- 12345678
Phone(R)
Fax
Factory No.
E-mail
vatsalpneumatics.11@gmail.com
Website

Save

F4-Address Detail
Interest
Bank Detail
OK

આપણે પાર્ટીનું E-Mail Id અહીં ઉમેરી શકીએ છીએ.
અહીં “Vatsal Pneumatics Pvt. Ltd.” પાર્ટી
માટેનું E-Mail Id ઉમેર્યું છે.

પ્રોફાઈલ સેટઅપ ત્યારબાદ **E-Mail** ફોર્મેટ બનાવવું

Transaction -> Sale Entry -> Sales Invoice -> Voucher List

Sales Bill

From 01/04/2018 To 31/03/2019

Date	C/D	Bill No	Tax Type	Account Name	City	Bill Amount
03/04/2018	Debit	GT/2	Tax Invoice	Jay Ambe Matics	Rajkot	114800.00
07/04/2018	Debit	GT/3	Tax Invoice	Lalwati Mechanics	Delhi	34515.00
10/04/2018	Debit	GT/4	Tax Invoice	Jay Ambe Matics	Rajkot	40769.00
14/04/2018	Debit	GT/5	Tax Invoice	Vatsal Pneumatics Pvt. Ltd.	Pune	94241.00
18/04/2018	Debit	GT/6	Tax Invoice	Harilal Piston	Baroda	19094.00
28/04/2018	Debit	GT/7	Tax Invoice	Lalwati Mechanics	Delhi	70517.00
29/04/2018	Debit	GT/8	Tax Invoice	Mahadev Enterprise	Porbandar	40002.00
05/05/2018	Debit	GT/9	Tax Invoice	Jay Ambe Matics	Rajkot	105763.00
10/05/2018	Debit	GT/10	Tax Invoice	Vatsal Pneumatics Pvt. Ltd.	Pune	199342.00
11/05/2018	Debit	GT/11	Tax Invoice	Lalwati Mechanics	Delhi	29889.00
12/05/2018	Debit	GT/12	Tax Invoice	Mahadev Enterprise	Porbandar	24485.00
15/05/2018	Debit	GT/13	Tax Invoice	Harilal Piston	Baroda	53961.00
16/05/2018	Debit	GT/14	Tax Invoice	Lalwati Mechanics	Delhi	101640.00
17/05/2018	Debit	GT/15	Tax Invoice	Mahadev Enterprise	Porbandar	25370.00
18/05/2018	Debit	GT/16	Tax Invoice	Lalwati Mechanics	Delhi	62102.00
19/05/2018	Debit	GT/17	Tax Invoice	Vatsal Pneumatics Pvt. Ltd.	Pune	179183.00
20/05/2018	Debit	GT/18	Tax Invoice	Harilal Piston	Baroda	39176.00
25/05/2018	Debit	GT/19	Tax Invoice	Jay Ambe Matics	Rajkot	182192.00
26/05/2018	Debit	GT/20	Tax Invoice	Lalwati Mechanics	Delhi	152757.00
28/05/2018	Debit	GT/21	Tax Invoice	Harilal Piston		107734.00
29/05/2018	Debit	GT/22	Tax Invoice	Mahadev Enterprise		57631.00
30/05/2018	Debit	GT/23	Tax Invoice	Jay Ambe Matics		21169.00
30/05/2018	Debit	GT/24	Tax Invoice	Vatsal Pneumatics Pvt. Ltd.		26476.00
31/05/2018	Debit	GT/25	Tax Invoice	Lalwati Mechanics	Delhi	31830.00
31/05/2018	Debit	GT/26	Tax Invoice	Jay Ambe Matics	Rajkot	55246.00

અહીં પાર્ટી "Vatsal Pneumatics Pvt. Ltd." ને સેલ્સ ઇન્વોઇસ(Sales Invoice) નો E-mail મોકલવા માટે વાઉચર સિલેક્ટ કરેલ છે.

હવે, Email બટન પર ક્લિક કરો અથવા "Ctrl + E" પ્રેસ કરો.

Add Edit Delete Vou. Cancel Multi select Detail Master Filter Date SMS **E-Mail** Cover Setup Range Voucher Print Export Copy Vou E-Way Bill Revised

Transaction -> Sale Entry -> Sales Invoice -> Voucher List

Sales Bill

From 01/04/2018 To 31/03/2019

Date	C/D	Bill No	Tax Type	Account Name	City	Bill Amount
03/04/2018	Debit	GT/2	Tax Invoice	Jay Ambe Matics	Rajkot	114800.00
07/04/2018	Debit	GT/3	Tax Invoice	Lalwati Mechanics	Delhi	34515.00
10/04/2018	Debit	GT/4	Tax Invoice	Jay Ambe Matics	Rajkot	40769.00
14/04/2018	Debit	GT/5	Tax Invoice	Vatsal Pneumatics Pvt. Ltd.	Pune	94241.00
18/04/2018	Debit	GT/6	Tax Invoice		Baroda	19094.00
28/04/2018	Debit	GT/7	Tax Invoice		Delhi	70517.00
29/04/2018					Porbandar	40002.00
05/05/2018					Rajkot	105763.00
10/05/2018					Pune	199342.00
11/05/2018					Delhi	29889.00
12/05/2018	Debit	GT/12	Tax Invoice			24485.00
15/05/2018	Debit	GT/13	Tax Invoice			53961.00
18/05/2018	Debit	GT/14	Tax Invoice			101640.00
18/05/2018	Debit	GT/15	Tax Invoice			25370.00
21/05/2018	Debit	GT/16	Tax Invoice			62102.00
22/05/2018	Debit	GT/17	Tax Invoice			179183.00
25/05/2018	Debit	GT/18	Tax Invoice		Baroda	39176.00
25/05/2018	Debit	GT/19	Tax Invoice		Rajkot	182192.00
26/05/2018	Debit	GT/20	Tax Invoice		Delhi	152757.00
28/05/2018	Debit	GT/21	Tax Invoice		Baroda	107734.00
29/05/2018	Debit	GT/22	Tax Invoice	Mahadev Enterprise	Porbandar	57631.00
30/05/2018	Debit	GT/23	Tax Invoice	Jay Ambe Matics	Rajkot	21169.00
30/05/2018	Debit	GT/24	Tax Invoice	Vatsal Pneumatics Pvt. Ltd.	Pune	26476.00
31/05/2018	Debit	GT/25	Tax Invoice	Lalwati Mechanics	Delhi	31830.00
31/05/2018	Debit	GT/26	Tax Invoice	Jay Ambe Matics	Rajkot	55246.00

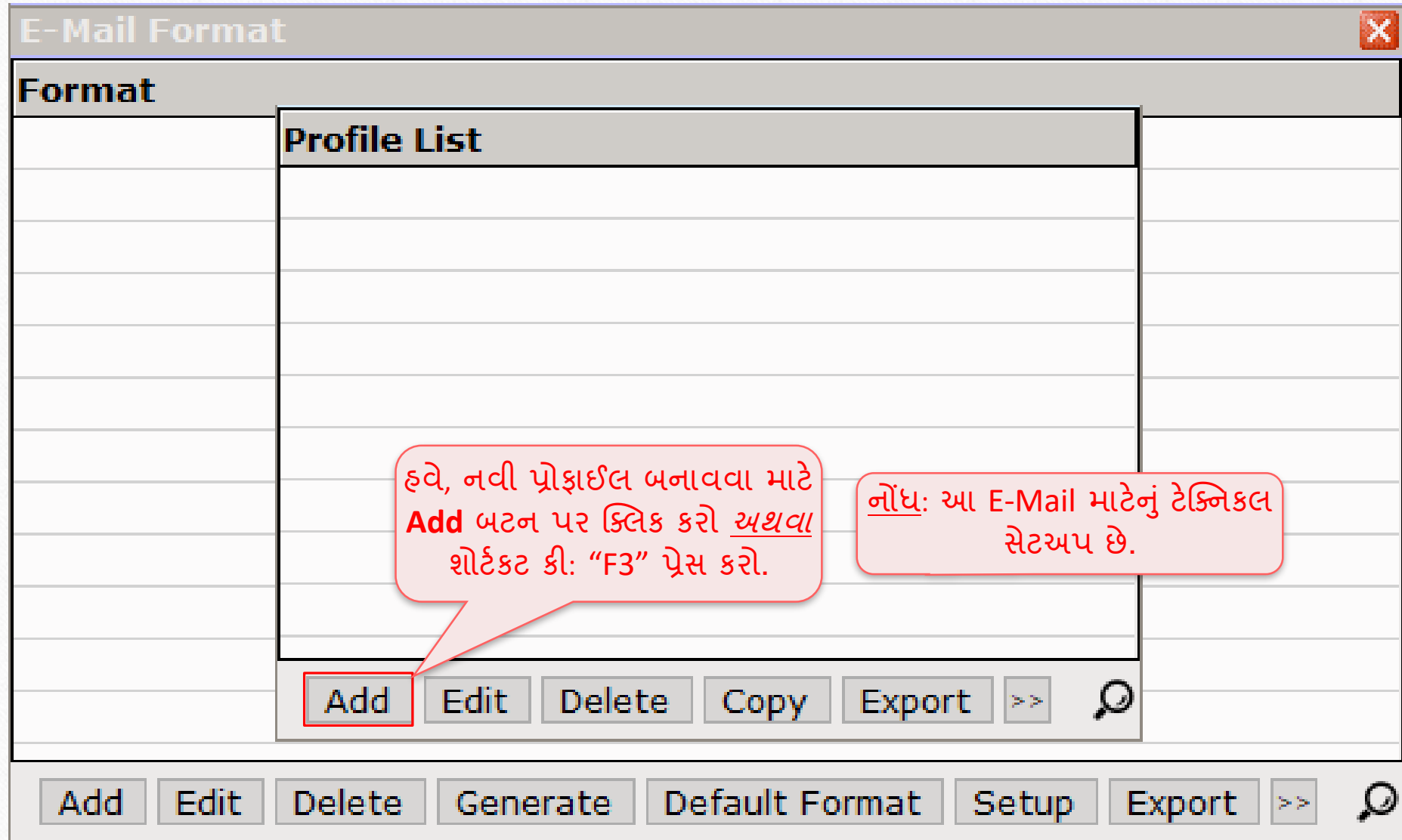
સૌપ્રથમ, પાર્ટીને E-Mail મોકલવા માટે E-Mail ફોર્મેટ બનાવો.

E-Mail ફોર્મેટ બનાવતા પહેલા, E-Mail પ્રોફાઈલ બનાવવી જરૂરી છે.

E-Mail પ્રોફાઈલ બનાવવા માટે **Setup** બટન પર ક્લિક કરો અથવા શોર્ટકટ કી: "Ctrl + F3" પ્રેસ કરો.

Add Edit Delete Generate Default Format **Setup** Export >> 🔍

Add Edit Delete Vou. Cancel Multi select Detail Master Filter Date ▲ SMS E-Mail Cover Setup Range Voucher Print Export Copy Vou E-Way Bill Revised



E-Mail Profile

Profile Name: Sales Details

E-Mail Method: SMTP (CDO)

Sender E-Mail: Outlook Express

Sender Name: SMTP (CDO)

SMTP

Server: Gmail

E-Mail Server:

User:

Password:

Retype:

Use SSL: No

Port Number: 0

Add Ok

ઉપયોગ મુજબ **Profile Name** ઉમેરો.
ચોગ્ય **E-Mail Method** પસંદ કરો.

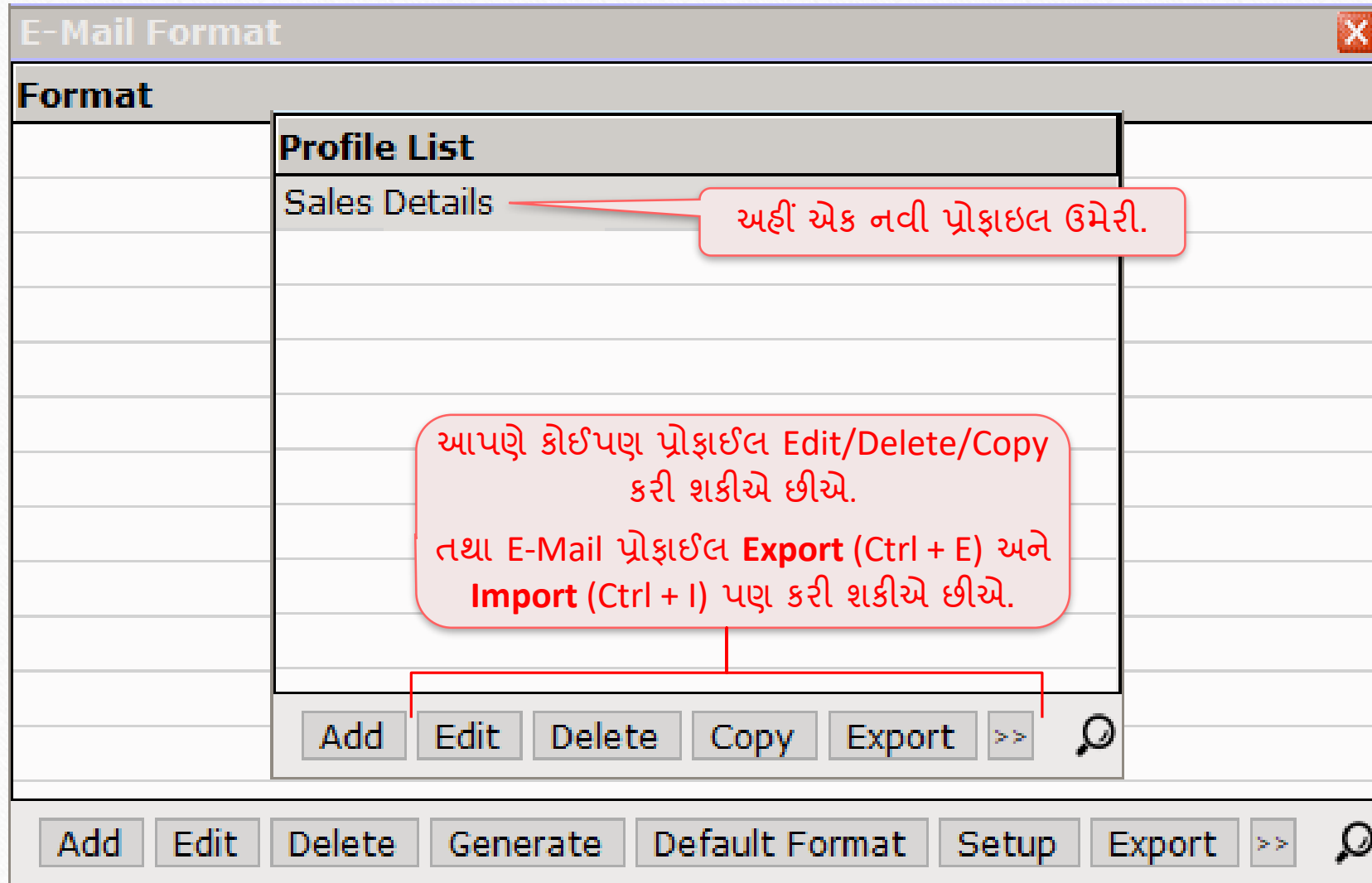
E-Mail Profile

Profile Name	Sales Details
E-Mail Method	SMTP (CDO)
Sender E-Mail	tirupati.industries@gmail.com
Sender Name	Sushant Siddhpara
Server	Gmail
E-Mail Server	smtp.gmail.com
User	tirupati.industries@gmail.com
Password	*****
Retype	*****
Use SSL	Yes
Port Number	465

Add Ok

આપણા **Server** ની પસંદગી મુજબ, **E-Mail Server** આપમેળે ઉમેરાઈ જશે.

User અને **Password** ઉમેરો. તે બેકગ્રાઉન્ડ પ્રોસેસમાં લૉગિન થઈ જશે.
SSL ની જરૂર હોઈ તો **Yes** નહિતર નહીંતર **No** સિલેક્ટ કરો.
Port Number ઉમેરો.



E-Mail Format
✕

Format

હવે, નવું E-Mail ફોર્મેટ ઉમેરવા
Add બટન પર ક્લિક કરો અથવા
"INSERT" પ્રેસ કરો.

Add

Edit

Delete

Generate

Default Format

Setup

Export

>>

🔍

E-Mail Format

Profile Name

Format Name **Profile List**

To **Sales Details**

Cc

Bcc

Subject

E-Mail Body

Attachment

File Type

Log Type

>>

Profile સિલેક્ટ કરો.

નોંધ: આપણે **Add** બટન પર ક્લિક કરી
અથવા **"F3"** કી પ્રેસ કરી પ્રોફાઈલ
બનાવી શકીએ છીએ.

E-Mail Format

Profile Name: Sales Details

Format Name: Sales Inv. Details

To: <<089:E-Mail>>

Cc: acdept.vatsal@gmail.com

Bcc:

Subject: Sales Invoice details for

Verdana 9 B I A

E-Mail Body

Attachment: None

File Type: HTML

Log Type: Log With Attachment

Fields Ok

Format Name ઉમેરો, મૂળભૂત રીતે, પાર્ટીનું E-mail Id અહીં ઉમેરાઈ જશે.

શું બાબત પર E-mail મોકલવાનો છે તે માટેનો **Subject** ઉમેરો.

E-Mail ડિસ્ક્રિપ્શનમાં, આપણે **F2** પ્રેસ કરીને ફીલ્ડ્સ ઉમેરી શકીએ છીએ.

E-Mail Format

Profile Name Sales Details

Format Name Sales Inv. Details

To <<089:E-Mail>>

Cc acdept.vatsal@gmail.com

Bcc

Subject Sales Invoice details for

Verdana

9

B

I

A

E-Mail Body

મિરેકલમાં, એક કસ્ટમાઇઝ્ડ ફેસિલિટી આપેલ છે.

આપણે બિલ નંબર અને બિલ અમાઉન્ટને
મેન્યુઅલી ઇન્સર્ટ કરવાની જરૂર નથી, શોર્ટકટ
કી: "F2" પ્રેસ કરીને અથવા નીચે આપેલ **Fields**
બટન પર ક્લિક કરીને સિલેક્ટ કરી શકીએ છીએ.

Attachment None

File Type HTML

Log Type Log With Attachment

Fields

Ok

Select Field

Voucher Detail

067 : Bill Date

077 : Bill No

103 : Vou No.

094 : Doc Date

102 : Doc. No.

068 : Bill Amount

066 : Full Narration

070 : Narration Line-1

071 : Narration Line-2

072 : Narration Line-3

073 : Narration Line-4

069 : Total Product Amount

076 : Cash/Debit Memo

085 : Tax/Retail Invoice

043 : Voucher Type

122 : Original Bill Date

123 : Original Bill No

126 : Shipping Bill Date

127 : Shipping Bill No.

128 : Port Code

086 : Previous Balance

087 : Closing Balance As On Date

044 : User Name

E-Mail Format

Profile Name

Sales Details

Format Name

Sales Inv. Details

To

<<089:E-Mail>>

Cc

acdept.vatsal@gmail.com

Bcc

Subject

Sales Invoice details for <<077:Bill No>> of <<067:Bill Date>>

Verdana

9

B

I

A

E-Mail Body

To, <<047:Party Name>>

None

Single Tax (Full Page)

Itemwise Tax (Full Page)

Single Tax (Half Page)

Itemwise Tax (Half Page)

Single Tax (Full Page)-(GST)

Single Tax (Half Page)-(GST)

Itemwise Tax (Full Page)-(GST)

Itemwise Tax (Half Page)-(GST)

Attachment

Single Tax (Full Page)

File Type

HTML

Log Type

Log With Attachment

Fields

Ok

Attachment સિલેક્ટ કરો.

નોંધ: અહીં **Voucher Type** ની પસંદગી મુજબ, **attachment** નું **List** મળશે.

E-Mail Format

Profile Name: Sales Details:

Format Name: Sales Inv. Details

To: <<089:E-Mail>>

Cc: acdept.vatsal@gmail.com

Bcc:

Subject: Sales Invoice details for <<077:Bill No>> of <<067:Bill Date>>

Verdana 9 B I A

E-Mail Body: To, <<047:Party Name>>
As per your Order, your shipment is transported.
Amount: <<068:Bill Amount>>
<<069:Bill Number>>
<<070:Bill Date>>
Sales Invoice.

Attachment: EXCEL, PDF, PDF Image, WORD, HTML, XML, JPG, BMP, PNG

File Type: PDF

Log Type: Log With Attachment

Fields Ok

'File Type' સિલેક્ટ કરો.

E-Mail Format

Profile Name: Sales Details

Format Name: Sales Inv. Details

To: <<089:E-Mail>>

Cc: acdept.vatsal@gmail.com

Bcc:

Subject: Sales Invoice details for <<077:Bill No>> of <<067:Bill Date>>

Verdana 9 B I A

E-Mail Body

To, <<047:Party Name>>

As per your Order, your shipment is transported.

Bill No.: <<077:Bill No>> , Bill Amt.: <<068:Bill Amount>>

E-Way Bill No.: <<130:E-Way Bill Number>>

Vehicle No.: <<135:Vehicle No>>

We have attached a doc file of Sales Invoice.

Regards,
Vatsal Pneumatics

Attachment: Single Tax (Full Page)

File Type: PDF

Log Type: Log With Attachment

Log With Attachment

Log Without Attachment

No Log

Log With Attachment: જો આપણે આ પસંદ કરીએ તો, મિરેકલ અટેચ્ડ ફાઈલ (attached file) સાથે E-Mail સેવ કરશે.

Log Without Attachment: જો આપણે આ પસંદ કરીએ તો, મિરેકલ અટેચ્ડ ફાઈલ (attached file) વગર E-Mail સેવ કરશે.

No Log: ન તો E-Mail અથવા કોઈ attachment સેવ થશે.

E-Mail Format

Profile Name: Sales Details

Format Name: Sales Inv. Details

To: <<089:E-Mail>>

Cc: acdept.vatsal@gmail.com

Bcc:

Subject: Sales Invoice details for <<077:Bill No>> of <<067:Bill Date>>

Verdana 9 B I A

E-Mail Body

To, <<047:Party Name>>

As per your Order, your shipment is transported.

Bill No.: <<077:Bill No>> , Bill Amt.: <<068:Bill Amount>>

E-Way Bill No.: <<130:E-Way Bill Number>>

Vehicle No.: <<135:Vehicle No>>

We have attached a doc file of Sales Invoice.

Regards,
Vatsal Pneumatics

Attachment: Single Tax (Full Page)

File Type: PDF

Log Type: Log With Attachment

Fields Ok

આ E-Mail ફોર્મેટ સેવ
કરવા OK પ્રેસ કરો.

E-Mail Format [X]

Format

Sales Inv. Details

આપણે નવું E-Mail ફોર્મેટ **Sales Inv. Details** બનાવ્યું છે.

E-Mail ફોર્મેટ સિલેક્ટ કરો અને ત્યારબાદ **E-mail** ધરાવતી પાર્ટી માટે E-mail જનરેટ કરવા **Generate** બટન પર ક્લિક કરો અથવા **Enter** પ્રેસ કરો.

Add Edit Delete **Generate** Default Format Setup Export >> 🔍

Party Name	E-Mail Address	Subject
* Vatsal Pneumatics Pvt. Ltd.	vatsalpneumatics.11@gmail.com	Sales Invoice details for GT/24 of 30/05/2018

અહીં જનરેટ થયેલો E-Mail છે.
(**Vatsal Pneumatics** ને સેલ્સ વિગત ની સાથે E-Way બિલની વિગતો મોકલી રહ્યા છીએ).

અહીં **Multi Selection** માટેના બટન્સ આપેલા છે.

E-Mail ની વિગતો ચેક કરવા માટે **Detail** બટન પર ક્લિક કરો અથવા **F3** કી પ્રેસ કરો.
E-Mail મોકલવા માટે **Send** બટન પર ક્લિક કરો અથવા **F4** કી પ્રેસ કરો.

Select

Select All

Invert Selection

Detail

Send

Print

E-Mail Details

Party: Vatsal Pneumatics Pvt. Ltd. City : Pune

From: tirupati.industries@gmail.com

To: vatsalpneumatics.11@gmail.com

Cc: manager.vatsal@gmail.com

BCc:

Subject: Sales Invoice details for GT/24 of 30/05/2018

E-Mail Body: Arial 9 B I A

Profile Setup માં દાખલ કર્યા
મુજબનું **E-Mail Id** મળશે.

E-Mail Book પર ક્લિક કરીને વધારાના
E-Mail Id દાખલ કરી શકીએ છીએ.

કોઈપણ ફાઇલ (DOC, PDF etc.) જોડવા **Add**
બટન પર ક્લિક કરો અને સિલેક્ટ કરેલ ફાઇલ દૂર
કરવા માટે **Remove** બટન પર ક્લિક કરો.

E-mail સેવ કરો
અને મોકલો.

To, Vatsal Pneumatics Pvt. Ltd.

As per your Order, your shipment is transported.

Bill No.: GT/24 , Bill Amt.: 26476.00

Transporter Doc. No.: GJ/03/11401

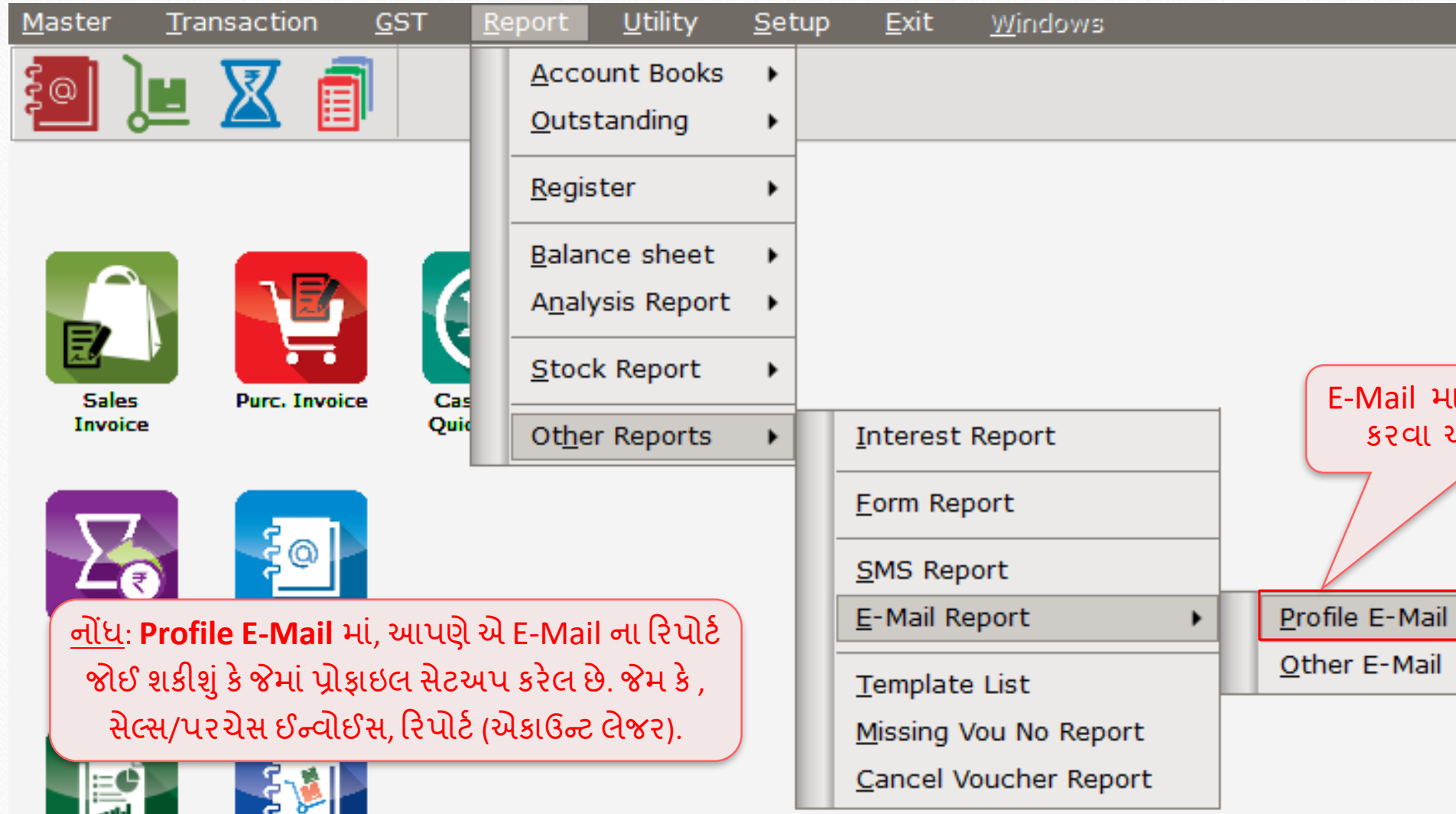
Vehicle No.: GJ03AZ2201

We have attached a doc file of Sales Invoice.

Regards,
Vatsal Pneumatics

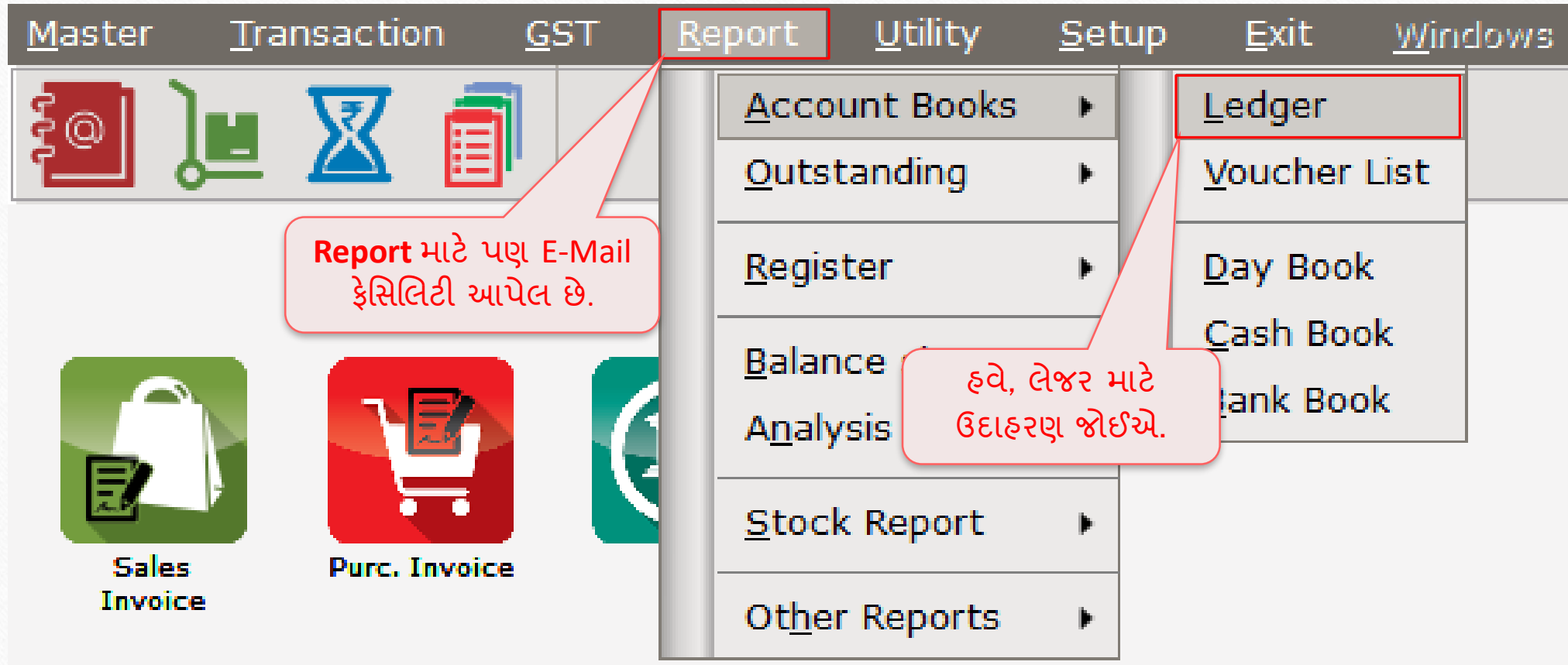
Attachment: Add Remove

Log Type: Log With Attachment Save Send



આ ડીફોલ્ટ E-Mail Log Report **Formats** છે.
આપણે જરૂરિયાત મુજબ તે સિલેક્ટ કરી શકીએ છીએ.

રિપોર્ટ માટે E-Mail ફેસિલિટી
(એકાઉન્ટ લેજર, આઉટસ્ટેન્ડિંગ)



Report -> Account Books -> Ledger -> Account Ledger

Account Ledger

From 01/04/2018 To 31/03/2019

Account Name	City Name	Opening	Closing
Composition(SGST) Tax Exp. A/c			
GST Provisional A/c. - Primary Unit			
Harilal Piston	Baroda		402157.00 DB
Integrated Tax A/c. (I/P)			
Integrated Tax A/c. (O/P)			154389.91 CR
Interest Expense A/c.(Default)			
Jay Ambe Matics	Rajkot	45000.00 CR	474939.00 DB
Kasar A/c.			3.64 DB
Lalwati Mechanics	Delhi		483250.00 DB
Late Fee Expense A/c.(Default)			
Mahadev Enterprise	Porbandar		147488.00 DB
Other Expense A/c.(Default)			
Penalty Expense A/c.(Default)			
Profit & Loss A/c			
Purchase A/c. (Composite)			
Purchase A/c. (GST)			
Purchase A/c. (IGST)			
Purchase A/c. (URD-RCM)			
Sales A/c. (GST)			
Sales A/c. (IGST)			
State/UT Tax A/c. (I/P)			
State/UT Tax A/c. (O/P)			81578.59 CR
Stock In Hand			
Trading A/c.			
Vatsal Pneumatics Pvt. Ltd.	Pune		528860.00 DB

E-Mail સેટઅપ Sales Inv. ના ઉદાહરણ સમાન હશે.

Add Edit Delete Print Address Master Filter Date Format Next Setup **E-Mail** Kasar Havala Account Audit Multi Ledger Print

E-Mail Format

Profile Name: Sales Details

Format Name: Report

To: <<162:E-Mail>>

Cc:

Bcc:

Subject: A/C Ledger Report

Verdana 9 B I A

E-Mail Body:

Party: <<136:Account Name>>

Opening: <<233:Opening>>

Closing till date: <<236:Closing>>

Regards,
Sushant Siddhpara

Attachment: Multi Ledger In One Page

File Type: PDF

Log Type: Log With Attachment

Fields Ok

સૌપ્રથમ, Sales Inv. ઉદાહરણની જેમ રિપોર્ટ માટે E-Mail ફોર્મેટ બનાવવું જરૂરી છે.

જરૂરી વિગતો ઉમેરો.

The screenshot shows the 'E-Mail Format' application window. The 'Format' menu is open, displaying a 'Report' option. A red callout box points to 'Report' with the text: 'રિપોર્ટ માટે નવું E-Mail ફોર્મેટ બનાવ્યું છે.' Below the menu, a large text area contains horizontal lines. A second red callout box points to the 'Generate' button in the bottom toolbar with the text: 'E-Mail ફોર્મેટ સિલેક્ટ કરો અને ત્યારબાદ **E-mail** ધરાવતી પાટી માટે E-mail જનરેટ કરવા **Generate** બટન પર ક્લિક કરો અથવા **Enter** પ્રેસ કરો.'

Report -> Other Reports -> E-Mail Report -> Profile E-Mail -> E-Mail Log Report

▼ E-Mail Log Report

From 01/04/2018 To 31/03/2019

E-Mail Type	Party Name	Date	E-Mail ID	E-Mail Subject	Sent Status
Sales BillEntry List	Vatsal Pneumatics Pvt. Ltd.	04/06/2018	vatsalpneumatics.11@gr	Sales Invoice details for GT/24 of 30/05/2018	Successful
Sales BillEntry List	Lalwati Mechanics	02/06/2018	lalwati.mech@gmail.com	Sales Invoice detail for GT/25 of 31/05/2018	Successful
Sales BillEntry List	Jay Ambe Matics	04/06/2018	vishal.raja@gmail.com	Sales Invoice details for GT/26 of 31/05/2018	Successful
Multi Ledger	Lalwati Mechanics	07/06/2018	admdept@lm.com	A/C Ledger Report	Failed
Multi Ledger	Jay Ambe Matics	07/06/2018	jayambe.matics@gmail.c	A/C Ledger Report	Successful

Profile E-Mail માં E-Mail Log Report મળશે.

જો કેટલીક ભૂલોને કારણે (દા.ત. ઈન્ટરનેટ કનેક્શન વગેરે.) E-Mail મોકલી શકાયો ન હોય, તો અહીં સ્ટેટસ **Failed** બતાવશે નહિતર **Successful** બતાવશે.

Delete Print Date Filter Master Order Format Next

Select Select All Detail

ઓનલાઈન E-Mail સેટઅપ: વાઉચરને
સેવ કરવા પર જ E-Mail મોકલવો

Transaction -> Sale Entry -> Sales Invoice -> Voucher List

Sales Bill							From	01/04/2018	To	31/03/2019
Date	C/D	Bill No	Tax Type	Account Name	City	Bill Amount				
02/04/2018	Debit	GT/1	Tax Invoice	Harilal Piston	Baroda	182192.00				
03/04/2018	Debit	GT/2	Tax Invoice	Jay Ambe Matics	Rajkot	114800.00				
07/04/2018	Debit	GT/3	Tax Invoice	Lalwati Mechanics	Delhi	34515.00				
10/04/2018	Debit	GT/4	Tax Invoice	Jay Ambe Matics	Rajkot	40769.00				
14/04/2018	Debit	GT/5	Tax Invoice	Vatsal Pneumatics Pvt. Ltd.	Pune	94241.00				
18/04/2018					Baroda	19094.00				
28/04/2018					Delhi	70517.00				
29/04/2018					Porbandar	40002.00				
05/05/2018					Rajkot	105763.00				
10/05/2018	Debit	GT/10	Tax Invoice	Vatsal Pneumatics Pvt. Ltd.	Pune	199342.00				
11/05/2018	Debit	GT/11	Tax Invoice	Lalwati Mechanics	Delhi	29889.00				
12/05/2018	Debit	GT/12	Tax Invoice	Mahadev Enterprise	Porbandar	24485.00				
15/05/2018	Debit	GT/13	Tax Invoice	Harilal Piston	Baroda	53961.00				
18/05/2018	Debit	GT/14	Tax Invoice	Lalwati Mechanics	Delhi	101640.00				
18/05/2018	Debit	GT/15	Tax Invoice	Mahadev Enterprise	Porbandar	25370.00				
21/05/2018	Debit	GT/16	Tax Invoice	Lalwati Mechanics	Delhi	62102.00				
22/05/2018	Debit	GT/17	Tax Invoice	Vatsal Pneumatics Pvt. Ltd.	Pune	179183.00				
25/05/2018	Debit	GT/18			Baroda	39176.00				
25/05/2018	Debit	GT/19			Rajkot	182192.00				
26/05/2018	Debit	GT/20			Delhi	152757.00				
28/05/2018	Debit	GT/21			Baroda	107734.00				
29/05/2018	Debit	GT/22	Tax Invoice	Mahadev Enterprise	Porbandar	57631.00				
30/05/2018	Debit	GT/23	Tax Invoice	Jay Ambe Matics	Rajkot	21169.00				
30/05/2018	Debit	GT/24	Tax Invoice	Vatsal Pneumatics Pvt. Ltd.	Pune	26476.00				
31/05/2018	Debit	GT/25	Tax Invoice	Lalwati Mechanics	Delhi	31830.00				

“Online E-mail” નો અર્થ એ છે કે વાઉચર સેવ કરવાના સમયે E-mail મોકલવો.

E-mail ના સેટઅપ માટે **Setup** બટન પર ક્લિક કરો અથવા “Ctrl + F3” કી પ્રેસ કરો.

Setup

Setup -> Voucher Setup -> Setup

Category	Description	Value
Sales Invoice	Allow Change Rate	Yes
	Allow Change Amount	Yes
	Ask Expense For Each Product	Yes
	Round off in Item Entry	None
	Negative Stock Warning	No
	Reverse Rate Calculation Required	No
	Item Entry Validation Expression	
	Required Closing Stock As on Date?	No
	Weight Reading Required ?	No
	Printing Options	
	Online Bill Printing	No
	Voucher Format Selection Expression	
	SMS Options	
	Online SMS Sending	No
	E-Mail Options	
	Online E-Mail Sending	No

Online E-Mail sending
વિકલ્પ પર ડબલ ક્લિક
(Double click) અથવા
“Enter” કી પ્રેસ કરો.

અહીં આપણને બે વિકલ્પ
મળશે: “List” અથવા “Yes”.

જો આપણે અહીં **List** સિલેક્ટ કરીએ તો મિરેકલ E-Mail ફોર્મેટ્સનું લિસ્ટ બતાવશે.
જો **Yes** સિલેક્ટ કરીએ તો મિરેકલ ડિફોલ્ટ સિલેક્ટ કરેલ E-Mail ફોર્મેટ મોકલશે.


29,618.00 DB

E-Mail ફોર્મેટ સિલેક્ટ કરો.

સેવ કરેલા આ વાઉચરને E-Mail દ્વારા મોકલવા માટે **Generate** બટન પર ક્લિક કરો.

0.00
0.00
0.00

યુટીલીટી મેનુમાંથી કંપની બેકઅપ E-Mail કરવું (જે
કંપનીમાં છીએ તેના માટે)



Backup

Company Name

☐ Internal

☐ Other Path

☒ E-Mail

સૌપ્રથમ, મિરેકલ સિલેક્ટેડ ફોલ્ડરમાં વર્તમાન કંપનીનો બેકઅપ લેશે અને ત્યારબાદ E-Mail details નો વિકલ્પ ખુલશે.

E-Mail Id દાખલ કરો.

E-Mail Details

Profile Name: Sales Info

Party:

From: tirupati.industries@gmail.com

To: himanshu.patel62@gmail.com

Cc:

BCc:

Subject:

E-Mail Body:

Attachment: E:\MIR90BACKUP\CMP0024.zip

Log Type: No Log

Buttons: Add, Remove, Send

આ E-Mail ની વિગતો છે.
આપણે આપણી જરૂરિયાત પ્રમાણે ફેરફાર કરી શકીએ છીએ.

ડિફોલ્ટ રૂપે, સેલ્સ ઇન્વોઇસ ડેટા ની એક ZIP ફાઈલ અહીં અટૅચ(attached) થશે.

કંપની લિસ્ટ માં આપેલ યુટીલીટી બટન પરથી કંપની
બેકઅપ E-Mail કરવું (એક કરતા વધુ કંપની માટે)

Company List

Path E:\MIRACLE9030\

No. Company Name

1	TIRUPATI INDUSTRIES
2	RKIT Demo
9999	Welcome To Miracle (GST)

આપણે **E-Mail** દ્વારા કંપનીનો **Backup** મોકલી શકીએ છીએ.

હવે, કંપનીનો બેકઅપ (backup) **E-mail** કરવા **Utility** બટન પર ક્લિક કરો અથવા **Ctrl + U** પ્રેસ કરો.

Add

Edit

Print

Year

Index

Order

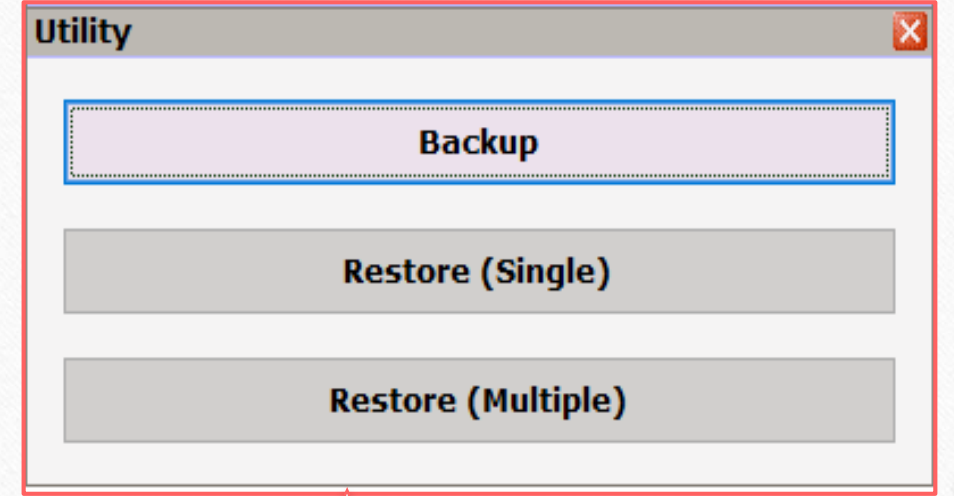
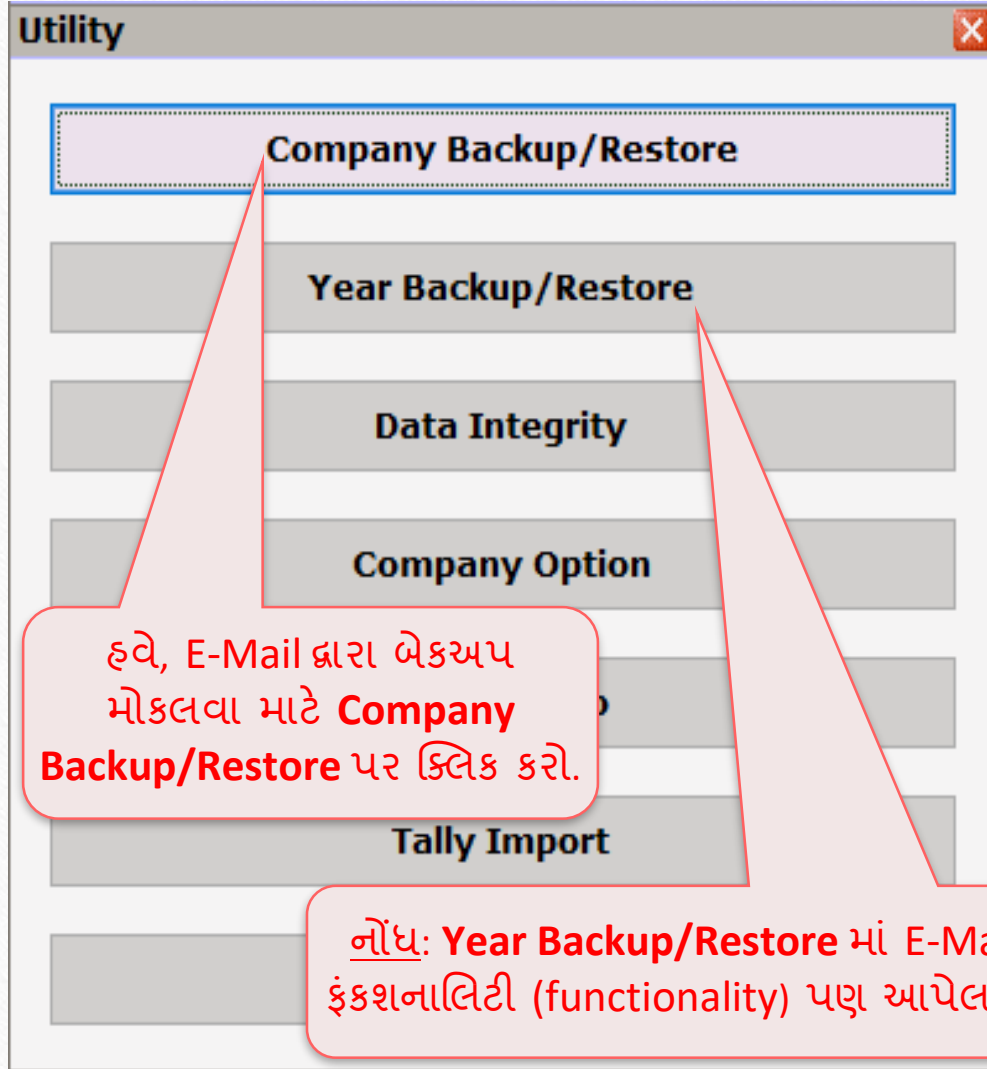
Utility

Combine

Groupwise

Group

Ad. Option



Utility ✕

Backup

Restore (Single)

Backup ✕

Company Name

☒ Internal

☐ Other Path

☐ E-Mail

No.	Company Name
*	1 TIRUPATI INDUSTRIES
	2 RKIT Demo
	9999 Welcome To Miracle (GST)

સૌપ્રથમ, **Enter** પ્રેસ કરી કંપની સિલેક્ટ કરો. આપણે એક કરતા વધુ કંપની બેકઅપ, Email દ્વારા મોકલી શકીએ છીએ.

The image shows a 'Utility' window with two tabs: 'Backup' and 'Restore (Single)'. The 'Backup' tab is active. It contains the following fields and options:

- Company Name: [Selected]
- ☐ Internal: E:\MIR90BACKUP
- ☐ Other Path: C:\MIR90BACKUP\
- ☒ E-Mail: himanshu.patel62@gmail.com

At the bottom of the 'Backup' tab is an 'OK' button. A red callout bubble points to this button with the text: "E-Mail ઇન્સર્ટ કરો અને પછી OK બટન પર ક્લિક કરો."

E-Mail Details

Profile Name

Party

From

To

Cc

BCc

Subject

E-Mail Body

Verdana 9 **B** *I* A

Respected Sir,

I am sending you company's backup as per our telephonic talk.

A ZIP file is attached. Please find an attachment.

Regards,
Sushant SiddhparaAttachment Log Type

E-Mail Book

E-Mail Book

E-Mail Book

આ કંપની બેકઅપ મોકલવા માટેના E-Mail ની વિગતો છે.

આપણી જરૂરિયાત મુજબ એક કરતા વધુ **Email Ids** ઉમેરી શકીએ છીએ.

મિરેકલ અહીં બેકઅપ લઈ અને એક ઝિપ ફાઇલ (zip file) અટૅચ (attach) કરશે.

આપણી જરૂરિયાત મુજબ ફાઇલ **Add** કરી શકીએ છીએ તેમજ સિલેક્ટ કરેલ ફાઇલ **Remove** કરી શકીએ છીએ.

આ રીતે, આપણે E-Mail દ્વારા કંપનીનો બેકઅપ મોકલી શકીએ છીએ.

Add

Remove

Send

ડેટા એક્ષ્પોર્ટ કરી (zip ફાઈલમાં) તેને E-Mail દ્વારા મોકલવું.
(બીજા મિરેકલ સોફ્ટવેરમાં ઇમ્પોર્ટ કરવા માટે)

Transaction -> Sale Entry -> Sales Invoice -> Voucher List

Sales Bill

From 01/04/2018 To 31/03/2019

Date	C/D	Bill No	Tax Type	Account Name	City	Bill Amount
02/04/2018	Debit	GT/1	Tax Invoice	Harilal Piston	Baroda	182192.00
03/04/2018	Debit	GT/2	Tax Invoice	Jay Ambe Matics	Rajkot	114800.00
07/04/2018	Debit	GT/3	Tax Invoice	Lalwati Mechanics	Delhi	34515.00
10/04/2018	Debit	GT/4	Tax Invoice	Jay Ambe Matics	Rajkot	40769.00
14/04/2018	Debit	GT/5	Tax Invoice	Vatsal Pneumatics Pvt. Ltd.	Pune	94241.00
18/04/2018	Debit	GT/6	Tax Invoice	Harilal Piston	Baroda	19094.00
28/04/2018	Debit	GT/7	Tax Invoice	Lalwati Mechanics	Delhi	70517.00
29/04/2018	Debit	GT/8	Tax Invoice	Mahadev Enterprise	Porbandar	40002.00
05/05/2018	Debit	GT/9	Tax Invoice	Jay Ambe Matics	Rajkot	105763.00
10/05/2018	Debit	GT/10	Tax Invoice	Vatsal Pneumatics Pvt. Ltd.	Pune	199342.00
11/05/2018	Debit	GT/11	Tax Invoice	Lalwati Mechanics		29889.00
12/05/2018	Debit	GT/12	Tax Invoice	Mahadev Enterprise		24485.00
15/05/2018	Debit	GT/13	Tax Invoice	Harilal Piston		53961.00
18/05/2018	Debit	GT/14	Tax Invoice	Lalwati Mechanics		101640.00
18/05/2018	Debit	GT/15	Tax Invoice	Mahadev Enterprise		25370.00
21/05/2018	Debit	GT/16	Tax Invoice	Lalwati Mechanics	Delhi	62102.00
22/05/2018	Debit	GT/17	Tax Invoice	Vatsal Pneumatics Pvt. Ltd.		179183.00
25/05/2018	Debit	GT/18	Tax Invoice	Harilal Piston		39176.00
25/05/2018	Debit	GT/19	Tax Invoice	Jay Ambe Matics		182192.00
26/05/2018	Debit	GT/20	Tax Invoice	Lalwati Mechanics		152757.00
28/05/2018	Debit	GT/21	Tax Invoice	Harilal Piston		107734.00
29/05/2018	Debit	GT/22	Tax Invoice	Mahadev Enterprise	Porba	57631.00
30/05/2018	Debit	GT/23	Tax Invoice	Jay Ambe Matics	Rajkot	21169.00
30/05/2018	Debit	GT/24	Tax Invoice	Vatsal Pneumatics Pvt. Ltd.	Pune	26476.00
31/05/2018	Debit	GT/25	Tax Invoice	Lalwati Mechanics	Delhi	31830.00

આપણે સેલ્સ ઇન્વોઇસ (Sales Invoice) નો ડેટા એક્સપોર્ટ કરી તેનો E-Mail મોકલી શકીએ છીએ.

Export બટન પર ક્લિક કરો અથવા
શોર્ટકટ કી: "Ctrl + X" પ્રેસ કરો.

Add Edit Delete Vou. Cancel Multi select Detail Master Filter Date SMS E-Mail Cover Setup Range Voucher Print **Export** Copy Vou E-Way Bill Revised

Data Export

Export To

☐ Internal
☐ Other
☒ E-mail

E:\MIRACLE9030\EXPORT\
 himanshu.patel62@gmail.com
 SYNC-CMP0007.ZIP

OK

E-Mail Id દાખલ કરો.

OK બટન પ્રેસ કરતા, સેલ્સ ઇન્વોઇસ ડેટાની ડાઉનલોડ જનરેટ થશે.

E-Mail Id દાખલ કરો.

OK બટન પ્રેસ કરતા, સેલ્સ ઇન્વોઇસ ડેટાની ZIP ફાઈલ જનરેટ થશે.

E-Mail Details

Profile Name Sales Details

Party

From chiragk008@gmail.com

To himanshu.patel62@gmail.com

Cc

BCc

Subject Sales Invoice data

E-Mail Body

Verdana

9

B*I*A

Respected Sir,

I am sending you whole Sales Invoice details.

Please download a ZIP file and Export in your Miracle S

Regards,
Sushant SIDDHpara

Attachment

E:\MIRACLE9030\EXPORT\SYNC-CMP0007.ZIP

Add

Remove

Log Type

Log With Attachment

Send

આ E-Mail ની વિગતો છે.
આપણે જરૂરિયાત પ્રમાણે તેમાં ફેરફાર કરી
શકીએ છીએ.

ડિફોલ્ટ રૂપે, સેલ્સ ઇન્વોઇસ ડેટાની ZIP
ફાઈલ અટૅચ (attach) થઈ જશે.

એક્સપોર્ટેડ સેલ્સ ઇન્વોઇસ ડેટાને E-
Mail દ્વારા મોકલવા માટે **Send**
બટન પર ક્લિક કરો.

વાઉચર પ્રિન્ટ (Voucher Print) અને પ્રિન્ટ પ્રીવ્યૂ
(Print preview) માં E-Mail નો વિકલ્પ.

Transaction -> Sale Entry -> Sales Invoice -> Voucher List

Sales Bill

From 01/04/2018 To 31/03/2019

Date	C/D	Bill No	Tax Type	Account Name	City	Bill Amount
07/04/2018	Debit	GT/3	Tax Invoice	Lalwati Mechanics	Delhi	34515.00
10/04/2018	Debit	GT/4	Tax Invoice	Jay Ambe Matics	Rajkot	40769.00
14/04/2018	Debit	GT/5	Tax Invoice	Vatsal Pneumatics Pvt. Ltd.	Pune	94241.00
18/04/2018	Debit	GT/6	Tax Invoice	Harilal Piston	Baroda	19094.00
28/04/2018	Debit	GT/7	Tax Invoice	Lalwati Mechanics	Delhi	70517.00
29/04/2018	Debit	GT/8	Tax Invoice	Mahadev Enterprise	Porbandar	40002.00
05/05/2018	Debit	GT/9	Tax Invoice	Jay Ambe Matics	Rajkot	105763.00
10/05/2018	Debit	GT/10	Tax Invoice	Vatsal Pneumatics Pvt. Ltd.	Pune	199342.00
11/05/2018	Debit	GT/11	Tax Invoice	Lalwati Mechanics	Delhi	29889.00
12/05/2018	Debit	GT/12	Tax Invoice	Mahadev Enterprise	Porbandar	24485.00
15/05/2018	Debit	GT/13	Tax Invoice	Harilal Piston	Baroda	53961.00
18/05/2018	Debit	GT/14	Tax Invoice	Lalwati Mechanics	Delhi	101640.00
18/05/2018	Debit	GT/15	Tax Invoice	Mahadev Enterprise	Porbandar	25370.00
21/05/2018	Debit	GT/16	Tax Invoice	Lalwati Mechanics	Delhi	62102.00
22/05/2018	Debit	GT/17	Tax Invoice	Vatsal Pneumatics Pvt. Ltd.	Pune	179183.00
25/05/2018	Debit	GT/18	Tax Invoice	Harilal Piston	Baroda	39176.00
25/05/2018	Debit	GT/19	Tax Invoice	Jay Ambe Matics	Rajkot	182192.00
26/05/2018	Debit	GT/20	Tax Invoice	Lalwati Mechanics	Delhi	152757.00
28/05/2018	Debit	GT/21	Tax Invoice	Harilal Piston	Baroda	107734.00
29/05/2018	Debit	GT/22	Tax Invoice	Mahadev Enterprise	Porbandar	57631.00
30/05/2018	Debit	GT/23	Tax Invoice	Jay Ambe Matics	Rajkot	21169.00
30/05/2018	Debit	GT/24	Tax Invoice	Vatsal Pneumatics Pvt. Ltd.	Pune	26476.00
31/05/2018	Debit	GT/25	Tax Invoice	Lalwati Mechanics	Delhi	31830.00
31/05/2018	Debit	GT/26	Tax Invoice	Jay Ambe Matics	Rajkot	55246.00
02/06/2018	Debit	GT/27	Tax Invoice	Vatsal Pneumatics Pvt. Ltd.	Pune	29618.00

Voucher Print બટન પર ક્લિક કરો
અથવા "Ctrl + P" કી પ્રેસ કરો.

Add Edit Delete Vou. Cancel Multi select Detail Master Filter Date SMS E-Mail Cover Setup Range Voucher Print Export Copy Vou E-Way Bill Revised

Print

Format

Format

Single Tax (Full Page)-(GST)

Itemwise Tax (Full Page)-(GST)

Single Tax (Half Page)-(GST)

Itemwise Tax (Half Page)-(GST)

Cover (Envelope)

Cover (Standard)

Cover (Preprinted)

Advance

Report On

Screen

Screen

Printer

File

E-Mail

Copies

Collate

Start Page

1

End Page

32767

Printer

\\192.168.12.18\Canon LBP2900

Windows Mode

OK

અહીં E-Mail વિકલ્પ મળશે.

Print

Format

Format

Single Tax (Full Page)-(GST)

Itemwise Tax (Full Page)-(GST)

Single Tax (Half Page)-(GST)

Itemwise Tax (Half Page)-(GST)

Cover (Envelope)

Cover (Standard)

Cover (Preprinted)

Advance

Report On

E-Mail

Copies

1

Collate

E-Mail

vatsalpenumatics.11@gmail.com

File Type

PDF

File Name

SalesBill GT27

File Path

E:\MirReport\2018-2019\

Default

Start Page

1

End Page

32767

Printer

\\192.168.12.18\Car

Windows Mode

OK

File Type સિલેક્ટ કરો અને
છચ્છિત File Name દાખલ કરો.

E-Mail દાખલ કરો અથવા આપણે તે
ટેક્સ્ટ ફિલ્ડની બાજુમાં આપેલા બટન
ને સિલેક્ટ કરીને ઉમેરી શકીએ છીએ.

અહીં ડિફોલ્ટ પાથ (Default path)
પસંદ કરવામાં આવશે. આપણે તે
ચેન્જ કરી શકીએ છીએ.

OK પ્રેસ કરો.

E-Mail Details

Profile Name	Sales Details	
Party		
From	tirupati.industries@gmail.com	
To	vatsalpenumatics.11@gmail.com	E-Mail Book
Cc		E-Mail Book
BCc		E-Mail Book
Subject		
E-Mail Body	<div>Arial ▼ 9 ▼ B <i>I</i> <u>A</u> ▼</div> <div></div>	
Attachment	E:\MirReport\2018-2019\SalesBill GT27.PDF	<div>▲ Add</div> <div>▼ Remove</div>
Log Type	No Log ▼	Send

આ E-Mail ની વિગતો છે.
આપણે પાર્ટીને મોકલવા માટે
તેને એડિટ કરી શકીએ છીએ.

1 1 100

TIRUPATI INDUSTRIES
 "navansh", 21-Mavdi Plot, Anandbangla Road, Rajkot. 360003
 0281 - 25469872

Debit Memo **TAX INVOICE** Original

Ltd. Invoice No. : GT/27
 highway Date : 02/06/2018

SrNo	Product Name	HSN/SAC	Qty	Rate	IGST %	Amount
1	20 mm BOLT		850.000	20.00	18.00	17000.00
2	30*50*445 PIN FORGING		180.000	45.00	18.00	8100.00

અહીં E-Mail icon મળશે.
 તેથી, આપણે વાઉચરને ચેક કરી અને
 અહીંથી E-Mail મોકલી શકીએ છીએ.

TIRUPATI INDUSTRIES

"Bhavansh", 21-Mavdi Plot, Anandbangla Road, Rajkot. 360003
0281 - 25469872

Debit Memo **TAX INVOICE** Original

M/s. : Vatsal Pneumatics Pvt. Ltd. Invoice No. : GT/27

Printing Details

File Name: SalesBill GT27 ☒ Open File File Type: PDF

File Path: E:\MirReport\2018-2019\

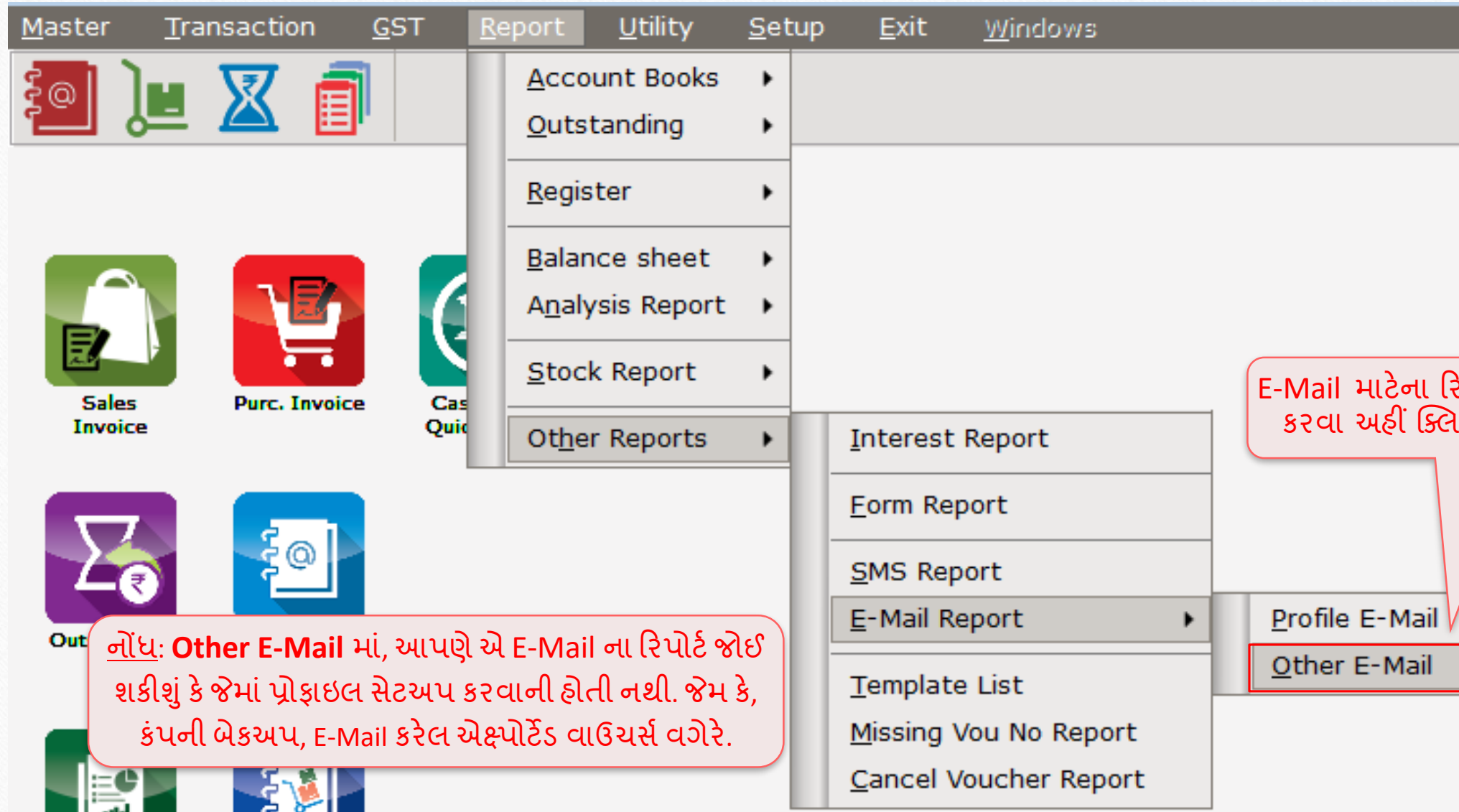
Default ☒

E-Mail: vatsalpenumatics.11@gmail.com

OK

ઉપર આપેલા વિકલ્પો સંપાદિત (Edit) કરો, E-Mail સિલેક્ટ કરો અથવા દાખલ કરો.

OK બટન પ્રેસ કરતા, E-Mail ની વિગતો ખુલશે.
E-Mail ની વિગતો સંપાદિત (Edit) કરો અને પાર્ટી ને મોકલો.



❖ Outlook (આઉટલૂક) સેટઅપ:

- Outlook (આઉટલૂક) માઈક્રોસોફ્ટમાંથી વ્યક્તિગત માહિતી મેનેજર છે, જે માઈક્રોસોફ્ટ ઓફિસ સ્યુટના ભાગરૂપે ઉપલબ્ધ છે અને મોટા ભાગે તે મુખ્યત્વે E-Mail એપ્લિકેશન તરીકે વપરાય છે.
- આપણે E-Mail મોકલવા માટે મિરેકલમાં ગોઠવી શકીએ છીએ.

E-Mail Profile

Format

Sales In

Profile Name

Outlook Ac.

E-Mail Method

Outlook Express

Sender E-Mail

sushant.sid@gmail.com

Sender Name

Sushant Siddhpara

Server

Gmail

E-Mail Server

smtp.gmail.com

User

sushant.sid@gmail.com

Password

Retype

Use SSL

Yes

Port Number

465

Add

Ok

જો E-Mail પ્રોફાઈલ માટે E-Mail method માં **Outlook Express** સિલેક્ટ કરીએ તો, પહેલા આપણે તેને **configure** કરવું જરૂરી છે.

Welcome to Microsoft Outlook 2016



Welcome to Outlook 2016

Outlook helps you manage your life with powerful tools for email, calendar, contacts, and tasks.

Let's get started. In the next few steps, we'll add your email account.

હવે, **Next** બટન પર ક્લિક કરી આપણે **Outlook** નું સેટઅપ કરી શકીશું.

< Back

Next >

Cancel



thank you!