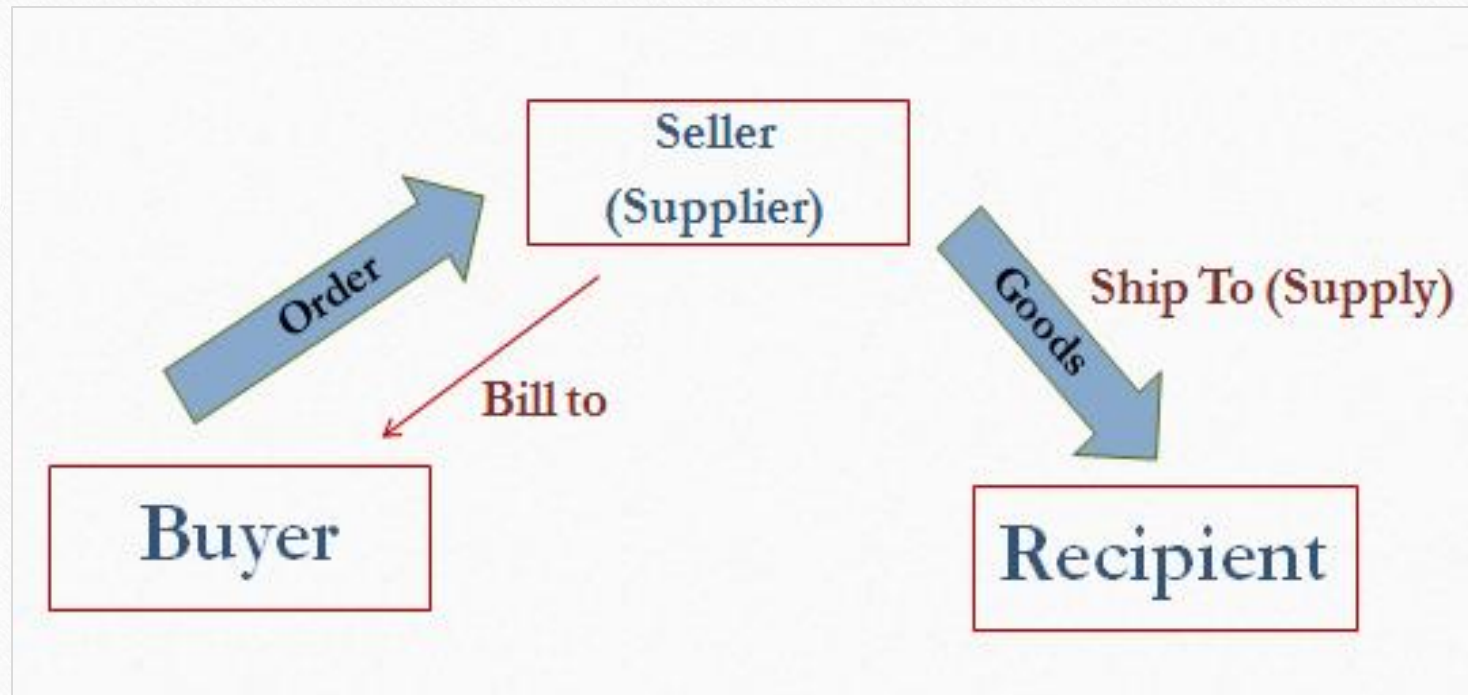


મિરેકલ સોફ્ટવેરમાં ‘Ship To’ વિકલ્પ માટે સેટઅપ કેવી રીતે કરવું?



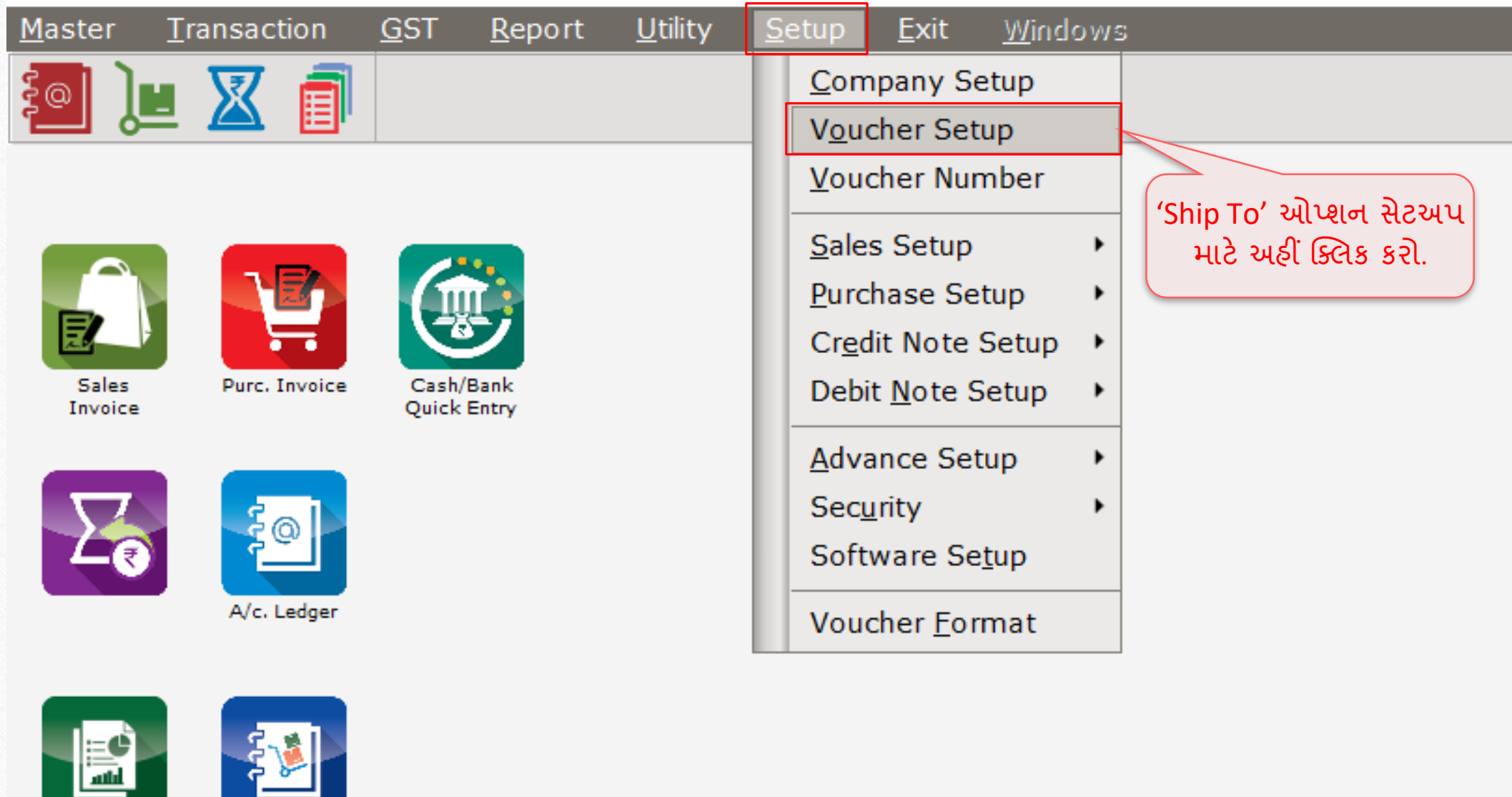
- ❖ અમુક ચોક્કસ પરિસ્થિતિઓ કે જેમાં ખરીદદાર ઈચ્છે છે કે ઓર્ડર કરેલ માલ/સામાન, તેના રજીસ્ટર કરાવેલા એડ્રેસના બદલે સપ્લાયરને જણાવેલ અન્ય એડ્રેસ પર ડિલીવર થાય.
- ❖ ચોક્કસપણે, અહીં ખરીદનાર(buyer) અને માલ/સામાન મેળવનાર(recipient) ના એડ્રેસ અલગ થશે.
- ❖ આવા કિસ્સાઓમાં, ખરીદદાર પાર્ટીએ મેળવનાર પાર્ટીનું એડ્રેસ કે જ્યાં માલ/સામાન પહોંચાડવા નો છે, તે સપ્લાયરને જણાવવાનું રહેશે.
- ❖ GST ઈન્વોઈસ સ્પષ્ટપણે ‘Bill To’ અને ‘Ship To’ એમ બે અલગ અલગ એડ્રેસ દર્શાવશે.
- ❖ આ ડોક્યુમેન્ટમાં, આપણે જોઈશું કે મિરેકલ સોફ્ટવેરમાં આપેલ આ સુવિધા માટે કેવી રીતે સેટઅપ કરવું.

❖ 'Ship To' ઉદાહરણ:

- ધારો કે, ખરીદદાર પાર્ટી 'Lalwati Mechanics, Rajkot' નિમ્નલિખિત પ્રોડક્ટ્સ ઓર્ડર કરે છે:
50 × 20 mm BOLT અને 25 × M.S BARS
- પણ તેઓ આ પ્રોડક્ટ્સ નીચે દર્શાવેલ એડ્રેસ પર મોકલવા માંગે છે:
Harilal Piston, Baroda
- તેથી આ કિસ્સામાં,
 - Bill To પાર્ટી થશે: 'Lalwati Mechanics, Rajkot' અને
 - Ship To પાર્ટી થશે : 'Harilal Piston, Baroda'

❖ આ ડોક્યુમેન્ટમાં નીચે પ્રમાણેના ટોપિક્સ લેવાયેલ છે:

- મિરેકલમાં 'Ship To' વિકલ્પ માટે સેટઅપ.
- 'Ship to' માટે સેલ્સ ઇન્વોઇસ ઉદાહરણ.
- પ્રિન્ટ ફોર્મેટ લિસ્ટમાં 'Ship To' વાઉચર ફોર્મેટ કેવી રીતે ઉમેરવું. (પ્રિન્ટ ફોર્મેટ લિસ્ટ માં ઉપલબ્ધ નથી તે કિસ્સામાં)
- પ્રિન્ટ પ્રીવ્યૂ.

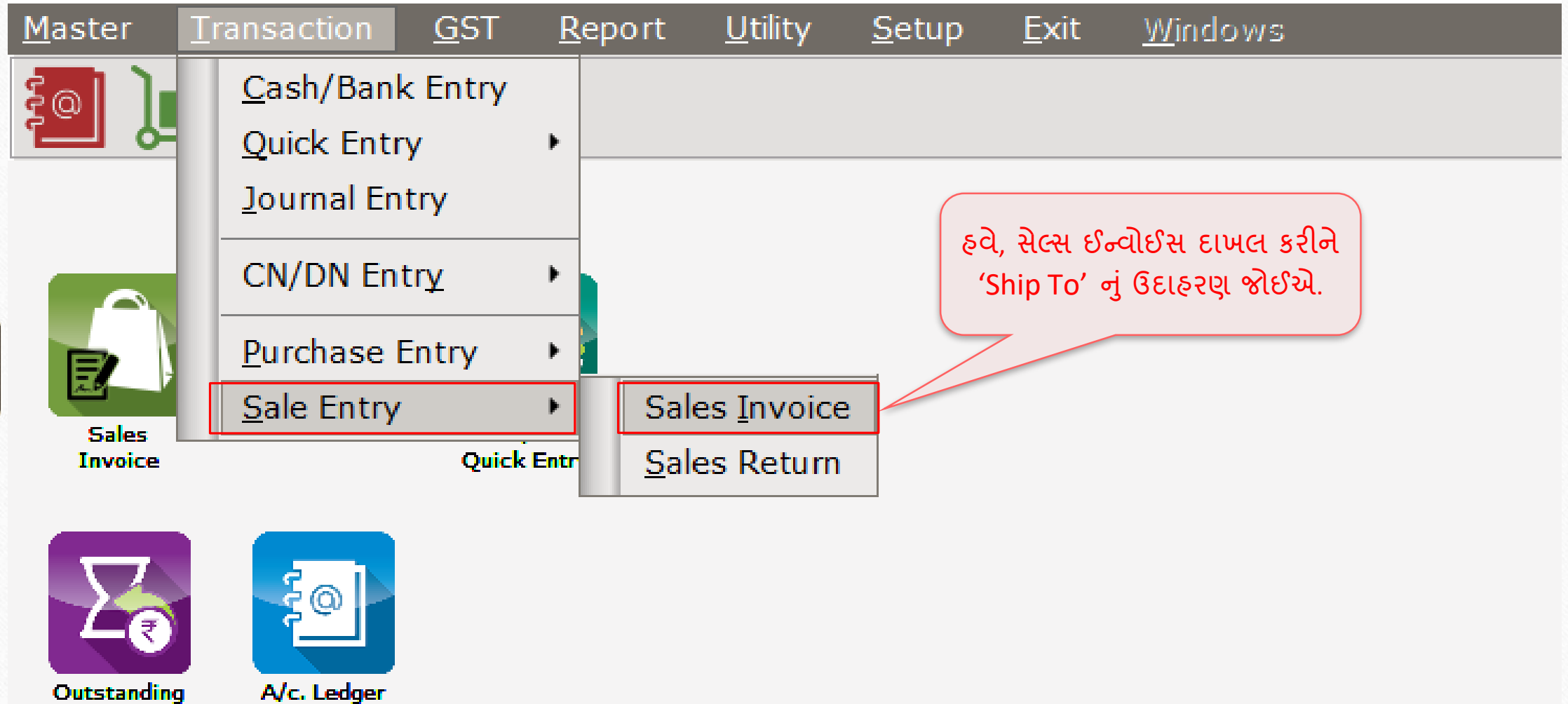


Setup -> Voucher Setup -> Voucher Setup

Category	Description	Value
Bank Payment	Entry Options	
Bank Receipt	Debit Invoice as Default	Yes
Contra	Cash Party Required	Detail
Cash Receipt	Cash Party Detail Setup	*
Cash Payment	Document Number/Date Required	No
Journal	Auto Align Sales Bill Number	Yes
Credit Note	Narration Type	Common
Debit Note	Required Auto Narration Help	No
Purc. Invoice	Debit Limit Warning	No
Purc. Return	Debit Days Warning	No
Sales Invoice	Voucher Validation Expression	
Sales Return	Apply GST Rules	None
Credit Note With Stock	Required Closing Balance As on Date?	No
Debit Note With Stock	Group Filter In Party	
Credit Note w/o Stock	Ship to Party Required	Yes
Debit Note w/o Stock	Payment Options	
GST Expense	Payment Options Req. ?	No
GST Journal	Product Entry Option	
Utilization Entry	Product Name Overwrite	No
	Product History after Product selection	No
	Online Master Rate Updation	Yes
	Allow Change Rate	Yes
	Allow Change Amount	Yes
	Ask Expense For Each Product	Yes
	Round off in Item Entry	None
	Negative Stock Warning	No
	Reverse Date Calculation Required	No

Sales Invoice પર જાઓ.

"Ship to Party Required"
માટે Yes સિલેક્ટ કરો.



Transaction -> Sale Entry -> Sales Invoice -> Voucher List

Sales Bill							From	01/04/2018	To	31/03/2019
Date	C/D	Bill No	Tax Type	Account Name	City	Bill Amount				
18/05/2018	Debit	GT/14	Tax Invoice	Lalwati Mechanics	Delhi	101640.00				
18/05/2018	Debit	GT/15	Tax Invoice	Mahadev Enterprise	Porbandar	25370.00				
21/05/2018	Debit	GT/16	Tax Invoice	Lalwati Mechanics	Delhi	62102.00				
22/05/2018	Debit	GT/17	Tax Invoice	Vatsal Pneumatics Pvt. Ltd.	Pune	179183.00				
25/05/2018	Debit	GT/18	Tax Invoice	Harilal Piston	Baroda	39176.00				
25/05/2018	Debit	GT/19	Tax Invoice	Jay Ambe Matics	Rajkot	182192.00				
26/05/2018	Debit	GT/20	Tax Invoice	Lalwati Mechanics	Delhi	152757.00				
28/05/2018	Debit	GT/21	Tax Invoice	Harilal Piston	Baroda	107734.00				
29/05/2018	Debit	GT/22	Tax Invoice	Mahadev Enterprise	Porbandar	57631.00				
30/05/2018	Debit	GT/23	Tax Invoice	Jay Ambe Matics	Rajkot	21169.00				
30/05/2018	Debit	GT/24	Tax Invoice	Vatsal Pneumatics Pvt. Ltd.	Pune	26476.00				
31/05/2018	Debit	GT/25	Tax Invoice	Lalwati Mechanics	Delhi	31830.00				
31/05/2018	Debit	GT/26	Tax Invoice	Jay Ambe Matics	Rajkot	55246.00				
02/06/2018	Debit	GT/27	Tax Invoice	Vatsal Pneumatics Pvt. Ltd.	Pune	29618.00				
05/06/2018	Debit	GT/28	Tax Invoice	Lalwati Mechanics	Delhi	19647.00				
08/06/2018	Debit	GT/29	Tax Invoice	Jay Ambe Matics		13929.00				
12/06/2018	Debit	GT/30	Tax Invoice	Raju Industries		9210.00				
15/06/2018	Debit	GT/31	Tax Invoice	Mahadev Enterprise		13729.00				
16/06/2018	Debit	GT/32	Tax Invoice	Jay Ambe Matics		30798.00				
19/06/2018	Debit	GT/33	Tax Invoice	Lalwati Mechanics		14514.00				
21/06/2018	Debit	GT/34	Tax Invoice	Vatsal Pneumatics Pvt. Ltd.		57673.00				
26/06/2018	Debit	GT/35	Tax Invoice	Jay Ambe Matics	Rajkot	82718.00				
26/06/2018	Debit	GT/36	Tax Invoice	Mahadev Enterprise	Porbandar	27813.00				

આપણે વાઉચર લિસ્ટમાં આપેલ “Setup” બટન પ્રેસ કરીને પણ ‘Ship To’ માટે સેટઅપ કરી શકીએ છીએ.
શોર્ટકટ કી: “Ctrl + F3”.

Add Edit Delete Vou. Cancel Master Filter Date SMS E-Mail Cover Setup Range Voucher Print Export Copy Vou E-Way Bill Revised

Transaction -> Sale Entry -> Sales Invoice -> Add Sales Bill(GST)

Cash/Debit Invoice Type Bill Date Thu

Party A/c. Sale A/c. Bill No.

Rajkot Tax/Bill of Supply Doc. No.

Bal. : 5,17,411.00 DB Ship To Name Doc Date

Product Name	Account Name	Qty	Rate	Amount
	Cash Account			
	Harilal Piston			
	Jay Ambe Matics			
	Lalwati Mechanics			
	Mahadev Enterprise			
	Raju Industries			
	Vatsal Pneumatics Pvt. Ltd.			

Add Edit Delete

Total Entry : 0

Narration

Freight 0.00

Central Tax 0.00

State/UT Tax 0.00

Round Off 0.00

Bill Amount

OK Print

અહીં માલ/સામાન ખરીદનાર પાર્ટીનું
A/c. દાખલ કરો.
આપણે પાર્ટી **"Lalwati Mechanics"**
ઇન્સર્ટ કરેલ છે.

"Ship To Name" ટેક્સ્ટ ફિલ્ડમાં, એ પાર્ટીનું A/c.
દાખલ કરો જે માલ/સામાન મેળવશે.
અહીં, આપણે પાર્ટી **"Harilal Piston"** ઇન્સર્ટ કરેલ છે.

Transaction -> Sale Entry -> Sales Invoice -> Add Sales Bill(GST)

Cash/Debit: Invoice Type: Bill Date: Thu

Party A/c.: Sale A/c.: Bill No:

Rajkot Tax/Bill of Supply: Doc. No.:

Bal. : 5,17,411.00 DB Ship To Name: Doc Date:

Product Name	Qty	Rate	Amount
20 mm BOLT	50.000	20.00	1000.00
M.S BARS	25.000	42.25	1056.25
Total Entry : 2/2		75.000	2056.25

KG -150.000

Narration:

Freight: 0.00

Central Tax: 185.06

State/UT Tax: 185.06

Round Off: -0.37

Item Amount 2,056.25 CR

Bill Amount 2,426.00 DB

OK Print

અહીં પ્રોડક્ટ્સ ઇન્સર્ટ કરેલ છે.

ત્યારબાદ વાઉચર સેવ કરવા OK બટન પ્રેસ કરો.

Transaction -> Sale Entry -> Sales Invoice -> Voucher List

Sales Bill From 01/04/2018 To 31/03/2019

Date	C/D	Bill No	Tax Type	Account Name	City	Bill Amount
18/05/2018	Debit	GT/15	Tax Invoice	Mahadev Enterprise	Porbandar	25370.00
21/05/2018	Debit	GT/16	Tax Invoice	Lalwati Mechanics	Rajkot	62102.00
22/05/2018	Debit	GT/17	Tax Invoice	Vatsal Pneumatics Pvt. Ltd.	Pune	179183.00
25/05/2018	Debit	GT/18	Tax Invoice	Harilal Piston	Baroda	39176.00
25/05/2018	Debit	GT/19	Tax Invoice	Jay Ambe Matics	Rajkot	182192.00
26/05/2018	Debit	GT/20	Tax Invoice	Lalwati Mechanics	Rajkot	152757.00
28/05/2018	Debit	GT/21	Tax Invoice	Harilal Piston	Baroda	107734.00
29/05/2018	Debit	GT/22	Tax Invoice	Mahadev Enterprise	Porbandar	57631.00
30/05/2018	Debit	GT/23	Tax Invoice	Jay Ambe Matics	Rajkot	21169.00
30/05/2018	Debit	GT/24	Tax Invoice	Vatsal Pneumatics Pvt. Ltd.	Pune	26476.00
31/05/2018	Debit	GT/25	Tax Invoice	Lalwati Mechanics	Rajkot	31830.00
31/05/2018	Debit	GT/26	Tax Invoice	Jay Ambe Matics	Rajkot	55246.00
02/06/2018	Debit	GT/27	Tax Invoice	Lalwati Mechanics	Pune	29618.00
05/06/2018	Debit	GT/28	Tax Invoice	Lalwati Mechanics	Rajkot	19647.00
08/06/2018	Debit	GT/29	Tax Invoice	Lalwati Mechanics	Rajkot	13929.00
12/06/2018	Debit	GT/30	Tax Invoice	Lalwati Mechanics	Rajkot	9210.00
15/06/2018	Debit	GT/31	Tax Invoice	Lalwati Mechanics	Porbandar	13729.00
16/06/2018	Debit	GT/32	Tax Invoice	Lalwati Mechanics	Rajkot	30798.00
19/06/2018	Debit	GT/33	Tax Invoice	Lalwati Mechanics	Rajkot	14514.00
21/06/2018	Debit	GT/34	Tax Invoice	Vatsal Pneumatics Pvt. Ltd.	Pune	67673.00
26/06/2018	Debit	GT/35	Tax Invoice	Jay Ambe Matics	Rajkot	82718.00
26/06/2018	Debit	GT/36	Tax Invoice	Mahadev Enterprise	Porbandar	27813.00
02/08/2018	Debit	GT/38	Tax Invoice	Lalwati Mechanics	Rajkot	2426.00

હવે, "Ship To" વાઉચરને વાઉચર પ્રિન્ટ ફોર્મેટમાં તપાસવા માટે તેને સિલેક્ટ કરી **Voucher Print** બટન પર ક્લિક કરો અથવા "Ctrl + P" કી પ્રેસ કરો.

Add Edit Delete Vou. Cancel Master Filter Date SMS E-Mail Cover Setup Range **Voucher Print** Export Copy Vou E-Way Bill Revised

Print

Format

Format

Single Tax (Full Page)-(GST)

Single Tax (Full Page)-(Ship To)

Itemwise Tax (Full Page)-(GST)

Single Tax (Half Page)-(GST)

Itemwise Tax (Half Page)-(GST)

Cover (Envelope)

Cover (Standard)

Cover (Preprinted)

Advance

Report On

Screen

Copies

1

Collate

Copy Type

Start Page

1

End Page

32767

Printer

\\rec-sejal\Canon LBP2900

Windows Mode

OK

“Ship To” વાઉચર ફોર્મેટ સિલેક્ટ કરી **OK** બટન પર ક્લિક કરો અથવા “Ctrl + Enter” કી પ્રેસ કરો.

નોંધ: જો આપેલ પ્રિન્ટ ફોર્મેટ લિસ્ટમાં “Ship To” પ્રિન્ટ ફોર્મેટ ઉપલબ્ધ ના હોય તો, આપણે તે ફિન્ડ કી: “Ctrl + Shit + F” પ્રેસ કરી ઉમેરી શકીએ છીએ.

Print

Format	Advance	Copy Type
Format	Report On	Screen
Single Tax (Full Page)-(GST)	Copies	1
Itemwise Tax (Full Page)-(GST)		
Single Tax (Half Page)-(GST)		
Itemwise Tax (Half Page)-(GST)		
Cover (Envelope)		
Cover (Standard)		

DataBank of Sales bill voucher format

Bill Format

Name	Description
SALE_RATE2G.FRX	Itemwise Tax (Full Page)-(Rate)
SALE_RATE3G.FRX	Single Tax (Half Page)-(Rate)
SALE_RATE4G.FRX	Itemwise Tax (Half Page)-(Rate)
* SALE_SHIP1G.FRX	Single Tax (Full Page)-(Ship To)
SALE_SHIP2G.FRX	Itemwise Tax (Full Page)-(Ship To)
SALE_SHIP3G.FRX	Single Tax (Half Page)-(Ship To)
SALE_SHIP4G.FRX	Itemwise Tax (Half Page)-(Ship To)

“Ctrl + Shift + F” કી પ્રેસ કર્યા બાદ, આપણને
DataBank of Sales bill voucher format નું
 લિસ્ટ મળશે.
 જરૂરી વાઉચર ફોર્મેટ સિલેક્ટ કરી **Tab** પ્રેસ કરો.

Print

Format	Advance	Copy Type
Format	Report On	
Single Tax (Full Page)-(GST)	Printer	
Single Tax (Full Page)-(Ship To)	Copies	1 <input type="checkbox"/> Collate
Itemwise Tax (Full Page)-(GST)		
Single Tax (Half Page)-(GST)		
Itemwise Tax (Half Page)-(GST)		
Cover (Envelope)		

DataBank of Sales bill voucher format

Bill Format SALE_SHIP1G.FRX

OK

OK બટન પ્રેસ કરો.

Start Page 1 End Page 32767

Printer \\rec-sejal\Canon LBP2900

Windows Mode OK

Print

Format	Advance	Copy Type
<p>Format</p> <ul style="list-style-type: none"> Single Tax (Full Page)-(GST) Single Tax (Full Page)-(Ship To) Itemwise Tax (Full Page)-(GST) Single Tax (Half Page)-(GST) Itemwise Tax (Half Page)-(GST) Cover (Envelope) Cover (Standard) Cover (Preprinted) 	<p>Report On Screen</p> <p>Copies 1 <input type="checkbox"/> Collate</p>	
<p>Start Page 1 End Page 32767</p> <p>Printer \\rec-sejal\Canon LBP2900</p> <p><input type="checkbox"/> Windows Mode OK</p>		

Note: A red box highlights 'Single Tax (Full Page)-(Ship To)' in the Format list, and a red callout bubble points to it with the text: 'સિલેક્ટ કરેલ વાઉચર પ્રિન્ટ ફોર્મેટ પર્પલ કલરમાં જોઈ શકાય છે. તે સિલેક્ટ કરો અને પ્રિન્ટ પ્રીવ્યુ વિકલ્પ જોવા માટે OK બટન પ્રેસ કરો.'

Ship To concept						
"Bhavansh", 21-Mavdi Plot, Anandbangla Road, Rajkot. 360003 0281 - 25469872						
Debit Memo		TAX INVOICE			Original	
Bill To Party			Ship To Party			
M/s. : Lalwati Mechanics GIDC Industrial Area Rajkot Place of Supply : 24-Gujarat			M/s. : Harilal Piston Industrial Society, Ekta Nagar, Baroda Place of Supply : 24-Gujarat			
			Invoice No. : GT/38 Date : 02/08/2018			
SrNo	Product Name	HSN/SAC	Qty	Rate	GST %	Amount
1	20 mm BOLT		50.000	20.00	18.00	1000.00
2	M.S BARS				18.00	1056.25

પ્રિન્ટ પ્રીવ્યુ વિકલ્પમાં, ઇન્વોઇસની ડાબી બાજુએ, આપણે **buyer party's A/c.** જોઈ શકીએ છીએ જે માલ/સામાન ખરીદે છે અને જમણી બાજુએ, '**Ship To' party's A/c.** તેના એડ્રેસ સાથે જોઈ શકાય છે જે માલ/સામાન મેળવશે.



thank you!