

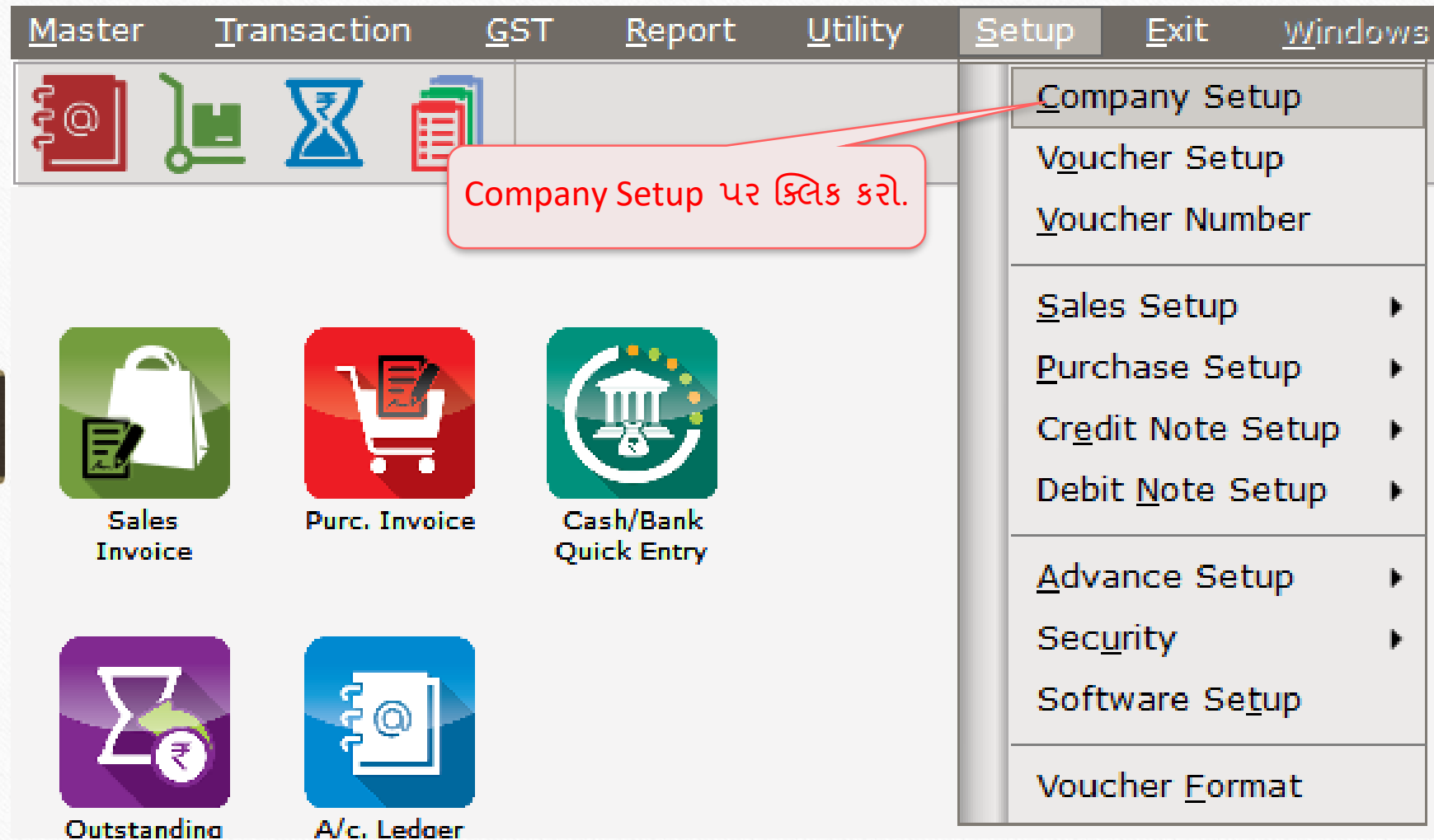
‘Dual Stock’ માટે સેટઅપ કેવી રીતે કરવું?



- ❖ અમુક સમયે આપણે સ્ટોક્સ ને પ્રાઇમરી અને સેકન્ડરી યુનિટ એમ બે યુનિટમાં મેન્ટેન કરવાનું થતુ હોય. જેમ કે એક બોક્સમાં એકથી વધારે પ્રોડક્ટ્સ હોય.
- ❖ મિરેકલ સોફ્ટવેરમાં આ ફેસિલિટી “Dual Stock” તરીકે આપવામાં આવી છે.
- ❖ Dual Stock ફેસિલિટીનો ઉપયોગ કરીને, આપણે પરચેઝ અને સેલ્સ ઇન્વોઇસમાં પ્રોડક્ટ ની qty બંને એકમમાં (units) માં ઇન્સર્ટ કરી શકીએ છીએ.
- ❖ આપણે પ્રોડક્ટ લેજરમાં એકમ (Unit) મુજબનાં સ્ટોક રિપોર્ટ્સ ચેક કરી શકીએ છીએ.
- ❖ નોંધ: Dual Stock ફેસિલિટી “Sales Return” (Transaction → Sales → Sales Return) અને “Purchase Return” (Transaction → Purchase → Purchase Return) મેનુ માં પણ આવશે.

❖ આ ડોક્યુમેન્ટમાં નીચેના ટોપિક્સ આવરી લેવા માં આવ્યા છે:

- Dual Stock સેટઅપ
- Dual Stock ઓપનીંગ ઇન્સર્ટ કરો (Product's detail)
- Dual Stock ની એન્ટ્રી ઉદાહરણ સાથે (સેલ્સ ઇન્વોઇસ)
- Dual Stock Reports (Stock Report → Product Ledger)
- પ્રોડક્ટનું યુનિટ નામ કેવી રીતે અપડેટ કરવું? (Report Setup)



Setup -> Company Setup -> Company Setup

Category	Description	Value
General Setup	Advance Options	
Advance Setup	Account with Stock	Yes
	Bill To Bill Outstanding	Yes
Advance Modules	Bill To Bill Outstanding for Non Party	No
Master Setup	Multiple Trading Account	No
GST Setup	Multi Currency Required	No
	Free Qty Facility Req. For Purchase ?	No
	Free Qty Facility Req. For Sales ?	No
	Stock Setup	
	Pricelist Required	No
	Locationwise stock Required	No
	Batchwise stock Required	No
	Dual Stock Required	Yes
	Serial Numberwise Stock Required	No
	Product Classification Required	No
	Weight Scale Detail	
	Weight Scale Req.?	No
	Adv. Vouchers	
	Challan Required	No
	Order Required	No
	Quotation Required	No
	Production Required	No
	Stock Journal Required	No
	Physical Stock Voucher Required	No
	User Options	
	User Field Required	Yes
	User Master Required	No

Advance Setup માં 'Dual Stock' સેટઅપ આપવામાં આવ્યું છે.

Dual Stock માટે 'Yes' સિલેક્ટ કરો.

❖ આપણે નીચે આપેલ ઉદાહરણ જોઈશું:

- આપણે એક જથ્થાબંધ વેપારી તરીકે મસાલા / નમકીન વેફર્સ (ચિપ્સ) વેચીએ છીએ.
- એક બોક્સમાં 30 વેફર પેકેટ છે. 1 બોક્સ = 30 પેકેટ
- મિરેકલ સોફ્ટવેરમાં, આપણે પ્રોડક્ટ ને બે યુનિટ માં ઇન્સર્ટ કરીશું. (પેકેટ્સ અને બોક્સ)
- નોંધ: આપણે 'Pieces & Dozens', 'Bag & Kg.', 'Barrel & Litter' વગેરે માટે Dual Stock ઇન્સર્ટ કરી શકીએ છીએ.

Master -> Product -> Product Master

Product Name	Purch. Rate	Sales Rate
Masala Wafers	8.00	9.00
Salted Wafers	8.00	9.00

Edit Product's detail - Masala Wafers

Main Details

Name: Masala Wafers

Alias:

GST Commodity: GST 5%

Group Name:

Category Name:

Stock Options

Stock Required: Yes

Dual Stock: Yes

Rate

Purchase Rate: 8.00

Sales Rate: 9.00

Second Unit Information

Description:

Conv. Factor: 0.000

Quantity: 0.00

Rate On: First Unit

Opening Stock

Quantity: 0.000

Amount: 0.00

Other Details

OK

Product details માં, Dual Stock જોવા મળશે. 'Yes' સિલેક્ટ કરો.

સેટઅપ મુજબ, Second Unit Information જોવા મળશે.

Add Edit Delete Rate Print Master Filter Order Add Multiple Product Stock Ledger Export Assign GST Commodity

Edit Product's detail - Masala Wafers

Main Details

Name Masala Wafers

Alias

GST Commodity GST 5%

Group Name

Category Name

Stock Options

Stock Required Yes

Dual Stock Yes

Dual Stock ને લગતું 'Description' ઇન્સર્ટ કરો.
'Conv. Factor' નો અર્થ એ છે કે સેકન્ડ યુનિટમાં
કેટલો જથ્થો (Quantities) છે.

જેમ કે એક બોક્સ માં (2nd યુનિટ) કેટલા પેકેટ્સ
(1st યુનિટ) છે?

જો આપણે Dual Stock માં 'Yes'
સિલેક્ટ કર્યું હશે તો, આ ઓપ્શન
editable બનશે.

Rate

Purchase Rate 8.00

Sales Rate 9.00

Unit Name

Sale

Purchase

GST Unit(UQC) PCS-PIECES

Second Unit Information

Description Packets

Conv. Factor 30.000

Quantity 20 .00

Rate On First Unit

Opening Stock

Quantity 600.000

Amount 0.00

Other Details

OK

Edit Product's detail - Masala Wafers

Main Details

Name	Masala Wafers
Alias	
GST Commodity	GST 5
Group Name	
Category Name	

Stock Options

Stock Required	Yes
Dual Stock	Yes

Rate

Purchase Rate	8.00
Sales Rate	9.00

Unit Name

Sale	
Purchase	
GST Unit(UQC)	PCS-PIECES

Second Unit Information

Description	Packets
Conv. Factor	30.000
Quantity	20.00
Rate On	First Unit

Opening Stock

Quantity	600.000
Amount	0.00

આપણે 'Conv. Factor' માં 30 ઇન્સર્ટ કર્યું છે, તેનો અર્થ એ છે કે 1 બોક્સ માં 30 પેકેટ્સ છે.

20 Qty, 2nd યુનિટ (બોક્સ) માટે ઓપનીંગ તરીકે ગણવામાં આવશે.

આપણે 'Rate On' ઓપ્શન માટે **First Unit** સિલેક્ટ કરી રહ્યા છીએ, એનો મતલબ એ છે QTY ની ગણતરી પેકેટ્સ અનુસાર થશે.

Other Details

OK

Edit Product's detail - Masala Wafers

Main Details

Name	Masala Wafers
Alias	
GST Commodity	GST 5%
Group Name	
Category Name	

Stock Options

Stock Required	Yes
Dual Stock	Yes

Opening Stock માટે **Quantity**,
Conv. Factor અને Quantity
કેલ્ક્યુલેશન મુજબ ઇન્સર્ટ થશે.
તેનો અર્થ છે કે 600 Qty (પેકેટ્સ) છે.

આપણે જરૂરિયાત પ્રમાણે
બદલી શકીએ છીએ.

Rate

Purchase Rate	8.00
Sales Rate	9.00

Unit Name

Sale	
Purchase	
GST Unit(UQC)	PCS-PIECES

Second Unit Information

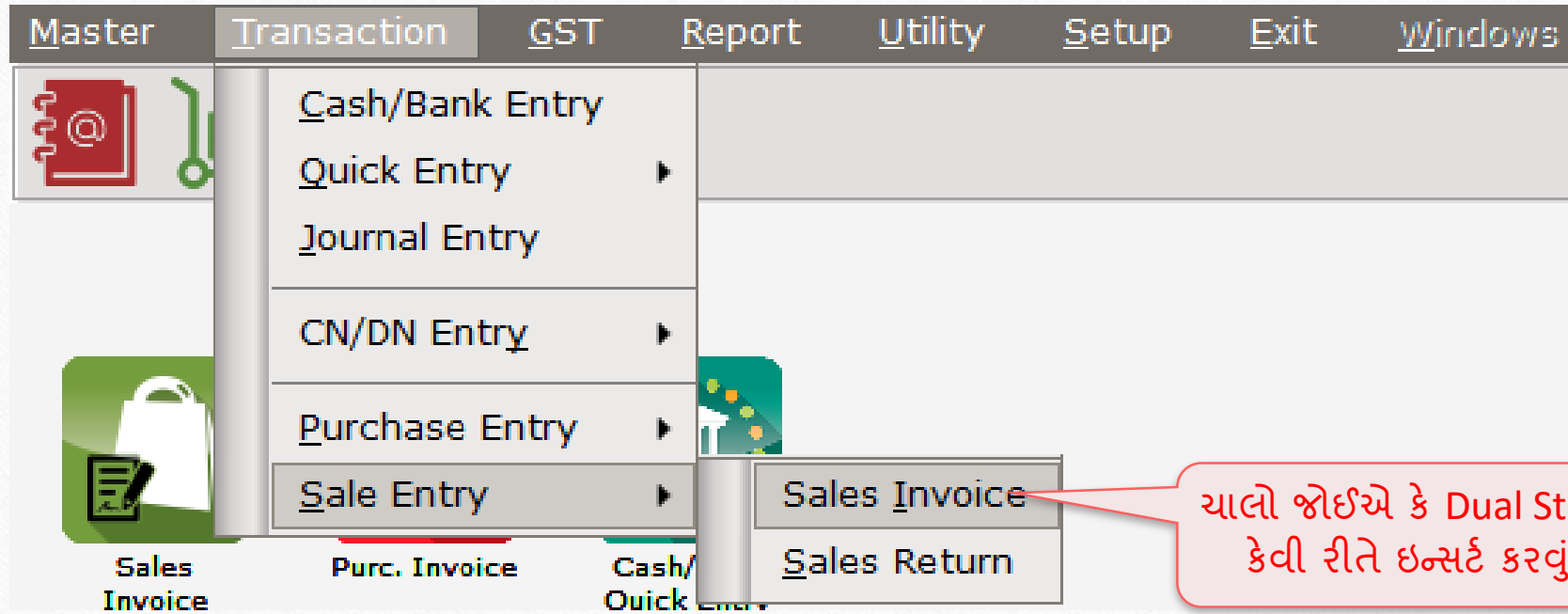
Description	Packets
Conv. Factor	30.000
Quantity	20.00
Rate On	First Unit

Opening Stock

Quantity	600.000
Amount	0.00

Other Details

OK



અહીં, Dual Stock સેટઅપ કર્યા પછી આ બે કોલમ જોવા મળશે.

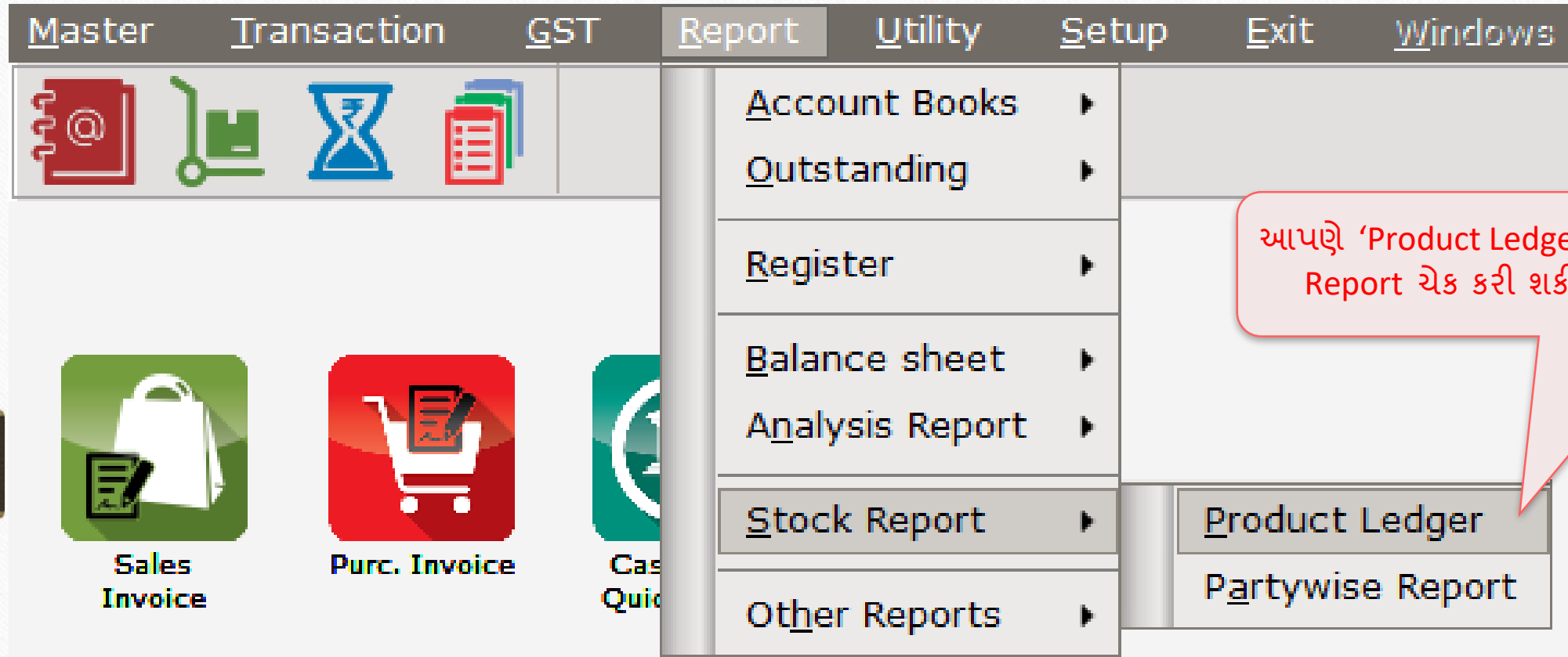
Conversion '30' દેખાય છે કારણકે
આપણે પ્રોડક્ટ ની ડિટેલ્સમાં તે
ઇન્સર્ટ કર્યું છે.

આપણા કેસ માં, 'QTY2' Boxes છે
અને 'Qty' Wafer Packets છે.

હવે, આપણે બીજી પ્રોડક્ટ ઇન્સર્ટ કરી રહ્યા છીએ
સૌપ્રથમ, આપણે તેને edit કરીશું.

અહીં, આપણે 'Rate On' ઓપ્શન બદલીએ છીએ, આપણે **Second Unit** સિલેક્ટ કર્યું છે.

હવે, આ વાઉચર સેવ કરી 'પ્રોડક્ટ લેજર' માં સ્ટોક રિપોર્ટ ચેક કરીએ.



આપણે 'Product Ledger' માં Stock Report ચેક કરી શકીએ છીએ.

Report -> Stock Report -> Product Ledger -> Product Ledger Report

Product Ledger Report (First Unit)

From 01/04/2019 To 31/03/2020

Product	Group Alias	Category Alias	Op. Qty	Closing Qty
Masala Wafers			600.000	300.000
Salted Wafers			600.000	150.000

આ First Unit (વેફર્સ પેકેટ્સ) માટે
'Product Ledger Report' છે.

આપણે First Unit માટે **Op. Qty** અને
Closing Qty જોઈ શકીએ છીએ.

Sec. Unit ('F6' કી) પર ક્લિક કરતા ..

Total 1200.000 450.000

Add Edit Delete Print Tabular Master Filter Date Order Format Next Sec. Unit Stock Method Sp. Report

Report -> Stock Report -> Product Ledger -> Product Ledger Report

Product Ledger Report (Sec. Unit)

From 01/04/2019 To 31/03/2020

Product	Group Alias	Category Alias	Op. Qty2	Closing Qty2
Masala Wafers			20.00	10.00
Salted Wafers			20.00	5.00

..આપણે **Sec. Unit** (Boxes) માટેનો રિપોર્ટ જોઈ શકીએ છીએ.

આપણે Sec. Unit (QTY2) માટે **Op. Qty** અને **Closing Qty** જોઈ શકીએ છીએ

આપણે એક સાથે બંને માટે Op. અને Closing QTY એક કરી શકીએ છીએ.

Total	40.00	15.00
-------	-------	-------

Add	Edit	Delete	Print	Tabular	Master	Filter	Date	Order	Format	Next
-----	------	--------	-------	---------	--------	--------	------	-------	--------	------

Both Unit	Stock Method	Sp. Report
-----------	--------------	------------

Report -> Stock Report -> Product Ledger -> Product Ledger Report

Product Ledger Report (Both Unit)

From 01/04/2019 To 31/03/2020

Product Ledger Report Format List

Seq	Description	Qty2	Op. Qty	Closing Qty2	Closing Qty
1	Product Ledger Report	20.00	600.000	10.00	300.000
2	Stock Statement	20.00	600.000	5.00	150.000
3	Productwise				
6	Non Moving Productwise				
7	Reorder Level Report				
8	Itemwise GP Report				
12	Stock Statement(On Amount)				
13	Minimum Stock Level				
14	Product Ledger				
Total		40.00	1200.000	15.00	450.000

Add Edit Delete Copy Seq. Shortcut Ad. Option

System Custom

Unit/Qty કેપ્શન નું નામ બદલવા માટે વધુ એક ફેસિલિટી આપવામાં આવી છે. ચાલો જોઈએ કેવી રીતે.

Add Edit Delete Print Tabular Master Filter Date Order Format Next

First Unit Stock Method Sp. Report

પ્રોડક્ટ લેજર ચેક કરવા માટે Format List આપવામાં આવ્યું છે.
(શોર્ટકટ કી: 'Ctrl + F')

Setup -> Company Setup -> Company Setup

Category	Description	Value
General Setup	General Setup	
	Report Type (Default)	Vertical
Advance Setup	Cover Printing Detail	
Advance Modules	Stock Report	
Master Setup	First Unit Name	Packets
GST Setup	Second Unit Name	Boxes
TDS/TCS Setup	Watermark	
Report Setup	Watermark Printing Required	No

Setup → Company Setup →
Report Setup માં..

આપણે Second Unit Name
માટે ડ્રોપ્ડાઉન બદલી શકીએ
છીએ(QTY2 માંથી Boxes).

		Item Amount	6,750.00 CR
Narration	Discount	(-) 5.000	337.50
	Freight		60.00
	Central Tax		161.82
	State/UT Tax		161.82
	Round Off	Kasar Δ/c	-0.14
		Bill Amount	6,796.00 DB



thank you!

www.rkitsoftware.com

[f http://www.facebook.com/miracleaccount](http://www.facebook.com/miracleaccount)

[▶ www.youtube.com/channel/MiracleAccountingSoftware](http://www.youtube.com/channel/MiracleAccountingSoftware)