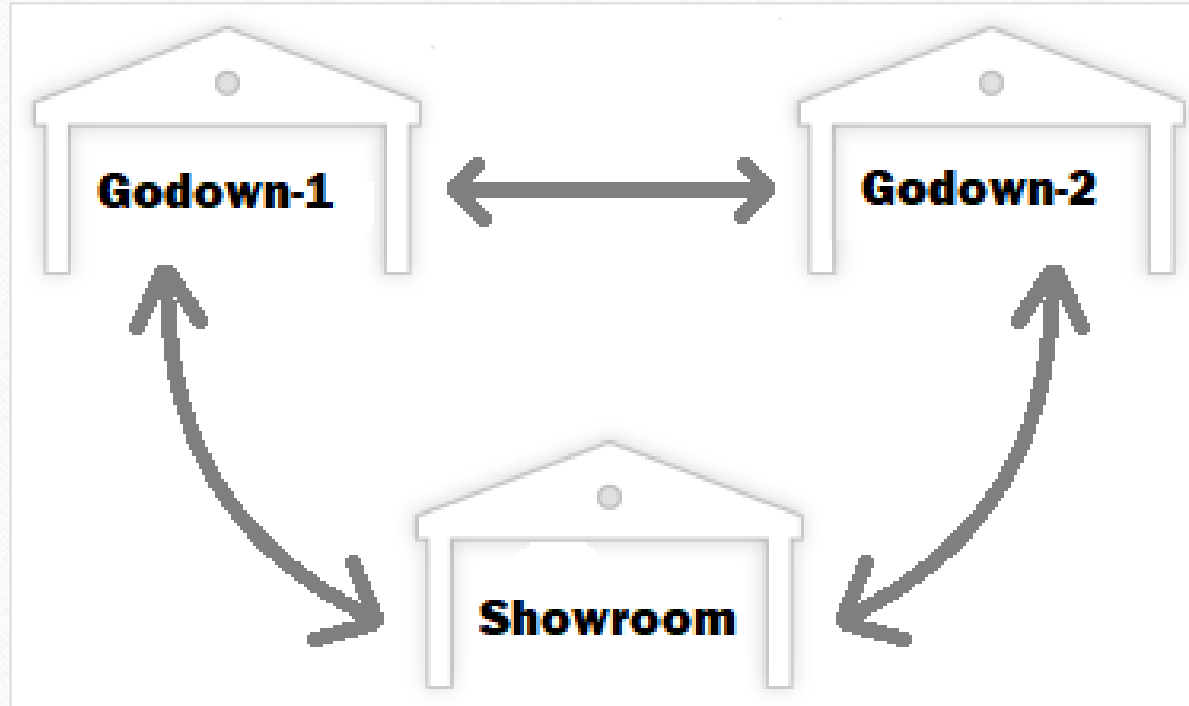
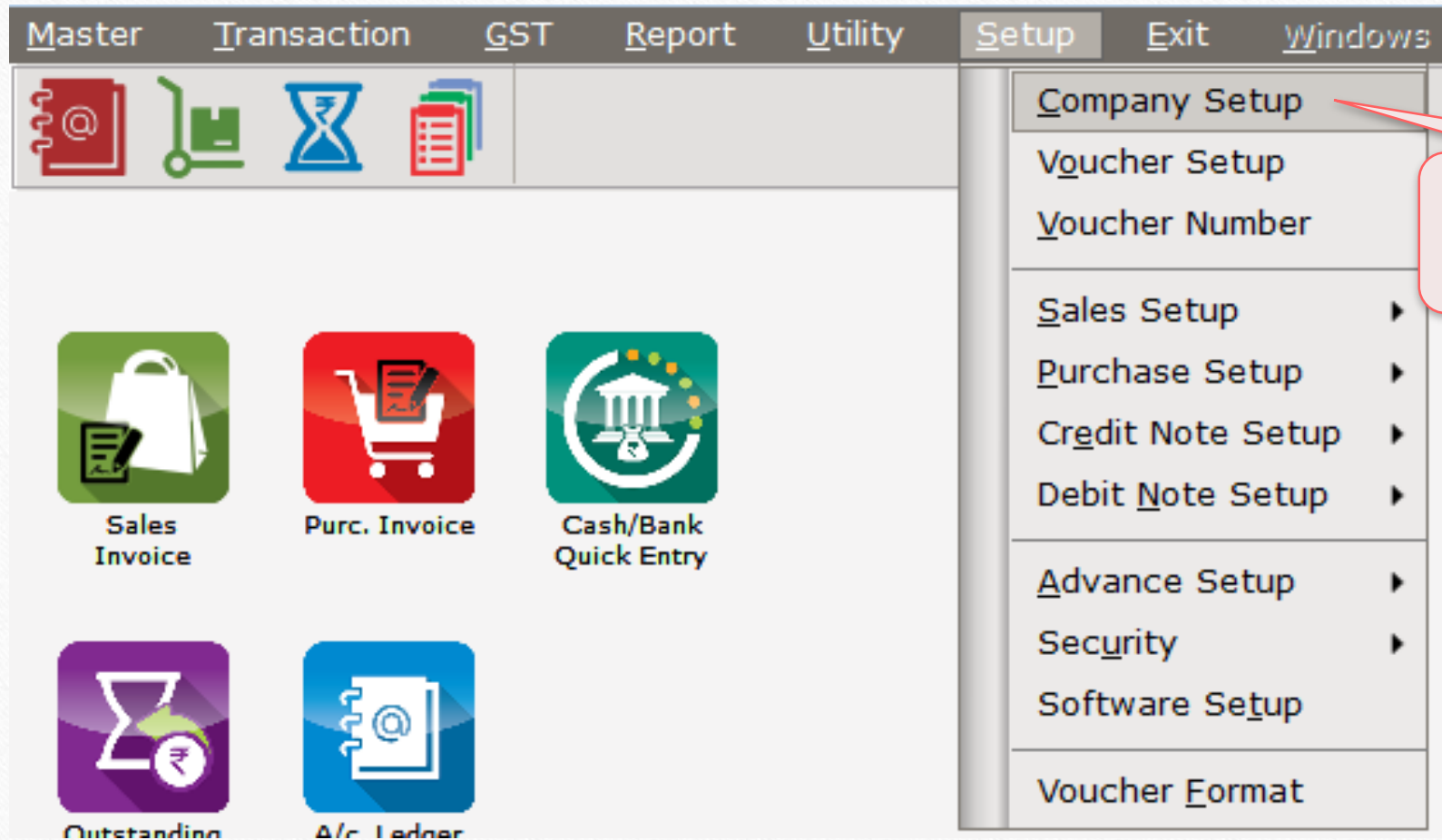


મિરેકલમાં “લોકેશન આધારિત સ્ટોક” નું સેટઅપ કઈ રીતે કરીશું?
(Location wise Stock)



- ❖ શોરૂમ્સ, ડિસ્ટ્રિબ્યુટર્સ, વ્હોલસેલર, રિટેઇલર્સ જેવા ધંધાર્થીઓ કે જેમને પોતાના ખરીદેલ સ્ટોકને રાખવા માટે જુદા-જુદા સ્થાનો પર વેર હાઉસ / ગોડાઉન રાખેલ હોય છે, તેથી, તેમને દરેક લોકેશન આધારિત સ્ટોકની જાણકારી રાખવાની થતી હોય છે.
- ❖ મિરેકલમાં લોકેશન આધારિત સ્ટોકને જાળવવા માટે આ સુવિધા “Location wise Stock” તરીકે આપેલ છે.
- ❖ આ ડોક્યુમેન્ટમાં નીચે પ્રમાણે ના ટોપિક્સ લેવાયેલા છે:
 - લોકેશન માટે સેટઅપ કરવું
 - લોકેશન કઈ રીતે ઇન્સ્ટ કરીશું?
 - લોકેશન આધારિત પ્રોડક્ટ ની ક્વોન્ટીટી ઇન્સ્ટ કરવી
 - પરચેસ તેમજ સેલ્સ ઇન્વોઈસ માટે ઉદાહરણ
 - લોકેશન આધારિત રિપોર્ટ
 - સ્ટોક ટ્રાન્સફર કરવા માટેની એન્ટ્રી



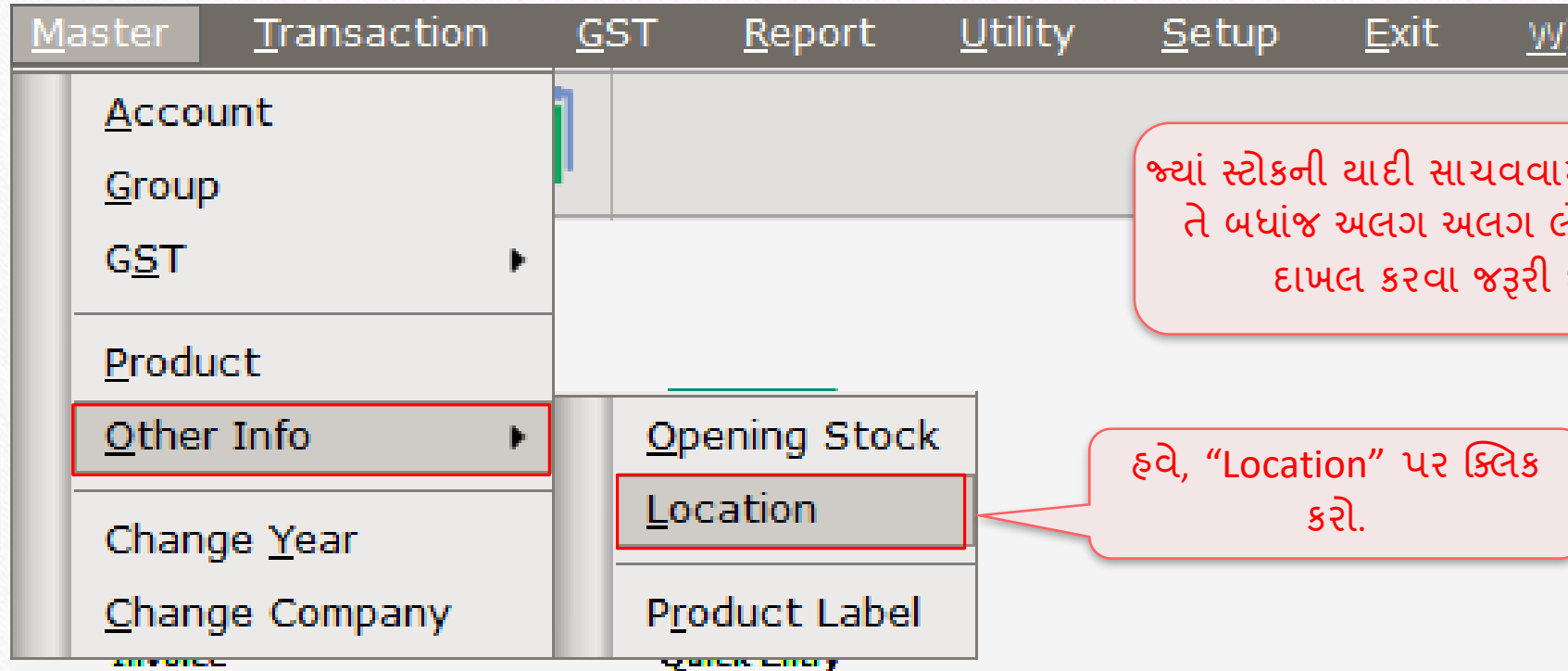
લોકેશન આધારિત સેટઅપ માટે,
Company Setup પર ક્લિક કરો.


Setup -> Company Setup -> Company Setup

Category	Description	Value
General Setup	Advance Options	
Advance Setup	Account with Stock	Yes
Advance Modules	Bill To Bill Outstanding	No
Master Setup	Multiple Trading Account	No
VAT Setup	Multi Currency Required	No
GST Setup	Free Qty Facility Req. For Purchase ?	No
TDS (T200 & T201)	Free Qty Facility Req. For Sales ?	No
Re	Stock Setup	
Se	Pricelist Required	No
	Locationwise stock Required	Yes
	Batchwise stock Required	No
	Dual Stock Required	No
	Serial Numberwise Stock Required	Yes
	Product Classification Required	No
	Weight Scale Detail	
	Weight Scale Req.?	No
	Adv. Vouchers	
	Challan Required	No
	Order Required	No
	Quotation Required	No
	Production Required	No
	Stock Journal Required	No
	Physical Stock Voucher Required	No
	User Options	
	User Field Required	Yes
	User Master Required	No

“Advance Setup” પર
ક્લિક કરો.

“Locationwise stock Required” માટે
Yes સિલેક્ટ કરો અને ચેન્જ સેવ કરો.



New Location 

Location*	Vihar Showroom (Univ. Rd)
Address	GF-11, Amiraj Complex
	Nr. Panchayat Chowk
	Univ. Road
City	Rajkot
Pincode	360005
<input type="button" value="OK"/>	

જરૂરી વિગતો દાખલ કરો પરંતુ
“Location Name” આવશ્યક છે.

Add New Product

Main Details

NameSONY X70F (HDR) Smart TV
Alias
GST CommodityTV (GST 18
Group Name
Category Name

Stock Options

Stock RequiredYes
Locationwise StockYes

Other Details

Rate

Purchase Rate0.00
Sales Rate0.00

Unit Name

Sale
Purchase
GST Unit(UQC)

Opening Stock

Quantity0.000
Amount0.00

OK

સેટઅપ અનુસાર, અહીં “Locationwise Stock” નું નવું ટેક્સ્ટ ફિલ્ડ દેખાશે.

જો આ પ્રોડક્ટના સ્ટોકને “Location wise” રાખવા માંગતા હોય તો **Yes** સિલેક્ટ કરો.

Add New Product

Main Details

Name

SONY X70F (HDR) Smart TV

Alias

GST Commodity

TV (GST 18%)

Group Name

Category Name

Stock Options

Stock Required

Yes

Locationwise Stock

Yes

Other Details

Rate

Purchase Rate

64500.00

Sales Rate

73000.00

Unit Name

Sale

Numbers

Purchase

Numbers

GST Unit(UQC)

PCS-PIECES

Opening Stock

Quantity

25.000

Amount

0.00

OK

“Quantity” દાખલ કરી TAB કી પ્રેસ કરતાં...

Add New Product

Main Details

Name: SOM

Alias:

GST Commodity: TV

Group Name:

Category Name:

Stock Options

Stock Required: Yes

Locationwise Stock: Yes

Location Opening Entry

Location Name	Qty	Issued Qty
Godown Road (W1)	0.000	64500.00
Kuwadva (W2)		72000.00
Primary Location		
Vihar Showroom (Univ. Rd)		

Numbers

PIECES

25.000

0.00

Other Details

Add **Edit** **OK**

અહીં, દાખલ કરેલા લોકેશન જોવા મળશે. લોકેશન સિલેક્ટ કરી, આપણે "Qty" ને લોકેશન મુજબ ડિસ્ટ્રિબ્યૂટ કરી શકીએ છીએ.

આપણે નવું લોકેશન **Add** કરી શકીએ છીએ & દાખલ કરેલ લોકેશનને **Edit** કરી શકીએ છીએ. હવે, લોકેશન સિલેક્ટ કરવા માટે "Enter" કી પ્રેસ કરો.

Add New Product

Main Details

Name

SOM

Alias

GST Commodity

Stock Required

Yes

Locationwise Stock

Yes

Other Details

Location Opening Entry

Location Name	Qty	Issued Qty
Godown Road (W1)	10.000	5.000
Vihar Showroom (Univ. Rd)	15.000	0.000
Product Qty 25.000		Total Location Qty. 25.000

64500.00

73000.00

Numbers

Numbers

PCS-PIECES

25.000

0.00

OK

અહીં, લોકેશન સિલેક્ટ કરેલા છે અને લોકેશન મુજબ Qty દાખલ કરેલ છે.

નોંધ: "Total Location Qty." એ "Opening Qty." ને સમાન હોવી જરૂરી છે.

આ પ્રોડક્ટના સ્ટોકને લોકેશન
આધારિત ઉમેરવા માટે **OK** પ્રેસ કરો.

Add New Product

Main Details

Name

SONY Bravia (37) Smart TV

Purchase Rate

63500.00

Alias

GST Commodity

TV (GS

Group Name

Category Name

Stock Options

Stock Required

Yes

Locationwise Stock

Yes

Other Details

આપણે અન્ય પ્રોડક્ટ માટે લોકેશન
આધારિત Qty દાખલ કરીશું.

Location Opening Entry

Location Name	Qty	Issued Qty
Godown Road (W1)	10.000	0.000
Kuwadva (W2)	10.000	0.000
Vihar Showroom (Univ. Rd)	10.000	0.000

અહીં, લોકેશન સિલેક્ટ કરેલા છે
અને લોકેશન મુજબ "Qty" દાખલ
કરેલ છે.

Product Qty 30.000

Total Location Qty. 30.000

OK

Add New Product

Main Details
NameSONY Bravia (37) Smart TV
Alias
GST CommodityTV (GST 18%)
Group Name
Category Name

Rate
Purchase Rate63500.00
Sales Rate69000.00

Unit Name
SaleNumbers
PurchaseNumbers
GST Unit(UQC)PCS-PIECES

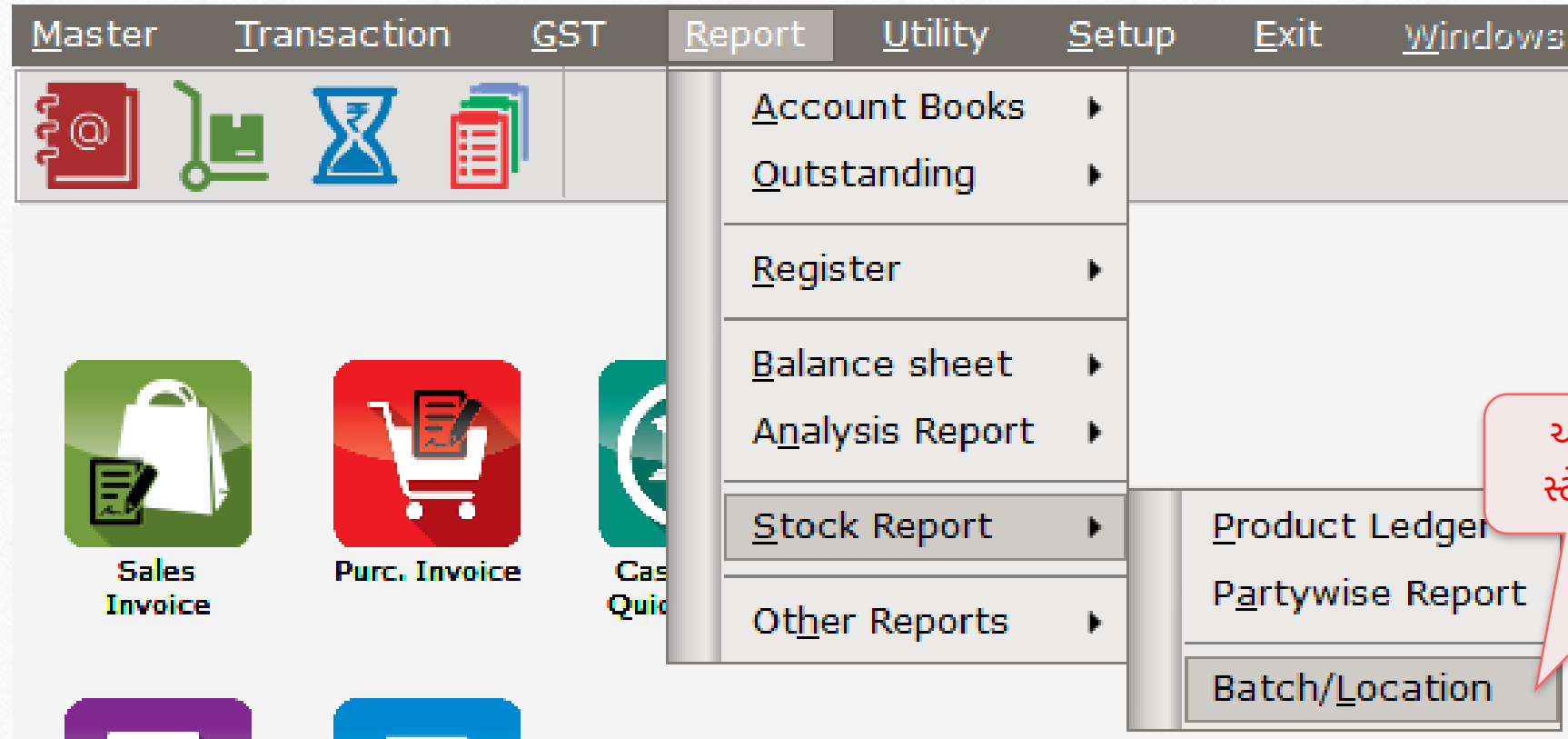
Stock Options
Stock RequiredYes
Locationwise StockYes

Opening Stock
Quantity30.000
Amount0.00

Other Details

OK

આ પ્રોડક્ટના સ્ટોકને લોકેશન
આધારિત ઉમેરવા માટે **OK** પ્રેસ કરો.



ચાલો લોકેશન આધારિત
સ્ટોકનો રીપોર્ટ તપાસીએ.

Report -> Stock Report -> Batch/Location -> Locationwise Stock

Locationwise Stock

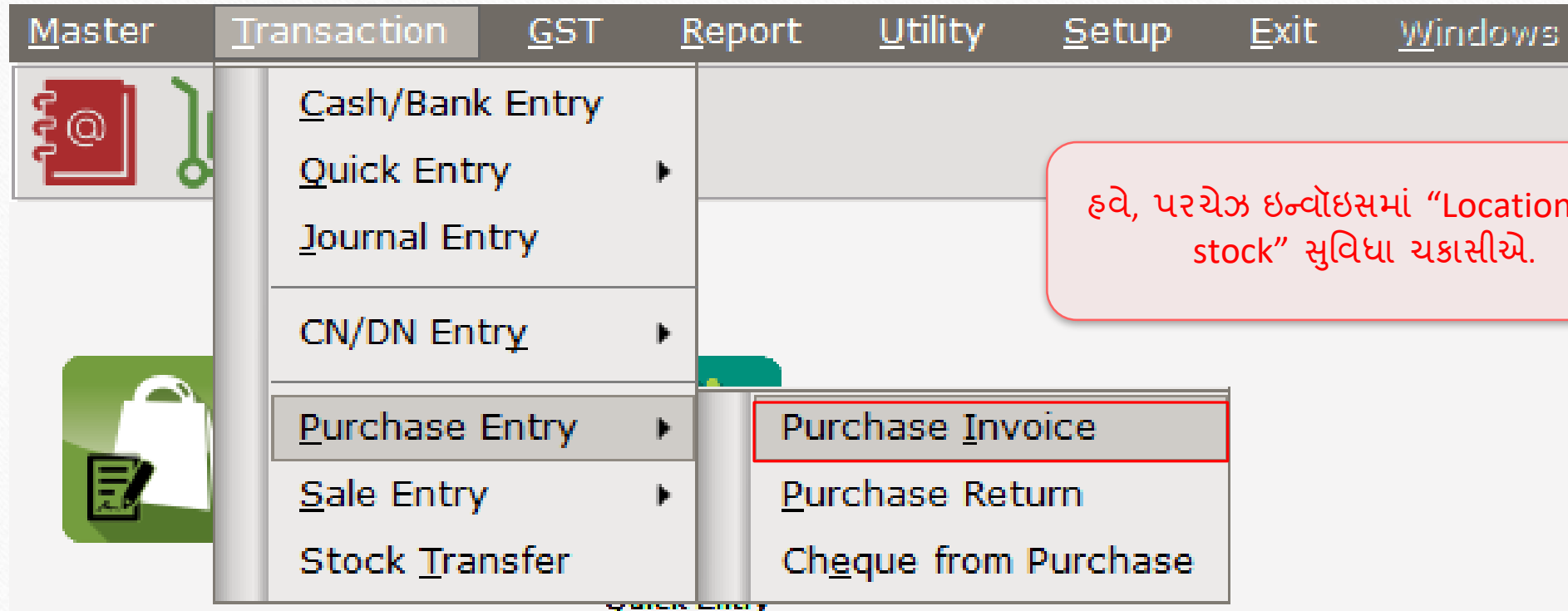
From 01/04/2018 To 31/03/2019

Product	Opening Qty	Receipt Qty	Issue Qty	Closing Qty
Godown Road (W1)				
SONY Bravia (37) Smart TV	10.000			10.000
SONY X70F (HDR) Smart TV	10.000			10.000
Total	20.000			20.000
Kuwadva (W2)				
SONY Bravia (37) Smart TV	10.000			10.000
Total	10.000			10.000
Vihar Showroom (Univ. Rd)				
SONY Bravia (37) Smart TV	10.000			10.000
SONY X70F (HDR) Smart TV	15.000			15.000
Total	25.000			25.000
Total	55.000			55.000

અહીં, આપણે જુદા જુદા લોકેશન પર
બંને પ્રોડક્ટ્સ માટે દાખલ કરેલ
ઓપનિંગ ક્વોન્ટિટી (Opening Qty)
જોઈ શકીએ છીએ.

Print Date Filter Master Order Format Next

Tabular



Bill Amount

Transaction -> Purchase Entry -> Purchase Invoice -> Add Purc. Bill(GST)

Cash/Debit	Debit	Invoice Type	GST	Vou. Date	25/10/2018 Thu
Party A/c.	Vrushketu Marketing	Purc A/c.		Voucher No	
Rajkot		Tax/Bill of Supply	Tax Invoice	Bill No	GT/147
Bal. :				Bill Date	25/10/2018

Product Name	Qty	Location	Rate	Amount
SONY X70F (HDR) Smart TV	15.000		64500.00	967500.00

Qty. દાખલ કર્યા બાદ, લોકેશન્સનું આ લિસ્ટ મળશે.
ખરીદેલા આ સ્ટોકને સ્ટોર કરવા માટે લોકેશન સિલેક્ટ કરો.

Location

- Godown Road (W1)
- Kuwadva (W2)
- Primary Location
- Vihar Showroom (Univ. Rd)

Total Entry : 0

Numbers 25.000	Item Amount	
Narration	Discount	(-) 0.00
	Freight	0.00
	Central Tax	0.00
	State/UT Tax	0.00
	Round Off	n nn
	Bill Amount	

Report -> Stock Report -> Batch/Location -> Locationwise Stock

Locationwise Stock

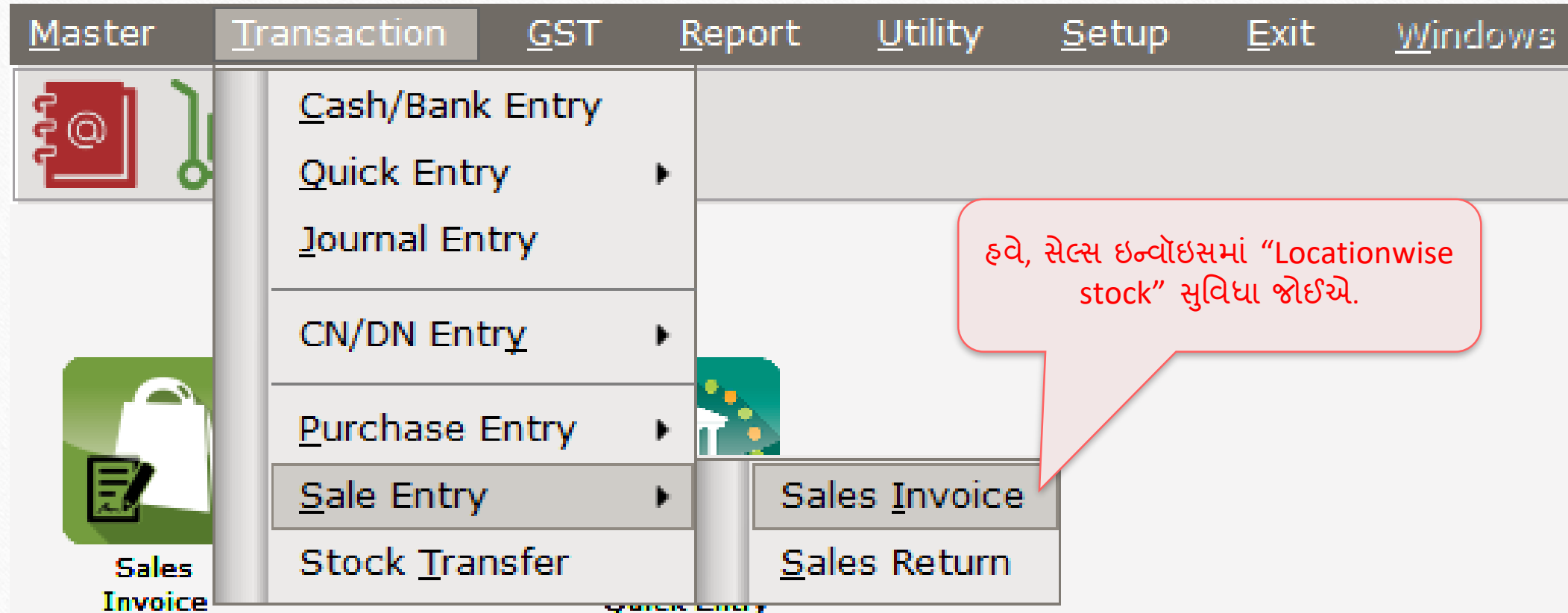
From 01/04/2018 To 31/03/2019

Product	Opening Qty	Receipt Qty	Issue Qty	Closing Qty
Godown Road (W2)				
SONY Bravia (37) Smart TV	10.000			10.000
SONY X70F (HDR) Smart TV	10.000			10.000
Total	20.000			20.000
Kuwadva (W3)				
SONY Bravia (37) Smart TV	10.000			10.000
SONY X70F (HDR) Smart TV		15.000		15.000
Total	10.000	15.000		25.000
Univ. Road (W1)				
SONY Bravia (37) Smart TV	10.000			10.000
SONY X70F (HDR) Smart TV	15.000			15.000
Total	25.000			25.000
Total	55.000	15.000		70.000

Stock Report માં, ખરીદેલ સ્ટોક કે જે “Kuwadva location” પર સંગ્રહિત છે તે **Receipt Qty** કોલમમાં જોઈ શકાય છે.

Print Date Filter Master Order Format Next

Tabular



Transaction -> Sale Entry -> Sales Invoice -> Add Sales Bill(GST)

Cash/Debit

Debit

Party A/c.

VK Electronics

Rajkot

Bal. :

Invoice Type

GST

Sale A/c.

Tax/Bill of Supply

Tax Invoice

Bill Date

25/10/2018 Thu

Bill No

GT/98

Doc. No.

Doc Date

//

Product Name

SONY X70F (HDR) Smart TV

Qty

0.000

Location

Rate

73000.00

Amount

0.00

Location

Qty

Godown Road (W1)

10.000

Kuwadva (W2)

15.000

Vihar Showroom (Univ. Rd)

15.000

All Location

All

Total Entry : 0

Numbers 40.000

Narration

Item Amount

Central Tax

State/UT Tax

Round Off

Kasar A/c.

0.00

0.00

0.00

Bill Amount

OK

Print

Narration

હવે, ઇન્વીઇસ સેવ કરો અને
સ્ટોક રીપોર્ટ તપાસો.

Item Amount

Central Tax	71190.00
State/UT Tax	71190.00
Round Off	0.00

7,91,000.00 CR

OK

Print

Bill Amount

9,33,380.00 DB

Report -> Stock Report -> Batch/Location -> Locationwise Stock

Locationwise Stock

From 01/04/2018 To 31/03/2019

Product	Opening Qty	Receipt Qty	Issue Qty	Closing Qty
Godown Road (W1)				
SONY Bravia (37) Smart TV	10.000			10.000
SONY X70F (HDR) Smart TV	10.000		5.000	5.000
Total	20.000		5.000	15.000
Kuwadva (W2)				
SONY Bravia (37) Smart TV	10.000			10.000
SONY X70F (HDR) Smart TV		15.000	3.000	12.000
Total	10.000	15.000	3.000	22.000
Vihar Showroom (Univ. Rd)				
SONY Bravia (37) Smart TV	10.000		3.000	7.000
SONY X70F (HDR) Smart TV	15.000			15.000
Total	25.000		3.000	22.000
Total	55.000	15.000	11.000	59.000

અહીં, આપણે “Issue Qty” કોલમમાં
વહેંચાયેલ સ્ટોક જોઈ શકીએ છીએ.

Print Date Filter Master **Order** Format Next

Tabular

Report -> Stock Report -> Batch/Location -> Locationwise Stock

Locationwise Stock

From 01/04/2018 To 31/03/2019

Product	Opening Qty	Receipt Qty	Issue Qty	Closing Qty
Godown Road (W1)				
SONY Bravia (37) Smart TV	10.000			10.000
SONY X70F (HDR) Smart TV	10.000		5.000	5.000
Total	20.000		5.000	15.000
Kuwadva (W2)				
SONY Bravia (37) Smart TV	10.000			10.000
SONY X70F (HDR) Smart TV		15.000	3.000	12.000
Total	10.000	15.000	3.000	22.000
Vihar Showroom (Univ. Rd)				
SONY Bravia (37) Smart TV	10.000		3.000	7.000
SONY X70F (HDR) Smart TV	15.000			15.000
Total	25.000		3.000	22.000
Total	55.000	15.000	11.000	59.000

મિરેકલ આપણને રીપોર્ટમાં
zooming(ઝૂમિંગ) ની સુવિધા આપે છે.
કોઈપણ પ્રોડક્ટની વધુ વિગત જોવા
માટે તેના પર **Double click** કરો
અથવા **Enter** કી પ્રેસ કરો.

Print Date Filter Master **Order** Format Next Tabular

Report -> Stock Report -> Batch/Location -> Locationwise Stock

Locationwise Stock

From 01/04/2018 To 31/03/2019

Opening Qty Receipt Qty Issue Qty Closing Qty

Kuwadva (W2)

SONY X70F (HDR) Smart TV

Opening Qty	Receipt Qty	Issue Qty	Closing Qty
15.000		3.000	12.000
15.000		3.000	12.000

અહીં, આપણે સિલેક્ટ કરેલ પ્રોડક્ટની વિગતો જોઈ શકીએ છીએ.

Voucher wise(વાઉચર અનુસાર)
વિગતો તપાસવા માટે ફરી "Enter" કી પ્રેસ કરો.

Print Date Filter Order

Tabular

Product Ledger (Default Report)

SONY X70F (HDR) Smart TV (Location Name : Kuwadva (W2))

From 01/04/2018 To 31/03/2019

Bill Date	Type	Vou No	Receipt Qty	Amount	Issue Qty	Amount
25/10/2018	Purc	GT/147	15.000	967500.00		
25/10/2018	Sale	GT/98			3.000	219000.00
Total			15.000	967500.00	3.000	219000.00
Cl.Stock			12.000			

આપણે વાઉચર અનુસાર વિગતો જોઈ શકીએ છીએ.

“Esc” કી પ્રેસ કરી, આપણે Batch/Location Report પર પાછા જઈ શકીએ છીએ.

Add Edit Delete Vou. Cancel Print Detail Setup Audit

Date Filter Order

Format Export Copy Vou

Report -> Stock Report -> Batch/Location -> Locationwise Stock

▼ Locationwise Stock

From 01/04/2018 To 31/03/2019

Product	Open Qty	Receipt Qty	Issue Qty	Closing Qty
---------	----------	-------------	-----------	-------------

Godown Road (W1)

SONY Bravia (37) Smart TV	10.000			10.000
SONY X70F (HDR) Smart TV	10.000			
Total	20.000			

Kuwadva (W2)

SONY Bravia (37) Smart TV	10.000			
SONY X70F (HDR) Smart TV				
Total	10.000	15.000	3.000	22.000

Vihar Showroom (Univ. Rd)

SONY Bravia (37) Smart TV	10.000		3.000	7.000
SONY X70F (HDR) Smart TV	15.000			15.000
Total	25.000		3.000	22.000

Total	55.000	15.000	11.000	59.000
--------------	---------------	---------------	---------------	---------------

Print	Date	Filter	Master	Order	Format	Next
-------	------	--------	--------	-------	--------	------

Tabular

“હાલનું ફોર્મેટ” બદલવા માટે
Locationwise Stock પર ક્લિક કરો
 અથવા શોર્ટકટ કી: “Ctrl + F” પ્રેસ કરો.

Report -> Stock Report -> Batch/Location -> Locationwise Stock

Locationwise Stock

From 01/04/2018 To 31/03/2019

Locationwise Stock Format List

Closing Qty

Seq	Description	
1	Locationwise Stock	10.000
6	Productwise Locationwise Stock	5.000
		15.000

“Productwise..” ફોર્મેટ પર ક્લિક કરો.

આપણી જરૂરિયાત પ્રમાણે નવું ફોર્મેટ લિસ્ટ ઉમેરી શકીએ છીએ.

7.000

15.000

22.000

Add Edit Delete Copy Seq. Shortcut Ad. Option

System Custom

Total 55.000 15.000 11.000 59.000

Print Date Filter Master Order Format Next

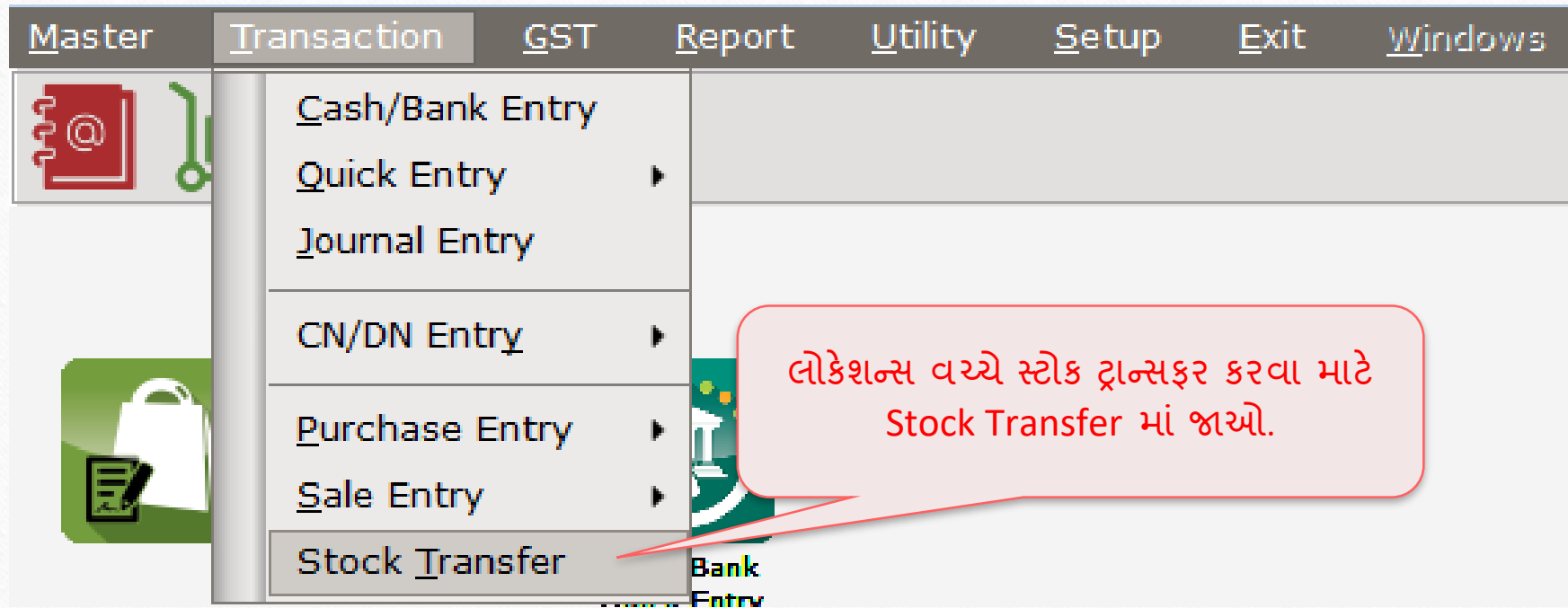
Tabular

From 01/04/2018 To 31/03/2019

Product	Primary Location Closing Qty	Vihar Showroom (Univ. Rd) Closing Qty	Godown Road (W1) Closing Qty	Kuwadva (W2) Closing Qty	Closing Qty
SONY Bravia (37) Smart TV		7.000	10.000	10.000	27.000
SONY X70F (HDR) Smart TV		15.000	5.000	12.000	32.000
Total		22.000	15.000	22.000	59.000

Productwise Locationwise ફોર્મેટ
દરેક લોકેશન પર ઉપલબ્ધ ક્વોન્ટિટી સાથે બધી પ્રોડક્ટ બતાવે છે.

Productwise Locationwise ફોર્મેટ
દરેક લોકેશન પર ઉપલબ્ધ ક્વોન્ટિટી
સાથે બધી પ્રોડક્ટ બતાવે છે.



Transaction -> Stock Transfer -> Add Stock Transfer

Date: 24/10/2018 Doc No: Doc Date: / / From Location: To Location:

Voucher No:

Product Name

Location

Godown Road (W1)

Kuwadva (W2)

Primary Location

Vihar Showroom (Univ. Rd)

Add Edit Delete

Amount

Total Entry : 0

Narration

Bill Amount

OK Print

આપણે જરૂરિયાત અનુસાર અન્ય વિગતો enable કરી શકીએ છીએ (જેમ કે Voucher No, Doc. No.).

સ્ટોક જ્યાંથી ખસેડવો છે તે લોકેશન સિલેક્ટ કરો.

Transaction -> Stock Transfer -> Add Stock Transfer

Date 24/10/2018

Doc No

From Location

Godown Road (W1)

Voucher No

Doc Date

To Location

Location

Kuwadva (W2)

Primary Location

Vihar Showroom (Univ. Rd)

Add

Edit

Delete



અહીં, જ્યાં સ્ટોક ટ્રાન્સફર કરવાનો છે તે લોકેશન સિલેક્ટ કરો.

Total Entry : 0

Narration

Bill Amount

OK

Print

Transaction -> Stock Transfer -> Voucher List

Stock Transfer From 01/04/2018 To 31/03/2019

Date	Voucher No	From Location	To Location
26/10/2018		Godown	

Print

Format Advance Copy Type

Format

Stock Transfer Voucher-(GST)

Report On Screen

Copies 1 Collate

Start Page 1 End Page 32767

Printer \\192.168.12.18\Canon LBP2900

Windows Mode OK

હવે, **Voucher Print** બટન પર ક્લિક કરો અથવા "Ctrl + P" કી પ્રેસ કરો, આ પ્રિન્ટ ફોર્મેટ વિન્ડો ખુલશે.

Stock Transfer entry નું પ્રિન્ટ ફોર્મેટ તપાસવા માટે **OK** બટન પર ક્લિક કરો અથવા શોર્ટકટ કી: "Ctrl + Entry" પ્રેસ કરો.

Add Edit Delete Vou. Cancel Multi select Detail Audit Filter Date Setup Range Voucher Print Export Copy Vou

R. K. House, 16, Vijay Plot, Gondal Road, Rajkot - 360002.
0281 - 24697521

From: Godown Road (W1)
"Vihar", 12, Vijay Plot
B/s Mangrol Roadways
Godown Road
Rajkot

To: Vihar Showroom (Univ. Rd)
GF-11, Amiraj Complex
Nr. Panchayat Chowk
Univ. Road
Rajkot

Voucher No. :

Date : 26/10/2018

Sr.	Product Name	HSN	Quantity	Unit	Rate	Amount
1	SONY Bravia (37) Smart TV		5.000	Numbers	63500.00	317500.00

કર કરેલ છે તેની માહિતી વ્યુમાં જોઈ શકાય છે.

સ્ટોક ટ્રાન્સફર કરેલ છે તેની માહિતી
'પ્રિન્ટ પ્રિવ્યુ'માં જોઈ શકાય છે.

Report -> Stock Report -> Batch/Location -> Locationwise Stock

Locationwise Stock

From 01/04/2018 To 31/03/2019

Product	Opening Qty	Receipt Qty	Issue Qty	Closing Qty
---------	-------------	-------------	-----------	-------------

Godown Road (W1)

SONY Bravia (37) Smart TV	10.000		5.000	5.000
SONY X70F (HDR) Smart TV	10.000		5.000	5.000
Total	20.000		10.000	10.000

Kuwadva (W2)

SONY Bravia (37) Smart TV	10.000			10.000
SONY X70F (HDR) Smart TV		15.000	3.000	12.000
Total	10.000	15.000	3.000	22.000

Vihar Showroom (Univ. Rd)

SONY Bravia (37) Smart TV	10.000	5.000	3.000	12.000
SONY X70F (HDR) Smart TV	15.000			15.000
Total	25.000	5.000	3.000	27.000

આપણે “Godwon Road (W1)” લોકેશનમાંથી
“Vihar Showroom (Univ. Rd)” લોકેશનમાં
ટ્રાન્સફર કરેલ સ્ટોક જોઈ શકીએ છીએ.

અહીં, “Zooming” ની સુવિધા આપેલ છે.
આમ, આપણે “Enter” કી પ્રેસ કરી પ્રોડક્ટ
અંગેની વધુ માહિતી તપાસી શકીએ છીએ.

Total	55.000	20.000	16.000	59.000
--------------	---------------	---------------	---------------	---------------

Print	Date	Filter	Master	Order	Format	Next
-------	------	--------	--------	-------	--------	------

Tabular

Report -> Stock Report -> Batch/Location -> Locationwise Stock

Locationwise Stock

From 01/04/2018 To 31/03/2019

Opening Qty Receipt Qty Issue Qty Closing Qty

Vihar Showroom (Univ. Rd)

SONY Bravia (37) Smart TV

10.000	5.000	3.000	12.000
10.000	5.000	3.000	12.000

અહીં, સિલેક્ટ કરેલ પ્રોડક્ટની વિગતો જોઈ શકીએ છીએ.
ફરી, "Enter" કી પ્રેસ કરી **Voucher wise** માહિતી ચેક કરી શકાય છે.

Print Date Filter Order

Tabular

આ રીતે, પ્રોડક્ટનો “સ્ટોક”, લોકેશન આધારિત જાળવી શકાય છે.



thank you!