


એક જ સમયે
મલ્ટીપલ હવાલા જનરેશન



- ❖ આ ડોક્યુમેન્ટમાં નીચે આપેલા ટોપિક્સ આવરી લેવામાં આવ્યા છે:
 - મલ્ટીપલ હવાલા જનરેશન વિશે
 - ઇન્ટરેસ્ટ હવાલા હેઠળ સામાન્ય, બિલ ટૂ બિલ અને કોસ્ટ સેન્ટર એન્ટ્રીના ઉદાહરણો
 - સિંગલ અને મલ્ટીપલ હવાલા માટે વાઉચર નંબર

મલ્ટીપલ હવાલા જનરેશન વિષે

- ❖ હવાલા ઓપ્શન હેઠળ અદ્યતન ફેરફારો કરવામાં આવ્યા છે. પહેલાં મિરેકલના જૂના વર્ઝનમાં યુઝર, **Capital, Depreciation** અને **Interest** એકાઉન્ટ્સ માટે એક સમયે બહુવિધ હવાલા જનરેટ કરી શકતાં નહીં.
- ❖ હવે અપડેટ્સ મુજબ, યુઝર એક સમયે અનેક હવાલા જનરેટ કરી શકે છે.
- ❖ અહીં મિરેકલમાં હવાલા ઓપ્શન હેઠળ કરવામાં આવેલા અપડેટ્સનું લિસ્ટ છે,
 1. **નોર્મલ એન્ટ્રી:**
 - સિંગલ હવાલા - સિંગલ હવાલા એન્ટ્રીનું જુનું ફોર્મ ખુલશે.
 - મલ્ટીપલ હવાલા - તે નવા મલ્ટીપલ હવાલા એન્ટ્રીઓનું નવું ફોર્મ બતાવશે.
 2. **બિલ ટુ બિલ એન્ટ્રી:**
 - સિંગલ હવાલા - બિલ ટુ બિલ એડજસ્ટમેન્ટ ગ્રીડ ખુલશે.
 - મલ્ટીપલ હવાલા - તે ફક્ત **New Reference & On Account** માટે પૂછશે.
 - **Interest** હવાલાને લાગુ પડે છે.
 3. **કોસ્ટ સેન્ટર એન્ટ્રી:**
 - સિંગલ હવાલા - કોસ્ટ સેન્ટર એડજસ્ટમેન્ટ ગ્રીડ ખુલશે.
 - મલ્ટીપલ હવાલા - તે **Cost Center** માટે પૂછશે.
 - **Capital, Depreciation** અને **Interest** હવાલાને લાગુ પડે છે.

- ❖ આપણે સામાન્ય એકાઉન્ટ, બિલ ટુ બિલ એકાઉન્ટ અને કોસ્ટ સેન્ટર એકાઉન્ટ જનરેટ કરવા સાથે શરુ કરીશું.
- ❖ તે પછી, આપણે દરેક માટે હવાલા જનરેટ કરીશું અને છેલ્લે, આપણે જર્નલ એન્ટ્રીમાં બધા જનરેટ થયેલા હવાલાની તપાસ કરીશું.
- ❖ ચાલો સામાન્ય એકાઉન્ટ એન્ટ્રીથી શરુ કરીએ.
- ❖ **નોંધ:** આ ડોક્યુમેન્ટમાં, આપણે મલ્ટીપલ **Interest હવાલા** જનરેટ કરીશું. પરંતુ આ મલ્ટીપલ હવાલાનો કન્સેપ્ટ આપણે **Capital અને Depreciation હવાલા** માટે પણ લાગુ કરી શકીએ છીએ.

સામાન્ય એન્ટ્રી

- ❖ સામાન્ય એન્ટ્રી માટે સિંગલ, તેમજ બહુવિધ **Capital, Depreciation** અને **Interest હવાલા** શક્ય છે.
- ❖ આપણે **ઇન્ટરેસ્ટ** હવાલાનું ઉદાહરણ જોઈશું.
 - તે માટે યોગ્ય ઇન્ટરેસ્ટ્સ સાથે ત્રણ સામાન્ય ઇન્ટરેસ્ટ એકાઉન્ટ્સ ધ્યાનમાં લો,
 - Loan A/c 1; 10% Interest
 - Loan A/c 2; 7% Interest
 - Loan A/c 3; 12% Interest

Add New Account

Main Details

Name **Loan A/c 1**

Alias

Group Name Sundry Creditors

Registration Type Consumer

Party Detail

City

Pincode

Area

Mobile

Gujarat

Account No.

GSTIN No.

Credit Limit

Credit Limit 0.00

Credit Days 0

Balance Method

Balance Method Balance Only

Opening Balance 2500.00 Credit

F4-Address Detail **Interest**

OK

આ આપણું **Loan A/c 1** છે...

...તથા...

Add New Account

Main Details

Name: Loan A/c 1

Alias:

Group Name: Sundry Creditors

Registration Type: Consumer

Party Detail

City:

Pincode:

Area:

Mobile:

Balance Method

Balance Method: Balance Only

Opening Balance: 2500.00 Credit

Add Interest Definition

Interest %: 10.00

Interest A/c.: Interest Expense A/c.(Default)

TDS A/c.:

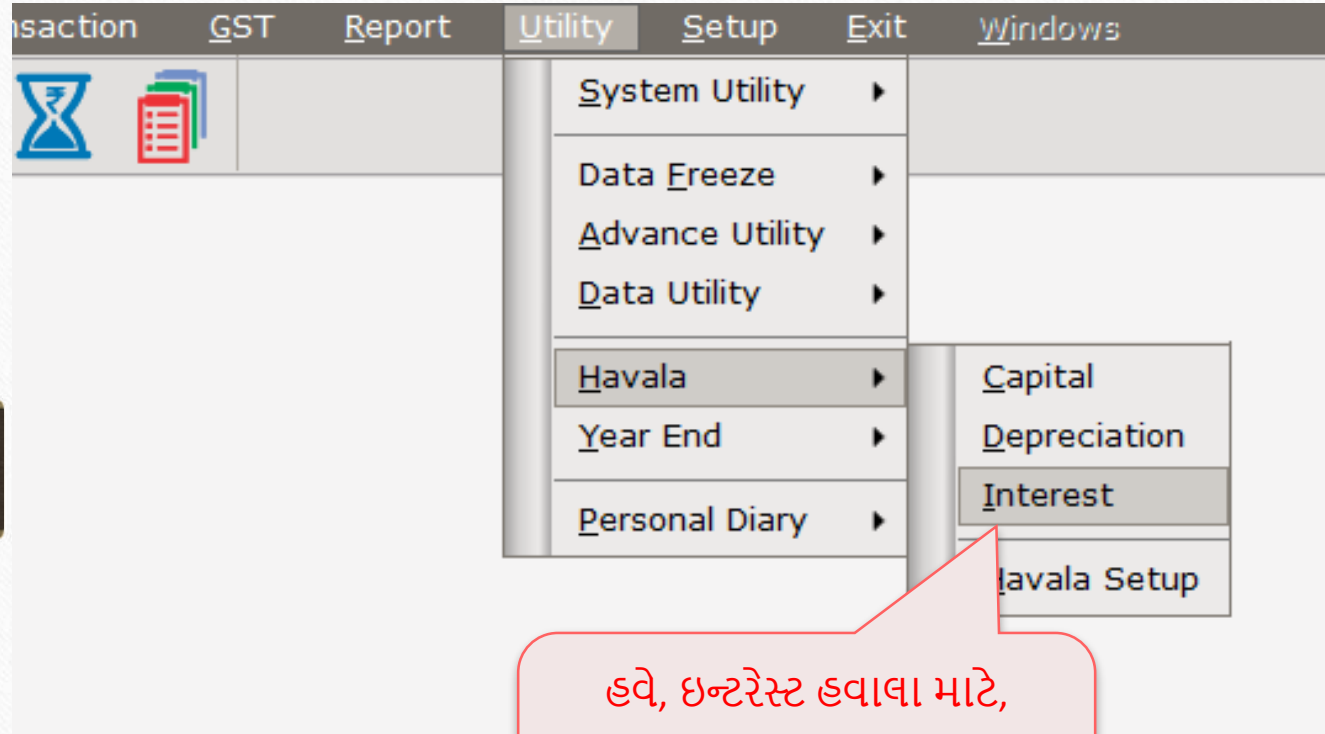
CR / DB: Credit

OK

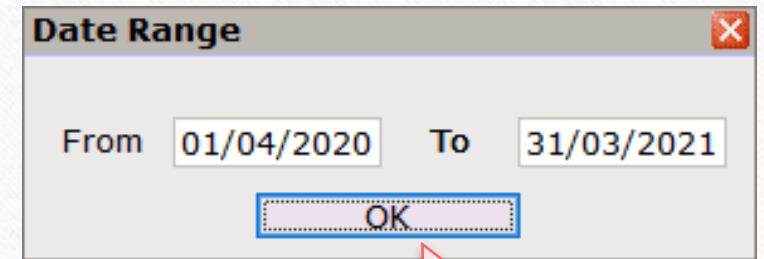
... યોગ્ય Interest % અને Interest A/c સાથે.

Interest % સાથે અન્ય બે loan a/c બનાવો.

F4-Address Detail Interest Bank Detail



હવે, ઇન્ટરેસ્ટ હવાલા માટે,
Utility → Havala → Interest
માં જાઓ.



જરૂરી ડેટ રેંજ સિલેક્ટ કરો અને
OK પર ક્લિક કરો.

[illegible]

Interest Calculation Report For Loan Account (Total Interest)

Total Interest : 548.00

Loan Account	Interest Account	Percentage	Amount
Sundry Creditors			
Loan A/c	Interest Account		250.00 CR
Loan A/c			70.00 CR
Loan A/c			228.00 CR
	Voucher Type	Journal	
	Havala Date	31/03/2021	Voucher No 1
	Interest	Interest Expense A/c.(Default)	250.00 DB
	Loan Account	Loan A/c 1	250.00 CR
	TDS Account		0.00 CR
	Narration	Interest Credited @ 10.00% Rs. 250.00 For Date Range 01/04/2020 to 31/03/2021	
		OK	

Interest Report

આપણે સિંગલ હવાલા એન્ટ્રીની વિડી જોઈશું.
યુઝર આ સિંગલ હવાલાને જનરેટ કરવાનું યાવુ
રાખી શકે છે પરંતુ...

... મલ્ટીપલ હવાલા જનરેટ કરવા માટે...

તે પછી **Havala** બટન પર ક્લિક કરો અથવા
શોર્ટકટ કી: "CTRL + H" પ્રેસ કરો.

Interest Calculation Report For Loan Account (Total Interest)

Total Interest : 548.00

Loan Account	Interest Account	Percentage	Amount
Sundry Creditors			
* Loan A/c 1	Interest Expense A/c.(Default)	10.00 %	250.00 CR
* Loan A/c 2	Interest Expense A/c.(Default)	7.00 %	70.00 CR
* Loan A/c 3	Interest Expense A/c.(Default)	12.00 %	228.00 CR

Havala Definition

Voucher Type Journal

Havala Date 31/03/2021

Voucher No IH1

OK

New Edit Havala Ledger Interest

સિલેક્ટ કરેલી એન્ટ્રીઓ માટે આવશ્યક
“Havala Date”, “Voucher No”
દાખલ કરો અને કન્ટિન્યૂ કરવા **OK** પર
ક્લિક કરો.

સફળતાપૂર્વક હવાલા જનરેટ થયા પછી,
“Success” નોટિફિકેશન દેખાશે.

બિલ ટુ બિલ એન્ટ્રી

- ❖ બિલ ટુ બિલ એન્ટ્રી માટે સિંગલ, તેમજ બહુવિધ **Interest હવાલા** શક્ય છે.
- ❖ સિંગલ હવાલા દરમિયાન, બિલ ટુ બિલ એડજસ્ટમેન્ટ વિન્ડો દેખાશે અને મલ્ટીપલ હવાલા દરમિયાન, તે ફક્ત **New Reference & On Account** માટે પૂછશે.
- ❖ આપણે **ઇન્ટરેસ્ટ** હવાલાનું ઉદાહરણ જોઈશું.
 - તે માટે યોગ્ય ઇન્ટરેસ્ટ્સ સાથે બે બિલ ટુ બિલ એકાઉન્ટ્સ ધ્યાનમાં લો,
 - Bill To Bill Party 1; 5% Interest
 - Bill To Bill Party 2; 7% Interest

Add New Account

Main Details

Name **Bill To Bill Party 1**

Alias

Group Name Sundry Creditors

Registration Type Consumer

Party Detail

City

Pincode

Area

Mobile

State Gujarat

V No.

Aadhar No.

GSTIN No.

Credit Limit

Credit Limit 0.00

Credit Days 0

Balance Method

Balance Method Bill To Bill

Opening Balance 0.00 Credit

F4-Address Detail **Interest**

OK

આ આપણું **Bill To Bill Party 1** છે...

...તથા...

Add New Account

Main Details

Name Bill To Bill Party 1

Alias

Group Name Sundry Creditors

Registration Type Consumer

Party Detail

City

Pincode

Area

Mobile

Balance Method

Balance Method Bill To Bill

Opening Balance 0.00 Credit

F4-Address Detail

Interest

Bill To Bill

Bank Detail

Add Interest Definition

Interest % 5.00

Interest A/c. Interest Expense A/c.(Default)


TDS A/c.

CR / DB Credit


OK

... યોગ્ય Interest % અને Interest A/c સાથે.

Interest % સાથે અન્ય bill to bill party a/c બનાવો.



હવે, ઇન્ટરેસ્ટ હવાલા માટે,
Utility → Havala → Interest
માં જાઓ.



જરૂરી ડેટ રેંજ સિલેક્ટ કરો અને
OK પર ક્લિક કરો.

Interest Calculation Report For Loan Account (Total Interest)				
Total Interest : 685.31				
Loan Account	Interest Account	Percentage	Amount	
Sundry Creditors				
Bill To Bill Party 1	Interest Expense A/c.(Default)	5.00 %	32.15 CR	
Bill To Bill Party 2	Interest Expense A/c.(Default)	7.00 %	105.01 CR	
Loan A/c 1	Interest Expense A/c.(Default)	10.00 %	250.07 CR	
Loan A/c 2	Interest Expense A/c.(Default)	7.00 %	70.01 CR	
Loan A/c 3	Interest Expense A/c.(Default)	12.00 %	228.07 CR	

Interest Calculation Report For Loan Account (Total Interest)

Total Interest : 685.31

Loan Account	Interest Account	Percentage	Amount
Sundry Creditors			
Bill To Bill	Interest Account		32.15 CR
Bill To Bill	Voucher Type	Journal	105.01 CR
Loan A/c	Havala Date	31/03/2021	250.07 CR
Loan A/c	Voucher No	4	70.01 CR
Loan A/c	Interest	Interest Expense A/c.(Default)	32.15 DB 228.07 CR
	Loan Account	Bill To Bill Party 1	32.15 CR
	TDS Account		0.00 CR
	Narration	Interest Credited @ 5.00% Rs. 32.15 For Date Range 01/04/2020 to 31/03/2021	
		Bill To Bill	OK

આપણે **Bill To Bill** બટન સાથે સિંગલ હવાલા એન્ટ્રીની વિડો જોઈશું.

બિલ ટુ બિલ એડજસ્ટમેન્ટ માટે, **Bill To Bill** બટન પર ક્લિક કરો.

Interest Calculation Report For Loan Account (Total Interest)							
Total Interest : 685.31							
Loan Account	Interest Account	Percentage	Amount				
Sundry Creditors							
Bill To Bill	Interest Account		32.15 CR				
Bill To Bill	Voucher Type	Journal	105.01 CR				
Loan A/c	Havala Date	31/03/2021	250.07 CR				
Loan A/c	Voucher No	4	70.01 CR				
Loan A/c	Interest	Interest Expense A/c.(Default)	32.15 DB	228.07 CR			
	Loan Account	Bill To Bill Party 1	32.15 CR				
	TDS Account		0.00 CR				
	Narration	Interest Credited @ 5.00% Pa					
Bill To Bill Party 1							
Adjustment Amount : 32.15 CR							
Adj. Type	Particular	Credit Days	Adj. Days	Amount	Adjusted Amt.	CR / DB	
New Reference		0	0.00	0.00	0.00	Credit	
Against Ref.							
On Account							
Adv. Payment							
New Reference							
Total Amount							
Pending Amount							

[illegible]

તે પછી **Havala** બટન પર ક્લિક કરો અથવા
શોર્ટકટ કી: "CTRL + H" પ્રેસ કરો.

Interest Calculation Report For Loan Account (Total Interest)

Total Interest : 685.31

Loan Account	Interest Account	Percentage	Amount
Sundry Creditors			
* Bill To Bill Party 1	Interest Expense A/c.(Default)	5.00 %	32.15 CR
* Bill To Bill Party 2	Interest Expense A/c.(Default)	7.00 %	105.01 CR
Loan A/c 1		10.00 %	250.07 CR
Loan A/c 2			
Loan A/c 3			

Havala Definition

Voucher Type

Havala Date

Voucher No

Bill To Bill Detail

New Edit Havala Ledger Interest Report Select Select All Print

સિલેક્ટ કરેલી એન્ટ્રીઓ માટે
આવશ્યક "Havala Date",
"Voucher No" દાખલ કરો.

Interest Calculation Report For Loan Account (Total Interest)

Total Interest : 685.31

Loan Account	Interest Account	Percentage	Amount
Sundry Creditors			
* Bill To Bill Party 1	Interest Expense A/c.(Default)	5.00 %	32.15 CR
* Bill To Bill Party 2	Interest Expense A/c.(Default)	7.00 %	105.01 CR
Loan A/c 1	<div>Havala Definition</div> <div><div>Voucher TypeJournal</div><div>Havala Date31/03/2021</div><div>Voucher NoBT1</div><div><div>Bill To Bill Detail</div><div>New Reference</div><div>New Reference</div><div>On Account</div></div></div>	10.00 %	250.07 CR
Loan A/c 2		7.00 %	70.01 CR
Loan A/c 3		12.00 %	228.07 CR

હવે અહીં, આપણી પાસે “Bill to Bill Party” છે. આથી 2 ટાઈપનાં બિલ

આપણી સિલેક્ટ કરેલી એન્ટ્રીઓ અનુસાર એડજસ્ટમેન્ટ ટાઈપમાંથી

હવે અહીં, આપણી પાસે "Bill to Bill Detail" હેઠળ બે ઓપ્શન્સ છે.

આપણી સિલેક્ટ કરેલી એન્ટ્રીઓ અનુસાર એડજસ્ટમેન્ટ ટાઈપ્સમાંથી એક સિલેક્ટ કરો.

Interest Calculation Report For Loan Account (Total Interest)

Total Interest : 685.31

Loan Account	Interest Account	Percentage	Amount
Sundry Creditors			
* Bill To Bill Party 1	Interest Expense A/c.(Default)	5.00 %	32.15 CR
* Bill To Bill Party 2	Interest Expense A/c.(Default)	7.00 %	105.01 CR
Loan A/c 1		10.00 %	250.07 CR
Loan A/c 2		7.00 %	70.01 CR
Loan A/c 3		12.00 %	228.07 CR

Havala Definition

Voucher Type: Journal

Havala Date: 31/03/2021

Voucher No: BT1

Bill To Bill Detail: New Reference

OK

New Edit Havala t Select All Print

હવાલા જનરેટ કરવા માટે OK
પર ક્લિક કરો.

Interest Calculation Report For Loan Account (Total Interest)

Total Interest : 685.31

Loan Account	Interest Account	Percentage	Amount
Sundry Creditors			
Bill To Bill Party 1	Interest Expense A/c.(Default)	5.00 %	32.15 CR
Bill To Bill Party 2	Interest Expense A/c.(Default)	7.00 %	105.01 CR
Loan A/c 1	Interest Expense A/c.(Default)	10.00 %	250.07 CR
Loan A/c 2	Interest Expense A/c.(Default)	7.00 %	70.01 CR
Loan A/c 3	Interest Expense A/c.(Default)	12.00 %	228.07 CR

Success
Havala Generated Successfully

OK

New Edit Hlect All Print

સફળતાપૂર્વક હવાલા જનરેટ થયા પછી,
“Success” નોટિફિકેશન દેખાશે.

કોસ્ટ સેન્ટર એન્ટ્રી

- ❖ કોસ્ટ સેન્ટર એન્ટ્રી માટે સિંગલ, તેમજ બહુવિધ **Capital, Depreciation અને Interest હવાલા** શક્ય છે.
- ❖ સિંગલ હવાલા દરમિયાન, કોસ્ટ સેન્ટર એડજસ્ટમેન્ટ વિન્ડો દેખાશે અને મલ્ટીપલ હવાલા દરમિયાન, તે **Cost Centre** માટે પૂછશે.
- ❖ આપણે **ઇન્ટરેસ્ટ** હવાલાનું ઉદાહરણ જોઈશું.
 - તે માટે યોગ્ય ઇન્ટરેસ્ટ્સ સાથે બે કોસ્ટ સેન્ટર એકાઉન્ટ્સ ધ્યાનમાં લો,
 - Cost Centre Party 1; 10% Interest
 - Cost Centre Party 2; 7% Interest

Add New Account

Main Details

Name **Cost Centre Party 1**

Alias

Group Name Sundry Creditors

Cost Centre Yes

Registration Type Consumer

Party Detail

City

Pincode

Area

Mobile

State Gujarat

No.

Aadhar No.

GSTIN No.

Credit Limit

Credit Limit 0.00

Credit Days 0

Balance Method

Balance Method Balance Only

Opening Balance 0.00 Credit

F4-Address Detail **Interest**

OK

આ આપણું Cost Centre Party 1 છે...

...તથા...

Add New Account

Main Details

Name: Cost Centre Party 1

Alias:

Group Name: Sundry Creditors

Cost Centre: Yes

Registration Type: Consumer

Party Detail

City:

Pincode:

Area:

Mobile:

Add Interest Definition

Interest %: 10.00

Interest A/c.: Interest Expense A/c.(Default)

TDS A/c.:

CR / DB: Credit

OK

Balance Method

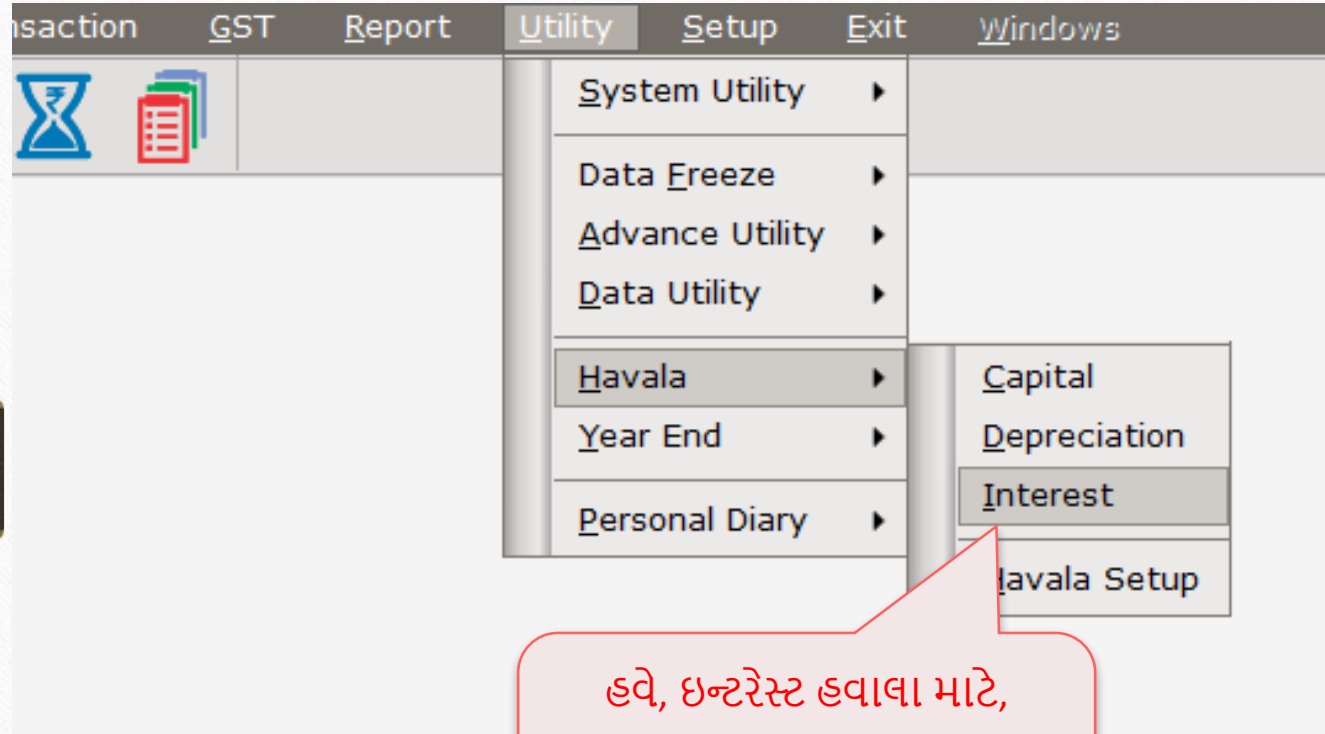
Balance Method: Balance Only

Opening Balance: 0.00 Credit

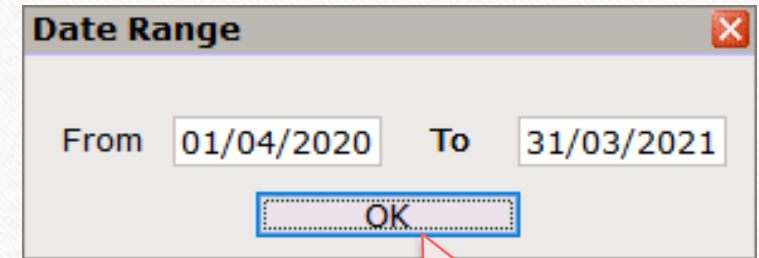
F4-Address Detail Interest Bank Detail

... યોગ્ય Interest % અને Interest A/c સાથે.

Interest % સાથે અન્ય cost centre party a/c બનાવો.



હવે, ઇન્ટરેસ્ટ હવાલા માટે,
Utility → Havala → Interest
માં જાઓ.



જરૂરી ડેટ રેંજ સિલેક્ટ કરો અને
OK પર ક્લિક કરો.

હવે સિંગલ હવાલા જનરેશન માટે, આપણે કોઇપણ એક એન્ટ્રી સિલેક્ટ કરી શકીએ છીએ અને ત્યારબાદ **Havala** બટન પર ક્લિક કરો અથવા શોર્ટકટ કી: "CTRL + H" પ્રેસ કરો.

Interest Calculation Report For Loan Account (Total Interest)

Total Interest : 727.76

Loan Account	Interest Account	Percentage	Amount
Sundry Creditors			
Bill To Bill	Interest Account		32.15 CR
Bill To Bill			105.03 CR
Cost Cent	Voucher Type	Journal	21.43 CR
Cost Cent	Havala Date	31/03/2021	21.00 CR
Loan A/c	Interest	Interest Expense A/c.(Default)	21.43 DB 250.07 CR
Loan A/c	Loan Account	Cost Centre Party 1	21.43 CR 70.01 CR
Loan A/c	TDS Account		0.00 CR 228.07 CR
Narration Interest Credited @ 10.00% Rs. 21.43 For Date Range 01/04/2020 to 31/03/2021			
<div>Cost Centre</div> <div>OK</div>			

આપણે **Cost Centre** બટન સાથે સિંગલ હવાલા એન્ટ્રીની વિડો જોઈશું.

કોસ્ટ સેન્ટર એડજસ્ટમેન્ટ માટે, **Cost Centre** બટન પર ક્લિક કરો.

Interest Calculation Report For Loan Account (Total Interest)

Total Interest : 727.76

Loan Account	Interest Account	Percentage	Amount
Sundry Creditors			
Bill To Bill	Interest Account		32.15 CR
Bill To Bill	Account Cost Centre Party 1		105.03 CR
Cost Cent	Voucher Type		21.43 CR
Cost Cent	Havala Date		21.00 CR
Loan A/c	Interest	21.43 DB	250.07 CR
Loan A/c	Loan Account	21.43 CR	70.01 CR
Loan A/c	TDS Account	0.00 CR	228.07 CR
	Narration		

Cost Centre Adjustment

Account Cost Centre Party 1

Cost Centre	Amount	CR / DB
Advertising		
Customer Service		
Primary Cost Centre		

New Edit t All Print

યુઝર આ સિંગલ હવાલાને જનરેટ કરવાનું
ચાલુ રાખી શકે છે પરંતુ મલ્ટીપલ હવાલા
જનરેટ કરવા માટે...

[illegible]

Interest Calculation Report For Loan Account (Total Interest)

Total Interest : 727.76

Loan Account	Interest Account	Percentage	Amount
Sundry Creditors			
Bill To Bill Party 1	Interest Expense A/c.(Default)	5.00 %	32.15 CR
Bill To Bill Party 2	Interest Expense A/c.(Default)	7.00 %	105.03 CR
* Cost Centre Party 1		10.00 %	21.43 CR
* Cost Centre Party 2			
Loan A/c 1			
Loan A/c 2			
Loan A/c 3			

Havala Definition

Voucher Type

Havala Date

Voucher No

Cost Centre

New Edit Havala Ledger Interest Report Select Select All Print

સિલેક્ટ કરેલી એન્ટ્રીઓ માટે
આવશ્યક "Havala Date",
"Voucher No" દાખલ કરો.

Interest Calculation Report For Loan Account (Total Interest)

Total Interest : 727.76

Loan Account	Interest Account	Percentage	Amount
Sundry Creditors			
Bill To Bill Party 1	Interest Expense A/c.(Default)	5.00 %	32.15 CR
Bill To Bill Party 2	Interest Expense A/c.(Default)	7.00 %	105.03 CR
* Cost Centre Party 1	<div>Havala Definition</div> <div>Voucher TypeJournal</div> <div>Havala Date31/03/2021</div> <div>Voucher NoCP1</div> <div>Cost CentrePrimary Cost Centre</div> <div>Cost Centre</div> <div>Advertising</div> <div>Customer Service</div> <div>Primary Cost Centre</div>	10.00 %	21.43 CR
* Cost Centre Party 2		7.00 %	21.00 CR
Loan A/c 1		10.00 %	250.07 CR
Loan A/c 2		7.00 %	70.01 CR
Loan A/c 3		12.00 %	228.07 CR

હવે અહીં, આપણી પાસે આપણા કોસ્ટ સેન્ટર્સનું લિસ્ટ છે.
Primary Cost Centre એ ડીફોલ્ટ કોસ્ટ સેન્ટર છે.

આપણી સિલેક્ટ કરેલી એન્ટ્રીઓ અનુસાર **કોસ્ટ સેન્ટર**માંથી એક સિલેક્ટ કરો.

Interest Calculation Report For Loan Account (Total Interest)

Total Interest : 727.76

Loan Account	Interest Account	Percentage	Amount
Sundry Creditors			
Bill To Bill Party 1	Interest Expense A/c.(Default)	5.00 %	32.15 CR
Bill To Bill Party 2	Interest Expense A/c.(Default)	7.00 %	105.03 CR
* Cost Centre Party 1		10.00 %	21.43 CR
* Cost Centre Party 2		7.00 %	21.00 CR
Loan A/c 1		10.00 %	250.07 CR
Loan A/c 2		7.00 %	70.01 CR
Loan A/c 3		12.00 %	228.07 CR

Havala Definition

Voucher Type

Havala Date

Voucher No

Cost Centre

New Edit Havala t Select All Print

હવાલા જનરેટ કરવા માટે OK
પર ક્લિક કરો.

Interest Calculation Report For Loan Account (Total Interest)

Total Interest : 727.76

Loan Account	Interest Account	Percentage	Amount
Sundry Creditors			
Bill To Bill Party 1	Interest Expense A/c.(Default)	5.00 %	32.15 CR
Bill To Bill Party 2	Interest Expense A/c.(Default)	7.00 %	105.03 CR
Cost Centre Party 1	Interest Expense A/c.(Default)	10.00 %	21.43 CR
Cost Centre Party 2	Interest Expense A/c.(Default)	7.00 %	21.00 CR
Loan A/c 1	Interest Expense A/c.(Default)	10.00 %	250.07 CR
Loan A/c 2	Interest Expense A/c.(Default)	7.00 %	70.01 CR
Loan A/c 3	Interest Expense A/c.(Default)	12.00 %	228.07 CR

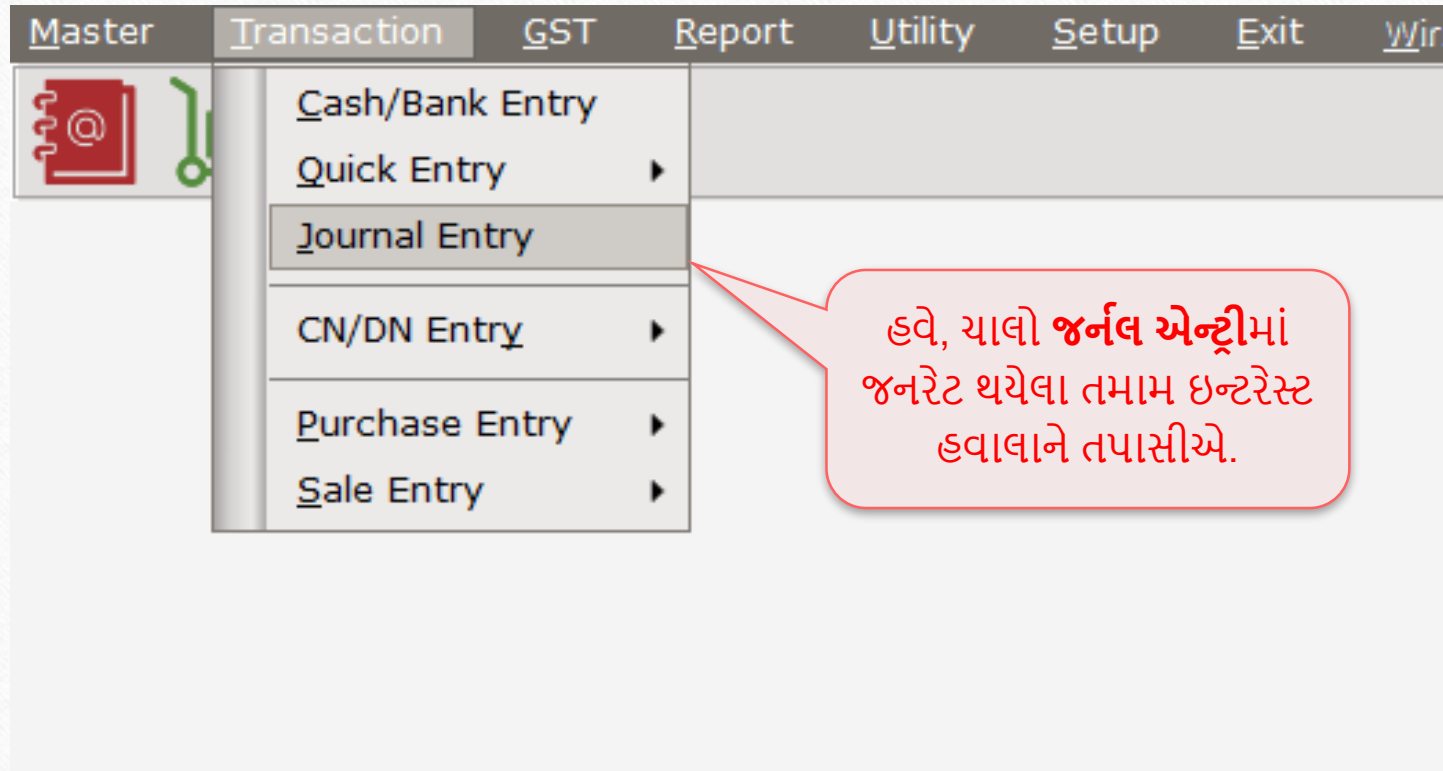
Success


Havala Generated Successfully

OK

New Edit Hlect All Print

સફળતાપૂર્વક હવાલા જનરેટ થયા પછી,
“Success” નોટિફિકેશન દેખાશે.



Select Voucher Type 

Voucher Type
Bank Payment
Bank Receipt
Cash Payment
Cash Receipt
Contra
Credit Note
Debit Note
Journal

વાઉચર ટાઈપ, **Journal** સિલેક્ટ કરો.

Transaction -> Journal Entry -> Voucher List

Journal

From 01/04/2020 To 31/03/2021

Date	Vou/Doc No.	Account Name	C/D	Amount
31/03/2021	BT1	Bill To Bill Party 1	Credit	32.15
31/03/2021	BT1	Interest Expense A/c.(Default)	Debit	32.15
31/03/2021	BT2	Bill To Bill Party 2	Credit	105.01
31/03/2021	BT2	Interest Expense A/c.(Default)	Debit	105.01
31/03/2021	CP1	Cost Centre Party 1	Credit	21.43
31/03/2021	CP1	Interest Expense A/c.(Default)	Debit	21.43
31/03/2021	CP2	Cost Centre Party 2	Credit	21.00
31/03/2021	CP2	Interest Expense A/c.(Default)	Debit	21.00
31/03/2021	IH1	Loan A/c 1	Credit	250.00
31/03/2021	IH1	Interest Expense A/c.(Default)	Debit	250.00
31/03/2021	IH2	Loan A/c 2	Credit	70.00
31/03/2021	IH2	Interest Expense A/c.(Default)	Debit	70.00
31/03/2021	IH3	Loan A/c 3	Credit	228.00
31/03/2021	IH3	Interest Expense A/c.(Default)	Debit	228.00

અહીં આપણે દાખલ કરેલ "Havala Date" અને "Voucher No" સાથેની બધી જુદી જુદી એન્ટ્રીઓ માટેના જનરેટ થયેલા તમામ ઇન્ટરેસ્ટ હવાલા જોઈ શકીએ છીએ.

યાલો એક પછી એક ત્રણેય જુદી જુદી એન્ટ્રીઓ તપાસીએ.
પ્રથમ છે "Bill To Bill Party" હવાલા.

Add Edit Delete Vou. Cancel Multi select Detail Audit Master Filter Date Journal Filter SMS E-Mail Setup Range Voucher Print Export Copy Vou Cover

Transaction -> Journal Entry -> Edit Journal

Vou. Type: Journal Vou Date: 31/03/2021 Wed
 Tax Type: None Vou No:
 Doc. No:
 Doc Date: / /

Cr/Db	Account Name	Debit	Credit
CR	Bill To Bill Party 1	0.00	32.15
DB	Interest Expense A/c.(Default)		

Balance 1,607.15 CR

Narration
 Interest Credited @ 5.00% Rs. 32.15
 For Date Range 01/04/2020 to 31/03/2021

Bill To Bill Party 1
 Adjustment Amount : 32.15 CR

Adj. Type	Particular	Credit Days	Adj. Days	Amount	Adjusted Amt.	CR / DB
New Reference	BT1	0	1.00	32.15	0.00	Credit

OK Print

“Bill To Bill Party 1” માટેનો આપણો સિલેક્ટ કરેલો એડજસ્ટમેન્ટ ટાઈપ અહીં જોઈ શકાય છે.

આ રીતે, “Bill To Bill Party 2” માટેનો બીજો હવાલા સિલેક્ટ કરેલા એડજસ્ટમેન્ટ ટાઈપ સાથે સમાન હશે.

Transaction -> Journal Entry -> Edit Journal

Vou. Type: Journal Vou Date: 31/03/2021 Wed
 Tax Type: None Vou No:
 Doc. No.
 Doc Date: / /

Cr/Db	Account Name	Debit	Credit
CR	Cost Centre Party 1	0.00	21.43
DB	Interest Expense A/c.(Default)		

Cost Centre Adjustment
 Adjusted Amount 21.43 CR

Cost Centre	Amount	CR / DB
Primary Cost Centre	21.43	Credit

Total 21.43 CR

Balance 546.43 CR

Narration
 Interest Credited @ 10.00% Rs. 21.43
 For Date Range 01/04/2020 to 31/03/2021

OK Print

“Cost Centre Party 1” માટેનો
 આપણો સિલેક્ટ કરેલ કોસ્ટ સેન્ટર અહીં
 જોઈ શકાય છે.

આ રીતે, “Cost Centre Party 2” માટેનો
 બીજો હવાલા સિલેક્ટ કરેલા કોસ્ટ સેન્ટર
 સાથે સમાન હશે.

Transaction -> Journal Entry -> Voucher List

Journal

From 01/04/2020 To 31/03/2021

Date	Vou/Doc No.	Account Name	C/D	Amount
31/03/2021	BT1	Bill To Bill Party 1	Credit	32.15
31/03/2021	BT1	Interest Expense A/c.(Default)	Debit	32.15
31/03/2021	BT2	Bill To Bill Party 2	Credit	105.01
31/03/2021	BT2	Interest Expense A/c.(Default)	Debit	105.01
31/03/2021	CP1	Cost Centre Party 1	Credit	21.43
31/03/2021	CP1	Interest Expense A/c.(Default)	Debit	21.43
31/03/2021	CP2	Cost Centre Party 2	Credit	21.00
31/03/2021	CP2	Interest Expense A/c.(Default)	Debit	21.00
31/03/2021	IH1	Loan A/c 1	Credit	250.00
31/03/2021	IH1	Interest Expense A/c.(Default)	Debit	250.00
31/03/2021	IH2	Loan A/c 2	Credit	70.00
31/03/2021	IH2	Interest Expense A/c.(Default)	Debit	70.00
31/03/2021	IH3	Loan A/c 3	Credit	228.00
31/03/2021	IH3	Interest Expense A/c.(Default)	Debit	228.00

અને તપાસ કરવા માટેની છેલ્લી
એન્ટ્રી છે "Loan A/c".

Add Edit Delete Vou. Cancel Multi select Detail Audit Master Filter Date Journal Filter SMS E-Mail Setup Range Voucher Print Export Copy Vou Cover

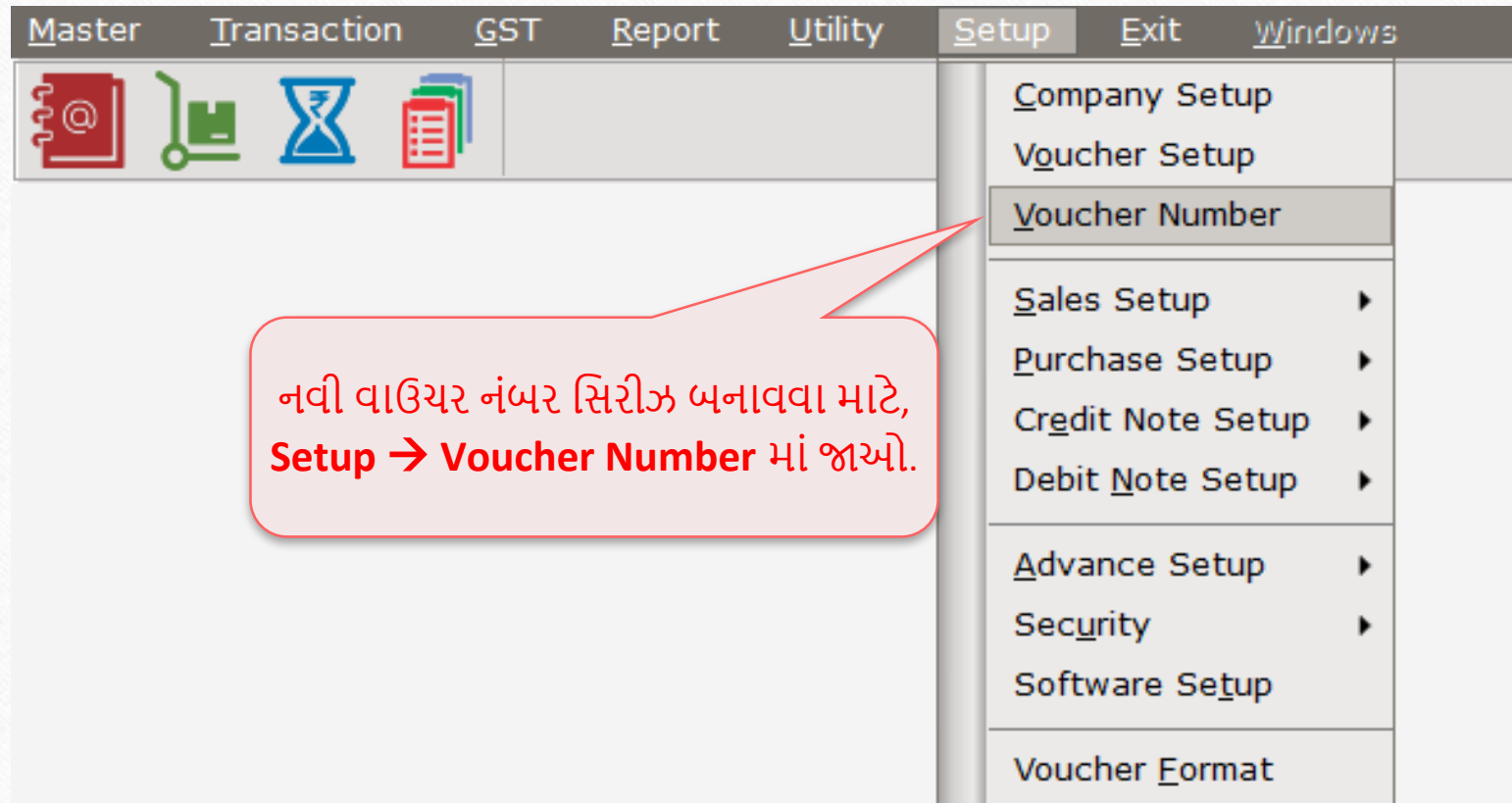
આ રીતે અન્ય બે, loan a/c 2 અને loan a/c 3 ના હવાલા સમાન હશે.

આ જ રીતે આપણે મલ્ટીપલ **Capital** અને **Depreciation** હવાલા જનરેટ કરી શકીએ છીએ.
અજમાવી જુઓ !!!

હવાલા માટે વાઉચર નંબર

સિરીઝમાંથી સિલેક્ટ કરવું

- ❖ આપણે જાણીએ છીએ કે હવાલા જનરેશન દરમિયાન, ઇચ્છિત વાઉચર નંબર દાખલ કરી શકાય છે. પરંતુ જો આપણે વાઉચર નંબર સિરીઝ પહેલેથી જ બનાવી દીધી હોય તો તે વધુ સરળ રહેશે. બરાબર ને?
- ❖ ચાલો આપણે મલ્ટીપલ હવાલા માટે વાઉચર નંબર સિરીઝનું ઉદાહરણ જોઈએ.
- ❖ યાદ રાખો કે, જનરેટ કરેલી સિરીઝ બંને સમયે - સિંગલ હવાલા અને મલ્ટીપલ હવાલા દરમિયાન લાગુ થશે.



[illegible]

હવે ઇન્ટરેસ્ટ હવાલા ખોલો
(Utility → Havala → Interest).

Interest Calculation Report For Loan Account (Total Interest)

Total Interest : 727.78

Loan Account	Interest Account	Percentage	Amount
Sundry Creditors			
Bill To Bill Party 1	Interest Expense A/c.(Default)	5.00 %	32.15 CR
Bill To Bill Party 2	Interest Expense A/c.(Default)	7.00 %	105.03 CR
Cost Centre Party 1	Interest Expense A/c.(Default)	10.00 %	21.44 CR
Cost Centre Party 2	Interest Expense A/c.(Default)	7.00 %	21.01 CR
* Loan A/c 1	Interest Expense A/c.(Default)	10.00 %	250.07 CR
* Loan A/c 2	Interest Expense A/c.(Default)	7.00 %	70.01 CR
* Loan A/c 3	Interest Expense A/c.(Default)	12.00 %	228.07 CR

Havala Definition

Voucher Type: Journal

Havala Date: 31/03/2021

Voucher No: JR/

Prefix	Sr. No.
JR/	0

Change Seq.

Print

જ્યારે આપણે “Voucher No” ફીલ્ડ પર આવીશું, ત્યારે તે આપમેળે જર્નલ વાઉચર ટાઈપ માટેની જનરેટ કરેલી વાઉચર નંબર સિરીઝ બતાવશે.

Enter કી પ્રેસ કરીને સિલેક્ટ કરો.

Interest Calculation Report For Loan Account (Total Interest)

Total Interest : 727.78

Loan Account	Interest Account	Percentage	Amount
Sundry Creditors			
Bill To Bill Party 1	Interest Expense A/c.(Default)	5.00 %	32.15 CR
Bill To Bill Party 2	Interest Expense A/c.(Default)	7.00 %	105.03 CR
Cost Centre Party 1	Interest Expense A/c.(Default)	10.00 %	21.44 CR
Cost Centre Party 2	Interest Expense A/c.(Default)	7.00 %	21.01 CR
* Loan A/c 1	Interest Expense A/c.(Default)	10.00 %	250.07 CR
* Loan A/c 2	Interest Expense A/c.(Default)	7.00 %	70.01 CR
* Loan A/c 3	Interest Expense A/c.(Default)	12.00 %	228.07 CR

Havala Definition

Voucher Type: Journal

Havala Date: 31/03/2021

Voucher No: JR/1

OK

હવાલા જનરેટ કરવા માટે **OK** પર ક્લિક કરો.


New Edit Hav Select All Print

Interest Calculation Report For Loan Account (Total Interest)

Total Interest : 727.78

Loan Account	Interest Account	Percentage	Amount
Sundry Creditors			
Bill To Bill Party 1	Interest Expense A/c.(Default)	5.00 %	32.15 CR
Bill To Bill Party 2	Interest Expense A/c.(Default)	7.00 %	105.03 CR
Cost Centre Party 1	Interest Expense A/c.(Default)	10.00 %	21.44 CR
Cost Centre Party 2	Interest Expense A/c.(Default)	7.00 %	21.01 CR
Loan A/c 1	Interest Expense A/c.(Default)	10.00 %	250.07 CR
Loan A/c 2	Interest Expense A/c.(Default)	7.00 %	70.01 CR
Loan A/c 3	Interest Expense A/c.(Default)	12.00 %	228.07 CR

Success



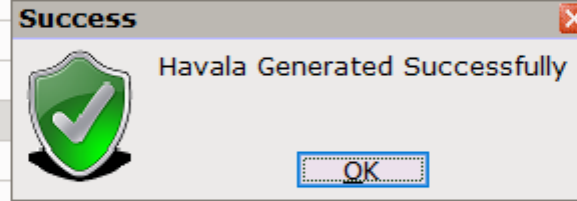
Havala Generated Successfully

OK

સફળતાપૂર્વક હવાલા જનરેટ થયા પછી,
જર્નલ એન્ટ્રીનું વાઉચર લિસ્ટ ખોલો.

New Edit

ect All Print



સફળતાપૂર્વક હવાલા જનરેટ થયા પછી,
જર્નલ એન્ટ્રીનું વાઉચર લિસ્ટ ખોલો.

Transaction -> Journal Entry -> Voucher List

Journal

From 01/04/2020 To 31/03/2021

Date	Vou/Doc No.	Account Name	C/D	Amount
31/03/2021	BT1	Bill To Bill Party 1	Credit	32.15
31/03/2021	BT1	Interest Expense A/c.(Default)	Debit	32.15
31/03/2021	BT2	Bill To Bill Party 2	Credit	105.01
31/03/2021	BT2	Interest Expense A/c.(Default)	Debit	105.01
31/03/2021	CP1	Cost Centre Party 1	Credit	21.43
31/03/2021	CP1	Interest Expense A/c.(Default)	Debit	21.43
31/03/2021	CP2	Cost Centre Party 2	Credit	21.00
31/03/2021	CP2	Interest Expense A/c.(Default)	Debit	21.00
31/03/2021	JR/1	Loan A/c 1	Credit	250.07
31/03/2021	JR/1	Interest Expense A/c.(Default)	Debit	250.07
31/03/2021	JR/2	Loan A/c 2	Credit	70.01
31/03/2021	JR/2	Interest Expense A/c.(Default)	Debit	70.01
31/03/2021	JR/3	Loan A/c 3	Credit	228.07
31/03/2021	JR/3	Interest Expense A/c.(Default)	Debit	228.07

Add Edit Del

Filter Date

Change Voucher Print Export Copy Vou Cover

અહીં જોઈ શકાય છે કે સિલેક્ટ કરેલી એન્ટ્રીઓ માટે નવી સિરીઝ (JR/) અનુસાર નવા વાઉચર નંબર ફાળવવામાં આવ્યા છે.

આ રીતે, ચુકર હવાલા માટે વાઉચર નંબર સિરીઝ જનરેટ કરી શકે છે.

જો તમને કોઈ પ્રશ્નો હોય, તો સંકોચ વગર તમારા સોફ્ટવેર વિક્રેતાનો સંપર્ક કરો!



 <http://www.facebook.com/miracleaccount>

 <http://www.instagram.com/miracle.accounting>

 <https://www.linkedin.com/company/miracleaccount>

 <https://www.youtube.com/channel/UCWB9FJbbVCOPvgWKUdeA31w>



thank you!