

મિરેકલમાં પ્રાઇસ લિસ્ટ (Price List) નું સેટઅપ કઈ રીતે કરીશું?



- ❖ આપણા વ્યવસાયમાં, પાર્ટીઓને સમાન પ્રોડક્ટને તેના જુદા-જુદા દરો / ડિસ્કાઉન્ટ સાથે વેચાણ કરવાનું થતું હોય છે.
- ❖ મિરેકલ સોફ્ટવેરમાં, અલગ અલગ પાર્ટીઓ માટે એક જ પ્રોડક્ટના જુદા-જુદા દર / ડિસ્કાઉન્ટ સેટ કરવા માટે ‘પ્રાઇસ લિસ્ટ’ (Pricelist) સુવિધા આપેલ છે.
- ❖ મિરેકલમાં પ્રાઇસ લિસ્ટ નું સેટઅપ અને પ્રાઇસ લિસ્ટ બનાવ્યા બાદ, સેલ્સ / પરચેઝ એન્ટ્રી માં પ્રોડક્ટ ની એન્ટ્રી કરતી વખતે પ્રોડક્ટ નો દર આપમેળે આવી જશે.
- ❖ પ્રથમ, આપણે કેટલાક ઉદાહરણ જોઈશું કે જેમાં “પ્રાઇસ લિસ્ટ” સેટઅપ જરૂરી છે અને ઉપયોગી છે.

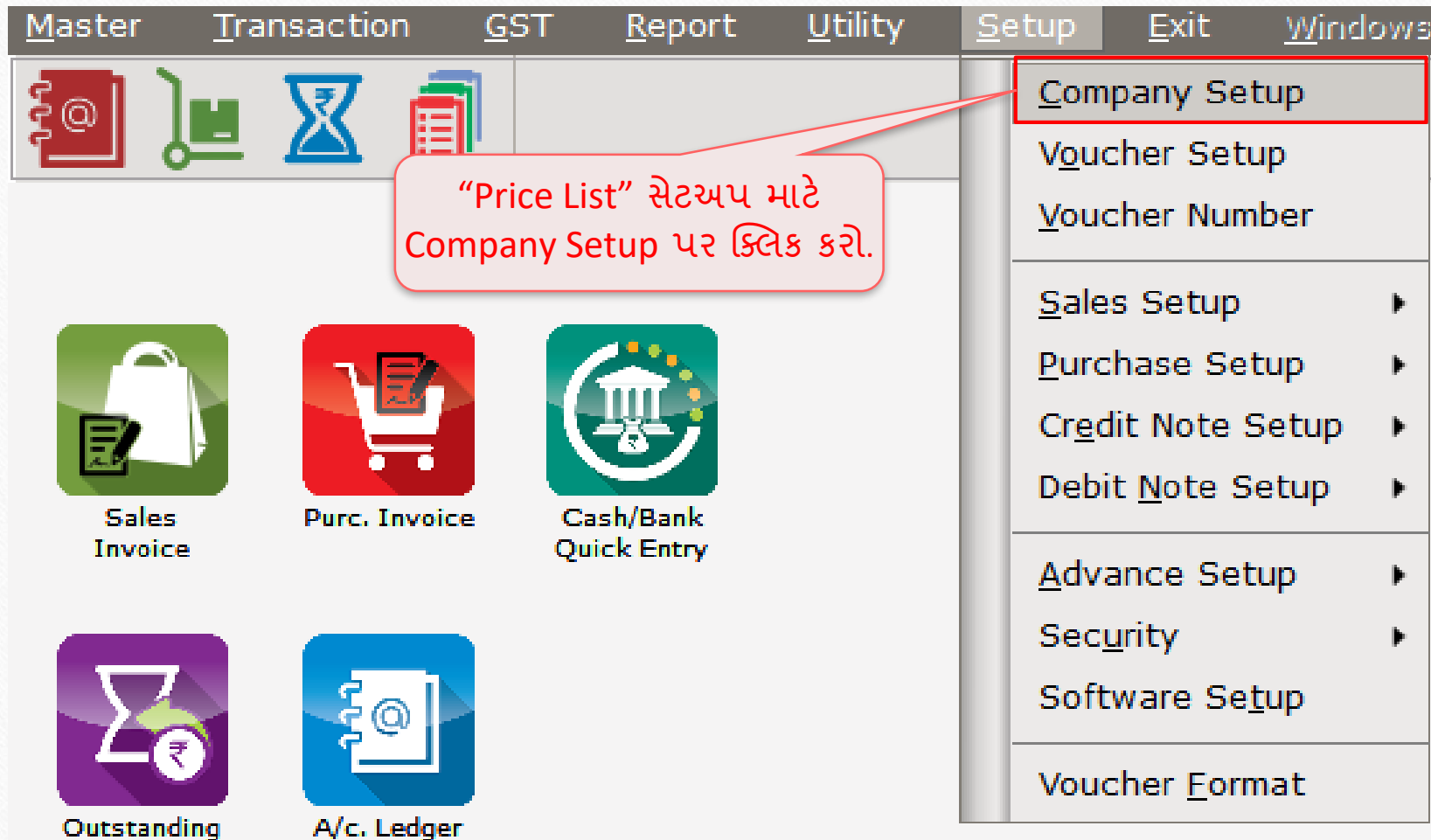
❖ આપણે પ્રાઈસ લિસ્ટના સૌથી સામાન્ય ઉદાહરણો જોઈશું:

- 1. પાર્ટી અનુસાર દર (Party wise Rate): આપણે પાર્ટી મુજબ પ્રોડક્ટ ના દર માટે પ્રાઈસ લિસ્ટ સેટ કરી શકીએ છીએ.
- 2. સિટી અનુસાર દર (City wise Rate): આપણે શહેર (City) મુજબ પ્રોડક્ટ ના દર માટે પ્રાઈસ લિસ્ટ સેટ કરી શકીએ છીએ.
- 3. ફક્ત પ્રોડક્ટ અનુસાર દર (Only Product wise Rate): તમામ પાર્ટીઓ માટે પ્રોડક્ટના દર સમાન રહેશે.
- 4. સિટી – પાર્ટી અનુસાર પ્રોડક્ટ દર (City – Party wise Product Rate): આપણે તમામ પ્રોડક્ટ્સ માટે “મલ્ટી લેવલ” પ્રાઈસ લિસ્ટ સેટ કરી શકીએ છીએ જેમાં આપણે શહેર અનુસાર (City wise) પ્રોડક્ટના દર તો સેટ કરી શકીશું જ તેમજ કોઈ “City” પસંદ કરીને, તે City માં આવતી કોઈપણ પાર્ટી માટે અલગથી પ્રોડક્ટ દર સેટ કરી શકીએ છીએ.
- 5. ગ્રુપ – કેટેગરી અનુસાર પ્રોડક્ટ દર (Group – Category wise Product Rate): આપણે પ્રોડક્ટના ગ્રુપ્સ અને કેટેગરી મુજબ ડિસ્કાઉન્ટ આપીને પ્રાઈસ લિસ્ટ સેટ કરી શકીએ છીએ.

❖ હવે, ચાલો જોઈએ પ્રાઈસ લિસ્ટ કેવી રીતે બનાવું અને તેના માટે સેટઅપ કેવી રીતે કરવું.

- ❖ સૌપ્રથમ, આપણે પ્રાઇસ લિસ્ટ માટે સેટઅપ જોઈશું.
 - પ્રાઇસ લિસ્ટ માટે સેટઅપ.
 - નવું પ્રાઇસ લિસ્ટ બનાવવું (પાછળની સ્લાઇડમાં ઉદાહરણ બતાવ્યાં મુજબ)
 - સેલ્સ ઇન્વોઇસમાં ઉદાહરણ.
- ❖ સૌપ્રથમ, આપણે “Party-Product wise Rate” સેટઅપનું ઉદાહરણ જોઈશું.

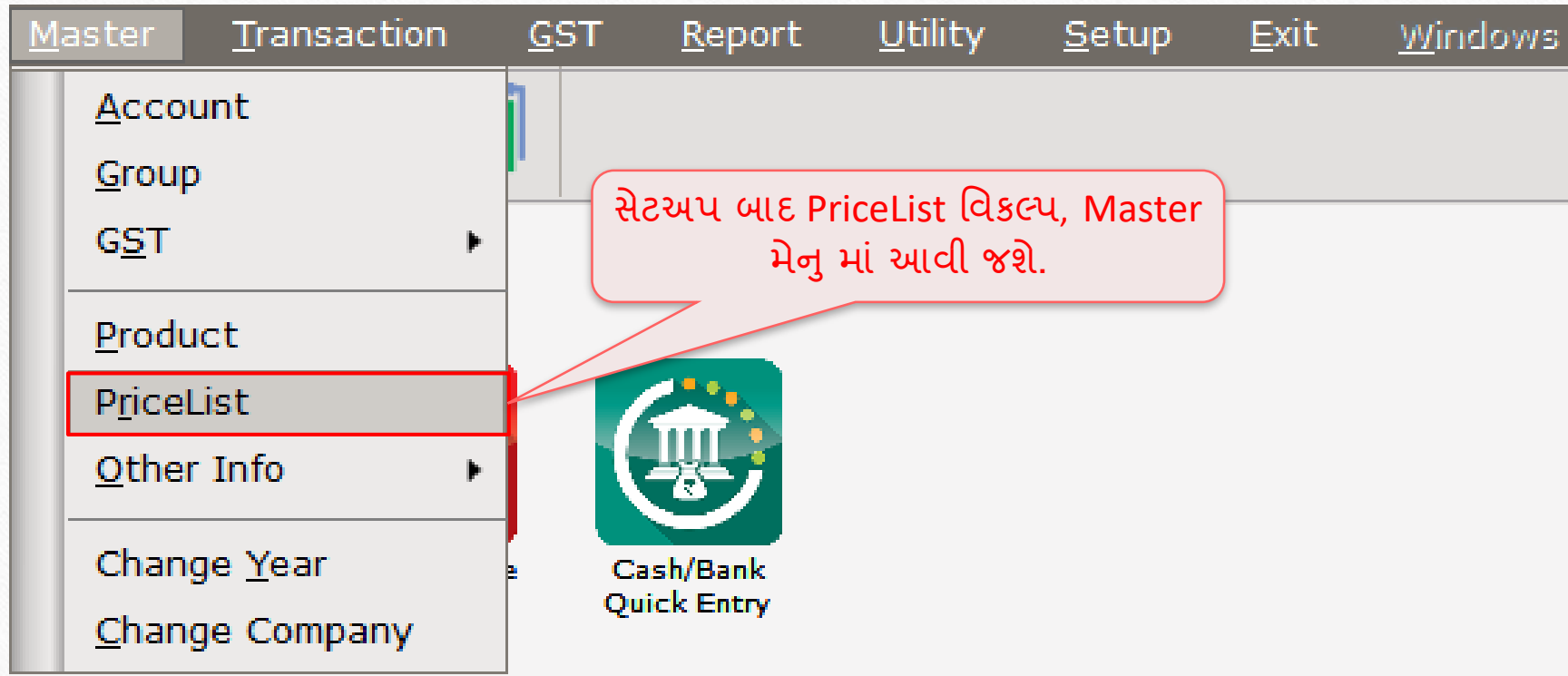
- ❖ Ex.1: પાર્ટી – પ્રોડક્ટ અનુસાર દર (Product wise Rates):
 - ❖ આ કિસ્સામાં, આપણે પાર્ટી અનુસાર પ્રોડક્ટ દર દાખલ કરી શકીએ છીએ.
 - ❖ તેથી એકવાર પ્રાઇસ લિસ્ટમાં પ્રોડક્ટના દર દાખલ કર્યા બાદ, આપણે પ્રોડક્ટ દરને મેન્યુઅલી અલગ-અલગ પાર્ટી માટે દાખલ કરવાની જરૂર નથી, તે સેલ્સ/પરચેઝ વાઉચરમાં મૂલ્યો શામેલ કરતી વખતે આપમેળે આવી જશે.



Setup -> Company Setup -> Company Setup		
Category	Description	Value
General Setup	Advance Options	
Advance Setup	Account with Stock	Yes
Advance Modules	Bill To Bill Outstanding	No
Master Setup	Multiple Trading Account	No
VAT Setup	Multi Currency Required	No
GST Setup	Free Qty Facility Req. For Purchase ?	No
TDS/TCS Setup	Free Qty Facility Req. For Sales ?	No
Report Setup	Stock Setup	
	Pricelist Required	Yes
	Locationwise stock Required	No
	Batchwise stock Required	No
	Stock Required	No
	Numberwise Stock Required	No
	Stock Classification Required	No
	Scale Detail	
	Weight Scale Req.?	No
	Adv. Vouchers	
	Challan Required	No
	Order Required	No
	Quotation Required	No
	Production Required	No
	Stock Journal Required	No
	Physical Stock Voucher Required	No
	Invoice Type required in Sales Quick Entry	No
	Invoice Type required in Purchase Quick Entry	No
	User Options	
	User Field Required	Yes
	User Master Required	No

Advance Setup → Stock Setup
મેનુમાં Pricelist Setup મળશે.

'Pricelist Required' માં
Yes સિલેક્ટ કરો.



Add બટન પર ક્લિક કરી અથવા
શોર્ટકટ કી: INSERT પ્રેસ કરી આપણે
નવું પ્રાઈસ લિસ્ટ (Price List) ઉમેરી
શકીએ છીએ.

આપણે વિભિન્ન પાર્ટીઓ માટે
પ્રોડક્ટના રેટ સેટ કરીશું.

[illegible]

Price List ✕

Name*	Party-Product wise Rate	
From	01/04/2018	To 31/03/2019
Sale/Purchase	Sales ▼	
Active/Deactive	Active ▼	
Level	Single Level ▼	
Party Level	Single Level	
Product Level	Multi Level	
Rate Type	Rate ▼	
Ask On	On Not Found ▼	
OK		

પ્રાઇસ લિસ્ટનું નામ દાખલ કરો.
આપણે પ્રાઇસ લિસ્ટ માટેનો સમયગાળો
(**duration**) સેટ કરી શકીએ છીએ.

ક્યાં વાઉચરમાં આ પ્રાઇસ લિસ્ટ લાગુ કરવા
માંગીએ છીએ: **Sales / Purchase** માં?
આપણી આવશ્યકતા અનુસાર સ્ટેટસ બદલી
શકીએ છીએ: **Active / Deactivate**.

Price List ✕

Name*

From To

Sale/Purchase ▼

Active/Deactive ▼

Level ▼

Party Level

Product Level

Rate Type ▼

Ask On ▼

આપણા કિસ્સામાં, “Single Level” સિલેક્ટ કરેલ છે, તેથી આપણે અલગ અલગ પાર્ટીઓ માટે પ્રોડક્ટના વિવિધ દર સેટ કરી શકીએ છીએ.

નોંધ: પરંતુ જો **Multiple Level** ઓપ્શન પસંદ કરવામાં આવે, તો પાર્ટી અને પ્રોડક્ટના દરેક લેવલ માટે દર નિર્ધારિત કરી શકાય છે. આપણે **Multi Level** માટે પણ જોઈશું.

Price List

Name*

Party-Product wise Rate

From

01/04/2018

To

31/03/2019

Sale/Purchase

Sales

Active/Deactive

Active

Level

Single Level

Party Level

Product Level

Party Level

Rate Type

None

Ask On

Party

City

Area

Group

આપણા કિસ્સામાં, Party Level માં **Party** સિલેક્ટ કરવું જરૂરી છે.

અહીં, આપણે Party Level તરીકે **Party** સિલેક્ટ કરીએ છીએ પરંતુ જો Party Level તરીકે City સિલેક્ટ કરીએ તો, City માં બધી જ પાર્ટીઓ માટે દર સમાન રહેશે.

Price List

Name*

Party-Product wise Rate

From

01/04/2018

To

31/03/2019

Sale/Purchase

Sales

Active/Deactive

Active

Level

Single Level

Party Level

Party

Product Level

Product

Rate Type

Product Level

Ask On

None

Product

Group

Category

આપણે **Product Level** સિલેક્ટ કરવું જરૂરી છે.
અહીં પ્રોડક્ટ ના રેટ પાર્ટી લેવલ આધારિત સેટ થશે.

જો આપણે Product Level તરીકે **Group** સિલેક્ટ કરીએ તો સમાન ગ્રુપની બધી પ્રોડક્ટ માટે દર સમાન રહેશે.

Price List [X]

Name* Party-Product wise Rate

From 01/04/2018 To 31/03/2019

Sale/Purchase Sales ▼

Active/Deactive Active ▼

Level Single Level ▼

Party Level Party

Product Level Product

Rate Type Rate ▼

Ask On % Discount

Rate

OK

Rate અથવા Discount સિલેક્ટ કરો.
જો આપણે **Rate** પસંદ કરીએ, તો, આપણે પ્રોડક્ટ્સ માટે **fixed rates** દાખલ કરી શકીશું.
પણ જો **Discount** સિલેક્ટ કરીએ તો, પ્રોડક્ટના સેલ્સ રેટ પર ડિસ્કાઉન્ટ આપવું જરૂરી છે.

Price List [X]

Name* Party-Product wise Rate

From 01/04/2018 To 31/03/2019

Sale/Purchase Sales ▼

Active/Deactive Active ▼

Level Single Level ▼

Party Level Party

Product Level Product

Rate Type Rate ▼

Ask On Always ▼

Always

Never

On Not Found

વાઉચર એન્ટ્રી (સેલ્સ અથવા પરચેઝ માટે) દરમિયાન પ્રાઇસ લિસ્ટ દર કેવી રીતે પૂછવામાં આવશે તેના માટે આપણે ઓપ્શન સિલેક્ટ કરી શકીએ છીએ.

જો આપણે **Always** સિલેક્ટ કરીએ તો, સેલ્સ / પરચેઝ ઇન્વોઇસમાં દરેક આઇટમ એન્ટ્રીમાં 'Price List' દર એન્ટ્રી બોક્સ પૂછવામાં આવશે.

Price List [X]

Name* Party-Product wise Rate

From 01/04/2018 To 31/03/2019

Sale/Purchase Sales ▼

Active/Deactive Active ▼

Level Single Level ▼

Party Level Party

Product Level Product

Rate Type Rate ▼

Ask On Always ▼

Always

Never

On Not Found

જો આપણે **On Not Found** ઓપ્શન સિલેક્ટ કરીએ તો, પ્રોડક્ટ દર માટે એન્ટ્રી બોક્સ પૂછવામાં આવશે, (ફક્ત સિલેક્ટ કરેલી પ્રોડક્ટ ના દર **Price List** માસ્ટરમાં હાજર ન હોય ત્યારે)

જો આપણે **Never** ઓપ્શન સિલેક્ટ કરીએ તો, અલગ દર એન્ટ્રી બોક્સ ક્યારેય પૂછવામાં આવશે નહીં.

જો Price List માસ્ટરમાં દર હાજર હશે તો, તે દર મેળવશે, નહિતર, માસ્ટર રેટ(Master Rate) મેળવશે.

Price List

Name*

Party-Product wise Rate

From

01/04/2018

To

31/03/2019

Sale/Purchase

Sales

Active/Deactive

Active

Level

Single Level

Party Level

Party

Product Level

Product

Rate Type

Rate

Ask On

Always

OK

હવે, આ પ્રાઇસ લિસ્ટ સેવ કરવા **OK** પ્રેસ કરો.

આ રીતે, આપણે પ્રાઇસ લિસ્ટ દાખલ કરી શકીએ છીએ.

Edit બટન પર ક્લિક કરી અથવા શોર્ટકટ કી: “F4” પ્રેસ કરી પ્રાઇસ લિસ્ટ સંપાદિત(edit) કરી શકીએ છીએ.

હવે, પાર્ટી-પ્રોડક્ટ અનુસાર દર દાખલ કરવા માટે **Entry** બટન પર ક્લિક કરો અથવા “Enter” કી પ્રેસ કરો.

Master -> PriceList -> PriceList Entry

PriceList	Party-Product wise Rate 01/04/2018 To 31/03/2019
Party	Ambar Snacks & Namkeens (City : Rajkot)
Product	Amul Butter Milk (180ml)

આ પાર્ટી અનુસાર પ્રોડક્ટ્સ નું પ્રાઇસ લિસ્ટ છે.

[illegible]

Change Party Partywise Print

સેટઅપ મુજબ, આપણે Rate સિલેક્ટ કરેલ છે, તેથી અહીં **Rate** દાખલ કરવો પડશે.

Master -> PriceList -> PriceList Entry

PriceList Party-Product wise Rate 01/04/2018 To 31/03/2019

Party Ambar Snacks & Namkeens (City : Rajkot)

Product Amul Butter Milk (180ml)

Product Name	Sales Rate	Discount %	Rate
Amul Butter Milk (180ml)	10.00	10.00	9.00
Amul Lassi (200ml)	20.00		
Kachori (350gm)	40.00		
Lite Chiwda (150gm)	20.00		
Mini Bhakrwadi (200gm)			
Murukku (Chakkri)			
Navratan Mixture (150gm)			
Navratna Mix (150gm)			
Nescafe Latte (180ml)			
Ratlam Sev (150gm)			
Sev Mamara (150gm)			
Sprite (500ml)			
Thums Up (500ml)			
Wafers Masala (250gm)			
Wafers Salted (250gm)			

Rate દાખલ કરતા, ડિસ્કાઉન્ટની ગણતરી આપમેળે થશે.

જો પ્રાઇસ લિસ્ટમાં **Discount %** સિલેક્ટ કરેલ હશે તો, આપણે **Discount %** દાખલ કરવું જરૂરી છે અને તે મુજબ Rate ની ગણતરી આપમેળે થશે.

Change Party

Partywise

Print

Master -> PriceList -> PriceList Entry

PriceList Party-Product wise Rate 01/04/2018 To 31/03/2019

Party Ambar Snacks & Namkeens (City : Rajkot)

Product Wafers Salted (250gm)

Product Name	Sales Rate	Discount %	Rate
Amul Butter Milk (180ml)	10.00	10.00	9.00
Amul Lassi (200ml)	20.00	10.00	18.00
Kachori (350gm)	40.00	12.50	35.00
Lite Chiwda (150gm)	25.00	20.00	20.00
Mini Bhakrudi (200gm)	50.00	10.00	45.00
Murukku (Chakkri)	45.00	11.11	40.00
Navratan Mixture (150gm)	40.00	12.50	35.00
Navratna Mix (150gm)	40.00	12.50	35.00
Nescafe Latte (180ml)	30.00	6.66	28.00
Ratlami Sev (150gm)	30.00	16.66	25.00
Sev Mamara (150gm)	10.00	20.00	8.00
Sprite (500ml)	30.00	10.00	27.00
Thums Up (500ml)	30.00	10.00	27.00
Wafers Masala (250gm)	40.00	20.00	32.00
Wafers Salted (250gm)	35.00	20.00	28.00

આપણે બધી પ્રોડક્ટ્સ માટે
દર દાખલ કરેલ છે.

તેનો મતલબ એ છે કે “Ambar Snacks &
Namkeens” પાર્ટી માટેના સેલ્સ ઇનવોઇસમાં,
આ દાખલ કરેલ દરો પ્રાપ્ત થશે.

Change Party

Partywise

Print

Master -> PriceList -> PriceList Entry

PriceList Party-Product wise Rate 01/04/2018 To 31/03/2019

Party Ambar Snacks & Namkeens (City : Rajkot)

Product Wafers Salted (250gm)

Product Name	Sales Rate	Discount %	Rate
Amul Butter Milk (180ml)	10.00	10.00	9.00
Amul Lassi (200ml)	20.00	10.00	18.00
Kachori (350gm)	40.00	12.50	35.00
Lite Chiwda (150gm)	25.00	20.00	20.00
Mini Bhakrwadi (200gm)	50.00	10.00	45.00
Murukku (Chakkri)	45.00	11.11	40.00
Navratan Mixture (150gm)	40.00	12.50	35.00
Navratna Mix (150gm)	40.00	12.50	35.00
Nescafe Latte (180ml)	30.00	6.66	28.00
Ratlam Sev (150gm)	30.00	16.66	25.00
Sev Mamara (150gm)	10.00	20.00	8.00
Sprite (500ml)	30.00	10.00	27.00
Thums Up (500ml)	30.00	10.00	27.00
Wafers Masala (250gm)	40.00	20.00	32.00
Wafers Salted (250gm)	35.00	20.00	28.00

Change Party બટન પર ક્લિક કરીને અથવા શોર્ટકટ કી: "F2" પ્રેસ કરીને અન્ય પાર્ટી માટે પ્રોડક્ટના દર સેટ કરી શકીએ છીએ.

Change Party

Partywise

Print

Change Party બટન પર ક્લિક કરતા અથવા “F2” કી પ્રેસ કરતા, પાર્ટી લિસ્ટનું આ પોપઅપ ખુલશે. અન્ય કોઈપણ પાર્ટી સિલેક્ટ કરો.

Master -> PriceList -> PriceList Entry

PriceList Party-Product wise Rate 01/04/2018 To 31/03/2019

Party Hari Om Sweets (City : Rajkot)

Product Amul Butter Milk (180ml)

Product Name	Sales Rate	Discount %	Rate
Amul Butter Milk (180ml)	10.00		
Amul Lassi (200ml)	20.00		
Kachori (350gm)	40.00		
Lite Chiwda (150gm)	25.00		
Mini Bhakrwadi (200gm)	50.00		
Murukku (Chakkri)	45.00		
Navratan Mixture (150gm)	40.00		
Navratna Mix (150gm)	40.00		
Nescafe Latte (180ml)	30.00		
Ratlam Sev (150gm)	30.00		
Sev Mamara (150gm)	10.00		
Sprite (500ml)	30.00		
Thums Up (500ml)	30.00		
Wafers Masala (250gm)	40.00		
Wafers Salted (250gm)	35.00		

આમ અહીં “Hari Om Sweets”
પાર્ટી માટે પ્રોડક્ટના દર દાખલ
કરી શકીએ છીએ.

હવે, **Partywise** બટન (શોર્ટકટ કી: “F3”) પર
ક્લિક કરી, આપણે અલગ અલગ પાર્ટીઓ માટે
પ્રોડક્ટના દર સેટ કરી શકીએ છીએ.

Change Party

Partywise

Print

Master -> PriceList -> PriceList Entry

PriceList Party-Product wise Rate 01/04/2018 To 31/03/2019

Product Amul Butter Milk (180ml) (Sales Rate : 10)

Party Ambar Snacks & Namkeens

Account	City	Discount %	Rate
Ambar Snacks & Namkeens	Rajkot	10.00	9.00
Cash Account			
Hari Om Sweets	Rajkot		
Mahaveer Namkeens	Ahmedabad		
Om Namkeens	Vadodara		
Prakash Sweets Mart	Rajkot		

અહીં, આપણે બધી પાર્ટીઓ માટે “Amul Butter Milk” પ્રોડક્ટના દર દાખલ કરી શકીએ છીએ.

તેનો અર્થ એ છે કે આપણે પાર્ટી મુજબ પ્રોડક્ટના દર દાખલ કરી શકીએ છીએ.

આપણે પહેલા જ “Ambar Snacks & Namkeens” પાર્ટી માટે પ્રોડક્ટના દર દાખલ કરી દીધા છે, તેથી અહીં તે દર જોઈ શકાય છે.

Change Product Productwise Print

Master -> PriceList -> PriceList Entry

PriceList Party-Product wise Rate 01/04/2018 To 31/03/2019

Product Amul Butter Milk (180ml) (Sales Rate : 10)

Party Prakash Sweets Mart

Account	City	Discount %	Rate
Ambar Snacks & Namkeens	Rajkot	10.00	9.00
Cash Account			
Hari Om Sweets	Rajkot	10.00	9.00
Mahaveer Namkeens	Ahmedabad	20.00	8.00
Om Namkeens		20.00	8.00
Prakash Sweets Mart			9.00

આ રીતે, પ્રોડક્ટ સિલેક્ટ કરી,
પાર્ટીઓ માટે અલગ અલગ
પ્રોડક્ટ દર દાખલ કરી શકીએ
છીએ.

હવે, **Change Product** બટન
પર ક્લિક કરી અથવા શોર્ટકટ
કી: "F2" પ્રેસ કરી આપણે
પ્રોડક્ટ બદલી શકીએ છીએ.

Change Product

Productwise

Print

Master -> PriceList -> PriceList Entry

PriceList

Party-Product wise Rate 01/04/2018 To 31/03/2019

Product

Amul Butter Milk (180ml) (Sales Rate : 10)

Party

Product

Account

Ambar Snacks & Nam
Cash Account
Hari Om Sweets
Mahaveer Namkeens
Om Namkeens
Prakash Sweets Mart

Amul Butter Milk (180ml)
Amul Lassi (200ml)
Kachori (350gm)
Lite Chiwda (150gm)
Mini Bhakrwadi (200gm)
Murukku (Chakkri)
Navratan Mixture (150gm)
Navratna Mix (150gm)
Nescafe Latte (180ml)
Ratlam Sev (150gm)
Sev Mamar (150gm)

City

Discount %

Rate

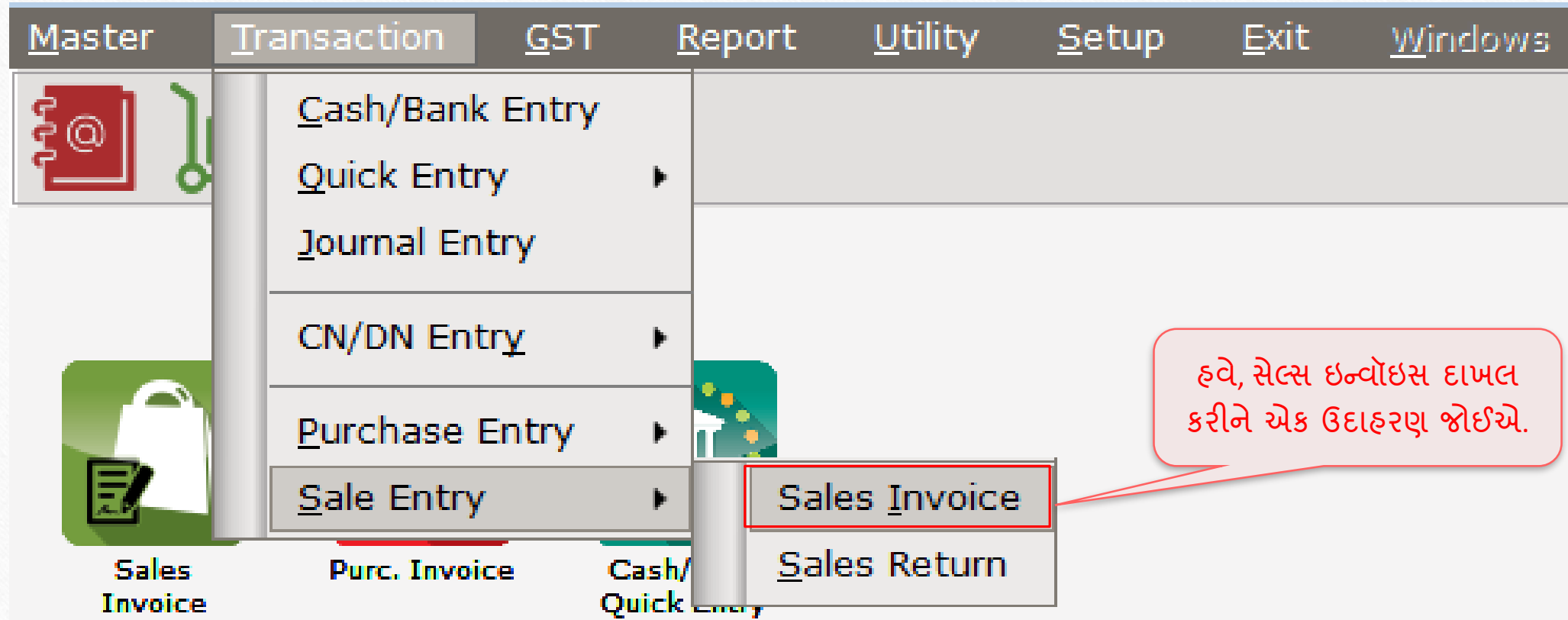
Rajkot	10.00	9.00
Rajkot	10.00	9.00
Ahmedabad	20.00	8.00
Vadodara	20.00	8.00
Rajkot	10.00	9.00

Change Product બટન અથવા "F2"
કી પ્રેસ કર્યા બાદ, પ્રોડક્ટ લિસ્ટનું આ
પોપઅપ ખુલશે.

Change Product

Productwise

Print



Total Entry : 0			
Qty 200.000		Item Amount	
	Central Tax		0.00
	State/UT Tax		0.00
	Round Off	Kasar A/c.	0.00
Narration			
	OK	Print	Bill Amount

[illegible]

Transaction -> Sale Entry -> Sales Invoice -> Add Sales Bill(GST)

Cash/Debit Invoice Type Bill Date Mon

Party A/c. Sale A/c. Bill No

Rajkot Tax/Bill of Supply Doc. No.

Bal. : Doc Date

Product Name	Rate	Amount
Amul Buttermilk (180ml)	9.00	900.00
Amul Kool Rose Milk (200 ml)	0.00	0.00

Add New Product

Main Details

Name Rate

Alias Sales Rate

GST Commodity Unit Name

Group Name Opening Stock

Category Name Quantity

Stock Options

Stock Required Amount

PriceList

Other Details

Waters Sated (250gm)

Central Tax 54.00

State/UT Tax 54.00

Round Off 0.00

OK

Bill Amount **1,008.00 DB**

Numbers 300.000

Narration

OK Print

ધારો કે, આપણે નવી પ્રોડક્ટ ઉમેરીએ છીએ.

આપણે “Sales Rate” (Master Rate) દાખલ કરેલ છે.

Transaction -> Sale Entry -> Sales Invoice -> Add Sales Bill(GST)

Cash/Debit	Debit	Invoice Type	GST	Bill Date	15/10/2018 Mon
Party A/c.	Ambar Snacks & Namkeens	Sale A/c.		Bill No	GT/1
Rajkot		Tax/Bill of Supply	Tax Invoice	Doc. No.	
Bal. :				Doc Date	/ /

Product Name	Qty	Rate	Amount
Amul Buttermilk (180ml)	100.000	9.00	900.00
Amul Kool Rose Milk (200 ml)	50.000	0.00	0.00

Price List

Rate	20.00
------	-------

OK

અહીં પ્રોડક્ટની વિગતોમાંથી દર પ્રાપ્ત કરવામાં આવ્યો છે.

Total Entry : 1	100.000	900.00
------------------------	----------------	---------------

Numbers 250.000	Item Amount	900.00 CR
Central Tax		54.00
State/UT Tax		54.00
Round Off	Kasar A/c.	0.00

Narration

Bill Amount 1,008.00 DB

❖ યાદ રાખવાના મુદ્દાઓ:

❖ સેલ્સ ઇન્વોઇસ દરમિયાન પ્રોડક્ટ દર કઈ રીતે મેળવાશે?

- જો આપણે પ્રાઇસ લિસ્ટમાં પ્રોડક્ટનો દર પહેલાથી જ દાખલ કરેલો હશે, તો તે દર સેલ્સ ઇન્વોઇસમાં આઇટમ એન્ટ્રી દરમિયાન મેળવાશે.
- પરંતુ જો આપણે પ્રાઇસ લિસ્ટમાં દર દાખલ કરેલ નથી, તો દર પ્રોડક્ટ ડીટેઇલ્સમાં દાખલ કરેલ માસ્ટર રેટ (Master Rate) મુજબ પુનઃપ્રાપ્ત થશે.
- જો બંને દાખલ કરેલ ના હોય, તો આપણે અહીંથી દાખલ કરી શકીએ છીએ અને પ્રાઇસ લિસ્ટમાં આ દર અપડેટ થઈ જશે.
- જો આપણે ઉમેરેલ પ્રોડક્ટ દરોને બદલીશું, તો તે પ્રાઇસ લિસ્ટમાં અપડેટ થઈ જશે.

હવે, નવી પ્રોડક્ટ માટે **Rate** દાખલ કરો.
આ દર “Ambar Snacks & Namkeens”
પાર્ટી માટે ગણવામાં આવશે.

આ દર પ્રાઇસ લિસ્ટમાં પણ
અપડેટ થઇ જાશે.
ચાલો તપાસીએ.

Master -> PriceList -> PriceList Entry

PriceList Party-Product wise Rate 01/04/2018 To 31/03/2019

Party Ambar Snacks & Namkeens (City : Rajkot)

Product Amul Kool Rose Milk (200 ml)

Product Name	Sales Rate	Discount %	Rate
Amul Buttermilk (180ml)	10.00	10.00	9.00
Amul Kool Rose Milk (200 ml)	20.00	10.00	18.00
Kachori (350gm)	40.00	12.50	35.00
Lite Chiwda (150gm)			20.00
Mini Bhakrwadi (200gm)			45.00
Murukku (Chakkri)			40.00
Navratan Mixture (150gm)			35.00
Navratna Mix (150gm)	40.00	12.50	35.00
Nescafe Latte (180ml)	30.00	6.66	28.00
Ratlam Sev (150gm)	30.00	16.66	25.00
Sev Mamara (150gm)	10.00	20.00	8.00
Sprite (500ml)	30.00	10.00	27.00
Thums Up (500ml)	30.00	10.00	27.00
Wafers Masala (250gm)	30.00	20.00	32.00
Wafers Salted (250gm)	30.00	10.00	28.00

નવી પ્રોડક્ટ માટે દર અપડેટ થઇ ગયા છે.

આ રીતે, આપણે Party-Product wise Rate" નું પ્રાઇસ લિસ્ટ જોયું.
હવે, ચાલો "City-Product wise Rate" નું પ્રાઇસ લિસ્ટ જોઈએ.

Change Party Partywise Print

❖ Ex.2: સિટી-પ્રોડક્ટ અનુસાર દર(Rate):

- ❖ આ પ્રાઇસ લિસ્ટ અગાઉના ઉદાહરણ “પાર્ટી-પ્રોડક્ટ અનુસાર દર” જેવું જ છે, પરંતુ ફક્ત અહીં પાર્ટી ની જગ્યાએ શહેર લીધેલ છે.
- ❖ જ્યારે આપણે સિટી અનુસાર પ્રોડક્ટ્સના દરને અલગ કરવા માંગતા હોઈએ ત્યારે આ પ્રાઇસ લિસ્ટ ઉપયોગી થશે.
જેમ કે ‘ગૃહ ઉદ્યોગો’ જે ફૂડ પ્રોડક્ટ્સ (એટલે કે ફરસાણ વગેરે) વેચે છે, તેમને સિટી અનુસાર પ્રોડક્ટના દરને સેટ કરવાની જરૂર હોય છે.
- ❖ ચાલો જોઈએ “City-Product wise Rate” માટે પ્રાઇસ લિસ્ટ કેવી રીતે બનાવવું.

Price List [X]

Name* 2.City-Product wise Rate

From 01/04/2018 To 31/03/2019

Sale/Purchase Sales ▼

Active/Deactive Active ▼

Level Single Level ▼

Party Level City

Product Level Product

Rate Type % Discount ▼

Ask On Always ▼

OK

આપણે Party Level માં City સિલેક્ટ કરેલ છે કારણ કે આપણે સિટી અનુસાર (City wise) પ્રોડક્ટના દર દાખલ કરવા છે.

આપણે સેલ્સ રેટ પર ડિસ્કાઉન્ટ આપવા માંગીએ છીએ તેથી, Rate Type સિલેક્ટ કરેલ છે.

[illegible]

Master -> PriceList -> PriceList Entry

PriceList 2.City-Product wise Rate 01/04/2018 To 31/03/2019
City Ahmedabad
Product Amul Buttermilk (180ml)

આ સિટી મુજબ (City wise) પ્રોડક્ટ્સનું પ્રાઇસ લિસ્ટ છે.

Product Name	Sales Rate	Discount %	Rate
Amul Buttermilk (180ml)	10.00		
Amul Kool Rose Milk (200 ml)	20.00		
Amul Lassi (200ml)	20.00		
Choco Barfee (250gm pack)			
Gulab Barfee (250gm pack)	125.00		
Kachori (350gm)	40.00		
Lite Chiwda (150gm)	25.00		
Mini Bhakrwadi (200gm)	50.00		
Murukku (Chakkri)	45.00		
Navratan Mixture (150gm)	40.00		
Navratna Mix (150gm)	40.00		
Nescafe Latte (180ml)	30.00		
Ratlam Sev (150gm)	30.00		
Sev Mamara (150gm)	10.00		
Sprite (500ml)	30.00		
Thums Up (500ml)	30.00		
Wafers Masala (250gm)	40.00		
Wafers Salted (250gm)	35.00		

અહીં, આપણે **PriceList** નામ તેના **duration** સાથે જોઈ શકીએ છીએ. **City Name** તેમજ સિલેક્શન મુજબ પ્રોડક્ટ જોવા મળશે.

Change City બટન પર ક્લિક કરી અથવા શોર્ટકટ કી: "F2" પ્રેસ કરી અન્ય સિટી માટે પ્રોડક્ટ દર સેટ કરી શકીએ છીએ.

Change City Citywise Print

Master -> PriceList -> PriceList Entry

PriceList 2.City-Product wise Rate 01/04/2018 To 31/03/2019

City Ahmedabad

Product

City

Ahmedabad

Product Name		Sales Rate	Discount %	Rate
Amul Buttermilk (180ml)	Ajmer	10.00		
Amul Kool Rose Milk (200ml)	Anand	20.00		
Amul Lassi (200ml)	Bhavnagar	20.00		
Choco Barfee (250gm)	Dhoraji			
Gulab Barfee (250gm)	Indore	125.00		
Kachori (350gm)	Jamnagar	40.00		
Lite Chiwda (150gm)	Nasik	25.00		
Mini Bhakrwadi (200gm)	Porbandar	50.00		
Murukku (Chakkri)	Rajkot	45.00		
Navratan Mixture (150gm)	Surat	40.00		
Navratna Mix (150gm)		40.00		
Nescafe Latte (180ml)		30.00		
Ratlam Sev (150gm)		30.00		
Sev Mamara (150gm)		10.00		
Sprite (500ml)		30.00		
Thums Up (500ml)		30.00		
Wafers Masala (250gm)		40.00		
Wafers Salted (250gm)		35.00		

અહીંથી આપણે સિટી ચેન્જ કરી શકીએ છીએ અને સિલેક્ટ કરેલા સિટી માટે પ્રોડક્ટ્સના દર દાખલ કરી શકીએ છીએ.

Change City

Citywise

Print

Master -> PriceList -> PriceList Entry

PriceList 2.City-Product wise Rate 01/04/2018 To 31/03/2019
 City Ahmedabad
 Product Wafers Salted (250gm)

અહીં, અમદાવાદ સિટી માટે
પ્રોડક્ટ દર દાખલ કરેલા છે.

Product Name	Sales Rate	Discount %	Rate
Amul Buttermilk (180ml)	10.00	10.00	9.00
Amul Kool Rose Milk (200 ml)	20.00	10.00	18.00
Amul Lassi (200ml)	20.00	10.00	18.00
Choco Barfee (250gm pack)		5.00	
Gulab Barfee (250gm pack)	125.00	8.00	115.00
Kachori (350gm)	40.00	10.00	36.00
Lite Chiwda (150gm)	25.00	12.00	22.00
Mini Bhakrwadi (200gm)	50.00	10.00	45.00
Murukku (Chakkri)	45.00	5.00	42.75
Navratan Mixture (150gm)	40.00	5.00	38.00
Navratna Mix (150gm)	40.00	5.00	38.00
Nescafe Latte (180ml)	30.00	10.00	27.00
Ratlam Sev (150gm)	30.00	10.00	27.00
Sev Mamara (150gm)	10.00	5.00	9.50
Sprite (500ml)	30.00	10.00	27.00
Thums Up (500ml)	30.00	5.00	28.50
Wafers Masala (250gm)	40.00	15.00	34.00
Wafers Salted (250gm)	35.00	10.00	31.50

નોંધ: આ પ્રોડક્ટ માટે સેલ્સ રેટ ખાલી દેખાય છે
કારણ કે પ્રોડક્ટ ડીટેઈલ્સમાં સેલ્સ રેટ દાખલ
કરેલ નથી.

Citywise બટન પર ક્લિક કરી,
પ્રોડક્ટ સિલેક્ટ કરીને સિટી મુજબ દર
દાખલ કરી શકીએ છીએ.

હવે, રેટ્સ કેવી રીતે
મેળવાશે તે ચકાસવા માટે
સેલ્સ ઇનવોઇસ તપાસીએ.

Change City **Citywise** Print

પાર્ટી અમદાવાદ શહેરથી છે જેના માટે
આપણે પ્રોડક્ટ્સના દર દાખલ કર્યા છે.

મૂળભૂત રૂપે, જે દર અહીં દેખાશે તે પ્રોડક્ટ ડીટેઈલ્સના સેલ્સ રેટમાં દાખલ કરેલ હશે (માસ્ટર દર).

Transaction -> Sale Entry -> Sales Invoice -> Add Sales Bill(GST)

Cash/Debit

Debit

Invoice Type

GST

Bill Date

15/10/2018 Mon

Party A/c.

Amdavadi Khaman

Sale A/c.

Bill No

GT/13

Ahmedabad

Tax/Bill of Supply

Tax Invoice

Doc. No.

Doc Date

//

Bal. : 16,448.00 CR

Product Name	Qty	Rate	Amount
Wafers Masala (250gm)	50.000	40.00	2000.00
<div>PriceList</div> <div>1.Party-Prod. wise Rate</div> <div>2.City-Product wise Rate</div>			

પ્રોડક્ટ Qty દાખલ કર્યા બાદ, **Price List** સિલેક્ટ કરવા માટે પોપઅપ દેખાશે કારણ કે આપણે એકથી વધુ પ્રાઇસ લિસ્ટ એક્ટીવ છે.

જરૂરી પ્રાઇસ લિસ્ટ સિલેક્ટ કરો.
પ્રાઇસ લિસ્ટના સિલેક્શન મુજબ દર દેખાશે.

Total Entry : 0

Numbers 300.000

Item Amount

Central Tax

0.00

State/UT Tax

0.00

Round Off

Kasar A/c.

0.00

Narration

OK

Print

Bill Amount

પ્રાઇસ લિસ્ટમાં દાખલ કર્યા
અનુસાર discount % પ્રાપ્ત
થશે.

❖ Ex.3: ફક્ત પ્રોડક્ટ અનુસાર રેટ

- ❖ જ્યારે આપણે બધી પાર્ટી માટે પ્રોડક્ટ રેટ એક્સરખો રાખવો હોય ત્યારે, આ પ્રાઇસ લિસ્ટ ઉપયોગી થશે. જેમ કે, જ્યારે તહેવાર આવે છે, ત્યારે આપણે પ્રોડક્ટના મહત્તમ વેચાણ માટે વધુ ડિસ્કાઉન્ટ ઓફર કરીએ છીએ.
- ❖ આપણે તમામ પાર્ટીને એક્સરખું ડિસ્કાઉન્ટ (fixed discount) આપવા માટે તારીખ દાખલ કરીને ટૂંકા ગાળા માટે (temporary) પ્રાઇસ લિસ્ટ બનાવી શકીએ છીએ.
- ❖ ચાલો જોઈએ “ફક્ત પ્રોડક્ટ અનુસાર દર” માટે પ્રાઇસ લિસ્ટ કેવી રીતે બનાવવું.

Master -> PriceList -> Price List

Type	Name	From	To	A/D	Rate of	Rate for
Sales	1.Party-Prod. wise Rate	01/04/2018	31/03/2019	Deactive	Product	Party
Sales	2.City-Product wise Rate	01/04/2018	31/03/2019	Deactive	Product	City

Price List

Name* 3.Only Prodcut wise Rate

From 01/10/2018 To 19/10/2018

Sale/Purchase Sales

Active/Deactive Active

Level Single Level

Party Level None

Product Level Product

Rate Type % Discount

Ask On Always

OK

અહીં, પ્રાઇસ લિસ્ટ માટે સમયગાળો દાખલ કરેલ છે.

“Party Level” માં **None** સિલેક્ટ કરેલ છે. તેનો અર્થ એ છે કે તમામ પાર્ટી માટે તમામ પ્રોડક્ટ્સના દર એક સમાન રહેશે.

Add Edit Copy Delete A/D Entry Print

❖ Ex.4: સિટી & પાર્ટી મુજબ પ્રોડક્ટ દર (Rate):

- ❖ આ પ્રાઇસ લિસ્ટ Ex.2: “સિટી-પ્રોડક્ટ મુજબ દર” જેવું જ છે.
- ❖ આ પ્રાઇસ લિસ્ટ માં આપણે ‘Citywise’ પ્રોડક્ટ રેટ ઇન્સર્ટ કરી શકીએ છીએ પરંતુ વધારામાં, આપણે તે જ શહેરમાં એકથી વધુ પાર્ટીને પણ અલગ પ્રોડક્ટ રેટ આપી શકીએ છીએ.
- ❖ ચાલો જોઈએ “સિટી & પાર્ટી મુજબ પ્રોડક્ટ રેટ” માટે પ્રાઇસ લિસ્ટ કેવી રીતે બનાવવું.

Price List



Name* 4.City-Party ws Prd. Rate

From 01/04/2018 To 31/03/2019

Sale/Purchase Sales ▼

Active/Deactive Active ▼

Level Multi Level ▼

Party Level Single Level

Product Level Multi Level

Rate Type Rate ▼

Ask On On Not Found ▼

OK

આપણે અહીં બંને, “સિટી (શહેર)” તેમજ “પાર્ટી” પ્રમાણે પ્રોડક્ટ રેટ ઇન્સર્ટ કરવા છે, તો તે માટે આપણે અહીં મલ્ટી લેવલ (**Multi Level**) સિલેક્ટ કરવાનું રહેશે.

Price List

Name*

4.City-Party ws Prd. Rate

From

01/04/2018

To

31/03/2019

Sale/Purchase

Sales

Active/Deactive

Active

Level

Multi Level

Party Level

None

Product Level

Party Level

None

2 Party

1 City

Area

Group

Rate Type

Ask On

Party Level માં, આપણે **City & Party** સિલેક્ટ કરેલ છે.

તેનો અર્થ એ છે કે પ્રોડક્ટ્સનો દર “City wise” તેમજ “Party wise” પણ દાખલ કરી શકાશે.

Price List

Name*

4.City-Party ws Prd. Rate

From

01/04/2018

To

31/03/2019

Sale/Purchase

Sales

Active/Deactive

Active

Level

Multi Level

Party Level

City,Party

Product Level

Rate Type

Product Level

Ask On

None

1 Product

Group

Category

Product Level

सिलेक्ट

Product Level માં, **Product** સિલેક્ટ કરેલ છે.

Price List ✕

Name* 4.City-Party ws Prd. Rate

From 01/04/2018 To 31/03/2019

Sale/Purchase Sales ▼

Active/Deactive Active ▼

Level Multi Level ▼

Party Level City,Party

Product Level Product

Rate Type % Discount ▼

Ask On Always ▼

OK

આપણે **Rate Type** માં % **Discount** સિલેક્ટ કરેલ છે.

આ પ્રાઇસ લિસ્ટ સેવ કરવા માટે **OK** પ્રેસ કરો.

[illegible]

Master -> PriceList -> PriceList Entry

PriceList 4.City-Party ws Prd. Rate 01/04/2018 To 31/03/2019

City Ahmedabad

Product Amul Buttermilk (180ml)

Product Name	Sales Rate	Discount %	Rate
Amul Buttermilk (180ml)	10.00	10.00	9.00
Amul Kool Rose Milk (200 ml)	20.00	10.00	18.00
Amul Lassi (200ml)	20.00	10.00	18.00
Choco Barfee (250gm pack)	200.00	5.00	190.00
Gulab Barfee (250gm pack)	125.00	12.00	110.00
Kachori (350gm)	40.00	10.00	36.00
Lite Chiwda (150gm)	22.50	10.00	22.50
Mini Bhakrwadi (200gm)	50.00	10.00	45.00
Murukku (Chakkri)	45.00	10.00	40.50
Navratan Mixture (150gm)	40.00	10.00	36.00
Navratna Mix (150gm)	40.00	10.00	36.00
Nescafe Latte (180ml)	30.00	10.00	27.00
Ratlam Sev (150gm)	30.00	5.00	28.50
Sev Mamara (150gm)	10.00	5.00	9.50
Sprite (500ml)	30.00	5.00	28.50
Thums Up (500ml)	30.00	5.00	28.50
Wafers Masala (250gm)	40.00	10.00	36.00
Wafers Salted (250gm)	35.00	10.00	31.50

અમદાવાદ શહેર માટે પ્રોડક્ટ્સને
ડિસ્કાઉન્ટ આપવામાં આવે છે.

તેનો અર્થ એ છે કે જેટલી પાર્ટી અમદાવાદ શહેરની
છે તે બધી પાર્ટીને આ ડિસ્કાઉન્ટ લાગુ પડશે.

હવે, **Citywise** બટન પર
ક્લિક કરો ("F3" કી)

Change City Citywise Print

Master -> PriceList -> PriceList Entry

PriceList 4.City-Party ws Prd. Rate 01/04/2018 To 31/03/2019

Product Amul Buttermilk (180ml) (Sales Rate : 10)

City Ahmedabad

City	Discount %	Rate
Ahmedabad	10.00	9.00
Ajmer		
Anand		
Bhavnagar		
Dhoraji		
Indore		
Jamnagar		
Nasik		
Porbandar		
Rajkot		
Surat		
Udaipur		
Vadodara		

અહીં, આપણે “Product” સિલેક્ટ કરી,
Citywise ડિસ્કાઉન્ટ્સ આપી શકીએ છીએ.
Change Product બટન પર ક્લિક કરી
પ્રોડક્ટ બદલી શકાશે.

અહીં, “અમુલ બટરમિલ્ક” પ્રોડક્ટ માટે
“અમદાવાદ” શહેરમાં **10%** ડિસ્કાઉન્ટ
આપેલ છે જે ‘અમદાવાદ’ શહેરમાં
આવતી તમામ પાર્ટીને લાગુ પડે છે.

પરંતુ, અમદાવાદ શહેર ની તમામ પાર્ટી માંથી, આપણે
એક પાર્ટીને **15%** ડિસ્કાઉન્ટ આપવા માંગીએ છીએ.
તેના માટે **Partywise** બટન પર ક્લિક કરો. (“F4” કી)

Partywise

Change Product

Productwise

Print

આપણે “અમદાવાદ” શહેરની પાર્ટીઓનું લિસ્ટ જોઈ શકીએ છીએ.

Master -> PriceList -> PriceList Entry

PriceList **4.City-Party ws Prd. Rate 01/04/2018 To 31/03/2019**

Product	Amul Buttermilk (180ml) (Sales Rate : 10)
---------	---

Party Ahmedabad -> Mahadev Kandoiwala

Account	City	Discount %	Rate
Amdavadi Khaman	Ahmedabad		
Mahadev Kandoiwala	Ahmedabad	15.00	8.50
Mahaveer Namkeens	Ahmedabad		
Mithakali Kandoi	Ahmedabad		

આપણે “Mahadev Kandoiwala” પાર્ટીને 15% ડિસ્કાઉન્ટ આપેલ છે.

Change Product

Productwise

Print

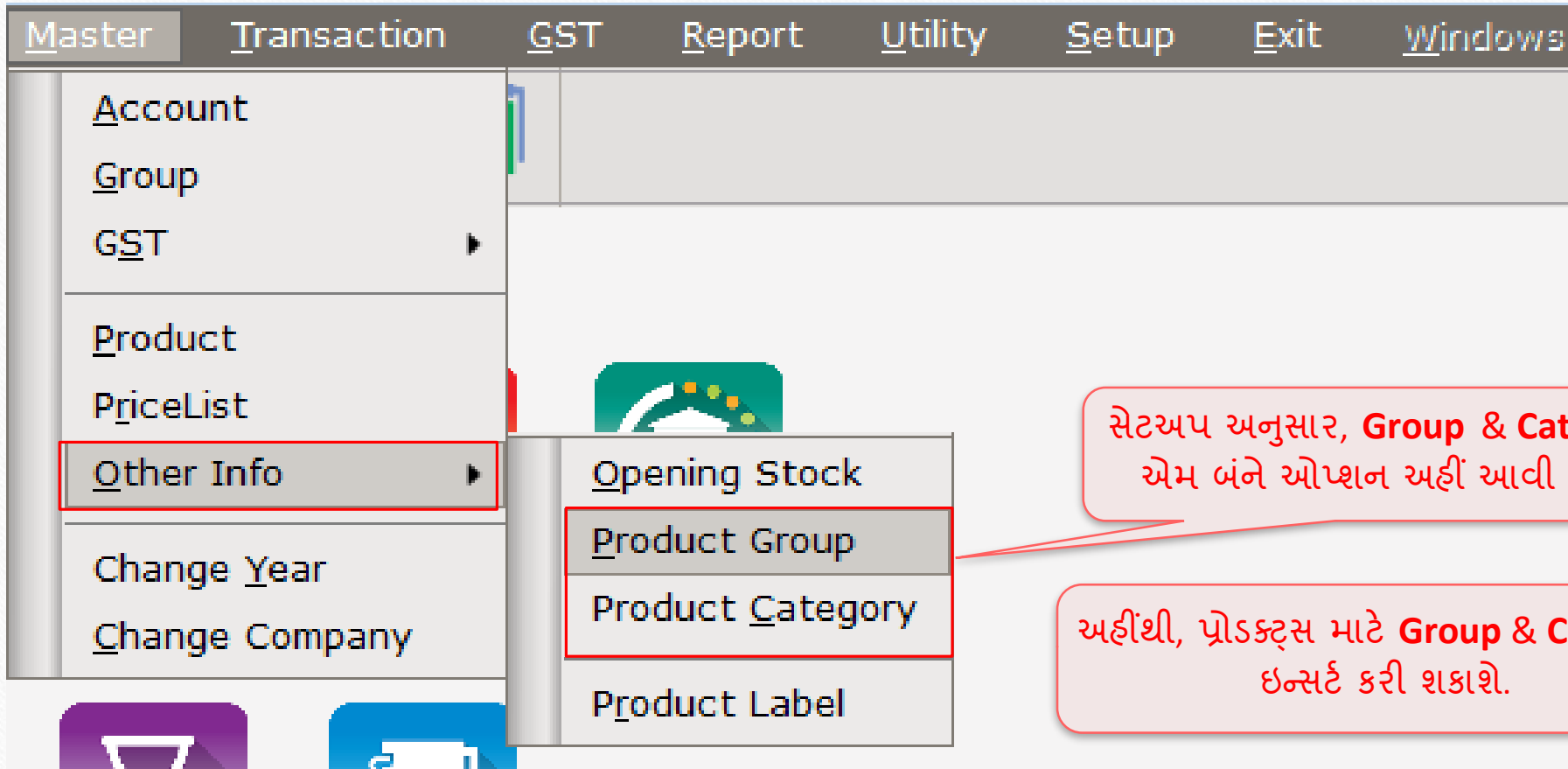
પરંતુ જો આપણે અમદાવાદની અન્ય કોઈ પાર્ટી સિલેક્ટ કરીએ તો, **10%** ડિસ્કાઉન્ટ લાગુ પડશે.

- ❖ Ex.:5 ગ્રુપ-કેટેગરી અનુસાર દર (Rate): (મલ્ટી લેવલ)
 - ❖ આ કિસ્સામાં, આપણે પ્રોડક્ટના રેટ ગ્રુપ અને કેટેગરી અનુસાર ઇન્સર્ટ કરી શકીએ છીએ.
જેમ કે, થમ્સ-અપ કોલ્ડડ્રીંક “Soft Drinks” કેટેગરીમાં આવે છે જે કેટેગરી “Beverage” ગ્રુપમાં છે.
 - ❖ ગ્રુપમાં એકથી વધુ કેટેગરી હોઈ શકે છે અને પ્રોડક્ટ્સ જુદી જુદી કેટેગરીમાં હોઈ શકે છે. જ્યાં પ્રોડક્ટ્સ ગ્રુપ-કેટેગરી મુજબ હશે ત્યાં આ પ્રકારનું પ્રાઇસ લિસ્ટ ઉપયોગી થશે.
ઉ.દા.: રિટેલ સ્ટોર્સ (મોલ્સ / માર્ટ્સ), ઓટોમોબાઈલ સ્પેર પાર્ટ્સ વગેરે.
 - ❖ ચાલો જોઈએ, ગ્રુપ-કેટેગરી અનુસાર પ્રાઇસ લિસ્ટ કેવી રીતે બનાવવું?

Setup -> Company Setup -> Company Setup

Category	Description	Value
General Setup	Accounts	
Advance Setup	Account Popup Type	
Advance Modules	Account Popup Detail	
Master Setup	Account Search on Alias	None
GST Setup	Proper Case In Master Entry	Yes
TDS/TCS Setup	Proper Case In Address Entry	Yes
Report Setup	Products	
PriceList Setup	Product Popup Type	
	Product Popup Detail	
	Product Search On Alias	None
	Product Group Required	Yes
	Product Category Required	Yes
	Ask Quantity Effect in Product	No
	Ask stock a/c. in Product	No
	Itemwise Expense Required	No
	Proper Case In Master Entry	
	Stock Report	
	Decimal Point For Unit-1	
	Decimal Point For Rate	

સૌપ્રથમ, "Group" અને "Category" ઓપ્શનમાં **Yes** સિલેક્ટ કરવાનું રહેશે.



સેટઅપ અનુસાર, **Group & Category** એમ બંને ઓપ્શન અહીં આવી જશે.

અહીંથી, પ્રોડક્ટ્સ માટે **Group & Category** ઇન્સર્ટ કરી શકાશે.

Master -> Product -> Product Master

Product Name	Group	Category	Purch. Rate	Sales Rate
Amul Buttermilk (180ml)	Beverges	T.Pack Drn	8.00	10.00
Amul Kool Rose Milk (200 ml)	Beverges	T.Pack Drn	9.00	20.00
Amul Lassi (200ml)	Beverges	T.Pack Drn	18.50	20.00
Britannia Good Day (600 gms)	Pack. Food	Bisc.&Swts	78.00	85.00
Choco Barfee (250gm pack)	Pack. Food	Bisc.&Swts	150.00	200.00
Coke (500ml)			32.50	35.00
Dabur Honey (1 kg)			300.00	330.00
Frooti Mango (1L)			81.00	85.00
Gulab Barfee (250gm pack)			50.00	125.00
Kachori (350gm)			30.00	40.00
Kissan Mixed Fruit Jam (700 gms)			135.00	150.00
Lite Chiwda (150gm)			20.00	25.00
Mini Bhakrwardi (200gm)			40.00	50.00
Murukku (Chakkri)			35.00	45.00
Navratan Mixture (150gm)			30.00	40.00
Navratna Mix (150gm)			25.00	40.00
Nescafe Latte (180ml)			28.50	30.00
Parle Hide & Seek Chocolate (120gm)			24.50	28.00
Ratlam Sev (150gm)			27.50	30.00
Real Mixed Fruit (1L)			58.50	65.00
Sev Mamara (150gm)			15.00	10.00
Sprite (500ml)			35.00	30.00
Thums Up (500ml)	Beverges	Soft Drink	34.00	30.00
Tropicana Litchi (1L)	Beverges	Jucies	61.00	69.00
Wafers Masala (250gm)	Pack. Food	Farsan	35.00	40.00
Wafers Salted (250gm)	Pack. Food	Farsan	30.00	35.00

સેટઅપ અનુસાર, Group અને Category ની કોલમ દેખાશે.

પ્રોડક્ટ ડીટેઈલ્સમાં, પ્રોડક્ટ માટે Group અને Category સિલેક્ટ કરો.

Edit Product's detail - Britannia Good Day (600 gms)

Main Details

Name Britannia Good Day (600 gms)

Alias

GST Commodity Biscuits (GST18%)

Group Name Packaged Food

Category Name Biscuits & Sweets

Stock Options

Stock Required Yes

PriceList Yes

Other Details

Rate

Purchase Rate 78.00

Sales Rate 85.00

Unit Name

Sale

Purchase

GST Ur

Opening Stock

Quantity 50.000

Amount 0.00

OK

Add Edit Delete Rate Print Master Filter Order Format Add Multiple Product Stock Ledger Export Assign GST Commodity

Price List

Name*

5.Group-Category wise

From

01/04/2018

To

31/03/2019

Sale/Purchase

Sales



Active/Deactive

Active



Level

Multi Level



Party Level

Single Level

Multi Level

Product Level

Rate Type

Rate



Ask On

On Not Found



OK

આ ગ્રુપ,અગાઉના પ્રાઇસ લિસ્ટ ની
જેમ "Multi Level" છે.

Price List ✕

Name*

From To

Sale/Purchase ▼

Active/Deactive ▼

Level ▼

Party Level

Product Level

Rate Type

Ask On

Party Level
None
1 Party
City
Area
Group

અહીં, Party Level માં
“Party” સિલેક્ટ કરેલ છે.

Price List ✕

Name* 5.Group-Category wise

From 01/04/2018 To 31/03/2019

Sale/Purchase Sales ▼

Active/Deactive Active ▼

Level Multi Level ▼

Party Level Party

Product Level

Rate Type

Ask On

Product Level
None
Product
1 Group
2 Category

Product Level માં, આપણે **Group & Category** સિલેક્ટ કરેલ છે.
તેનો મતલબ એ છે કે પ્રોડક્ટ્સના રેટ ‘ગ્રુપ અનુસાર’ તેમજ ‘કેટેગરી અનુસાર’ ઇન્સર્ટ થશે.

Price List

Name*

5.Group-Category wise

From

01/04/2018

To

31/03/2019

Sale/Purchase

Sales

Active/Deactive

Active

Level

Multi Level

Party Level

Party

Product Level

Group,Category

Rate Type

% Discount

Ask On

Always

OK

આપણે **Rate Type** માં % **Discount** સિલેક્ટ કરેલ છે.

આ પ્રાઇસ લિસ્ટ સેવ કરવા માટે **OK** પ્રેસ કરો.

[illegible]

હવે, **Partywise** બટન પર ક્લિક કરો (શોર્ટકટ કી: "F3")...

Master -> PriceList -> PriceList Entry

PriceList 5.Group-Category wise 01/04/2018 To 31/03/2019

Group Beverges

Party Abhirav Mart

Account	City	Discount %	Rate
Abhirav Mart	Rajkot	10.00	
Ambar Snacks & Namkeens	Rajkot		
Ambika Sweets	Porbandar		
Amdavadi Khaman	Ahmedabad		
Cash Account			
Gautam Sweet Mart	Dhoraji		
Hari Om Sweets	Rajkot		
Jamna Dairy	Anand		
Jamnadas Sweets & Snacks	Surat		
Jaysukh Lal Nasta	Nasik		
Kargil Snakcs	Rajkot		
Mahadev Kandoiwala	Ahmedabad		
Maharaj Snacks	Ajmer		
Mahaveer Namkeens	Ahmedabad		
Mithakali Kandoi	Ahmedabad		
Om Namkeens			
Prakash Sweets Ma			
Sadhana Chevda			
Sant Sweet Mart			
Vaidehi Sweets			

... Beverages ગ્રુપ માટે
આપણે બધી પાર્ટીઓને
ડિસ્કાઉન્ટ આપી શકીએ છીએ.

Change Group બટન પર ક્લિક
કરી ગ્રુપ ચેન્જ કરી શકીશું. ("F2" કી)

Groupwise બટન પર ક્લિક
કરીને પ્રથમ પેજ પર પાછા જઈશું.
("F3" કી)

Change Group Groupwise Print

Master -> PriceList -> PriceList Entry

PriceList 5.Group-Category wise 01/04/2018 To 31/03/2019

Party Abhirav Mart (City : Rajkot)

Category Beverges -> Jucies

Product Category	Discount %	Rate
Jucies	20.00	
Soft Drinks		
Tetra Pack Drinks		

Beverages ગ્રુપમાં આ 3-કેટેગરી છે.
આપણા કિસ્સામાં, આપણે **Abhirav Mart**
પાર્ટીને ડિસ્કાઉન્ટ આપી રહ્યા છીએ.

અહીં, આપણે “Juices” કેટેગરીમાં 20%
ડિસ્કાઉન્ટ આપી રહ્યા છીએ, તેનો અર્થ એ છે કે
જે પ્રોડક્ટ્સ “Juices” કેટેગરીમાં આવે છે, ફક્ત
તેને જ **20%** ડિસ્કાઉન્ટ મેળવશે.

જ્યારે અન્ય કેટેગરી: ‘Soft Drinks’
અને ‘Tetra Pack Drinks’ **10%**
ડિસ્કાઉન્ટ મેળવશે.

Productwise Change Party Partywise Print

[illegible]

ધારો કે, આપણે “Soft Drinks” કેટેગરીની પ્રોડક્ટને અલગ ડિસ્કાઉન્ટ આપવા માંગીએ છીએ.
તેના માટે **Prodcutwise** બટન પર ક્લિક કરો. (“F4” કી)

Master -> PriceList -> PriceList Entry

PriceList 5.Group-Category wise 01/04/2018 To 31/03/2019

Party Abhirav Mart (City : Rajkot)

Product Beverages -> Soft Drinks -> Thums Up (500ml)

Product Name	Sales Rate	Discount %	Rate
Big Cola (3L)	80.00		
Coke (500ml)	35.00		
Duke's Club Soda (750ml)	16.00		
Sprite (500ml)	30.00		
Thums Up (500ml)	30.00	15.00	25.50

Soft Drinks કેટેગરીમાં
આ 5-પ્રોડક્ટ છે .

અહીં, "Thums Up (500ml)"
પ્રોડક્ટને 15% ડિસ્કાઉન્ટ આપેલ છે.


બાકીની 4 પ્રોડક્ટ માટે ડિસ્કાઉન્ટ
10% ગણવામાં આવશે.

Change Party

Partywise

Print

સેલ્સ ઇન્વોઇસ માં, જો આઇટમ એન્ટ્રી દરમિયાન Thumbs Up સિલેક્ટ કરવામાં આવે તો, Sales Rate (Master Rate) પર **15%** ડિસ્કાઉન્ટ ગણવામાં આવશે.



તેથી “Sprite (500ml)” પ્રોડક્ટ માટે ડિસ્કાઉન્ટ **10%** હશે.

આ રીતે, આપણે અલગ અલગ કસ્ટમાઇઝ્ડ પ્રાઇસ લિસ્ટ બનાવી શકીએ છીએ, જેથી આપણે પાર્ટી માટે પ્રોડક્ટ રેટ્સ નો અલગ થી રેકૉર્ડ રાખવાની જરૂર નહીં પડે



thank you!