

મિરેકલમાં SMS ફેસિલિટી નું સેટઅપ
તેમજ SMS કઈ રીતે મોકલીશું?



- ❖ મિરેકલમાં SMS ફેસિલિટી આપેલ છે જેનાથી કસ્ટમાઇઝ્ડ SMS ફોર્મેટ્સ તથા અન્ય ઉપયોગી સેટઅપ્સ તેમજ ફીચર્સનો ઉપયોગ કરી શકીશું.
- ❖ મિરેકલમાંથી SMS મોકલવા માટેના બે પ્રકાર આપેલ છે:
 - Web
 - Android Mobile Bluetooth



- ❖ આ ડોક્યુમેન્ટમાં, આપણે નિમ્નલિખિત ટોપિક્સ જોઈશું:
 - SMS ની ફેસિલિટી આપેલ છે તે વાઉચર્સ તેમજ રિપોર્ટ નું લિસ્ટ.
 - પાર્ટી માટે મોબાઈલ નંબર ઇન્સર્ટ કરવો.
 - SMS સેટઅપ: Web દ્વારા
 - SMS માટે ટેકનિકલ પ્રોફાઇલ બનાવવી.
 - કસ્ટમાઇઝ્ડ SMS ફોર્મેટ બનાવવું (સેલ્સ ઈન્વોઈસ ઉદાહરણ).
 - મલ્ટિપલ મલ્ટીપલ SMS સુવિધા.
 - મલ્ટી ડિટેઇલ SMS સુવિધા.
 - ઓનલાઈન SMS સેટઅપ (વાઉચરને સેવ કરતા).
 - રિપોર્ટ માટે SMS ઓપ્શન (જેમકે આઉટસ્ટેન્ડીંગ, એડ્રેસ બુક).
 - SMS રિપોર્ટ.
 - SMS સેટઅપ: Android મોબાઇલ બ્લૂટૂથ.

નીચે દર્શાવેલ વાઉચર્સ તેમજ રિપોર્ટમાં **SMS** ફેસિલિટી આપેલ છે:

- Sales / Purchase Invoice
(સેલ્સ / પરચેસ પરચેઝ ઈન્વોઈસ)
- Sales Order/Challan/Quotation
(સેલ્સ ઓર્ડર / ચલણ / ક્વોટેશન)
- Bank / Cash Payment
(બેંક / કેશ પેમેન્ટ)
- Credit Note / Debit Note
(ક્રેડિટ નોટ / ડેબિટ નોટ)
- GST Modules (GST મોડ્યુલ્સ)
- Sales / Purchase Return
(સેલ્સ / પરચેસ ઈન્વોઈસ)
- Purchase Order/Challan/Quotation
(પરચેસ ઓર્ડર / ચલણ / ક્વોટેશન)
- Bank / Cash Receipt
(બેંક / કેશ રીસીપ્ટ)
- Journal Entry
(જર્નલ એન્ટ્રી)

જે કોઈ વાઉચર્સ / રિપોર્ટ્સ / અન્ય મોડ્યુલ્સમાં, આ **SMS** બટન મળશે તેમાં **SMS** ફેસિલિટી આપેલ છે.

30/05/2018	Debit	GT/24	Tax Invoice	Vatsal Pneumatics Pvt. Ltd.		41403.00
31/05/2018	Debit	GT/25	Tax Invoice	Lalwati Mechanics	Debit	31830.00

Add Edit Delete Vou. Cancel Multi select Detail Master Filter Date ▲ SMS E-Mail Cover Setup Range Voucher Print Export Copy Vou E-Way Bill Revised

નીચેના મોડ્યુલ્સમાં પણ **SMS** ફેસિલિટી આપેલ છે

- Normal Outstanding (i.e. Receivable, Payable)
નોર્મલ આઉટસ્ટેન્ડિંગ (જેમ કે, રિસીવબલ, પેઅબલ)
- Bill to Bill Outstanding (બિલ ટુ બિલ આઉટસ્ટેન્ડિંગ)
- Address Book (એડ્રેસ બુક)

F4-Address Detail પર ક્લિક કરી પાર્ટીનો મોબાઈલ નંબર ઇન્સર્ટ કરી શકીએ છીએ.

Edit Account Details - Vatsal Pneumatics Pvt. Ltd.

Address Details For **Vatsal Pneumatics Pvt. Ltd.**

Address Detail

Contact Person Mr. Satish Kelkar (MD)
Mr. Rushabh Domde (Accountant)
Address S.No. 11/A
Pune-Sholapur Highway
At Post Kedgaon
Tal Daund
City Pune
Pincode
Area Dalve Wadi
State Maharashtra
Category

Contact Details

Mobile 9998744521
8745245789
Phone No 02119-12345678
Fax
Fax No.
Factory No.
E-Mail vatsalpneumatics.11@gmail.com
Website

Save

F4-Address Detail Interest Bank Detail OK

અહીં "Vatsal Pneumatics Pvt. Ltd." પાર્ટી માટે મોબાઈલ નંબર ઇન્સર્ટ કર્યો છે.

પ્રોફાઈલ સેટઅપ અને **SMS** ફોર્મેટ બનાવવું

Transaction -> Sale Entry -> Sales Invoice -> Voucher List

Sales Bill

From 01/04/2018 To 31/03/2019

Date	C/D	Bill No	Tax Type	Account Name	City	Bill Amount
10/05/2018	Debit	GT/10	Tax Invoice	Vatsal Pneumatics Pvt. Ltd.	Pune	199342.00
11/05/2018	Debit	GT/11	Tax Invoice	Lalwati Mechanics	Delhi	29889.00
12/05/2018	Debit	GT/12	Tax Invoice	Mahadev Enterprise	Porbandar	24485.00
15/05/2018	Debit	GT/13	Tax Invoice	Harilal Piston	Baroda	53961.00
18/05/2018	Debit	GT/14	Tax Invoice	Lalwati Mechanics	Delhi	101640.00
18/05/2018	Debit	GT/15	Tax Invoice	Mahadev Enterprise	Porbandar	25370.00
21/05/2018	Debit	GT/16	Tax Invoice	Lalwati Mechanics	Delhi	62102.00
22/05/2018	Debit	GT/17	Tax Invoice	Vatsal Pneumatics Pvt. Ltd.	Pune	179183.00
25/05/2018	Debit	GT/18	Tax Invoice	Harilal Piston	Baroda	39176.00
25/05/2018	Debit	GT/19	Tax Invoice	Jay Ambe Matics	Rajkot	182192.00
26/05/2018	Debit	GT/20	Tax Invoice	Lalwati Mechanics	Delhi	152757.00
28/05/2018	Debit	GT/21	Tax Invoice	Harilal Piston	Baroda	107734.00
29/05/2018	Debit	GT/22	Tax Invoice	Mahadev Enterprise	Porbandar	57631.00
30/05/2018	Debit	GT/23	Tax Invoice	Jay Ambe Matics	Rajkot	21169.00
06/06/2018	Debit	GT/24	Tax Invoice	Vatsal Pneumatics Pvt. Ltd.	Pune	26476.00
06/06/2018	Debit	GT/25	Tax Invoice	Lalwati Mechanics	Delhi	31830.00
06/06/2018	Debit	GT/26	Tax Invoice	Jay Ambe Matics	Rajkot	55246.00
06/06/2018	Debit	GT/27	Tax Invoice	Vatsal Pneumatics Pvt. Ltd.	Pune	29618.00
06/06/2018	Debit	GT/28	Tax Invoice	Lalwati Mechanics	Delhi	19647.00
06/06/2018	Debit	GT/29	Tax Invoice	Jay Ambe Matics	Rajkot	13929.00
12/06/2018	Debit	GT/30	Tax Invoice	Raju Industries	Delhi	9210.00
15/06/2018	Debit	GT/31	Tax Invoice	Mahadev Enterprise	Porbandar	13729.00
16/06/2018	Debit	GT/32	Tax Invoice	Jay Ambe Matics	Rajkot	30798.00
19/06/2018	Debit	GT/33	Tax Invoice	Lalwati Mechanics	Delhi	14514.00
21/06/2018	Debit	GT/34	Tax Invoice	Vatsal Pneumatics Pvt. Ltd.	Pune	67673.00

અહીં પાર્ટી "Vatsal Pneumatics Pvt. Ltd."
ને સેલ્સ ડિટેઈલ્સ SMS દ્વારા મોકલવા માટે
વાઉચર સિલેક્ટ કરેલ છે.

SMS બટન પર ક્લિક કરો અથવા
શોર્ટકટ કી: "Ctrl + M" પ્રેસ કરો..

Add Edit Delete Vou. Cancel Multi select Detail Master Filter Date SMS E-Mail Cover Setup Range Voucher Print Export Copy Vou E-Way Bill Revised

Transaction -> Sale Entry -> Sales Invoice -> Voucher List

Sales Bill

From 01/04/2018 To 31/03/2019

Date	C/D	Bill No	Tax Type	Account Name	City	Bill Amount
28/04/2018	Debit	GT/7	Tax Invoice	Lalwati Mechanics	Delhi	70517.00
29/04/2018	Debit	GT/8	Tax Invoice	Mahadev Enterprise	Porbandar	40002.00
05/05/2018	Debit	GT/9	Tax Invoice	Jay Ambe Matics	Rajkot	105763.00
10/05/2018	Debit	GT/10	Tax Invoice		Pune	199342.00
11/05/2018	Debit	GT/11	Tax Invoice		Delhi	29889.00
12/05/2018	Debit	GT/12	Tax Invoice		Porbandar	24485.00
15/05/2018	Debit	GT/13	Tax Invoice		Baroda	53961.00
18/05/2018	Debit	GT/14	Tax Invoice		Delhi	101640.00
18/05/2018	Debit	GT/15	Tax Invoice		Porbandar	25370.00
21/05/2018	Debit	GT/16	Tax Invoice		Delhi	62102.00
22/05/2018	Debit	GT/17	Tax Invoice		Pune	179183.00
25/05/2018	Debit	GT/18	Tax Invoice		Baroda	39176.00
25/05/2018	Debit	GT/19	Tax Invoice		Rajkot	182192.00
26/05/2018	Debit	GT/20	Tax Invoice		Delhi	152757.00
28/05/2018	Debit	GT/21	Tax Invoice		Baroda	107734.00
29/05/2018	Debit	GT/22	Tax Invoice		Porbandar	57631.00
30/05/2018	Debit	GT/23	Tax Invoice		Rajkot	21169.00
30/05/2018	Debit	GT/24	Tax Invoice		Pune	26476.00
31/05/2018	Debit	GT/25	Tax Invoice		Delhi	31830.00
31/05/2018	Debit	GT/26	Tax Invoice	Jay Ambe Matics	Rajkot	55246.00
02/06/2018	Debit	GT/27	Tax Invoice	Vatsal Pneumatics Pvt. Ltd.	Pune	29618.00
05/06/2018	Debit	GT/28	Tax Invoice	Lalwati Mechanics	Delhi	19647.00
08/06/2018	Debit	GT/29	Tax Invoice	Jay Ambe Matics	Rajkot	13929.00
12/06/2018	Debit	GT/30	Tax Invoice	Raju Industries	Rajkot	9210.00
15/06/2018	Debit	GT/31	Tax Invoice	Mahadev Enterprise	Porbandar	13729.00

સૌપ્રથમ, પાર્ટીને SMS મોકલવા માટે
SMS Format બનાવાની રહેશે.

SMS Format

Format	Profile Type	Profile Name
Default Format	DEFAULT	

Add Edit Delete Generate Default Format Setup Export Import

Add Edit Delete Vou. Cancel Multi select Detail Master Filter Date SMS E-Mail Cover Setup Range Voucher Print Export Copy Vou E-Way Bill Revised

અહીં **Default SMS Format** આપેલું છે જે આપણે બદલી શકીએ છીએ.

SMS ફોર્મેટ ઉમેરતા પહેલા SMS માટે પ્રોફાઈલ ઉમેરવી જરૂરી છે.

Setup બટન પર ક્લિક કરો અથવા “F6” કી પ્રેસ કરો.

Setup Export Import



SMS પૃથકર: “Web” ઢલર



SMS Format

Format	Profile Type	Profile Name
Default Format	DEFAULT	

SMS Setup

Type: Web

Profile:

Profile

Add Edit Delete Gener

Add Edit Delete Copy Copy To Company

અહીં આપણે SMS પ્રકાર **Web** પસંદ કર્યો છે.
તેથી આપણે **Profile** ઉમેરવી જરૂરી છે.

હવે, **Add** બટન પર ક્લિક કરો
અથવા "F3" કી પ્રેસ કરો.

નોંધ: આ SMS માટેનું
ટેકનીકલ સેટઅપ છે.

Add SMS Profile

Profile Description Way2SMS

User ID 8866424896

Password *****

URL <http://www.way2sms.com/content/index.html?>

Sender ID 8866424896

Success Message IIF(Left(m.cRetMsg,2)=="::",.F.,.T.)

OK

Profile Name ઇન્સર્ટ કરો.

આ SMS Website માટે Log In Id છે.
User ID & Password ઇન્સર્ટ કરો.SMS Website નું URL
ઇન્સર્ટ કરો.મેસેજ મોકલાયેલ છે કે નહિ તેના
કન્ફર્મેશન માટેની આ ડીફોલ્ટ કન્ડીશન છે.SMS Profile સેવ
કરવા માટે OK પ્રેસ કરો.

The image shows two overlapping windows from a software application. The top window is titled "SMS Format" and contains a table with three columns: "Format", "Profile Type", and "Profile Name". The first row of the table has the values "Default Format" and "DEFAULT". The bottom window is titled "SMS Setup" and contains two fields: "Type" with a dropdown menu set to "Web", and "Profile" with a dropdown menu set to "Way2SMS". A red callout bubble points to the "Way2SMS" profile in the "SMS Setup" window, containing the text "આપણે પ્રોફાઇલ" (We have profile).

Format	Profile Type	Profile Name
Default Format	DEFAULT	

SMS Setup

Type: Web

Profile: Way2SMS

Profile

Way2SMS

આપણે પ્રોફાઇલ

Buttons: Add, Edit, Delete, Gener...

Buttons: Add, Edit, Delete, Copy, Copy To Company

આપણે 'Way2SMS' પ્રોફાઈલ બનાવી.

SMS Format

Format	Profile Type	Profile Name
Default Format	DEFAULT	

SMS Setup

Type

Web

Profile

Way2SMS

OK

આપણે Type: **Web** અને
 Profile: **Way2SMS**
 સિલેક્ટ કરેલ છે.

◀

▶

Add

Edit

Delete

Generate

Default Format

Setup

Export

Import

🔍

SMS Format [X]

Profile Type	Default
Profile ID	Default
Format Name	Web
Mobile No.	<<088:Mobile No-1>>
Party Name	<<047:Party Name>>
City Name	<<057:Party City>>
SMS Text	

Fields Save

સૌપ્રથમ, આપણે **Profile Type** સિલેક્ટ કરવાની રહેશે.

SMS Format

Profile Type: Web

Profile ID:

Format Name: **Profile**

Mobile No.: Way2SMS

Party Name:

City Name:

SMS Text:

Add Edit Delete Copy Copy To Company

Fields Save

Profile સિલેક્ટ કરો.

નોંધ: **Add** બટન પર ક્લિક કરી
અથવા "F3" કી પ્રેસ કરીને પણ
પ્રોફાઇલ બનાવી શકીએ છીએ.

SMS Format [X]

Profile Type: Web

Profile ID: Way2SMS

Format Name: Closing Bal SMS

Mobile No.: <<088:Mobile No-1>>

Party Name: <<047:Party Name>>

City Name: <<057:Party City>>

SMS Text: To, |

[Fields] [Save]

Format Name ઇન્સર્ટ કરો.

આપમેળે પાર્ટીનો **Mobile No.**, **Name** અને **City Name** ઇન્સર્ટ થઈ જશે.

SMS નું ડિસ્ક્રિપ્શન ઇન્સર્ટ કરો.
F2 પ્રેસ કરીને આપણે **Fields** ઇન્સર્ટ કરી શકીએ છીએ.

SMS Format

Profile Type: Web

Profile ID: Way2SMS

Format Name: Closing Bal SMS

Mobile No.: <<088:Mob

Party Name: <<047:Pa

City Name: <<057:Pa

SMS Text: To,

Fields **Save**

Select Field

080 : Product Qty-1

049 : Product Rate

079 : Product Amount

048 : Tax Paid Rate Amount

117 : Original Bill Date_Revised

118 : Original Bill No_Revised

110 : Product GST HSN Code

081 : R/I

096 : Total Qty-1

097 : Total Issue Qty-1

098 : Total Receipt Qty-1

Party Detail

047 : Party Name

074 : Party Alias

060 : Party Category

SMS ફોર્મેટમાં જરૂરિયાત મુજબ
Fields સિલેક્ટ કરો.

મિરેકલમાં, કસ્ટમાઇઝ્ડ ફેસિલિટી આપેલ છે.
આપણે Bill No. અથવા Bill Amount જાતે
ઇન્સર્ટ કરવાની જરૂર નથી, નીચે દર્શાવેલ
Fields બટન પર ક્લિક કરી અથવા શોર્ટકટ કી:
“F2” પ્રેસ કરી સિલેક્ટ કરી શકીએ છીએ.

SMS Format

Profile Type	Web
Profile ID	Way2SMS
Format Name	Closing Bal SMS
Mobile No.	<<088:Mobile No-1>>
Party Name	<<047:Party Name>>
City Name	<<057:Party City>>
SMS Text	<div>To, <<047:Party Name>> Your Last Sales Bill: Date : <<067:Bill Date>> Bill No. : <<077:Bill No>> Bill Amt. : <<068:Bill Amount>> Closing balance: <<087:Closing Balance As On Date>> Thanks, RKITDemo.</div>

Fields

Save

આ SMS ફોર્મેટ સેવ કરવા
Save બટન પર ક્લિક કરો.

SMS મોકલવા માટે **Send** બટન પર ક્લિક કરો અથવા **F4** પ્રેસ કરો.

મલ્ટિપલ મલ્ટીપલ SMS
ફેસિલિટી

Transaction -> Sale Entry -> Sales Invoice -> Voucher List

Sales Bill

From 01/04/2018 To 31/03/2019

Date	C/D	Bill No	Tax Type	Account Name	City	Bill Amount
10/05/2018	Debit	GT/10	Tax Invoice	Vatsal Pneumatics Pvt. Ltd.	Pune	199342.00
11/05/2018	Debit	GT/11	Tax Invoice	Lalwati Mechanics	Delhi	29889.00
12/05/2018	Debit	GT/12	Tax Invoice	Mahadev Enterprise	Porbandar	24485.00
15/05/2018	Debit	GT/13	Tax Invoice	Harilal Piston	Baroda	53961.00
18/05/2018	Debit	GT/14	Tax Invoice	Lalwati Mechanics	Delhi	101640.00
18/05/2018	Debit	GT/15	Tax Invoice	Mahadev Enterprise	Porbandar	25370.00
21/05/2018	Debit	GT/16	Tax Invoice	Lalwati Mechanics	Delhi	62102.00
22/05/2018	Debit	GT/17	Tax Invoice	Vatsal Pneumatics Pvt. Ltd.	Pune	179183.00
25/05/2018	Debit	GT/18	Tax Invoice	Harilal Piston	Baroda	39176.00
25/05/2018	Debit	GT/19	Tax Invoice	Jay Ambe Matics	Rajkot	182192.00
26/05/2018	Debit	GT/20	Tax Invoice	Lalwati Mechanics	Delhi	152757.00
28/05/2018				Harilal Piston	Baroda	107734.00
29/05/2018				Mahadev Enterprise	Porbandar	57631.00
30/05/2018				Jay Ambe Matics	Rajkot	21169.00
30/05/2018				Vatsal Pneumatics Pvt. Ltd.	Pune	26476.00
31/05/2018				Lalwati Mechanics	Delhi	31830.00
31/05/2018				Jay Ambe Matics	Rajkot	55246.00
02/06/2018		GT/27	Tax Invoice	Vatsal Pneumatics Pvt. Ltd.	Pune	29618.00
05/06/2018		GT/28	Tax Invoice	Lalwati Mechanics	Delhi	19647.00
08/06/2018	Debit	GT/29	Tax Invoice	Jay Ambe Matics	Rajkot	13929.00
* 12/06/2018	Debit	GT/30	Tax Invoice	Raju Industries	Rajkot	9210.00
* 15/06/2018	Debit	GT/31	Tax Invoice	Mahadev Enterprise	Porbandar	13729.00
* 16/06/2018	Debit	GT/32	Tax Invoice	Jay Ambe Matics	Rajkot	30798.00
* 19/06/2018	Debit	GT/33	Tax Invoice	Lalwati Mechanics	Delhi	14514.00
* 21/06/2018	Debit	GT/34	Tax Invoice	Vatsal Pneumatics Pvt. Ltd.	Pune	67673.00

એક કરતા વધુ પાર્ટીઓને SMS મોકલવા માટે મલ્ટિપલ પાર્ટી સિલેક્ટ કરી શકીએ છીએ.

હવે, SMS બટન પર ક્લિક કરો અથવા "Ctrl + M" કી પ્રેસ કરો.

Add Edit Delete Vou. Cancel Multi select Detail Master Filter Date SMS E-Mail Cover Setup Range Voucher Print Export Copy Vou E-Way Bill Revised

[illegible]

Generated Messages

Party Name	Mob. No	Message	Total SMS
* Jay Ambe Matics	9090904567	To, Jay Ambe Matics Your Last Sales Bill: Date : 16/06/2018 Bill No. : GT/32 Bill Amt. : 30798.00 Closing balance: 519666.00 DB Thanks, RKITDemo.	1
* Lalwati Mechanics	9098907456	To, Lalwati Mechanics Your Last Sales Bill: Date : 19/06/2018 Bill No. : GT/33 Bill Amt. : 14514.00 Closing balance: 517411.00 DB Thanks, RKITDemo.	1
* Mahadev Enterprise	9876543321	To, Mahadev Enterprise Your Last Sales Bill: Date : 15/06/2018 Bill No. : GT/31 Bill Amt. : 13729.00 Closing balance: 161217.00 DB Thanks, RKITDemo.	1
* Raju Industries	9999888765	To, Raju Industries	1

આ રીતે આપણે એક સામાન્ય SMS એક કરતા વધુ પાર્ટીને મોકલી શકીએ છીએ.

Select Select All Send Print

મલ્ટી ડિટેઇલ **SMS**:
મલ્ટિપલ પ્રોડક્ટ્સ માટે વધુ
ડિટેઇલ્સ કેવી રીતે ઇન્સર્ટ કરવી?

Format	Profile Type	Profile Name
Closing Bal SMS	WEB	Way2SMS
Default Format	DEFAULT	

જ્યારે વાઉચર એન્ટ્રીમાં એકથી વધુ પ્રોડક્ટ્સ હોય અને આપણે તમામ પ્રોડક્ટ્સને તેમની Qty અને Rates સાથે ઇન્સર્ટ કરવા માંગતા હોઈએ, ત્યારે તે કિસ્સામાં આપણે **Multi Detail** SMS ફોર્મેટ વાપરી શકીએ છીએ.

હવે અન્ય SMS ફોર્મેટ ઉમેરીએ.

SMS Format [X]

Profile Type: Web

Profile ID: Way2SMS

Format Name: Sales Details

Mobile No.: <<088:Mobile No-1>>

Party Name: <<047:Party Name>>

City Name: <<057:Party City>>

SMS Text:
Bill Date: <<067:Bill Date>>
Bill No.: <<077:Bill No>>

Fields Save

SMS ફોર્મેટમાં **Multi Details** ફિલ્ડ ઉમેરવા માટે **Fields** બટન પર ક્લિક કરો અથવા "F2" પ્રેસ કરો.

SMS Format

Profile Type

Web

Profile ID

Way2SMS

Format Name

Sales Details

Mobile No.

<<088:Mobile No-1>>

Party Name

<<047:Party Name>>

City Name

<<057:Party City>>

SMS Text

Bill Date: <<067:Bill Date>>
Bill No.: <<077:Bill No>>

Fields

Save

Select Field

Printing Detail

041 : Current Date

042 : Current Time

Extra Detail

138 : Multi Detail Start

139 : Multi Detail End

140 : Separator Start

141 : Separator End

Multi Detail Start અને Multi Detail End ફિલ્ડ્સ સિલેક્ટ કરો.

SMS Format

Profile Type: Web

Profile ID: Way2SMS

Format Name: Sales Details

Mobile No.: <<088:Mobile No-1>>

Party Name: <<047:Party Name>>

City Name: <<057:Party City>>

SMS Text:
To, <<047:Party Name>>
Bill Date: <<067:Bill Date>>
Bill No.: <<077:Bill No>>
<<138:Multi Detail Start>>
<<051:Product Name>>
<<080:Product Qty-1>>
<<049:Product Rate>>
<<139:Multi Detail End>>
Total Bill Amt.: <<068:Bill Amount>>

Fields Save

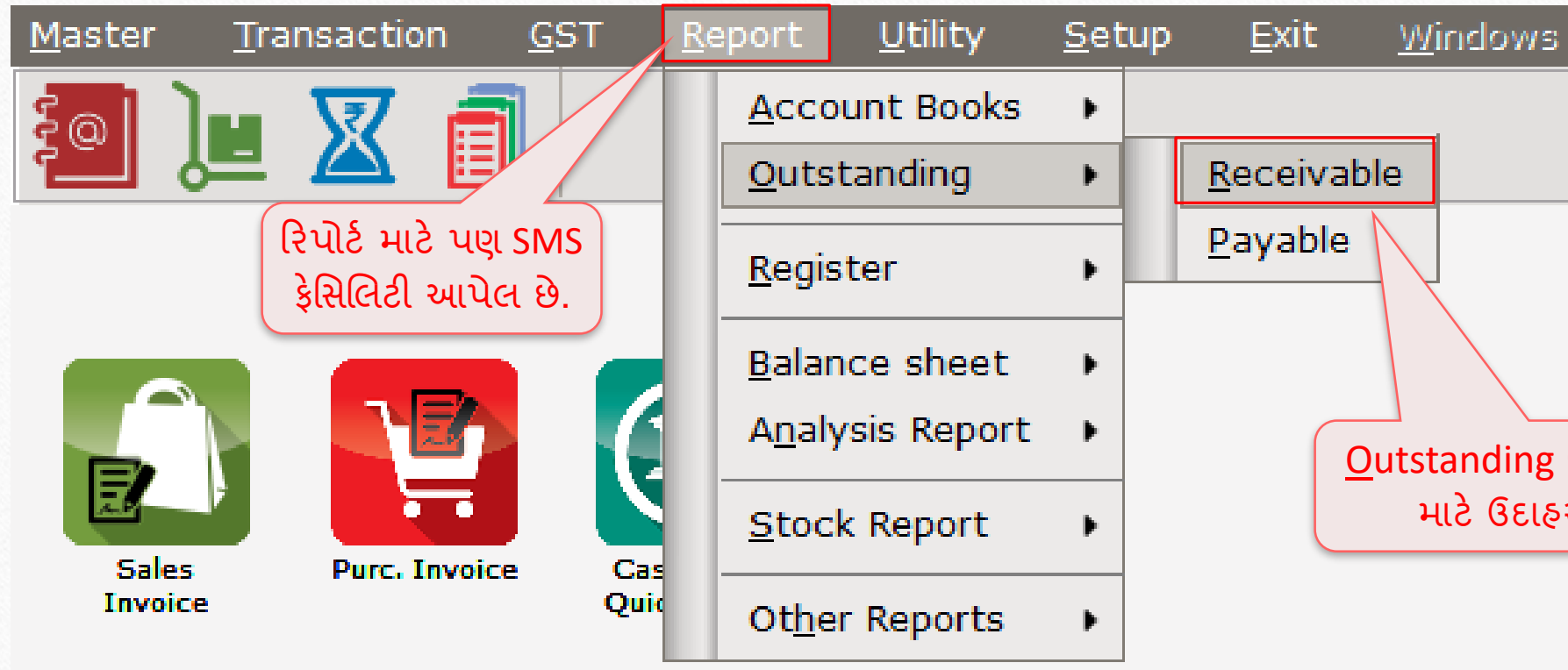
SMS ટેક્સ્ટ બોક્સમાં બતાવ્યા અનુસાર <<Multi Detail Start>> અને <<Multi Detail End>> ની વચ્ચે બધી ડિટેઇલ્સ જેવી કે . Product Name, Rate, Quantity, Amt. ઉમેરવી જરૂરી છે.

Save બટન પર ક્લિક કરો.

Multi Detail SMS જનરેટ કરવા માટે **Generate** બટન પર ક્લિક કરો અથવા **“Enter”** કી પ્રેસ કરો.

Select Select All Send Print

રિપોર્ટ માટે **SMS** ફેસિલિટી
(જેમ કે, આઉટસ્ટેન્ડિંગ, એડ્રેસ બુક)





Report Date : 25/06/2018

[illegible]

સેલ્સ ઈન્વોઈસના ઉદાહરણની જેમ જ આપણે SMS ફોર્મેટ એડ/એડિટ કરી શકીશું તેમજ SMS પ્રોફાઇલ પણ એડ કરવાની રહેશે.

SMS Format

Profile Type	Web
Profile ID	Way2SMS
Format Name	Default Format
Mobile No.	<<028:Mobile- 1>>
Party Name	<<591:Party Name>>
City Name	<<730:City>>
SMS Text	<p>Dear Sir,</p> <p>As per our books of account, Amt of Rs. <u><<011:Cl. Amount>></u> has been lying with you as on Date. <u><<076:Report End Date>></u></p> <p>Kindly arrange to send it as early as possible.</p>

Fields Save

આ SMS ની ડિફોલ્ટ ફોર્મેટ છે. આપણી જરૂરિયાત મુજબ ફેરફાર કરી શકીએ છીએ.

Profile Type & Profile ID સિલેક્ટ કરો.

જે ફીલ્ડ્સ લાલ પ્રકાશિત રેખામાં દેખાડેલ છે તે ફીલ્ડ્સ બટન પર ક્લિક કરીને અથવા "F2" કી દ્વારા દાખલ (ઇન્સર્ટ) કરેલ છે.

SMS Format

Format	Profile Type	Profile Name
Default Format	WEB	Way2SMS

Profile Type અને Name સિલેક્ટ કરેલ છે.

યોગ્ય ફોર્મેટ સિલેક્ટ કરો અને **Generate** બટન પર ક્લિક કરો અથવા "Enter" કી પ્રેસ કરો.

Add Edit Delete **Generate** Setup Export Import

[illegible]

ઓનલાઈન **SMS**: વાઉચરને સેવ
કરતા જ **SMS** મોકલવા

Transaction -> Sale Entry -> Sales Invoice -> Voucher List

Sales Bill							From	01/04/2018	To	31/03/2019
Date	C/D	Bill No	Tax Type	Account Name	City	Bill Amount				
10/05/2018	Debit	GT/10	Tax Invoice	Vatsal Pneumatics Pvt. Ltd.	Pune	199342.00				
11/05/2018	Debit	GT/11	Tax Invoice	Lalwati Mechanics	Delhi	29889.00				
12/05/2018	Debit	GT/12	Tax Invoice	Mahadev Enterprise	Porbandar	24485.00				
15/05/2018	Debit	GT/13	Tax Invoice	Harilal Piston	Baroda	53961.00				
18/05/2018					Delhi	101640.00				
18/05/2018					Porbandar	25370.00				
21/05/2018					Delhi	62102.00				
22/05/2018					Pune	179183.00				
25/05/2018	Debit	GT/18	Tax Invoice	Harilal Piston	Baroda	39176.00				
25/05/2018	Debit	GT/19	Tax Invoice	Jay Ambe Matics	Rajkot	182192.00				
26/05/2018	Debit	GT/20	Tax Invoice	Lalwati Mechanics	Delhi	152757.00				
28/05/2018	Debit	GT/21	Tax Invoice	Harilal Piston	Baroda	107734.00				
29/05/2018	Debit	GT/22	Tax Invoice	Mahadev Enterprise	Porbandar	57631.00				
30/05/2018	Debit	GT/23	Tax Invoice	Jay Ambe Matics	Rajkot	21169.00				
30/05/2018	Debit	GT/24	Tax Invoice	Vatsal Pneumatics Pvt. Ltd.	Pune	26476.00				
31/05/2018	Debit	GT/25	Tax Invoice	Lalwati Mechanics	Delhi	31830.00				
31/05/2018	Debit	GT/26	Tax Invoice	Jay Ambe Matics	Rajkot	55246.00				
02/06/2018	Debit	GT/27			Pune	29618.00				
05/06/2018	Debit	GT/28			Delhi	19647.00				
08/06/2018	Debit	GT/29			Rajkot	13929.00				
12/06/2018	Debit	GT/30			Rajkot	9210.00				
15/06/2018	Debit	GT/31	Tax Invoice	Mahadev Enterprise	Porbandar	13729.00				
16/06/2018	Debit	GT/32	Tax Invoice	Jay Ambe Matics	Rajkot	30798.00				
19/06/2018	Debit	GT/33	Tax Invoice	Lalwati Mechanics	Delhi	14514.00				
21/06/2018	Debit	GT/34	Tax Invoice	Vatsal Pneumatics Pvt. Ltd.	Pune	49796.00				

“Online SMS” અર્થ એ છે કે વાઉચર સેવ કરવાના સમયે બેકગ્રાઉન્ડમાં SMS મોકલવો.

SMS માટેના સેટઅપ માટે **Setup** બટન પર ક્લિક કરો અથવા “Ctrl + F3” કી પ્રેસ કરો.

Setup

Setup -> Voucher Setup -> Setup

Category	Description	Value
Sales Invoice	Allow Change Rate	Yes
	Allow Change Amount	Yes
	Ask Expense For Each Product	Yes
	Round off in Item Entry	None
	Negative Stock Warning	No
	Reverse Rate Calculation Required	No
	Item Entry Validation Expression	
	Required Closing Stock As on Date?	No
	Weight Reading Required ?	No
	Printing Options	
	Online Bill Printing	No
	Voucher Format Selection Expression	
	SMS Options	
	Online SMS Sending	No
	E-Mail Options	
	Online E-Mail Sending	No

અહીં, આપણને ચાર વિકલ્પો મળશે:
No/ List / Yes (No Confirmation) /
Yes (With Confirmation).

No ઓપ્શન સિલેક્ટ થયેલ જ હશે.
જો આપણે **List** સિલેક્ટ કરીશું તો
મિરેકલ SMS ફોર્મેટ્સનું લિસ્ટ
બતાવશે.

જો **Yes (No Confirmation)** સિલેક્ટ કરીશું તો
મિરેકલ ડિફોલ્ટ સિલેક્ટ કરેલ SMS ફોર્મેટ મોકલશે.
જો **Yes (With Confirmation)** સિલેક્ટ કરીશું તો
મિરેકલ SMS મોકલવા માટેનું કન્ફર્મેશન મેસેજ
પૂછશે.

Narration

Freight

Integrated Tax

Round Off

Item Amount

	56,700.00 CR
	650.00
	10323.00
Kasar A/c.	0.00

OK

Print

Bill Amount

67,673.00 DB

હવે, **OK** બટન પ્રેસ કરો.

Transaction -> Sale Entry -> Sales Invoice -> Add Sales Bill(GST)

Cash/Debit Debit

Invoice Type

IGST

Bill Date

21/06/2018 Thu

Party A/c.

Vatsal Pneumatics Pvt. Ltd.

Sale A/c.

Bill No

Pune

Tax/Bill of Supply

Tax Invoice

Doc. No.

Bal. :

Doc Date

/ /

Product Name	SMS Format	Qty	Rate	Amount
	Format			
	Default Format			
	Sales Inv. Details			
	Closing Balance Format			
	E-Way Bill details			

જો Online SMS sending વિકલ્પમાં
List સિલેક્ટ કરેલું હશે તો, આપણને
SMS ફોર્મેટ્સનું આ લિસ્ટ મળશે.

SMS ફોર્મેટ સિલેક્ટ કરો, ત્યારબાદ SMS
મોકલવા માટે **Generate** બટન પર ક્લિક કરો.

Total Entry : 0

Add

Edit

Delete

Generate

Default Format

Setup

Export

Import

n Amount

Narration

Freight

0.00

Integrated Tax

0.00

Round Off

Kasar A/c.

0.00

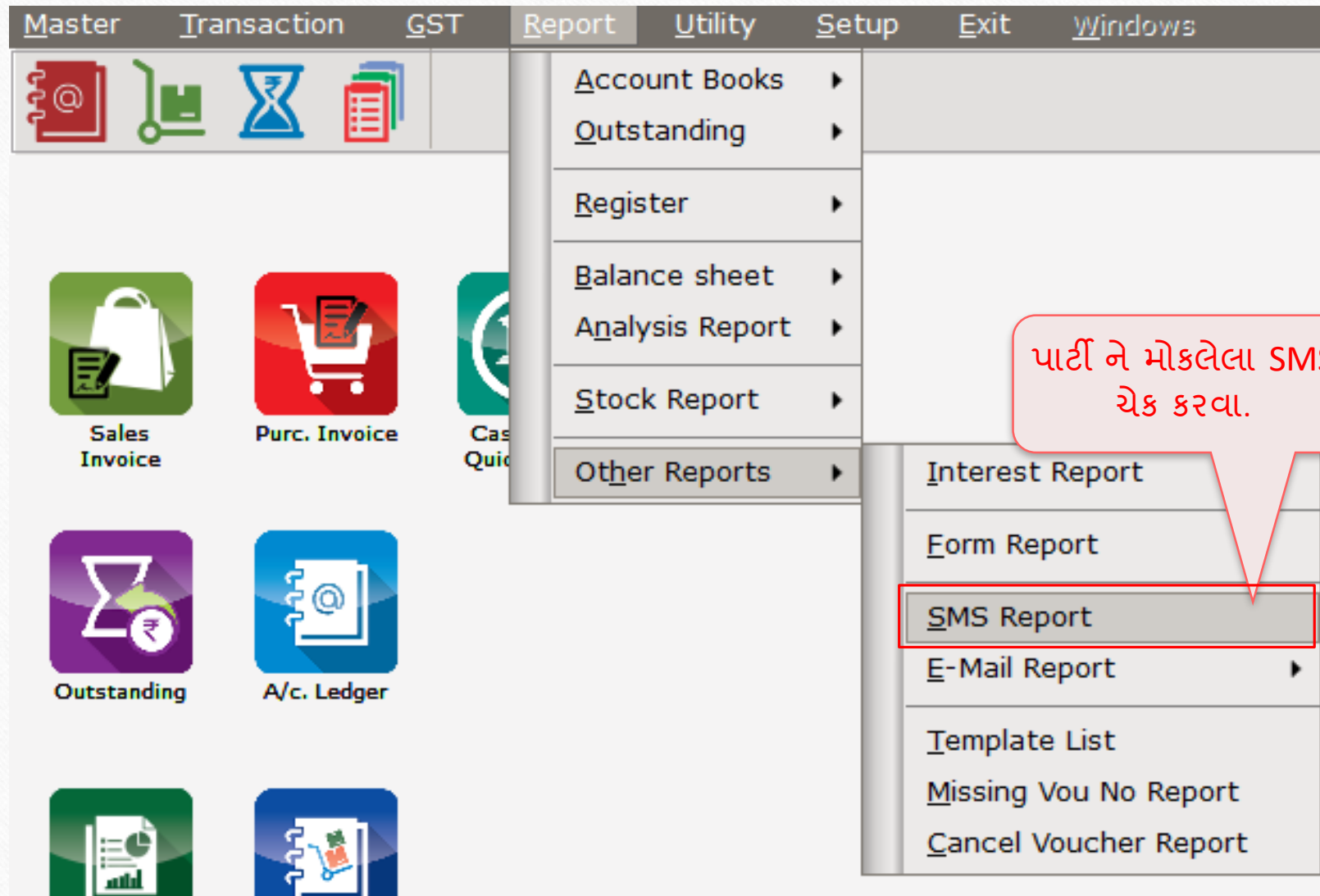
OK

Print

Bill Amount

		Item Amount	56,700.00 CR
Narration	Freight		650.00
	Integrated Tax		10323.00
	Round Off	Kasar A/c.	0.00
		Bill Amount	67,673.00 DB

SMS Log Report: મોકલેલા **SMS** ની માહિતી



Report -> Other Reports -> SMS Report -> SMS Log Report

SMS Log Report

From 01/04/2018 To 31/03/2019

SMS Type	Party Name	Date	Time	Mobile	Success Msg Message Count	Sent Status
Accounts Receivable	Jay Ambe Matics	26/06/2018	12:10:09	9090904567	1 Dear Sir, As per our books of account, Amt of Rs. 519666 has been lying with you as on Date. 26/06/2018 Kindly arrange to send it as early as possible.	Successful
Sales BillVoucher Entry List	Vatsal Pneumatics Pvt. Ltd.	21/06/2018	18:47:11	9998744521	1 Dear Sir, By your order, goods as per bill GT/34 of Rs. 67673.00 has been dispatched on 21/06/2018	Successful
Sales BillVoucher Entry List	Vatsal Pneumatics Pvt. Ltd.	25/06/2018	17:04:23	7984911287	2 To, Vatsal Pneumatics Pvt. Ltd. Bill Date: 21/06/2018 Bill No.: GT/34 1052 BRIGHT BAR 1.000 39200.00 20 mm BOLT 875.000 20.00 Total Bill Amt.: 67673.00 Thanks, RKITDemo	Successful
Accounts Receivable	Vatsal Pneumatics Pvt. Ltd.	26/06/2018	12:10:10	7984911287	1 Dear Sir, As per our books of account, Amt of Rs. 596533 has been lying with you as on Date. 26/06/2018	Successful
Total					9	

આ SMS લોગ રિપોર્ટ છે. આપણે પાર્ટી ને મોકલેલા SMS ની હિસ્ટરી હિસ્ટ્રી ચેક કરી શકીએ છીએ. આ લિસ્ટ પાર્ટીના નામ પ્રમાણે આલ્ફાન્યૂમેરિકમાં બતાવવામાં આવશે.

Delete Print Date Filter Master Order Format Next

SMS Select Select All

Report -> Other Reports -> SMS Report -> SMS Log Report

SMS Log Report

From 01/04/2018 To 31/03/2019

SMS Type	Party	Date	Time	Mobile	Success Msg Count	Message	Sent Status
Accounts Receivable	Jay Ambe Mat...	26/06/2018	12:10:09	9090904567	1	Dear Sir, As per our books of account, Amt of Rs. 519666 has been lying with you as on Date. 26/06/2018 Kindly arrange to send it as early as possible.	Successful
Sales BillVoucher Entry List	Vatsal			98744521	1	Dear Sir, By your order, goods as per bill GT/34 of Rs. 67673.00 has been dispatched on 21/06/2018	Successful
Sales BillVoucher Entry List	Vatsal Pneumatics Pvt. Ltd.	25/06/2018	17:04:23	7984911287	2	To, Vatsal Pneumatics Pvt. Ltd. Bill Date: 21/06/2018 Bill No.: GT/34 1052 BRIGHT BAR 1.000 39200.00 20 mm BOLT 875.000 20.00 Total Bill Amt.: 6 Thanks, RKITDemo	Successful
Accounts Receivable	Vatsal Pneumatics Pvt. Ltd.	26/06/2018	12:10:10	7984911287	1	Dear Sir, As per our books of account, Amt of Rs. 596533 has been lying with you as on Date. 26/06/2018	Successful
Total					9		

અહીં ક્લિક કરીને SMS ફોર્મેટ લિસ્ટ બદલી શકીએ છીએ.

આપણે બિનજરૂરી SMS તેને સિલેક્ટ કરીને કાઢી શકીએ છીએ. (સિલેક્ટ કરવા માટે 'Spacebar' કી પ્રેસ કરો)

આ રીતે, આપણે SMS મોકલવા માટે ડીફોલ્ટ ફોર્મેટ વાપરી શકીએ છીએ અને આપણી જરૂરિયાત અનુસાર નવું SMS ફોર્મેટ ઉમેરી શકીએ છીએ.

Delete

Print

Date

Filter

Master

Order

Format

Next

SMS


Select

Select All

SMS ଟାଏପ: “Android Mobile Bluetooth” ଝାରି




- ❖ આ સેટઅપમાં, આપણે મોબાઇલ અને કમ્પ્યુટરને બ્લૂટૂથ મારફતે કનેક્ટ કરવાનું રહેશે.
- ❖ “Android Mobile Bluetooth” દ્વારા SMS ફેસિલિટી નો ઉપયોગ કરવા માટે, આપણે નીચેના સ્ટેપ્સ અનુસરવાના રહેશે:
 - આપણા Android મોબાઇલ માં **Miracle SMS** android (એન્ડ્રોઇડ) એપ્લિકેશન ડાઉનલોડ કરવાની રહેશે. અહીંથી Miracle SMS એપ ડાઉનલોડ કરી શકાશે:
<https://play.google.com/store/apps/details?id=com.rks.sms>
 - આપણા કોમ્પ્યુટરમાં બ્લૂટૂથ ડિવાઈસ જોડાવાનું રહેશે. (જો કોમ્પ્યુટરમાં ઇનબિલ્ટ બ્લૂટૂથ ડિવાઈસ ના હોય તો)
 - બંનેમાં બ્લૂટૂથને ચાલુ કરો તેમજ કોમ્પ્યુટર અને મોબાઇલ વચ્ચે જોડાણ (Pair) બનાવો.
 - હવે જોઈએ , મોબાઇલ અને કોમ્પ્યુટરમાં બ્લૂટૂથ માટે સેટઅપ કેવી રીતે કરવું...



Google Play Store માંથી
Miracle SMS એપ્લિકેશન
ઇન્સ્ટોલ કરો.

હવે, Miracle SMS
એપ્લિકેશન પર ક્લિક કરો.




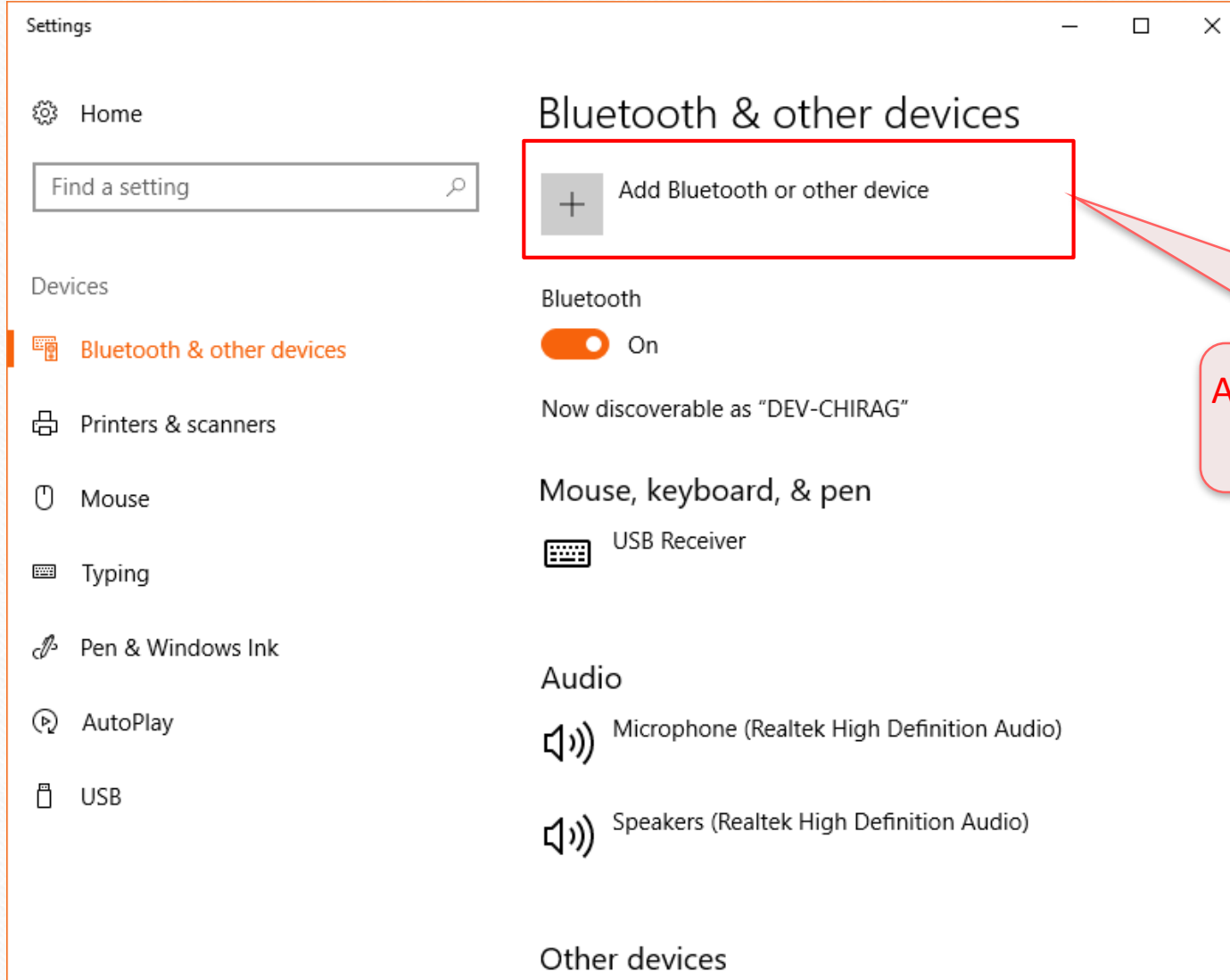


Miracle SMS પર ક્લિક કરતા, પ્રથમ એપ્લિકેશન દ્વારા મોબાઇલનું બ્લૂટૂથ **On** કરવા માટે પૂછવામાં આવશે.

Allow પર ક્લિક કરો અને **Miracle SMS** એપ્લિકેશનને ઓપન રાખો.

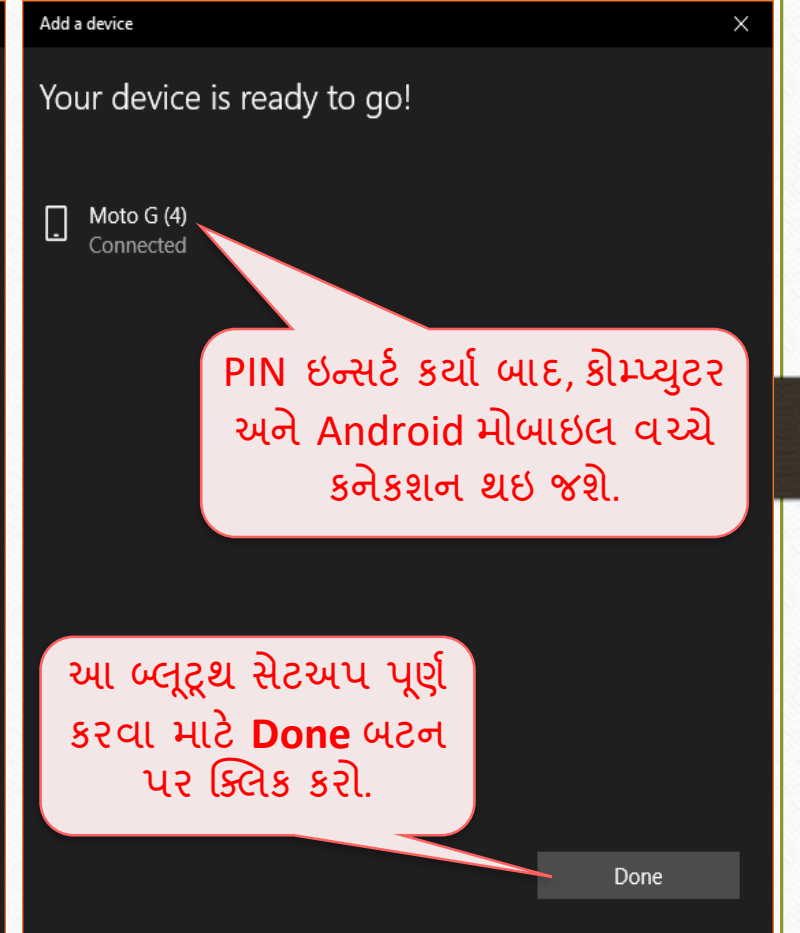
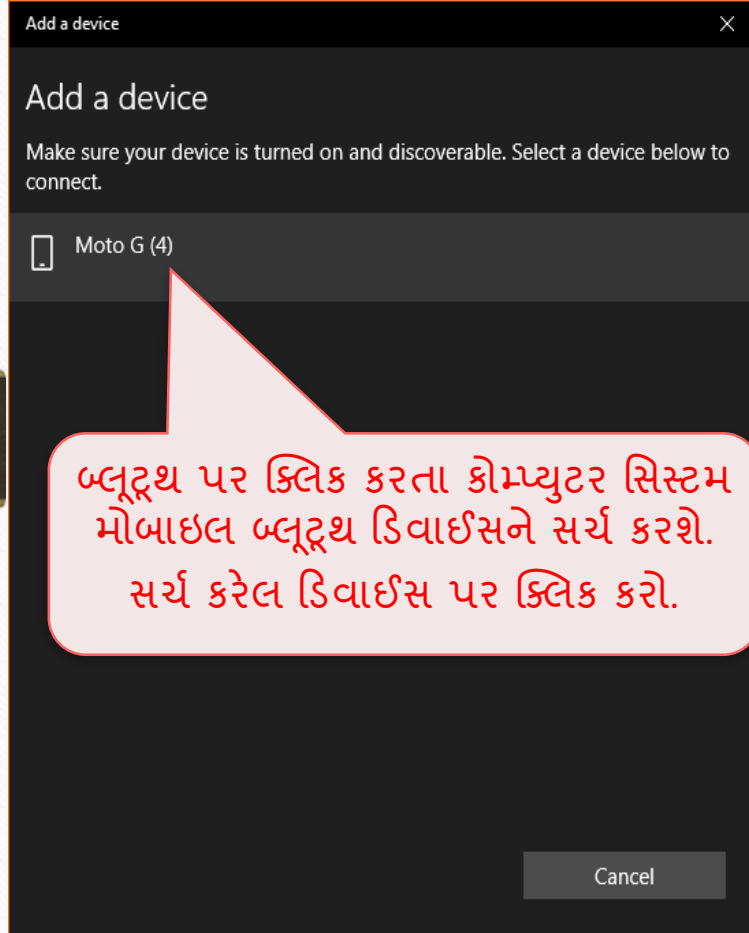
જો સિસ્ટમમાં ઇનબિલ્ટ બ્લૂટૂથ ડિવાઇસ ના હોઈ તો, કોમ્પ્યુટર અથવા લેપટોપમાં પ્લગ કરીને Android મોબાઇલ સાથે કનેક્ટ કરવા આ USB બ્લૂટૂથ ડિવાઇસ હોવું જરૂરી છે.





બ્લૂટૂથ સેટીંગ માટે:
Settings → Devices → Bluetooth &
Other devices માં જાઓ.

Android મોબાઇલ સાથે કનેક્ટ કરવા અને pair
બનાવા **Add Bluetooth** પર ક્લિક કરો.



Transaction -> Sale Entry -> Sales Invoice -> Voucher List

Sales Bill

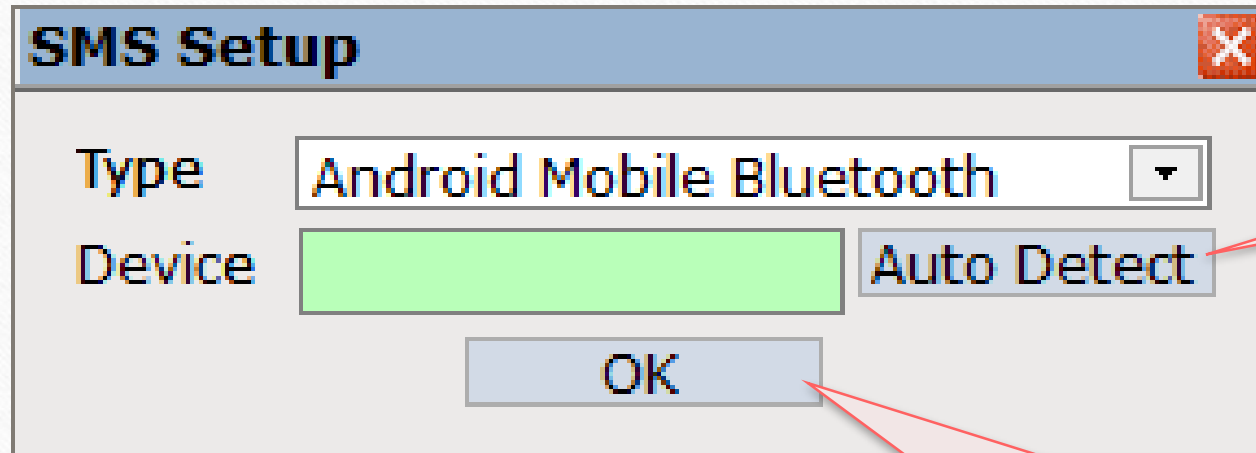
From 01/04/2018 To 31/03/2019

Date	C/D	Bill No	Tax Type	Account Name	City	Bill Amount
12/05/2018	Debit	GT/12	Tax Invoice	Mahadev Enterprise	Porbandar	24485.00
15/05/2018	Debit	GT/13	Tax Invoice	Harilal Piston	Baroda	53961.00
18/05/2018	Debit	GT/14	Tax Invoice	Lalwati Mechanics	Delhi	101640.00
18/05/2018	Debit	GT/15	Tax Invoice	Mahadev Enterprise	Porbandar	25370.00
21/05/2018	Debit	GT/16	Tax Invoice	Lalwati Mechanics	Delhi	62102.00
22/05/2018	Debit	GT/17	Tax Invoice	Vatsal Pneumatics Pvt. Ltd.	Pune	179183.00
25/05/2018	Debit	GT/18	Tax Invoice	Harilal Piston	Baroda	39176.00
25/05/2018	Debit	GT/19	Tax Invoice	Jay Ambe Matics	Rajkot	182192.00
26/05/2018	Debit	GT/20	Tax Invoice	Lalwati Mechanics	Delhi	152757.00
28/05/2018	Debit	GT/21	Tax Invoice	Harilal Piston	Baroda	107734.00
29/05/2018	Debit	GT/22	Tax Invoice	Mahadev Enterprise	Porbandar	57631.00
30/05/2018	Debit	GT/23	Tax Invoice	Jay Ambe Matics	Rajkot	21169.00
30/05/2018	Debit	GT/24	Tax Invoice	Vatsal Pneumatics Pvt. Ltd.	Pune	26476.00
31/05/2018	Debit	GT/25	Tax Invoice	Lalwati Mechanics	Delhi	31830.00
31/05/2018	Debit	GT/26	Tax Invoice	Jay Ambe Matics	Rajkot	55246.00
02/06/2018	Debit	GT/27	Tax Invoice	Vatsal Pneumatics Pvt. Ltd.	Pune	29618.00
05/06/2018	Debit				Delhi	19647.00
08/06/2018	Debit				Rajkot	13929.00
12/06/2018	Debit				Rajkot	9210.00
15/06/2018	Debit				Porbandar	13729.00
16/06/2018	Debit	GT/32	Tax Invoice	Jay Ambe Matics	Rajkot	30798.00
19/06/2018	Debit	GT/33	Tax Invoice	Lalwati Mechanics	Delhi	14514.00
21/06/2018	Debit	GT/34	Tax Invoice	Vatsal Pneumatics Pvt. Ltd.	Pune	67673.00
26/06/2018	Debit	GT/35	Tax Invoice	Jay Ambe Matics	Rajkot	82718.00
26/06/2018	Debit	GT/36	Tax Invoice	Mahadev Enterprise	Porbandar	27813.00

Android Mobile Bluetooth દ્વારા
આપણે SMS મોકલી શકીએ છીએ.

Add Edit Delete Vou. Cancel Multi select Detail Master Filter Date ▲ SMS E-Mail Cover Setup Range Voucher Print Export Copy Vou E-Way Bill Revised

[illegible]



SMS Setup

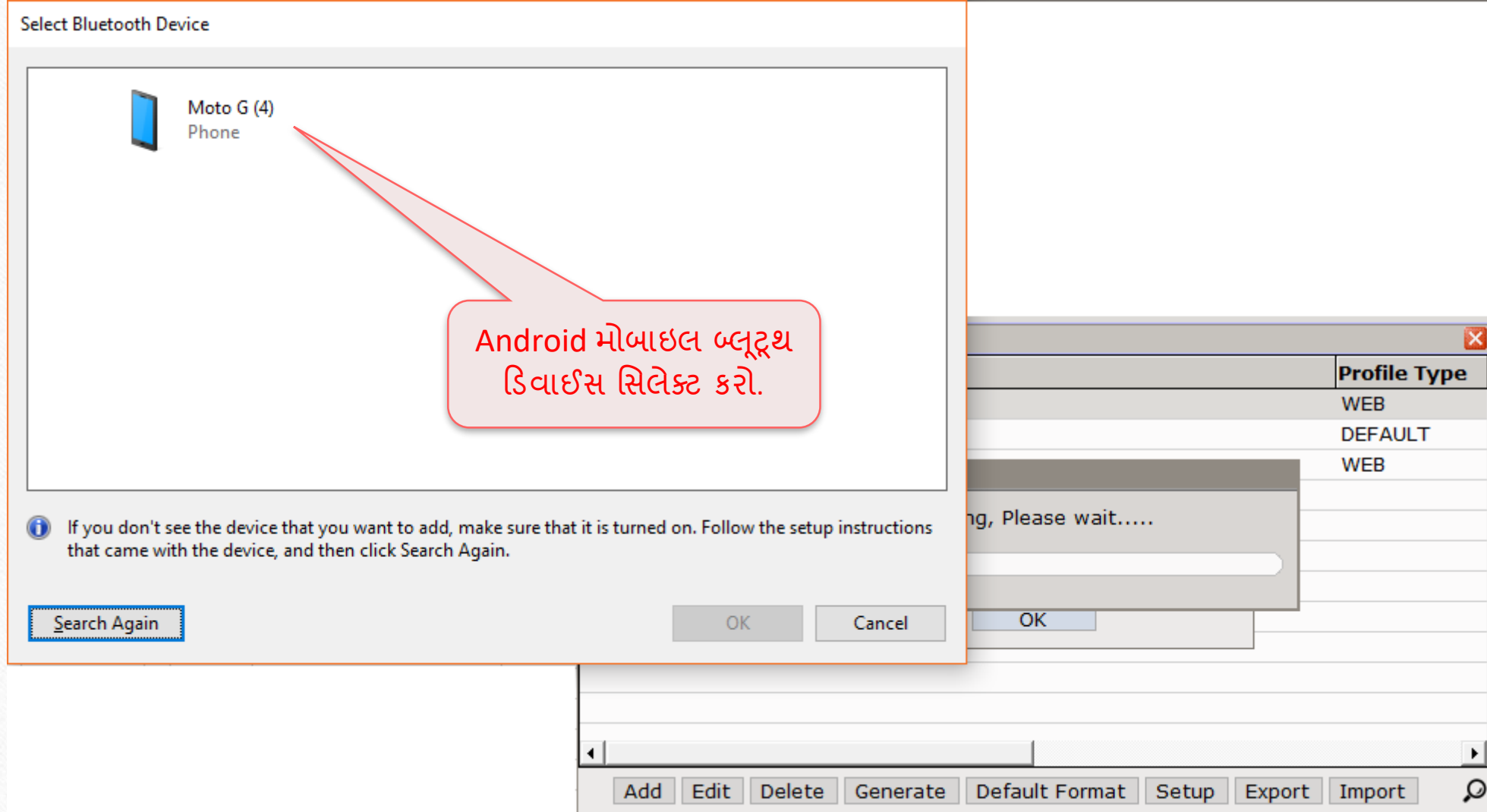
Type **Android Mobile Bluetooth**

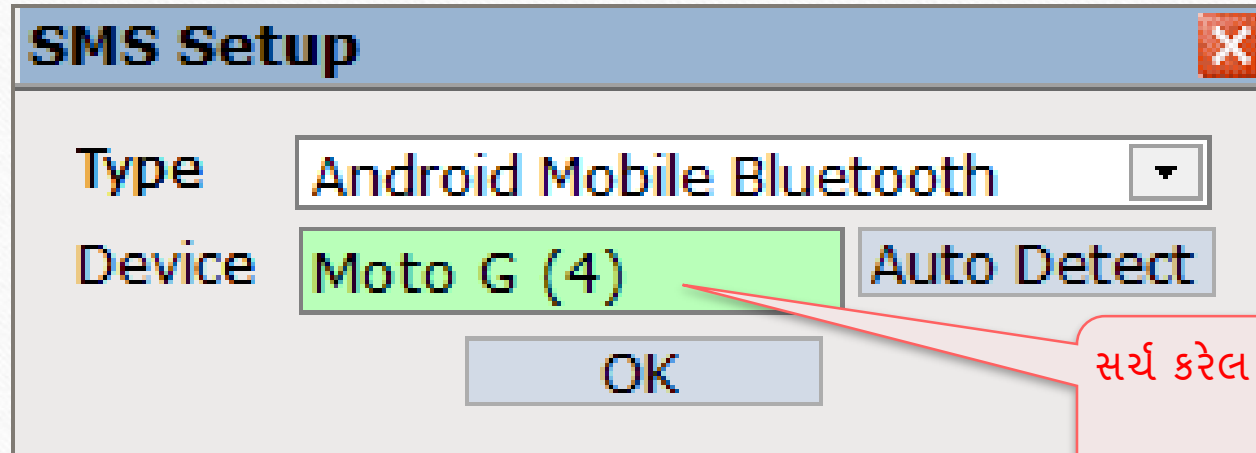
Device **Auto Detect**

OK

બ્લૂટૂથ ડિવાઇસ ના સિલેક્શન માટે
Auto Detect પર ક્લિક કરો.

Android Mob દ્વારા SMS
મોકલવા માટે **OK** પર ક્લિક કરો.





SMS Setup [X]

Type: Android Mobile Bluetooth

Device: Moto G (4) [Auto Detect]

[OK]

સર્ચ કરેલ ડિવાઈસ અહીં જોવા મળશે.
OK પ્રેસ કરો.

આપણી જરૂરિયાત અનુસાર આપણે SMS ફોર્મેટ **edit**
અથવા **add** કરી શકીએ છીએ.
હવે આપણે **Sales Details** નું SMS ફોર્મેટ edit કરીશું.

SMS Format [X]

Profile Type	Android Mobile Bluetooth ▼
Profile ID	Default
Format Name	Web
	Android Mobile Bluetooth
Mobile No.	<<088:Mobile No-1>>
Party Name	<<047:Party Name>>
City Name	<<057:Party City>>
SMS Text	<p>Dear Sir, By yor order, goods as per bill <<077:Bill No>> of Rs. <<068:Bill Amount>> has been dispatched on <<067:Bill Date>></p>

Fields Save

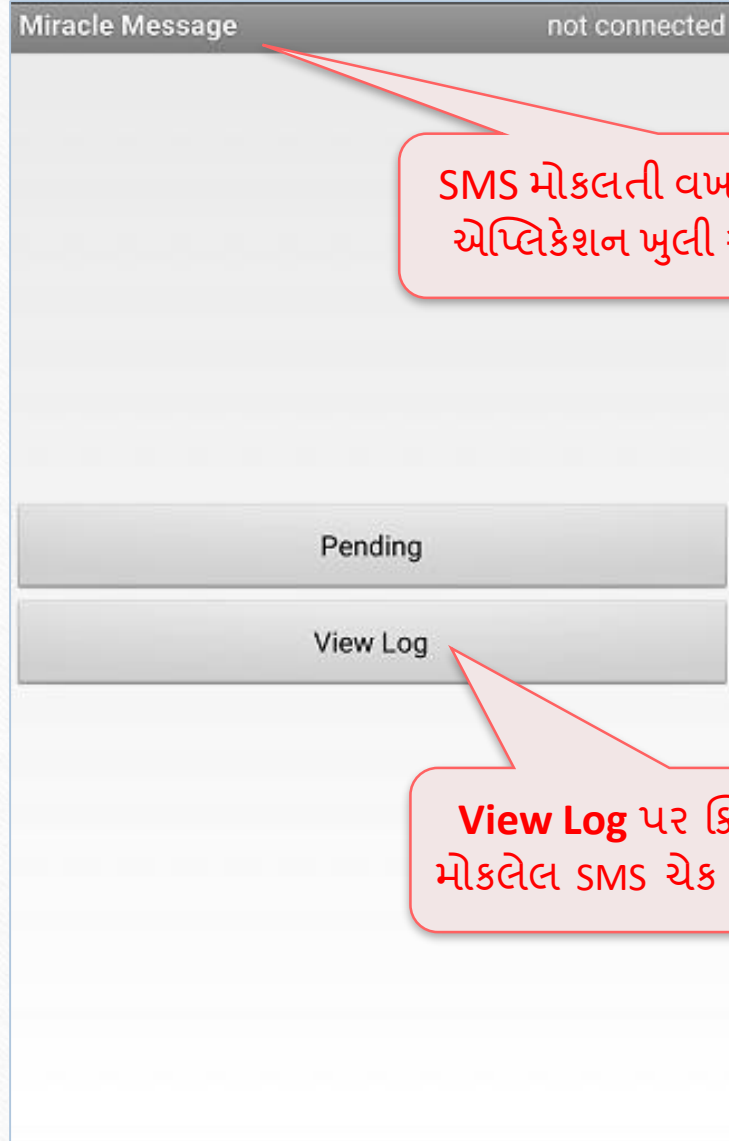
Android Mobile Bluetooth સિલેક્ટ કરો.

અહીં, Profile Type બદલીને
ANDROID થઈ ગઈ છે.

Multi Detail SMS જનરેટ કરવા માટે **Generate** બટન પર ક્લિક કરો અથવા “Enter” કી પ્રેસ કરો.

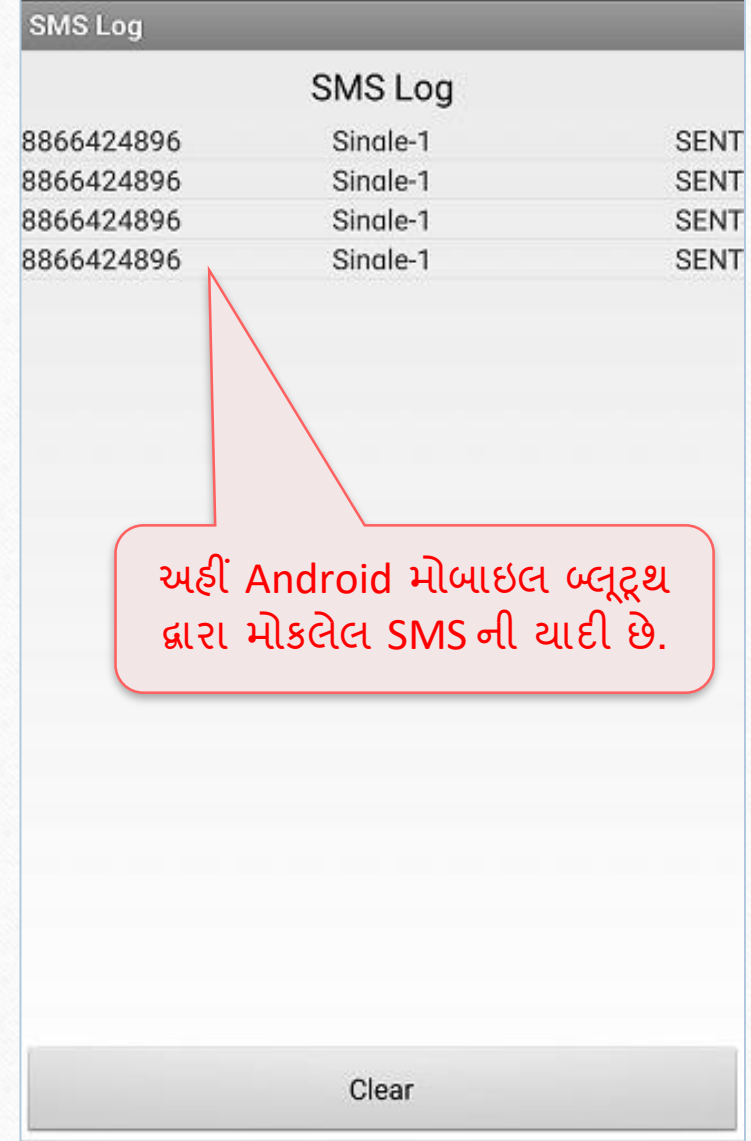

The screenshot shows the bottom toolbar with buttons: Select, Select All, Send, Select Device, and Print. Two callout boxes are present:

- A callout box pointing to the **Send** button with the text: **Send** બટન પર ક્લિક કરતા અથવા “F4” કી પ્રેસ કરતા, ઉપર આપેલો SMS મોબાઇલમાંથી મોકલાઇ જશે.
- A callout box pointing to the **Select Device** button with the text: **Select Device** બટન પર ક્લિક કરી અથવા “Ctrl + S” કી પ્રેસ કરી ફરી બ્લૂટૂથ ડિવાઇસ સિલેક્ટ અને ચેક કરી શકીએ છીએ.



SMS મોકલતી વખતે મિરેકલ SMS એપ્લિકેશન ખુલી રાખવાની રહેશે.

View Log પર ક્લિક કરી આપણે મોકલેલ SMS ચેક કરી શકીએ છીએ.



અહીં Android મોબાઇલ બ્લૂટૂથ દ્વારા મોકલેલ SMS ની યાદી છે.

Clear

મિરેકલ તરફથી SMS મોકલાઇ ગયેલ છે જે
મોબાઇલની SMS એપ્લિકેશનમાંથી જોવા મળશે.

4:14 PM

Dear Sir,

By your order, goods as per
bill GT/58 of Rs. 198067.00 has
been dispatched on 22/03/2018

43 mins • SMS • via Jio 4G



Text message
from Jio 4G





thank you!