

મિરેકલમાં ટેલિગ્રામની સુવિધા



❖ આ ડોક્યુમેન્ટમાં આવરી લેવામાં આવેલા ટોપિક્સ:

- ટેલિગ્રામ ફેસિલિટીનું વર્ણન
- ટેલિગ્રામ ફેસિલિટી ધરાવતા મોડ્યુલ્સ
- ટેલિગ્રામ ફેસિલિટીનું સેટઅપ
- ટેલિગ્રામના સામાન્ય ઉપયોગ
- ટેલિગ્રામમાં ઝડપી લોગિન, લોગ આઉટ અને રિસેટ સેશન
- ટેલિગ્રામ દ્વારા સેલ્સ ઇન્વોઇસ મોકલવું
- ટેલિગ્રામ રિપોર્ટ્સ

ટેલિગ્રામ ફેસિલિટીનું વર્ણન


- ❖ ટેલિગ્રામ એ એક ઓનલાઇન મેસેજિંગ એપ્લિકેશન છે જે લોકપ્રિય મેસેજિંગ એપ્લિકેશન્સ, વોટ્સએપ અને ફેસબુક મેસેજરની જેમ કાર્ય કરે છે.
- ❖ એનો અર્થ એ છે કે તેનો ઉપયોગ, આપણા મિત્રોને અથવા જો આપણે વ્યવસાય સાથે સંકળાયેલા હોઈએ તો કસ્ટમર્સને મેસેજ મોકલવા માટે કરી શકીએ છીએ.
- ❖ વોટ્સએપ ફેસિલિટીની જેમ મિરેકલ, યુઝર્સને ટેલિગ્રામની સુવિધા, વિવિધ ફાઇલ ફોર્મેટ્સ જેવી કે PDF, Excel, Word, JPG, PNG વગેરેને અટૅચ કરી અને શેર કરવા માટે આપે છે.
- ❖ યુઝર્સ ટેલિગ્રામ ફેસિલિટી સાથે મેસેજ, ઇન્વોઇસ, રિપોર્ટ્સ, વાઉચર્સ, લેજર, આઉટ સ્ટેન્ડિંગ રિપોર્ટ્સ કસ્ટમરને મોકલી શકશે.
- ❖ ચાલો શરૂ કરીએ.
- ❖ **નોંધ:** યુઝરને મોબાઇલ પર ટેલિગ્રામ એપ્લિકેશન ઇન્સ્ટોલ કરવા માટે વિનંતી છે જો ના હોય તો.

ટેલિગ્રામ ફેસિલિટી ધરાવતા મોડ્યુલ્સ

- સેલ્સ / પરચેઝ ઇન્વોઇસ
- સેલ્સ / પરચેઝ રીટર્ન
- બેંક / કેશ પેમેન્ટ
- બેંક / કેશ રીસીપ્ટ
- ક્રેડિટ નોટ / ડેબીટ નોટ
- જર્નલ એન્ટ્રી
- રિપોર્ટ (A/c. લેજર, રીસીવેબલ/ પેઅબલ)

A screenshot of the software interface showing a row of buttons. The buttons are: Add, Edit, Delete, Vou. Cancel, Master, Filter, Date, a blue triangle icon, SMS, E-Mail, Telegram, Setup, Range, Voucher Print, Export, Copy Vou, E-Way Bill, Revised, and Cover. The 'Telegram' button is highlighted with a red box, and a red arrow points to it from the top right.

ટેલિગ્રામ ફેસિલિટીનું સેટઅપ



Setup -> Software Setup -> Software Setup

Category	Description	Value
Software Setup	Backup Options	
	Auto Backup	Ask
	Daily/Monthly Backup	Daily
	Secure Backup against Ransomware	Yes
	Language Options	
	Multi Language Support Required	No
	Activation Key	Caps Lock
	Gujarati KeyBoard Layout	Phonetic
	Hindi KeyBoard Layout	Phonetic
	Other Options	
	Security Type	None
	Before Company Password Required?	No
	LAN Server Computer Name	DOC-■■■■
	Temporary Path	Windows Default
	Company List	Default
	Default Search Type in Pop	List
	WhatsApp Facility Required	No
	Telegram Option	
	Telegram Facility Required ?	No
	Android/IOS Synchronization Option	
	Android/IOS Synchronization Required	No

ફેસિલિટી enable કરવા માટે
Enter કી પ્રેસ કરો.

T&C વિન્ડો દેખાશે.

Setup -> Software Setup -> Software Setup

Category	Description	Value
Software Setup	Backup Options	
	Auto Backup	Ask

Terms & Conditions

Telegram Facility Terms in Miracle Accounting Software

Terms & Conditions:

Please read the below terms of service carefully before activating this feature.

- Active Subscription is mandatory to use this feature.
- To prevent phishing, spam and other kinds of abuse and violations of Telegram's Terms of Service, Telegram's moderators may check messages that were reported to them by their recipients. If a spam report on a message you sent is confirmed by our moderators, your account may be limited from contacting strangers - temporarily or permanently. In case of more serious violations, your account may be banned. These are the actions that Telegram takes and Miracle Accounting Software has no control or responsibility over it.

For detailed terms kindly refer official Telegram Website:

[Telegram Website](#)

15 સેકન્ડ રાહ જોયા પછી, "I agree" બટન એક્ટીવ થશે, "I Agree" બટન પર ક્લિક કરો.

Setup -> Software Setup -> Software Setup

Category	Description	Value
Software Setup	Backup Options	
	Auto Backup	Ask
	Daily/Monthly Backup	Daily
	Secure Backup against Ransomware	Yes
	Language Options	
	Multi Language Support Required	No
	Activation Key	Caps Lock
	Gujarati KeyBoard Layout	Phonetic
	Hindi KeyBoard Layout	Phonetic
	Other Options	
	Security Type	None
	Before Company Password Required?	No
	LAN Server Computer Name	DDC-XXXX
	Temporary Path	
	Company List	
	Default Search Type in Popup/Report	
	WhatsApp Facility Required ?	
	Telegram Option	
	Telegram Facility Required ?	Yes
	Telegram Mobile No. (Only Mobile No - 10 Digits)	XXXXXXXXXX
	Telegram Session	Windows Default
	Android/IOS Synchronization Option	
	Android/IOS Synchronization Required	No

બે નવા ઓપ્શન્સ દેખાશે.

યુઝરના ટેલિગ્રામ સાથે રજીસ્ટર્ડ
મોબાઈલ નંબર દાખલ કરો.

Setup -> Software Setup -> Software Setup

Category	Description	Value
Software Setup	Backup Options	
	Auto Backup	Ask
	Daily/Monthly Backup	Daily
	Secure Backup against Ransomware	Yes
	Language Options	
	Multi Language Support Required	No
		Caps Lock
		Phonetic
		Phonetic
		None
		No
		No
	Telegram Option	
	Telegram Facility Required ?	Yes
	Telegram Mobile No. (Only Mobile No - 10 Digits)	
	Telegram Session	Windows Default
	Android/IOS Synchronization Option	
	Android/IOS Synchronization Required	No

“Telegram Session” ના બે વિકલ્પો છે,

- 1. Windows Default** – રીમોટ ડેસ્કટોપમાં ટેલિગ્રામમાં લોગિન થવા માટે સમાન મોબાઇલ નંબરની જરૂર રહેશે.
- 2. Miracle Default** – રીમોટ ડેસ્કટોપમાં ટેલિગ્રામમાં લોગિન થવા માટે અલગ મોબાઇલ નંબરની જરૂર રહેશે.

જરૂરી એક સિલેક્ટ કરો અને ચેન્જીસ સેવ કરો.

ટેલિગ્રામના સામાન્ય ઉપયોગ

Master Transaction GST Report Utility Setup Exit Windows

ENG M-Search

10 : Telegram Facility In Miracle
2020-2021

Miracle
Accounting Software
www.rkitsoftware.com

Sales Invoice Purc. Invoice Cash/Bank Quick Entry

Outstanding A/c. Ledger

Balance Sheet Stock Report

સેટઅપ પછી, આપણે ટેલિગ્રામ આઇકોન જોઈશું. તેના પર ક્લિક કરો.

Customer ID : MS-
Version : 9.0 Rel (5.0) Build : 94

Cmp. Info Last Option Last Menu

1

રિસીવરનો **Mobile No.** દાખલ કરો.
નોંધ: મલ્ટિપલ નંબર, તેમને “,” થી અલગ કરીને દાખલ કરી શકાય છે.

2

આપણે **Address Book** નો પણ ઉપયોગ કરી શકીએ છીએ.

3

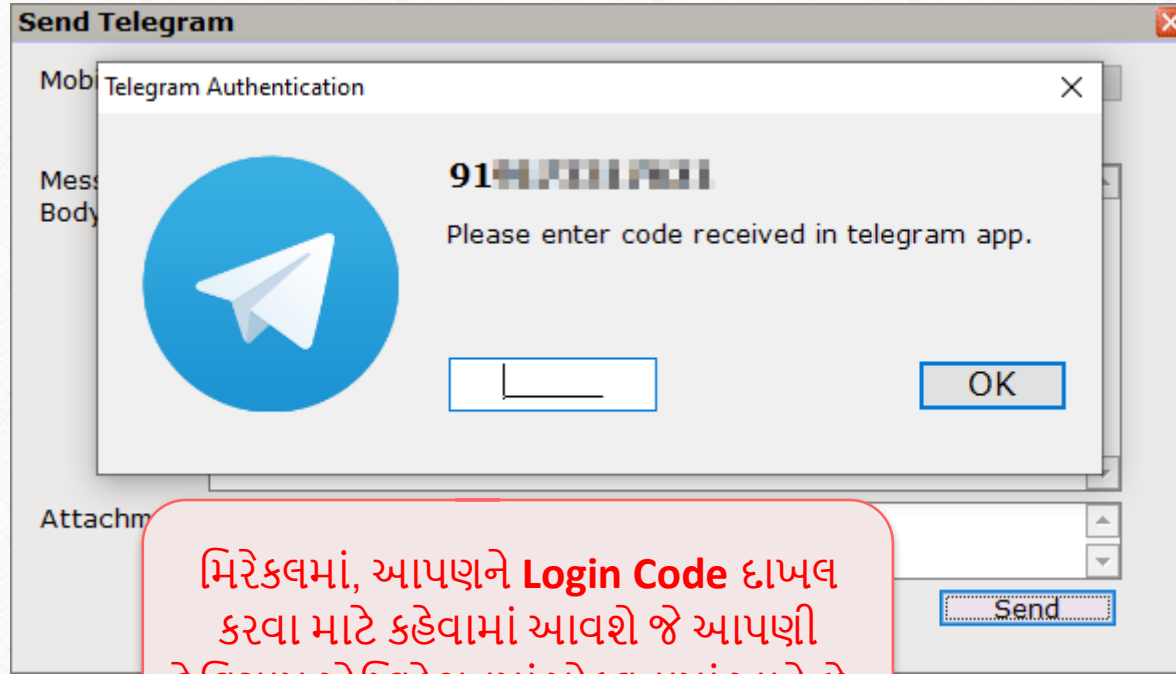
Message Body માં મેસેજ લખો.

4

Add બટન પર ક્લિક કરીને આપણે જે ફાઇલ મોકલવા માંગીએ છીએ તે અટેચ કરો.

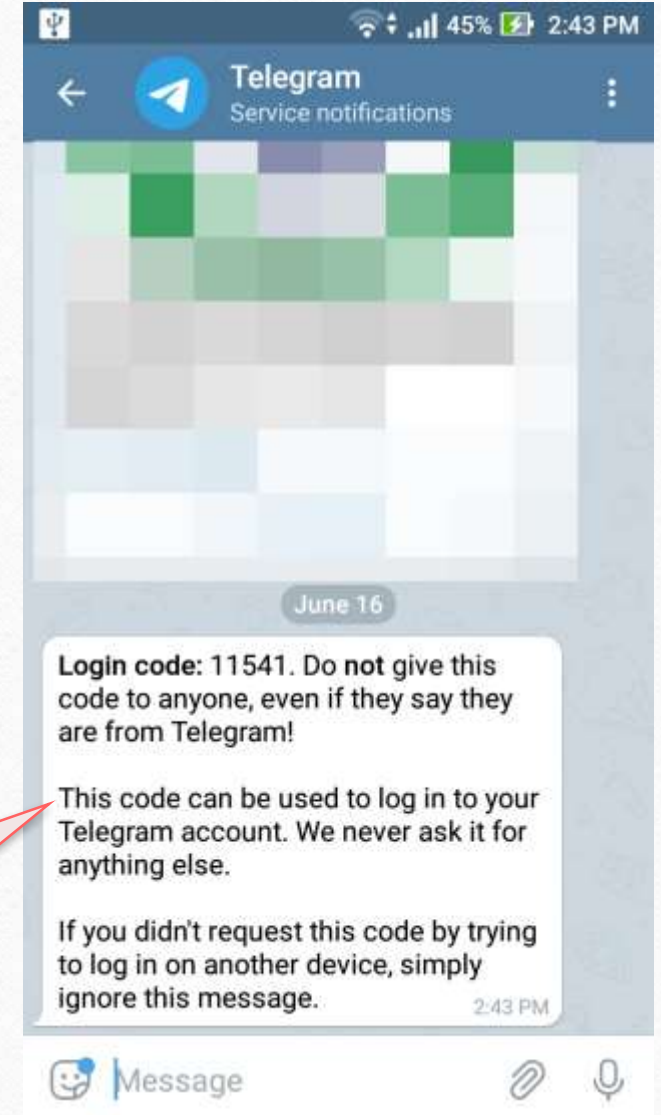
The screenshot shows a 'Send Telegram' window. At the top is the title bar 'Send Telegram'. Below it, there's a 'Mobile No.' field with a masked number 'XXXXXX XXXX XXXX' and an 'Address Book' button to its right. The 'Message Body' section contains a text area with the text 'This is a draft message.' and 'Thank You.' below it. The 'Attachment' section shows a file path 'C:\USERS\WORDS.DOCX'. At the bottom, there are three buttons: 'Add', 'Remove', and 'Send'. The 'Send' button is highlighted with a red border.

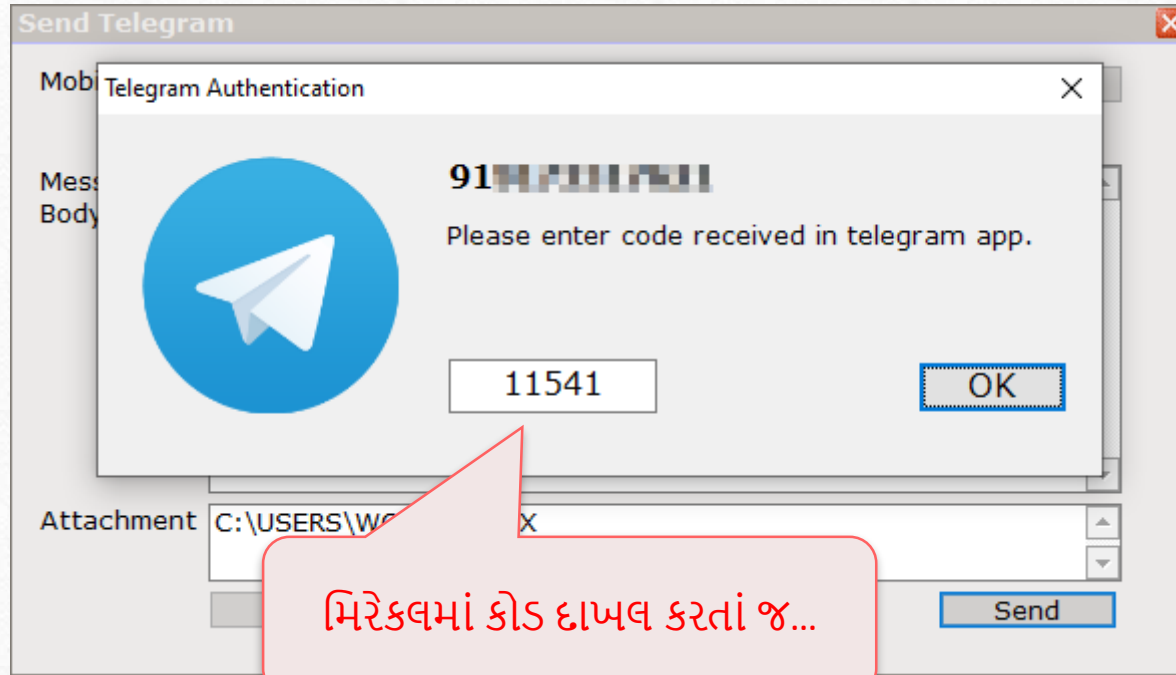
મેસેજ પહોંચાડવા માટે **Send** પર ક્લિક કરો.



મિરેકલમાં, આપણને **Login Code** દાખલ કરવા માટે કહેવામાં આવશે જે આપણી ટેલિગ્રામ એપ્લિકેશનમાં મોકલવામાં આવે છે.

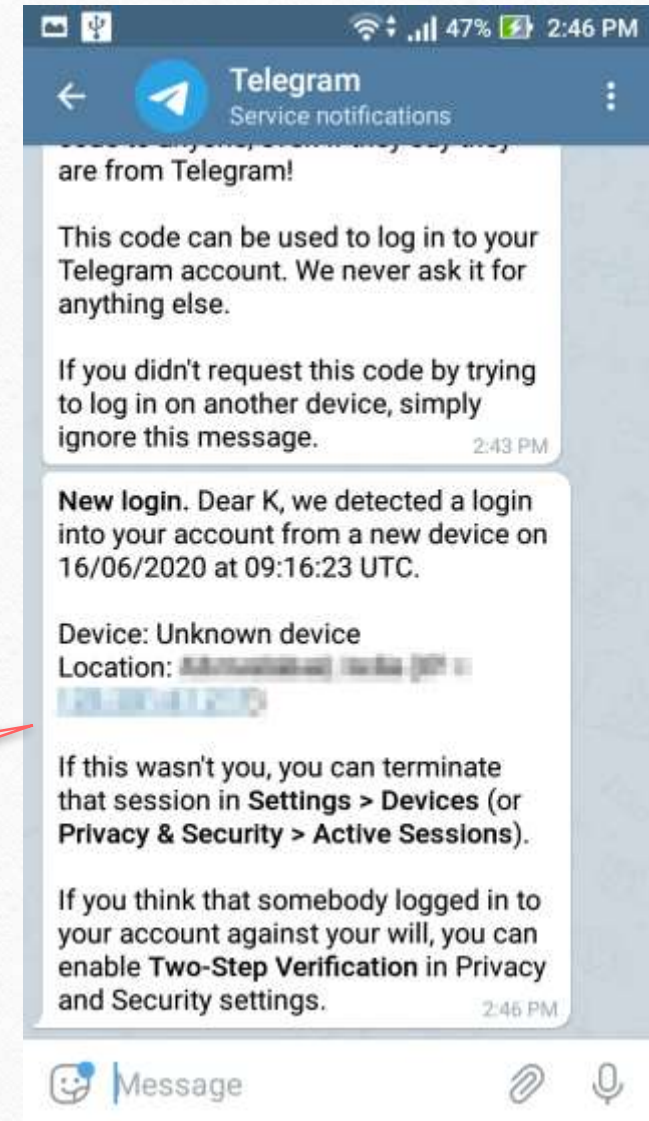
એપ્લિકેશનમાં રિસીવ થયેલો **Login Code** જોઈ શકાય છે.

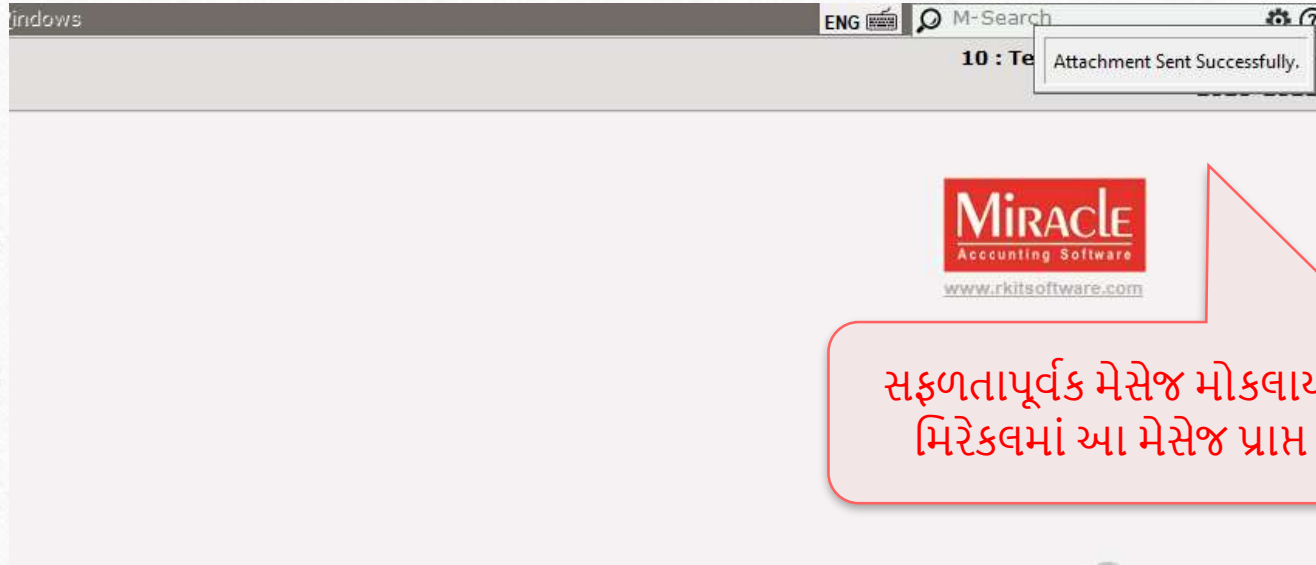




મિરેકલમાં કોડ દાખલ કરતાં જ...

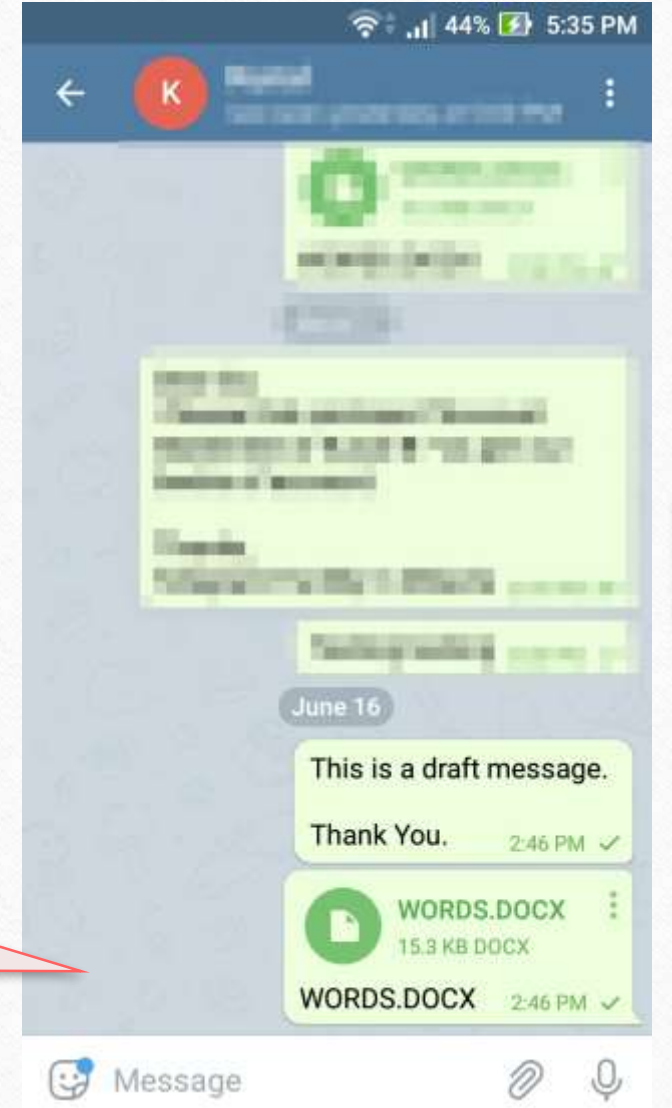
...ટેલિગ્રામમાં આપણે **New Login** નો એક વેરિફિકેશન મેસેજ મેળવીશું.





સફળતાપૂર્વક મેસેજ મોકલાયા પછી
મિરેકલમાં આ મેસેજ પ્રાપ્ત થશે.

અહીં, આપણે અટેચમેન્ટ સાથે મોકલાયેલ
મેસેજ જોઈ શકીએ છીએ.



ઝડપી લોગિન, લોગઆઉટ અને રિસેટ
સેશન

Master Transaction GST Report Utility Setup Exit Windows

ENG M-Search

10 : Telegram Facility In Miracle
2020-2021

Miracle
Accounting Software
www.rkitssoftware.com

Sales Invoice Purc. Invoice Cash/Bank Quick Entry

Outstanding A/c. Ledger

Balance Sheet Stock Report

મિરેકલ સોફ્ટવેર ખોલ્યા બાદ,
ટેલિગ્રામ આઇકોન પર રાઈટ ક્લિક
કરો અને Login પર ક્લિક કરો.

Customer ID : MS-
Version : 9.0 Rel (5.0) Build : 125

Login
Reset Session
Cmp. Info Last Option Last Menu

Master Transaction GST Report Utility Setup Exit Windows ENG M-Search

10 : Telegram Facility In Miracle
2020-2021

MIRACLE
Accounting Software
www.rkitssoftware.com

Sales Invoice Purc. Invoice Cash/Bank Quick Entry

Outstanding A/c. Ledger

Balance Sheet Stock Report




Success
Login Successfully
OK



આપણે સફળતાપૂર્વક લોગિન થઇશું.



Customer ID : MS-
Version : 9.0 Rel (5.0) Build : 125


Cmp. Info Last Option Last Menu

Master Transaction GST Report Utility Setup Exit Windows
ENG M-Search
10 : Telegram Facility In Miracle
2020-2021


 Sales Invoice
 Purc. Invoice
 Cash/Bank Quick Entry

 Outstanding
 A/c. Ledger

 Balance Sheet
 Stock Report



www.rkitssoftware.com



લોગઆઉટ કરવા માટે, ફરીથી ટેલિગ્રામ આઇકોન પર રાઈટ ક્લિક કરો, અને Logout પર ક્લિક કરો.

Login
Logout
Reset Session
Customer ID : MS-
Version : 9.0 Rel (5.0) Build : 125
Cmp. Info Last Option Last Menu

Master Transaction GST Report Utility Setup Exit Windows ENG M-Search

10 : Telegram Facility In Miracle
2020-2021

MIRACLE
Accounting Software
www.rkitssoftware.com

Sales Invoice Purc. Invoice Cash/Bank Quick Entry

Outstanding A/c. Ledger

Balance Sheet Stock Report

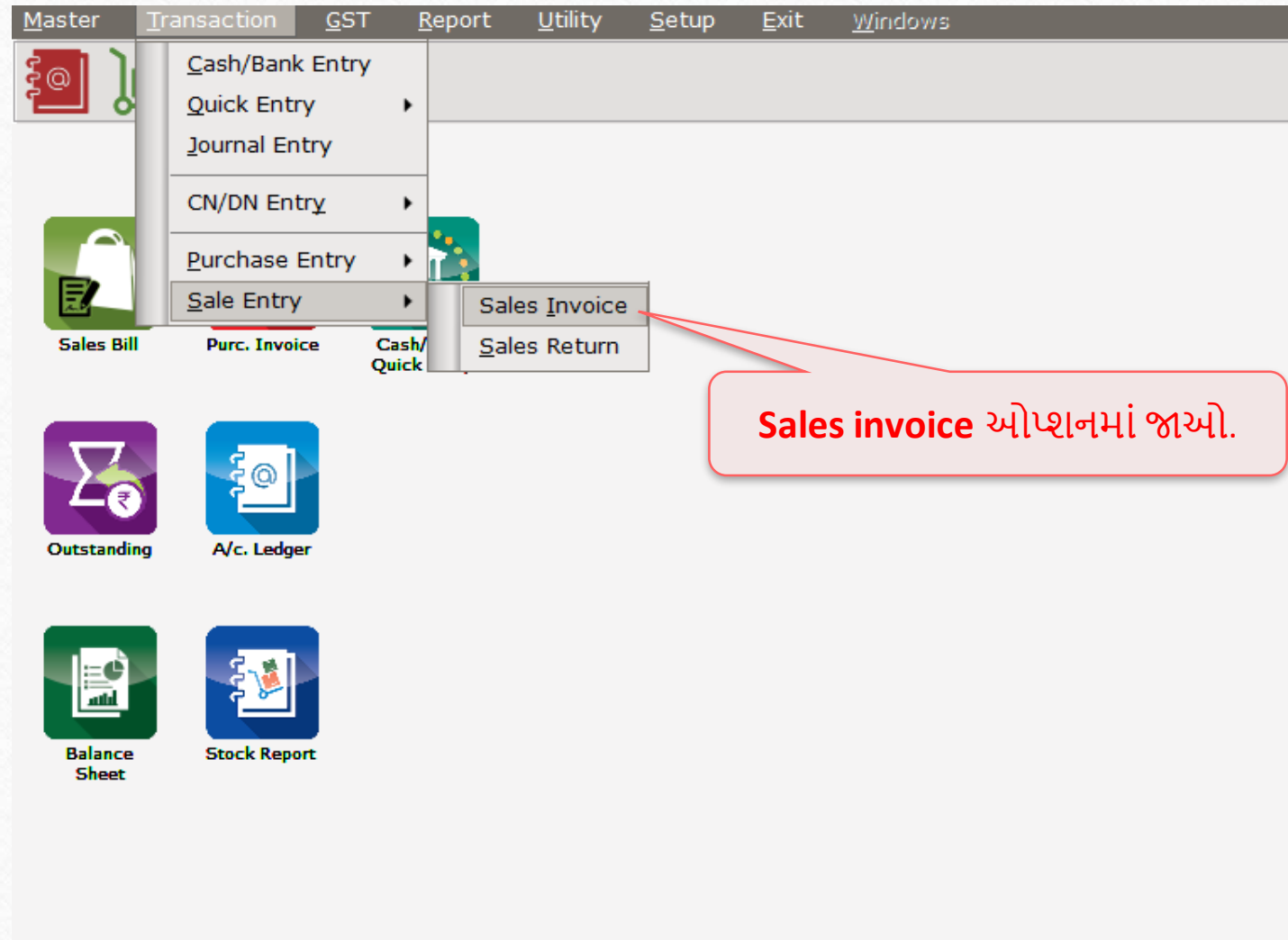
જો હાલનું સેશન ઇન્ટરનેટ કનેક્શન અથવા કોઈપણ અન્ય કારણોસર વિદ્યેષિત થાય છે, તો પછી ટેલિગ્રામમાંથી બળપૂર્વક લોગઆઉટ થવા માટે **Reset Session** પર ક્લિક કરો.

Login
LogOut
Reset Session

Customer ID : MS-
Version : 9.0 Rel (5.0) Build : 125

Cmp. Info Last Option Last Menu

ટેલિગ્રામ દ્વારા સેક્સ ઇન્વોઇસ મોકલવું



Transaction -> Sale Entry -> Sales Invoice -> Voucher List

Sales Bill

From 01/04/2020 To 31/03/2021

Date	C/D	Bill No	Tax Type	Account Name	City	Bill Amount
16/06/2020	Debit	GT/1	Tax Invoice	Hi-Tech Distributors	Surat	26642.00

સેલ્સ ઇન્વોઇસનું એક ઉદાહરણ.

પાર્ટીને ઇન્વોઇસ મોકલવા માટે **Telegram** બટન પર ક્લિક કરો અથવા શોર્ટકટ કી: "Ctrl + T" પ્રેસ કરો.

Add Edit Delete Vou. Cancel Master Filter Date SMS E-Mail Telegram Setup Range Voucher Print Export Copy Vou E-Way Bill Revised Cover

WhatsApp/Telegram Format

Format

Sales Bill (Default)

Add

Edit

Delete

Generate

Default Format

Export

Import

આપણે સેલ્સ બિલ માટે ફોર્મેટ
જોઈ શકીએ છીએ.
(આપણે આ ડિફોલ્ટ ફોર્મેટનો
ઉપયોગ કરીશું.)

આપણે **Add** બટન પર ક્લિક કરીને
કસ્ટમાઇઝ ફોર્મેટ બનાવી શકીએ છીએ.

ફોર્મેટ સિલેક્ટ કર્યા પછી, **Generate**
બટન પર ક્લિક કરો.

Generated Messages

Party Name	Mobile
* Hi-Tech Distributors	

સેલ્સ બિલ ધારક પાર્ટીનું નામ અને મોબાઇલ, એકાઉન્ટ માસ્ટરમાંથી મેળવવામાં આવશે.

છન્વોઇસ મોકલવા માટે **Send** બટન પર ક્લિક કરો.

Select

Select All

Invert Selection

Detail

Send

Print

Send બટન ક્લિક કર્યા બાદ, પાર્ટીને મેસેજ મળશે.

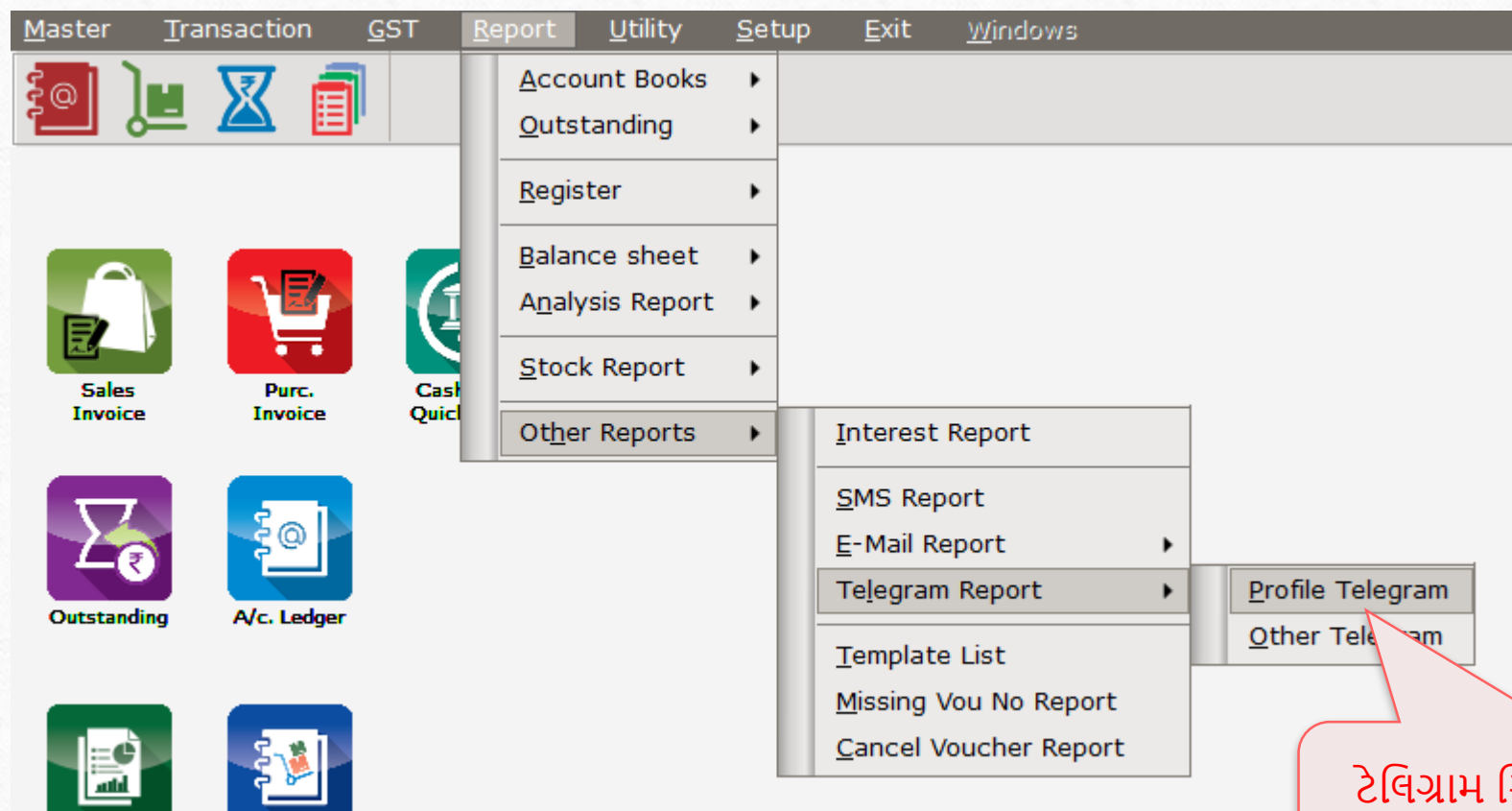
સેલ્સ ઇન્વોઇસ PDF ફોર્મેટમાં છે, પાર્ટી તેને ડાઉનલોડ કરી શકે છે.

નોંધ: તે જ રીતે યુઝર, વેજર, આઉટસ્ટેન્ડિંગ રિપોર્ટ્સ, કલેક્શન લેટર અને બેંક/કેશ રીસીપ્ટ પણ મોકલી શકે છે.



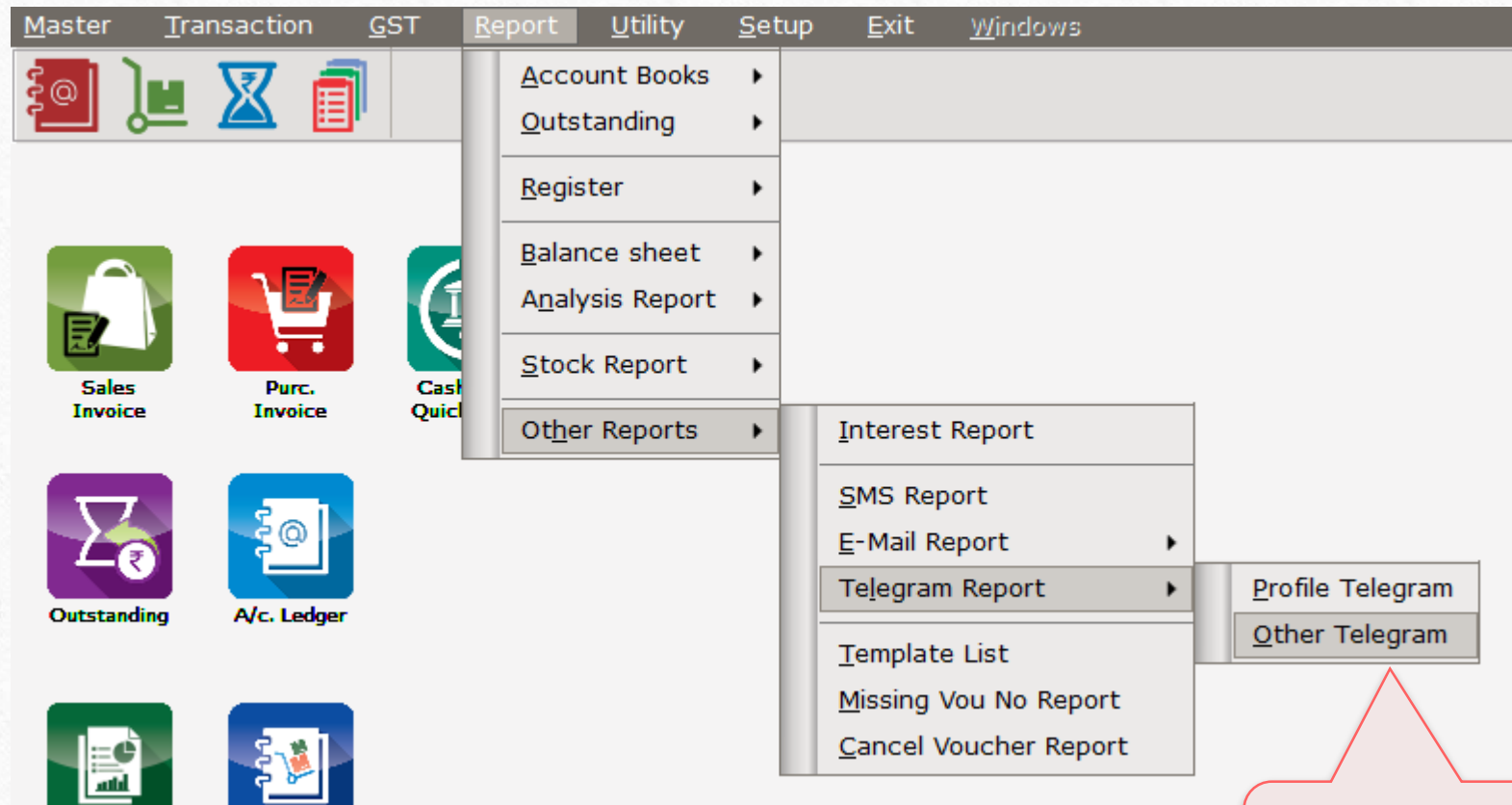
ટેલિગ્રામ રિપોર્ટ્સ

- ❖ મિરેકલ ટેલિગ્રામ ફેસિલિટી બે પ્રકારના રિપોર્ટ સાથે આવે છે:
 - પ્રોફાઇલ રિપોર્ટ્સ
 - અન્ય રિપોર્ટ્સ
- ❖ પ્રોફાઇલ રિપોર્ટ્સ, યુઝરને ટેલિગ્રામ લોગ રિપોર્ટ (લેજર, ઇન્વોઇસ વગેરે), પાર્ટીનું નામ, તારીખ, સમય, મોબાઇલ નંબર અને મોકલેલ સ્ટેટસ જોવાની મંજૂરી આપે છે.
- ❖ જ્યારે પણ, યુઝર જનરલ ટેલિગ્રામથી સીધો મેસેજ મોકલે છે, તે ડેટા અન્ય રિપોર્ટ્સમાં બતાવવામાં આવશે.



ટેલિગ્રામ રિપોર્ટ્સ ચેક કરવા માટે,
Profile Telegram માં જાઓ.

બધા જ પ્રોફાઇલ લોગ રિપોર્ટ્સ
અહીં ઉપલબ્ધ છે.



અન્ય લોગ્સ ચેક કરવા માટે
Other Telegram માં જાઓ.

**અન્ય બધા લોગ રિપોર્ટ્સ અહીં
ઉપલબ્ધ છે.**

- જેમ આપણે ટેલિગ્રામ દ્વારા સેલ્સ ઇન્વોઇસ મોકલ્યું, તેમ યુઝર જે મોડ્યુલની નીચે ટેલિગ્રામ બટન દેખાય તે કોઈપણ વાઉચર ટાઈપ અથવા રિપોર્ટ મોકલી શકે છે.
- મેસેજીસ અને ફાઇલો મોકલવાનો ત્વરિત વિકલ્પ આપીને, ટેલિગ્રામ ફેસિલિટી તમારા ટાસ્કને વધુ સરળ બનાવી શકે છે.

જો તમને ટેલિગ્રામ સેટઅપ સંબંધિત કોઈ પ્રશ્નો હોય, તો સંકોચ વગર તમારા સોફ્ટવેર
વિક્રેતાનો સંપર્ક કરો!



 <http://www.facebook.com/miracleaccount>

 <http://www.instagram.com/miracle.accounting>

 <https://www.linkedin.com/company/miracleaccount>

 <https://www.youtube.com/channel/UCWB9FJbbVCOPvgWKUdeA31w>



thank you!