

# મિરેકલમાં 'E-Way Bill' કઈ રીતે જનરેટ કરીશું?



## ❖ E-Way Bill વિશે ટૂંકમાં માહિતી:

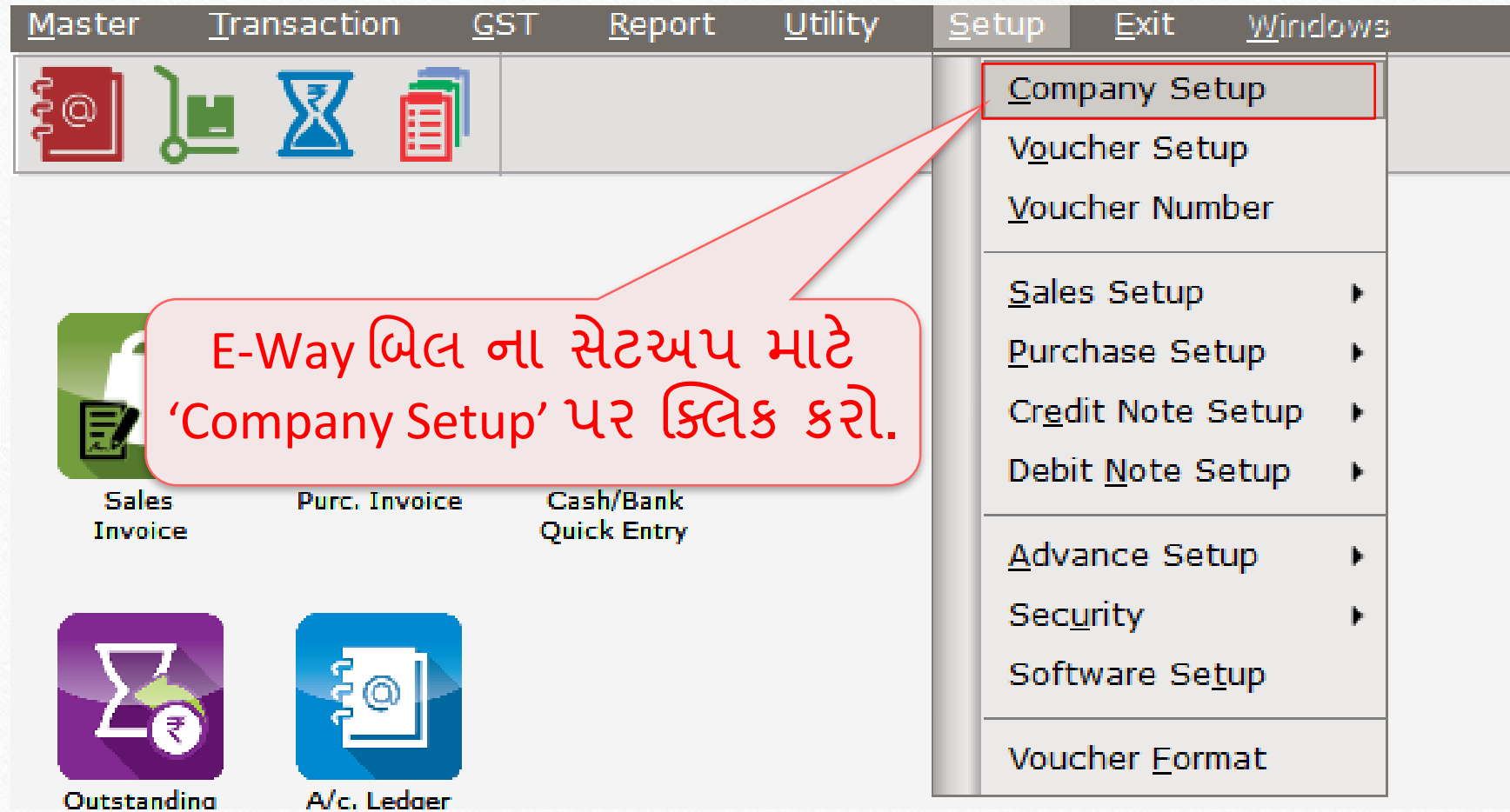
- GST હેઠળ, જ્યારે એક જગ્યાએથી બીજા સ્થળે 50,000 થી વધુ મૂલ્ય ના માલ ખસેડતા હોય, ત્યારે ટ્રાન્સપોર્ટરે E-Way બિલ રાખવું પડશે.
- “E-Way બિલ” એ માલના પરિવહન માટે એક “ઇલેક્ટ્રોનિક વે બિલ” છે જે E-Way બિલ પોર્ટલ પરથી જનરેટ થશે.
- રજિસ્ટર્ડ વ્યક્તિ, અનરજિસ્ટર્ડ વ્યક્તિ અને ટ્રાન્સપોર્ટર, તેમાંના કોઈપણ વ્યક્તિ “E-Way બિલ” બિલ જનરેટ કરી શકે છે.

## ❖ E-Way Bill વિશે ટૂંકમાં માહિતી:

- ઈન્ટર-સ્ટેટ પરિવહન માટે “E-Way બિલ” 1 ફેબ્રુઆરી 2018 થી અમલમાં મૂકાયેલું છે.
- કોઈપણ રાજ્ય 1 ફેબ્રુઆરી થી 1 જૂન 2018 વચ્ચે ઈન્ટ્રા-સ્ટેટ પરિવહન માટે “E-Way બિલ” સિસ્ટમ ને અનુસરવાનું પસંદ કરી શકે છે.
- 1 જૂન 2018 થી ઈન્ટ્રા-સ્ટેટ પરિવહન માટે “E-Way બિલ” માટેના નિયમો એક સરખી રીતે તમામ રાજ્યો માં લાગુ થશે.



- કંપની સેટઅપમાં E-Way બિલ સેટઅપ.
- સેલ્સ એન્ટ્રી માટે ઉદાહરણ
- E-Way બિલ જનરેટ કરવું.
- E-Way બિલ માટે રિપોર્ટ.



## Setup -&gt; Company Setup -&gt; Company Setup

Category	Description	Value
General Setup	<b>GST Auto Setup</b>	
	GST Auto Setup	
Advance Setup	<b>GST Setup</b>	
Advance Modules	Cess required?	Yes
Master Setup	URD A/c Setup	
VAT Setup	HSN Code Type	Sub Heading
<b>GST Setup</b>	Apply GST Rules in Invoice Type and Tax/Retail	None
	Garment Condition	No
TDS/TCS Setup	Non GST Required	Yes
Report Setup	GST VAT Auto Setup	
	Decimal Point For GST %	2
	Calculate GST On Free Qty.?	No
	RCM Effect while URD Voucher Req. ?	No
	Display width for Document No.	20
	Tax Percentage for Compound	1
	GSTR1 Return Period	Quarterly
	E-Way bill required ?	Yes
	<b>Sales</b>	
	Tax Paid Rate Entry?	Yes
	<b>Purchase</b>	
	Tax Paid Rate Entry?	No
	<b>Advance Receipt Entry Setup</b>	
	Advance Receipt Entry Req.?	Yes
	Advance Receipt A/c Setup	
	<b>Reverse Charge Setup</b>	
	Reverse Charge Required ?	Yes
	Reverse Charge A/c Setup	

GST સેટઅપ માં, E-Way bill માટે Yes સિલેક્ટ કરો.

➤ મિરેકલમાં E-Way બિલ કઈ રીતે જનરેટ કરીશું તેનું ઉદાહરણ જોઈએ:

- આપણે 'Vishal Sales' પાર્ટીને Dell Laptop (core i5): 10 Qty સેલ્સ કરીએ છીએ.
- Vishal Sales ઇન્દોર, મધ્ય પ્રદેશની પાર્ટી છે.
- આપણે રોડ મારફતે Gujarat Transport થકી માલ ટ્રાન્સપોર્ટ કરીશું.
- નીચેની બાબતો ખાસ ધ્યાનમાં રાખવાની રહેશે:
  - પાર્ટીની (Vishal Sales)ની માહિતી: GSTIN No., Address Details & Pin code ઉમેરવા જરૂરી રહેશે.  
(ખાસ સૂચન: આપણી માહિતી GSTIN No., Address & Pin code પણ ઉમેરવી જરૂરી છે.)
  - પ્રોડક્ટ (Dell Laptop core i5) માટેના HSN Code ઉમેરવા.
  - ટ્રાન્સપોર્ટર નું Transporter Id ઉમેરવું.



## Edit Account Details - Vishal Sales



## Main Details

Name	<input type="text" value="Vishal Sales"/>
Alias	<input type="text"/>
Group Name	<input type="text" value="Sundry Debtors"/>
Registration Type	<input type="text" value="Regular"/>

## Party Detail

City	<input type="text" value="Indore"/>
Area	<input type="text" value="Indore"/>
State	<input type="text" value="Madhya Pradesh"/>
PAN No.	<input type="text" value="MJYTR2587G"/>
Aadhar No	<input type="text"/>
GSTIN No.	<input type="text" value="23MJYTR2587G1ZX"/>

## Credit Limit

Credit Limit	<input type="text" value="0.00"/>
Credit Days	<input type="text" value="0"/>

## Balance Method

Balance Method	<input type="text" value="Debit Only"/>
Opening Balance	<input type="text" value="0.00"/>
	<input type="text" value="Debit"/>

પાર્ટી (Vishal Sales) માટે  
address details અને Pin Code  
ઇન્સર્ટ કરવા માટે આ બટન  
(F4) પર ક્લિક કરો.

F4-Address Detail

Interest

Bank Detail

OK



Edit Account Details - Vishal Sales

Address Details For Vishal Sales

<b>Address Detail</b>		<b>Contact Details</b>	
Contact Person	Mr. Vikram Shrivastva	Mobile	
Address	A-405, Ambika Park	Phone No.	
	Nr. Annapurna Temple		
	Annapurna Main Road		
City	Indore		
Pincode	452009		
Area	Indore		
State	Madhya Pradesh		
Category			

Save

F4-Address Detail Interest Bank Detail OK

ચોગ્ય રીતે Address details તેમજ Pin Code ઇન્સર્ટ કરવાનું રહેશે.

## Edit Account Details - Vishal Sales



## Main Details

Name	Vishal Sales
Alias	
Group Name	Sundry Debtors
Registration Type	Regular

## Party Detail

City	Indore
Area	Indore
State	Madhya Pradesh
PAN No.	MJYTR2587G
Aadhar No	
GSTIN No.	23MJYTR2587G1ZX



GSTIN No. ઇન્સર્ટ  
કરવો ખાસ જરૂરી છે.

## Balance Method

Balance Method	Balance Only
Opening Balance	0.00
	Debit

## Credit Limit

Credit Limit	0.00
Credit Days	0

F4-Address Detail

Interest

Bank Detail

OK

Edit Product's detail - Dell Laptop (Core i5)

**Main Details**

Name

Alias

GST Commodity

Group Name

Category Name

**Stock Options**

Stock Req

Other Details

**GST Commodity Details**

Description\* Computer (GST 18%)

Commodity Type Goods

HSN/SAC Code 8471

Press Escape To Enter Manually

GST Slab	HSN/SAC	Description
GST 18%	8471	AUTOMATIC DATA PROCESSING MACHINES AND U
	8472	OTHER OFFICE MACHINES (FOR EXAMPLE, HECTO
	8473	PARTS AND ACCESSORIES (OTHER THAN COVERS
	8474	MACHINERY FOR SORTING, SCREENING, SEPARAT
	8475	MACHINES FOR ASSEMBLING ELECTRIC OR ELECT
	8476	AUTOMATIC GOODS-VENDING MACHINES (FOR EX
	8477	MACHINERY FOR WORKING RUBBER OR PLASTICS
	8478	MACHINERY FOR PREPARING OR MAKING UP TOBA
	8479	MACHINES AND MECHANICAL APPLIANCES HAVINC

0.00

36500.00

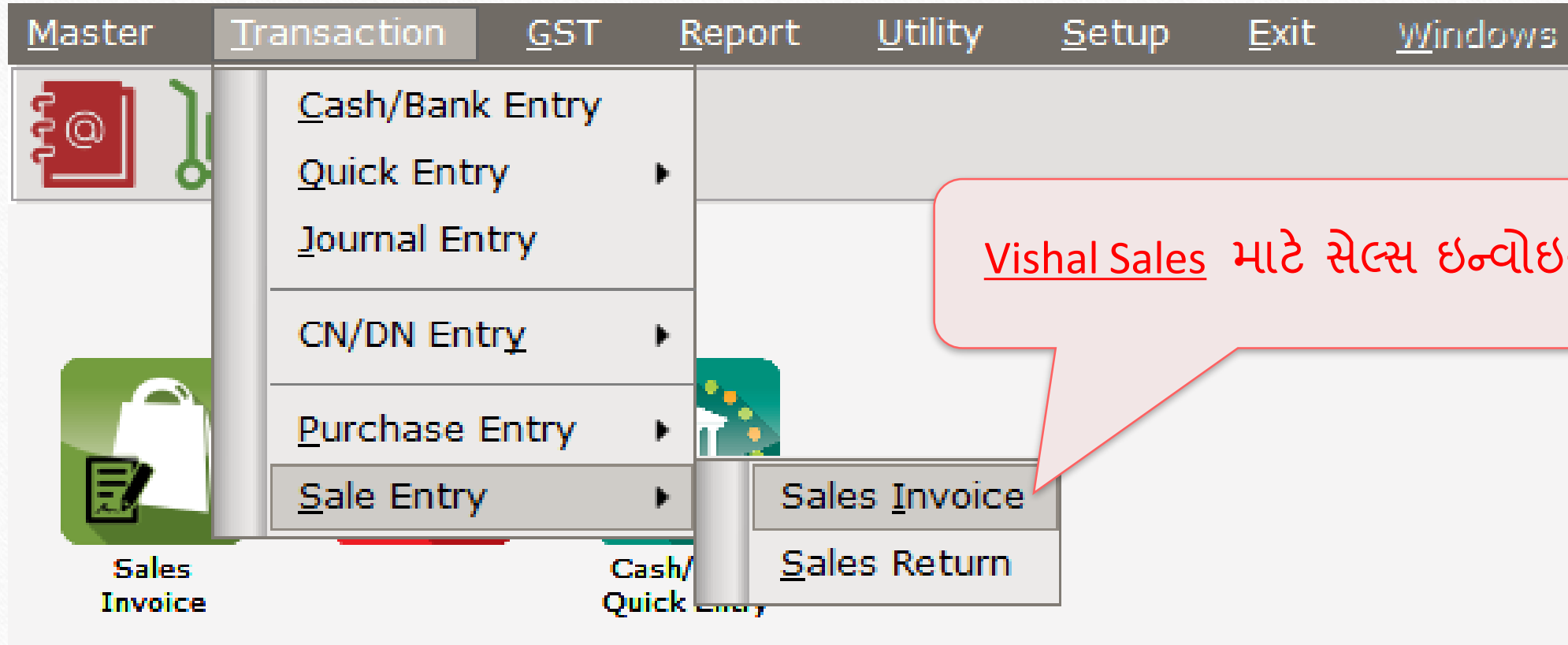
0.000

0.00

OK

Add Edit Delete

HSN Code ઇન્સર્ટ કરવો ખાસ જરૂરી છે.





[illegible]



E-Way Bill Detail

Mode of Transportation\*

Sub Type\*

Doc Type\*

Transporter Name\*

Distance of Tran\*

Transporter Doc No\*

Transporter Doc Date\*

Vehicle No

Road

Road

Rail

Air

Ship

/ /

OK

“Mode of Transportation સિલેક્ટ કરો”.  
આપણે અહી Road (રસ્તા મારફતે) સિલેક્ટ કરેલ છે.

### E-Way Bill Detail

Mode of Transportation\*

Road

Sub Type\*

Supply

Doc Type\*

Supply

Transporter Name\*

Import

Distance of Tran\*

Export

Transporter Doc No\*

Jobwork

Transporter Doc Date\*

For Own Use

Vehicle No

Jobwork Returns

Sales Return

Other

SKD/CKD

Line Sales

Recipient Not Known

Exhibition or Fairs

“Sub Type સિલેક્ટ કરો”.

આપણે Vishal Sales ને માલ  
સેલ્સ કરીએ છીએ એટલે અહી  
Supply સિલેક્ટ કરવાનું રહેશે.



### E-Way Bill Detail

Mode of Transportation\*

Road

Sub Type\*

Supply

Doc Type\*

Tax Invoice

Transporter Name\*

Tax Invoice

Distance of Tran\*

Bill of Supply

Transporter Doc No\*

Bill of Entry

Transporter Doc Date\*

Challan

Vehicle No

Credit Note

Other

OK

“Doc Type સિલેક્ટ કરો”.  
આપણે અહીં Tax Invoice સિલેક્ટ  
કરેલ છે કેમ કે આપણે રેગ્યુલર  
GST ડિલર છીએ.

The screenshot shows the 'E-Way Bill Detail' form. On the left, there are input fields for 'Mode of Transportation\*' (Road), 'Sub Type\*' (Supply), 'Doc Type\*' (Tax Invoice), 'Transporter Name\*', 'Distance of Tran\*', 'Transporter Doc No\*', 'Transporter Doc Date\*', and 'Vehicle No'. On the right, there is a table with columns 'Transporter Name' and 'Transporter ID'. Below the table are buttons for 'Add', 'Edit', and 'Delete'. Two red speech bubble annotations are present: one pointing to the 'Transporter Name' field with the text '“Transport Name” સિલેક્ટ કરો.' and another pointing to the table with the text 'સૌપ્રથમ આપણે Transporter Name એડ કરવાનું રહેશે. આપણી જરૂરિયાત મુજબ પછી Edit/Delete કરી શકીશું.'

E-Way Bill Detail

Mode of Transportation\*

Road

Sub Type\*

Supply

Transport Detail

Name

Gujarat Transport

Transporter ID

24AEGPL7182B1ZX

OK

Transporter Doc Date\*

Vehicle No

Transporter ID

Add

Edit

Delete

“Transport Detail” એડ કરો.  
આપણે અહીં Name & Transporter ID  
એડ કર્યા છે.

## E-Way Bill Detail

Mode of Transportation\*

Road

Sub Type\*

Supply

Doc Type\*

Tax Invoice

Transporter Name\*

Gujarat Transport

Distance of Tran\*

600

Transporter Doc No\*

GUJT01

Transporter Doc Date\*

30/01/2018

Vehicle No

OK


“Distance of Trans” (અંતર)  
“Transporter Doc No” and  
“Transporter Doc Date”  
એડ કરો.



E-Way Bill Detail	
Mode of Transportation*	
Sub Type*	
Doc Type*	
Transporter Name*	
Distance of Tran*	
Transporter Doc No*	
Transporter Doc Date*	30/01/2018
Vehicle No	

**Vehicle No** ×

GJ03AX7845
GJ03AZ9876

**Add** **Delete** 

OK

“Vehicle No. સિલેક્ટ કરો”.  
આપણે જરૂરિયાત અનુસાર Vehicle No.  
Add/Delete કરી શકીએ છીએ.

ખાસ સુચના:  
જો આપણી પાસે Vehicle No. નથી  
તો આપણે પછી અપડેટ કરી શકીશું.

**E-Way Bill Detail** ✕

Mode of Transportation*	Road ▼
Sub Type*	Supply ▼
Doc Type*	Tax Invoice ▼
Transporter Name*	Gujarat Transport
Distance of Tran*	600
Transporter Doc No*	GUJT01
Transporter Doc Date*	30/01/2018
Vehicle No	GJ03AX7845

OK

OK બટન પ્રેસ કરી આપણે  
E-Way Bill (Excel Sheet)  
જનરેટ કરી શકીશું.

Attention

Attention

Dear Customers,

As you know, GST is largest reform for INDIA since its independence. We all have our own responsibilities to success GST implementation. Team Miracle has tried E-Way Bill generation with maximum accuracy. Please verify all detail exported before uploading E-Way Bill.

- Note : Though we have tried our best to put accurate data in this E-Way Bill but Developers of Miracle Accounting Software does not accept any responsibility either of loss of revenue or money of customer nor we claim 100% accuracy of data in this E-Way Bill. There is customer responsibility to check and verify data in E-Way Bill. So Team Miracle request to verify E-Way Bill data very carefully and then only upload the same.

I agree with terms and condition

I disagree with terms and condition

આગળ વધવા માટે “I agree with ..”  
બટન પર ક્લિક કરો.

E-Way Bill Export

Export Type

Filename  ☐ Open File After Export

Path  ...

Excel Template

**NOTE: Please close all running Excel application before export.**

EWAYBILL Offline Excel File(E:\GST\EWAYBILL.zip) Not Found!  
It will be auto downloaded if internet available.

Export

અહીં "Excel" સિલેક્ટ કરવાનું રહેશે.



E-Way Bill Export

Export Type: Excel

Filename: EWAYBILL\_29012018 ☒ Open File After Export

Path: E:\MirReport\2017-2018 ...

Excel Template: E:\GST\EWAYBILL.xlsm

**NOTE: Please close all running Excel application before export.**

EWAYBILL Offline Excel File(E:\GST\EWAYBILL.zip) Not Found!  
It will be auto downloaded if internet available.

**Export**

“ફાઇલ નું નામ” અને પાથ સિલેક્ટ કરો.

ખાસ નોંધ:

જો આપણે પહેલી વાર જનરેટ કરતા હશું તો  
Export બટન પર ક્લિક કરતા સૌપ્રથમ E-way Bill  
zip ફાઇલ ડાઉનલોડ થશે.

EWAYBILL\_29012018 - Excel

File Home Insert Page Layout Formulas Data Review View Help Tell me what you want to do

Calibri 11 A A Wrap Text

Number Styles Cells Editing

AutoSum Fill Clear Sort & Filter Find & Select

Share

આ E-Way Bill માટેની Excel Sheet છે.

Are you a ☒ Taxpayer ☐ Transporter

E - WAY BILL SYSTEM

Validate Prepare JSON

Please check for the errors in the last column of the XL Sheet

GSTIN/Transporter ID: 24AABBB9876C1XZ

Legal Name : DEMO TO EWAY BILL

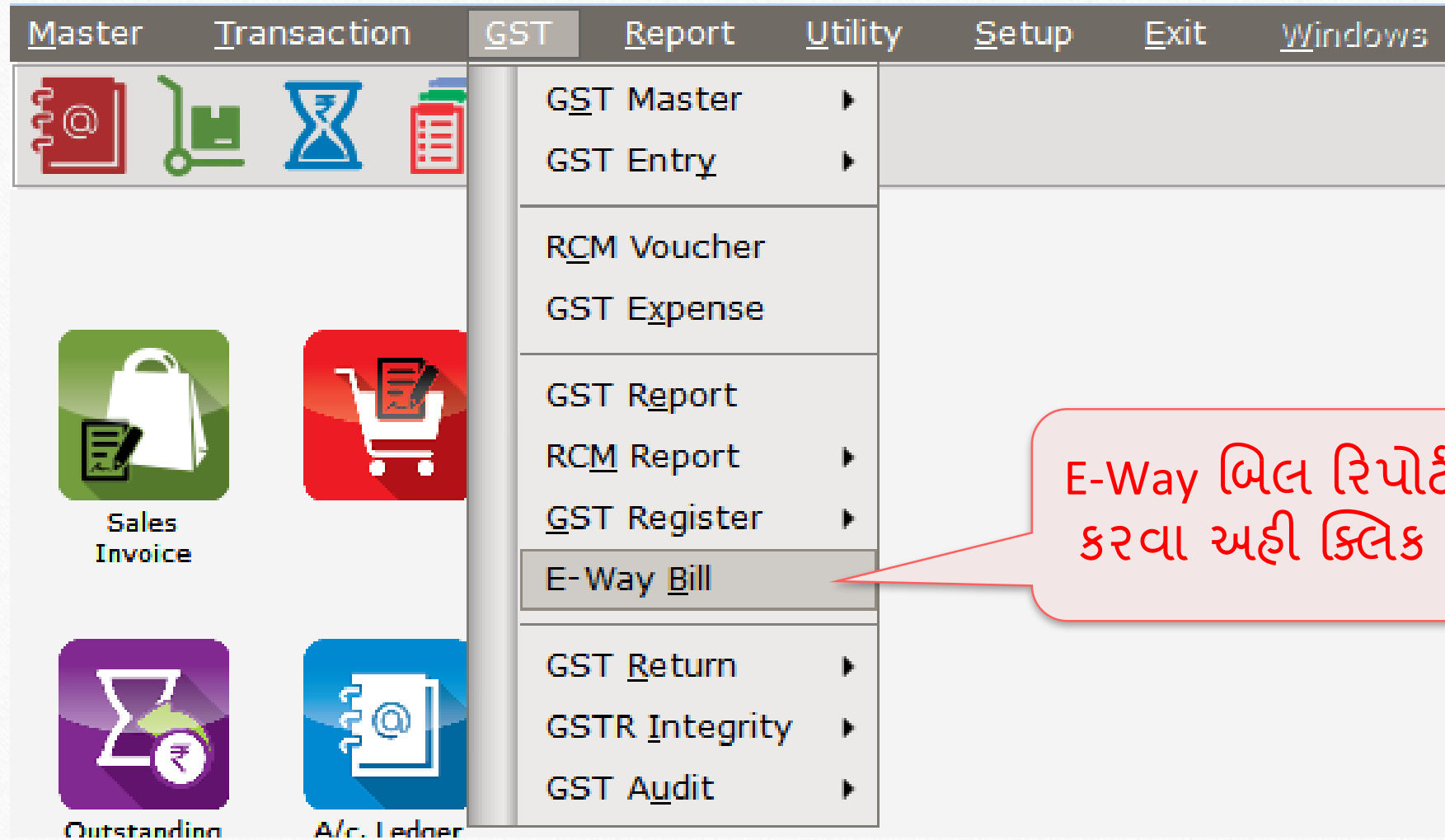
Address : RK HOUSE

Place : RAJKOT

Supply Type	Sub Type	Doc Type	Doc No	Doc Date	From_OtherPartyName	From_GSTIN	From_Address1	From_Address2	From_Place	From_Pin Code	From_State	To_OtherPartyName	To
Outward	Supply	Tax Invoice	GT/1	29-01-2018	DEMO TO EWAY BILL	24AABBB9876C1XZ	RK House	Vijay Plot	Rajkot	360002	GUJARAT	VISHAL SALES	23MJYT

“Validate” બટન પર ક્લિક કરતા ઇન્સર્ટ થયેલ માહિતી પહેલા વેરીફાઇ થશે. જો કોઈ ભૂલ હોય તો સુધારવાની રહેશે.

માહિતી વેરીફાઇ થઇ ગયા બાદ, “Prepare JSON” બટન ઇનએબલ (enable) થઇ જશે, તેના પર ક્લિક કરીને JSON ફાઇલ જનરેટ કરી E-Way Bill પોર્ટલ પર અપલોડ કરી શકીશું.



E-Way બિલ રિપોર્ટ ચેક કરવા અહી ક્લિક કરો.





[illegible]







thank you!