


મિરેકલ સોફ્ટવેરમાં મલ્ટીપલ ટ્રેડિંગ એકાઉન્ટનું સેટઅપ કેવી રીતે કરવું?



**Multiple
Trading
Accounts**




❖ આ ડોક્યુમેન્ટમાં નીચેના મુદ્દાઓ આવરી લેવામાં આવ્યા છે:

- મલ્ટીપલ ટ્રેડિંગ એકાઉન્ટની સમજૂતી
- મલ્ટીપલ ટ્રેડિંગ એકાઉન્ટ માટે સેટઅપ.
- ટ્રેડિંગ એકાઉન્ટ કેવી રીતે એડ કરવું ?
 - Create Sales/Purc. Account ? :YES
 - Create Sales/Purc. Account ? :NO
- સેલ્સ ઇન્વોઇસ અને પરચેઝ ઇન્વોઇસ ઉદાહરણ સાથે.
- ટ્રેડિંગ એકાઉન્ટના રિપોર્ટ.
- મલ્ટીપલ ટ્રેડિંગ એકાઉન્ટના રિપોર્ટ.

મલ્ટીપલ ટ્રેડિંગ એકાઉન્ટની સમજૂતી

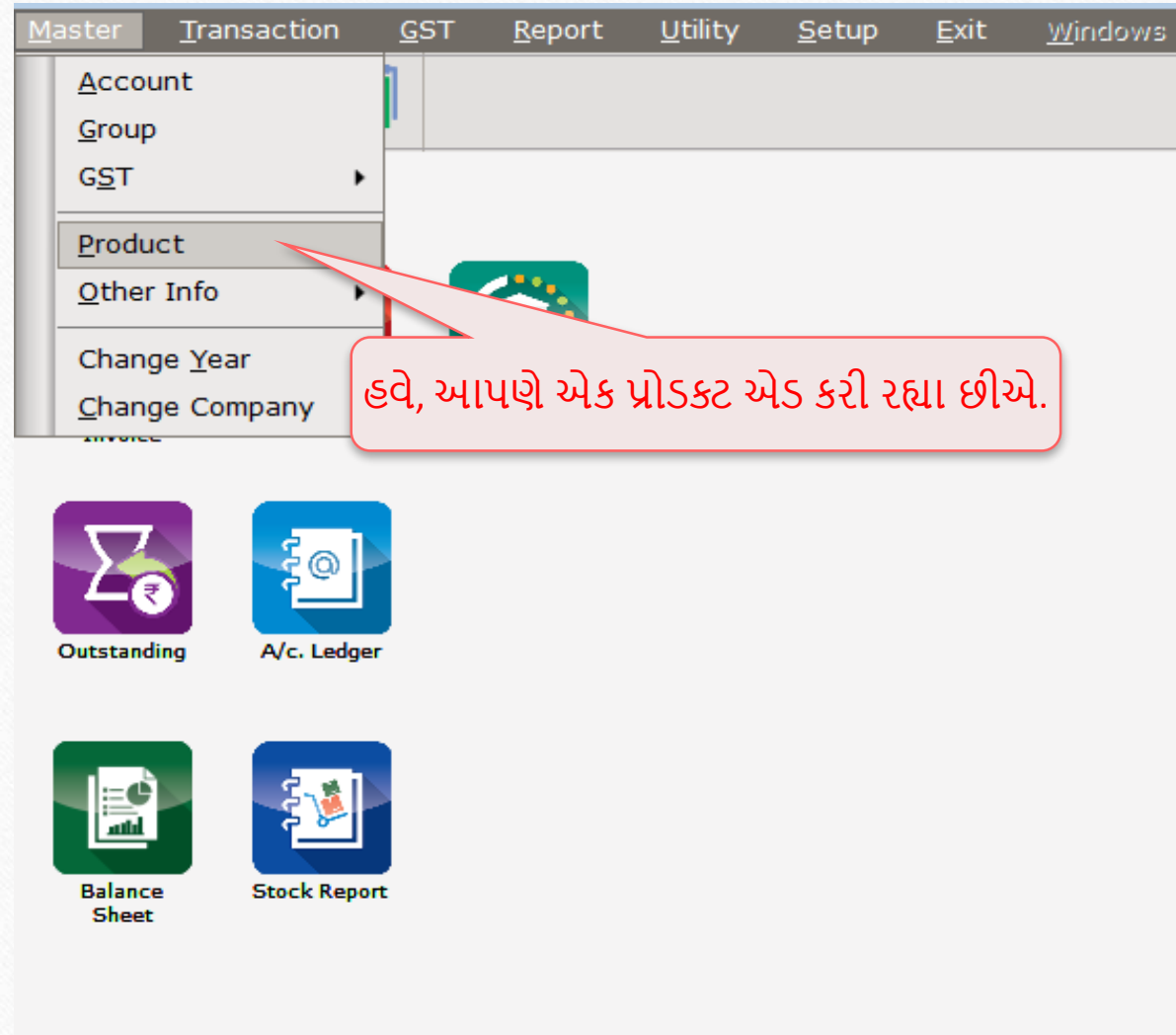
- ❖ જ્યારે આપણે દરેક વસ્તુઓ અથવા પ્રોડક્ટ માટે અલગ અલગ ટ્રેડિંગ એકાઉન્ટ મેન્ટેન કરવાની જરૂર હોય, ત્યારે તે સમયે મલ્ટીપલ ટ્રેડિંગ એકાઉન્ટ સુવિધા ઉપયોગમાં આવે છે.
- ❖ મિરેકલમાં વસ્તુ અથવા પ્રોડક્ટ પર ટોટલ નફો અથવા ટોટલ નુકસાનની ગણતરી કરવા માટે “Multiple Trading Account” ફેસેલિટી આપવામાં આવી છે.
- ❖ આ સુવિધાનો ઉપયોગ મોટા ભાગે જથ્થાબંધ અનાજના વેપારીઓ, ઇલેક્ટ્રોનિક શોરૂમ વગેરેમાં થાય છે.
- ❖ મિરેકલ જુદી જુદી પ્રોડક્ટ ના અલગ એકાઉન્ટ માટે અલગ અલગ રિપોર્ટ આપે છે.
- ❖ ચાલો જોઈએ કે મિરેકલમાં મલ્ટીપલ ટ્રેડિંગ એકાઉન્ટ માટે સેટઅપ કેવી રીતે કરવું.

મલ્ટીપલ ટ્રેડિંગ એકાઉન્ટ માટે સેટઅપ



Advance Setup માં Multiple Trading Account ઓપ્શન આપવામાં આવ્યો છે.

જો તમે અલગ અલગ પ્રોડક્ટ માટે અલગ અલગ ટ્રેડિંગ એકાઉન્ટ મેનેજ કરવા માંગતા હોઈએ તો **“Yes”** સિલેક્ટ કરો.



ટ્રેડિંગ એકાઉન્ટ કેવી રીતે એડ કરવું ?

Create Sales/Purc. Account ? :YES

The screenshot shows the 'Add New Product' dialog box. The 'Main Details' tab is active, showing fields for Name (Bajro), Alias, GST Commodity, Group Name, and Category Name. The 'Rate' section shows Purchase Rate and Sales Rate, both set to 0.00. A 'Trading Account Detail' sub-dialog is open, showing a table with columns 'Group' and 'General Trading Account'. The 'Add' button is highlighted in the sub-dialog.

| Group | General Trading Account |
|-------|-------------------------|
| | |
| | |
| | |
| | |
| | |
| | |
| | |
| | |
| | |
| | |

Buttons: Other Details, Multiple Trading Account, Add, Edit, Delete, OK

GST Commodity સિલેક્ટ કર્યા પછી, Trading Account Detail પોપઅપ જોવા મળશે.

ટ્રેડિંગ એકાઉન્ટ એડ કરવા માટે **Add** બટન પર ક્લિક કરો.

Add New Product

Main Details

Name: Bajro A/C.

Alias:

GST Commodity:

Group Name:

Category Name:

Rate

0.00

0.00

New Group

Group Name: Bajro A/C.

Under: Trading Account

Short Name for Stock A/c.:

Group Header:

Sale/Purc. A/c. ?

Trading Account

| Group Name | Effect On |
|------------------|---------------|
| Stock-in-hand | Balance Sheet |
| Sundry Creditors | Balance Sheet |
| Sundry Debtors | Balance Sheet |
| Suspense Account | Balance Sheet |
| Trading Account | Trading |
| Unsecured Loans | Balance Sheet |

Add Edit Delete

Add Edit Delete

Group Name ઇન્સર્ટ કરો.
આપણા કેસ માં,આપણે **Bajro A/C.** એડ કરી
રહ્યા છીએ.
નોંધ: આ એકાઉન્ટનું નામ ગ્રુપ નામમાં
બતાવવામાં આવશે.

Under માં ટ્રેડિંગ એકાઉન્ટ
સિલેક્ટ કરો.

Add New Product

Main Details

Name

Alias

GST Commodity

Group Name

Category Name

Stock Opti

Rate

0.00

0.00

New Group

Group Name

Under

Short Name for Stock A/c.

Group Header

Create Sale/Purc. A/c. ?

Sequence

No

0

OK

Multiple Trading Account

Add Edit Delete

Short Name ઇન્સર્ટ કરો.
નોંધ: આ શોર્ટ નામ એકાઉન્ટના નામમાં બતાવવામાં આવશે.

Group Header ઓટોમેટીકલી ગ્રુપનું નામ વેશે, જો તમે એકાઉન્ટનું નામ(Bajro a/c.) ચેન્જ કરવા માંગતા હોવ તો નવા એકાઉન્ટનું નામ ઇન્સર્ટ કરો.

Add New Product

Main Details

Name: Bajro A/C.

Alias:

GST Commodity:

Group Name:

Category Name:

Stock Options

Stock Required:

Rate

0.00

0.00

0.000

0.00

OK

New Group

Group Name: Bajro A/C.

Under: Trading Account

Short Name for Stock A/c.: Bajro A/C.

Group Header: Bajro A/C.

Create Sale/Purc. A/c. ?

No

Yes

No

OK

Create Sales/Purc. A/c. માં "Yes" સિલેક્ટ કરો.

Other Details

Multiple Trading Account

Add Edit Delete

Add New Product

Main Details

Name: Bajro A/C.

Alias:

GST Commodity:

Group Name:

Category Name:

Stock Options

Stock Required: Yes

Rate

0.00

0.00

0.000

New Group

Group Name: Bajro A/C.

Under: Trading Account

Short Name for Stock A/c.: Bajro A/C.

Group Header: Bajro A/C.

Create Sale/Purc. A/c. ? Yes

Sequence: 1

OK

Other Details Multiple Trading Account

Add Edit Delete

Sequence એડ કરો.
Sequence નો ઉપયોગ ટ્રેડિંગ એકાઉન્ટમાં
પ્રિન્ટ માટે ક્રમ ગોઠવવા માટે થાય છે.

Add New Product

Main Details

Name: Bajro

Alias:

GST Commodity:

Group Name:

Category Name:

Stock Options

Stock Required: Yes

Rate

Purchase Rate: 0.00

Sales Rate: 0.00

Trading Account Detail

Trading Account: Bajro A/c.

Closing Stock Account:

Group

Bajro A/c.

General Trading Account

Other Details **Multiple Trading Account**

Add **Edit** **Delete**

Trading Account સિલેક્ટ કરો.
નોંધ: સેલ્સ અને પર્ચેઝ ઇન્વોઇસ બનાવ્યા પછી, આપણે Trading Account એડિટ કરી શકતા નથી.

Add New Product

Main Details

Name: Bajro

Alias:

GST Commodity:

Group Name:

Category Name:

Stock Options

Stock Required: Yes

Rate

Purchase Rate: 0.00

Sales Rate: 0.00

Trading Account Detail

Trading Account: Bajro A/c.

Closing Stock Account: Bajro A/c. Stock A/c.

Account Name

Bajro A/c. Stock A/c.

Other Details: Multiple Trading Account

OK

Add Edit Delete Ledger

Closing Stock Account સિલેક્ટ કરો.

ચાલો પરચેઝ ઇન્વોઇસમાં
ઈફેક્ટ જોઈએ

Transaction -> Purchase Entry -> Purchase Invoice -> Add Purc. Bill(GST)

Cash/Debit Debit

Invoice Type

GST

Vou Date

14/12/2019 Sat

Party A/c.

Kiran Provision Store

Purc A/c.

Voucher No

Tax/Bill of Supply

Tax Invoice

Bill No

Bill Date

14/12/2019

Bal. :

| Product Name | Kgs | Rate | Amount |
|---------------|-------------------------|-------|-------------|
| Bajro | 50.000 | 30.00 | 1500.00 |
| Item Amount | | | 1,500.00 DB |
| Purchase A/c. | Bajro A/c. Purc A/c. | | |
| Discount | Purc A/c. Purc A/c. (-) | | 0.00 |
| Freight | Purc A/c. | | 0.00 |
| Central Tax | | | 37.50 |
| State/UT Tax | | | 37.50 |
| | | | 1,575.00 DB |

અહીં, આપણે એડ થયેલું પરચેઝ એકાઉન્ટ જોઈ શકીએ છીએ કારણકે આપણે Sales/ Purchase Account ઓપ્શનમાં "Yes" સિલેક્ટ કર્યું છે.

Total Entry : 0

| Qty | Item Amount |
|-----|-------------------------|
| | Discount (-) 0.000 0.00 |
| | Freight 0.00 |
| | Central Tax 0.00 |
| | State/UT Tax 0.00 |
| | Round Off 0.00 |
| | Kasar A/c 0.00 |
| | Bill Amount |

Narration

OK

Print

ટ્રેડિંગ એકાઉન્ટ કેવી રીતે એડ કરવું ?

Create Sales/Purc. Account ? : NO

આપણે બીજી પ્રોડક્ટ એડ કરી રહ્યા છીએ.

Add New Product

Main Details

Name: Channa

Alias:

GST Commodity:

Group Name:

Category Name:

Stock Options

Stock Required: Yes

Rate

Purchase Rate: 0.00

Sales Rate: 0.00

Trading Account Detail

Trading Account:

Closing Stock Account:

Group

| | |
|-------------------------|-------|
| Adad A/c. | |
| Bajro A/c. | |
| General Trading Account | |
| Chokha A/c. | 0.000 |
| Mag A/c. | 0.00 |
| | |
| | |
| | |
| | |

Other Details Multiple Trading Account

OK

Add Edit Delete

નવું ટ્રેડિંગ એકાઉન્ટ ઉમેરવા માટે
Add બટન પર ક્લિક કરો.

Add New Product

Main Details

Name: Channa

Alias:

GST Commodity:

Group Name:

Category Name:

Stock Options

Stock Required: Yes

Rate

Purchase Rate: 0.00

0.00

0.000

0.00

New Group

Group Name: Channa A/C.

Under: Trading Account

Short Name for Stock A/c.: Channa A/c.

Group Header: Channa A/C.

Create Sale/Purc. A/c. ?

No

Yes

No

Mag A/c.

Other Details Multiple Trading Account

Delete

Sale/Purc. A/c. માં "No" સિલેક્ટ કરો.

ચાલો પરચેઝ ઇન્વોઇસમાં
ઈફેક્ટ જોઈએ.

Transaction -> Purchase Entry -> Purchase Invoice -> Add Purc. Bill(GST)

Cash/Debit Debit

Invoice Type

GST

Vou Date

14/12/2019 Sat

Party A/c.

Kiran Provision Store

Purc A/c.

Tax/Bill of Supply

Tax Invoice

GSTIN Number Not Present

Voucher No

Bill No

Bill Date

14/12/2019

Bal. : 1,575.00 CR

| Product Name | Kgs | Rate | Amount |
|--------------|--------|-------|---------|
| Channa | 50.000 | 80.00 | 4000.00 |

Item Amount

4,000.00 DB

Purchase A/c.

Discount

Freight

Account Name

0.00

0.00

100.00

100.00

00 DB

પરચેઝ એકાઉન્ટમાં, એકાઉન્ટ ઉમેરવાનું પૂછવામાં આવશે કારણકે આપણે Sales/ Purchase એકાઉન્ટ ઓપ્શનમાં "No" સિલેક્ટ કર્યું છે.

Total Entry : 0

Qty

Narration

Discount

Freight

Central Tax

State/UT Tax

Round Off

(-) 0.000

0.00

0.00

0.00

0.00

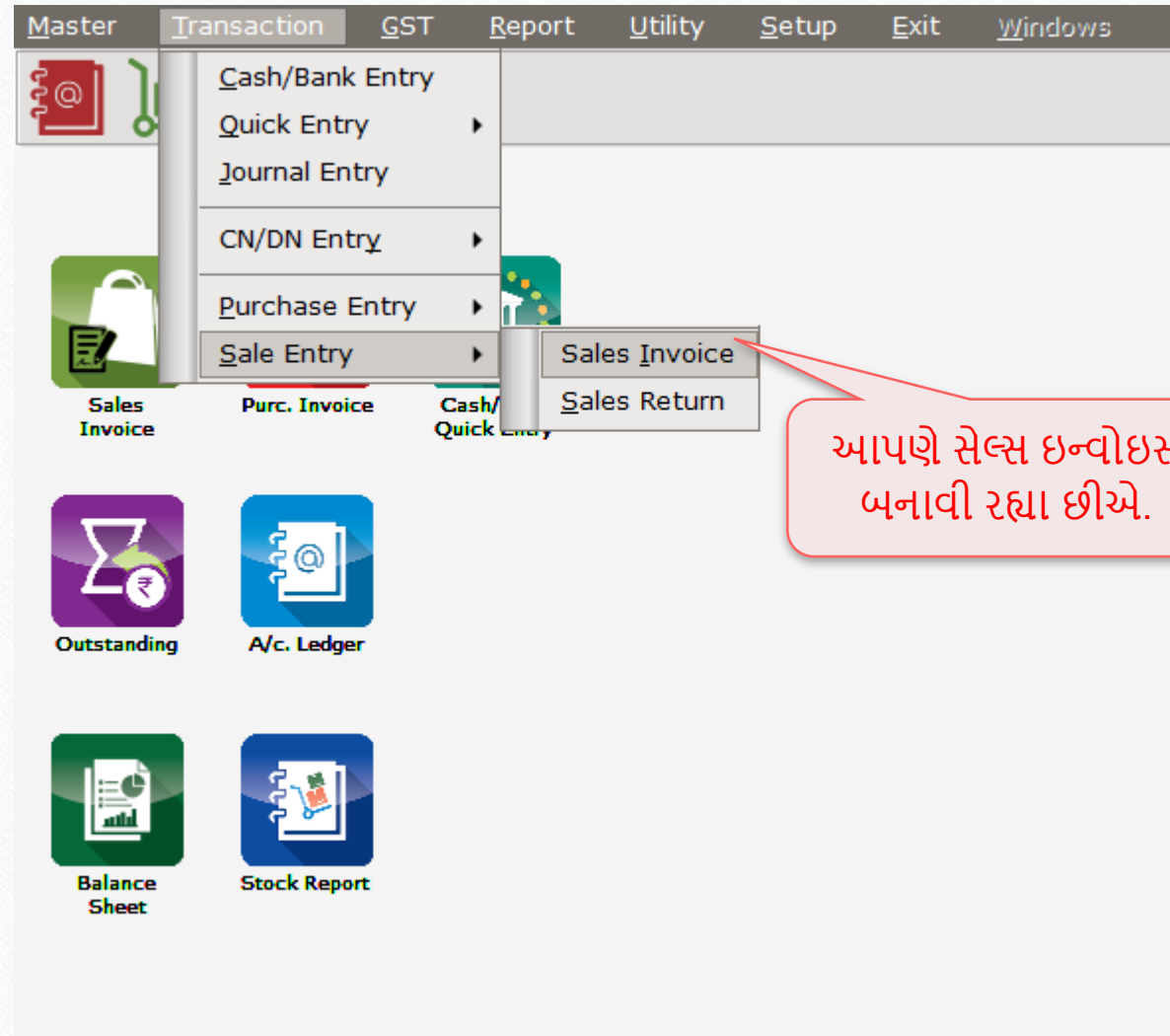
0.00

Kasar A/c

Bill Amount

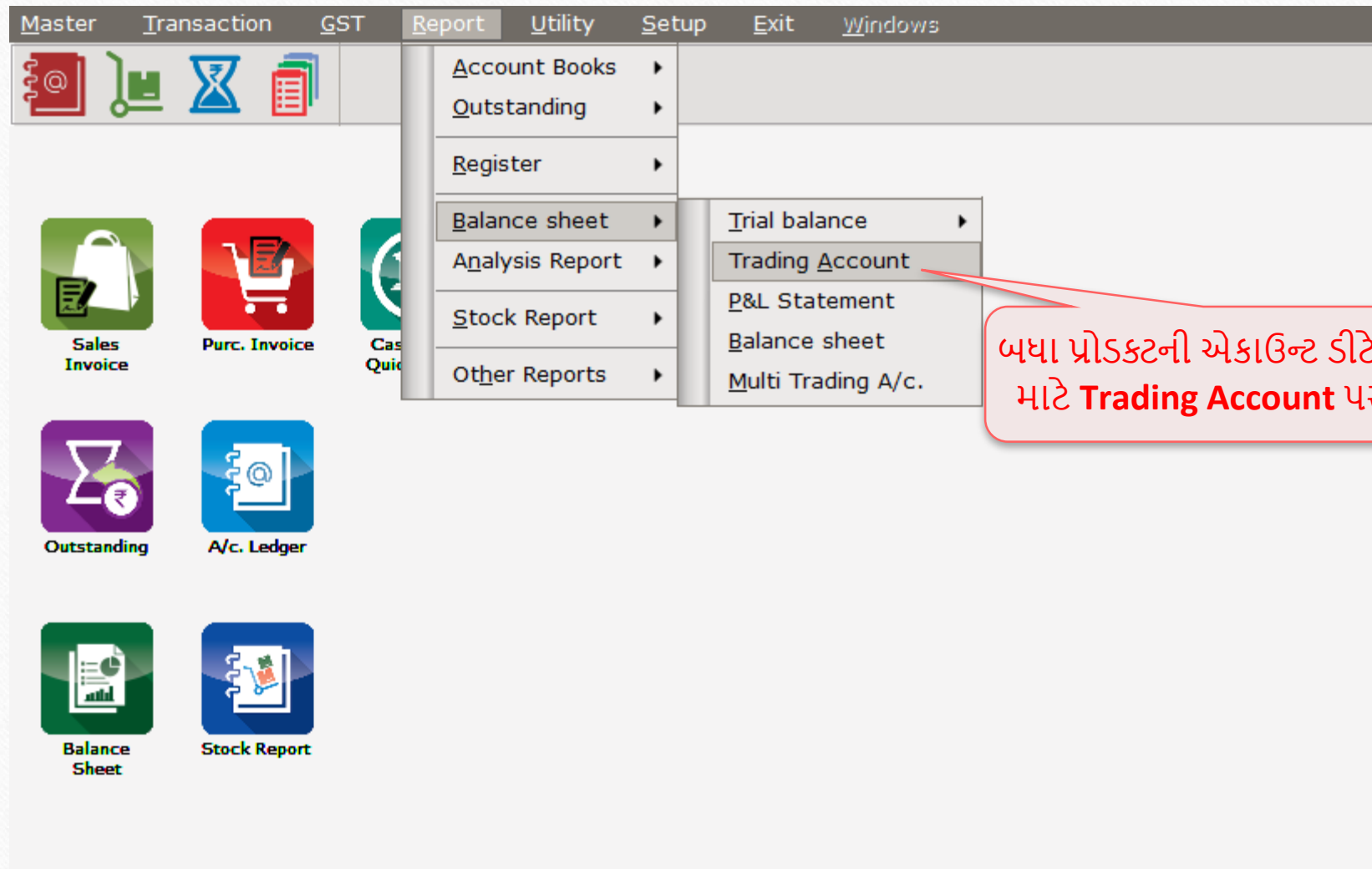
OK

Print



મલ્ટીપલ ટ્રેડિંગ એકાઉન્ટના રિપોર્ટ જોવા માટે આપણે પ્રોડક્ટ વેચી રહ્યા છીએ.

ટ્રેડિંગ એકાઉન્ટના રિપોર્ટ



Report -> Balance sheet -> Trading Account -> Trading Account

Groupwise Detail

From 01/04/2019 To 31/03/2020

| Credit | | Debit | |
|----------------------|------------------------|-------------------------|-----------------------|
| Sales Account | | Purchase Account | |
| 400.00 | Bajro A/c. Sales A/c. | 1,500.00 | Bajro A/c. Purc A/c. |
| 1,275.00 | Channa A/c. Sales A/c. | 4,000.00 | Channa A/c. Purc A/c. |
| 1,675.00 | | 5,500.00 | |
| 3,825.00 | Gross Loss GL:228.36 % | | |
| 5,500.00 | Total | 5,500.00 | Total |

આપણે ટ્રેડિંગ એકાઉન્ટમાં બધા પ્રોડક્ટની સેલ્સ એકાઉન્ટ અને પરચેઝ એકાઉન્ટ જોઈ શકીએ છીએ.

Stock Method પર ક્લિક કરો.

Report -> Balance sheet -> Trading Account -> Trading Account

Groupwise Detail

From 01/04/2019 To 31/03/2020

| Credit | | Debit | |
|----------------------|------------------------|-------------------------|-----------------------|
| Sales Account | | Purchase Account | |
| 400.00 | Bajro A/c. Sales A/c. | 1,500.00 | Bajro A/c. Purc A/c. |
| 1,275.00 | Channa A/c. Sales A/c. | 4,000.00 | Channa A/c. Purc A/c. |
| 1,675.00 | | 5,500.00 | |
| 3,825.00 | Gross Loss GL:228.36 % | | |
| 5,500.00 | Total | 5,500.00 | Total |

Closing Stock Calculation Method

Stock Method Fifo

- None
- Fifo
- Fixed
- Average
- Stock Rate

Stock Method માં **FIFO** સિલેક્ટ કરો.

FIFO નો ઉપયોગ પ્રોડક્ટનો ક્લોઝિંગ સ્ટોક જોવા માટે થાય છે.

Report -> Balance sheet -> Trading Account -> Trading Account

Groupwise Detail

From 01/04/2019 To 31/03/2020

| Credit | | Debit | |
|----------------------|-------------------------------|-------------------------|-------------------------|
| Sales Account | | Purchase Account | |
| 400.00 | Bajro A/c. Sales A/c. | 1,500.00 | Bajro A/c. Purc A/c. |
| 1,275.00 | Channa A/c. Sales A/c. | 4,000.00 | Channa A/c. Purc A/c. |
| 1,675.00 | | 5,500.00 | |
| | Closing Stock(Trading) | | |
| 1,200.00 | Bajro A/c. Stock A/c. | 175.00 | Gross Profit GP:10.45 % |
| 2,800.00 | Channa A/c. Stock A/c. | | |
| 4,000.00 | | | |
| 5,675.00 | Total | 5,675.00 | Total |

હવે, આપણે બધી પ્રોડક્ટની Closing Stock જોઈ શકીએ છીએ.

Print બટન પર ક્લિક કરો.

Print

Format | **Advance**

Report Type ☐ Print NP/GP% ☐ PAN & GSTIN No.

Column Style Language

Header

Format

- Namewise
- Groupwise
- Setup Based
- Setup Based + Schedule
- Group Hierarchy
- Groupwise With Qty.-1**
- Cover Page Printing

Report On

Copies

Start Page

Printer

Windows Mode

OK

આ ફોર્મેટ વિસ્ટ છે. વિસ્ટમાંથી ફોર્મેટ સિલેક્ટ કરો.

OK બટન પર ક્લિક કરો.

Multiple Trading A/C

Trading Account

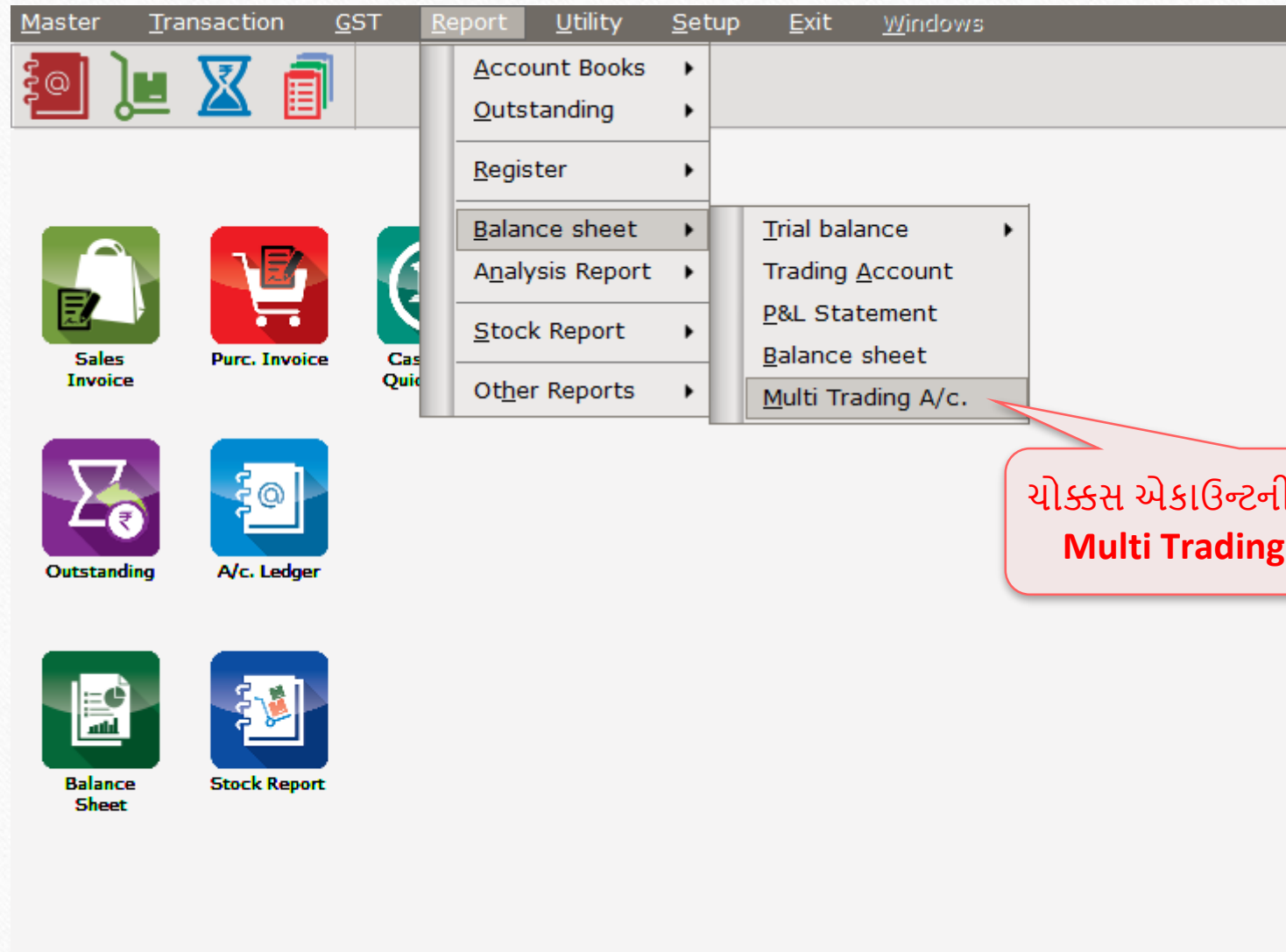
From 01/04/2019 To 31/03/2020

Page : 1

| Credit Particulars | Qty | Debit Particulars | Qty |
|---------------------------------|----------------|--------------------------------|----------------|
| Sales Account | | Purchase Account | |
| 400.00 Bajro A/c. Sales A/c. | | 1,500.00 Bajro A/c. Purc A/c. | |
| Sales Qty. | 10.000 | Purc. Qty. | 50.000 |
| 1,275.00 Channa A/c. Sales A/c. | | 4,000.00 Channa A/c. Purc A/c. | |
| Sales Qty. | 15.000 | Purc. Qty. | 50.000 |
| 1,675.00 | 25.000 | 5,500.00 | 100.000 |
| Closing Stock(Trading) | | 175.00 Gross Profit | |
| 1,200.00 Bajro A/c. Stock A/c. | | Transfer To P&L A/c. | |
| Closing Stock | 40.000 | | |
| 2,800.00 Channa A/c. Stock A/c. | | | |
| Closing Stock | 35.000 | | |
| 4,000.00 | 75.000 | | |
| 5,675.00 | 100.000 | 5,675.00 | 100.000 |

આપણે ટ્રેડિંગ એકાઉન્ટ ડિટેલ્સ જોઈ શકીએ છીએ.

મલ્ટીપલ ટ્રેડિંગ એકાઉન્ટના રિપોર્ટ



ચોક્કસ એકાઉન્ટની ડિટેલ્સ જોવા માટે
Multi Trading A/c. પર જાઓ.

હવે, ફક્ત Bajro A/c ની એકાઉન્ટ
ડિટેલ્સ જોવા માટે, “**Bajro A/c**”
પર ક્લિક કરો.

Report -> Balance sheet -> Multi Trading A/c. -> Multi Trading

Bajro A/c. (Groupwise Detail)

From 01/04/2019 To 31/03/2020

| Credit | | Debit | |
|----------------------|-------------------------------|-------------------------|----------------------|
| Sales Account | | Purchase Account | |
| 400.00 | Bajro A/c. Sales A/c. | 1,500.00 | Bajro A/c. Purc A/c. |
| 400.00 | | 1,500.00 | |
| | Closing Stock(Trading) | | |
| 1,200.00 | Bajro A/c. Stock A/c. | 100.00 | Gross Profit |
| 1,200.00 | | | |
| 1,600.00 | Total | 1,600.00 | Total |

આપણે Bajro A/C. ની સેલ્સ
એકાઉન્ટ અને પર્ચેઝ એકાઉન્ટ ની
ડિટેલ્સ જોઈ શકીએ છીએ.

Date Print Ledger Format

Stock Method Setup Audit

Report -> Balance sheet -> Multi Trading A/c. -> Multi Trading

Channa A/C. (Groupwise Detail)

From 01/04/2019 To 31/03/2020

| Credit | | Debit | |
|----------------------|-------------------------------|-------------------------|-----------------------|
| Sales Account | | Purchase Account | |
| 1,275.00 | Channa A/c. Sales A/c. | 4,000.00 | Channa A/c. Purc A/c. |
| 1,275.00 | | 4,000.00 | |
| | Closing Stock(Trading) | | |
| 2,800.00 | Channa A/c. Stock A/c. | 75.00 | Gross Profit |
| 2,800.00 | | | |
| 4,075.00 | Total | 4,075.00 | Total |

આપણે Channa A/C ની સેલ્સ
એકાઉન્ટ અને પર્ચેઝ એકાઉન્ટની
ડિટેલ્સ જોઈ શકીએ છીએ.

Date Print Ledger Format

Stock Method Setup Audit

બધા ટ્રેડિંગ એકાઉન્ટ પ્રિન્ટ કરવા માટે **Print** બટન પર ક્લિક કરો.

Print

Format | **Advance**

Trading A/c: All
Column Style: Amount-Particular
New Page: No
☐ PAN No. Language: English

Format

Trading A/c. Without Qty
Trading A/c. With Qty.- 1

Advance

Report On: Screen
Copies: 1

Start Page: 1 End Page: 1
Printer:
Windows Mode

OK

વિસ્ટમાંથી ફોર્મેટ સિલેક્ટ કરો.

OK બટન પર ક્લિક કરો.

Multiple Trading A/C

Bajro A/c.

From 01/04/2019 To 31/03/2020

Page : 1

| Credit Particulars | Qty | Debit Particulars | Qty |
|--------------------------------|---------------|-------------------------------|---------------|
| Sales Account | | Purchase Account | |
| 400.00 Bajro A/c. Sales A/c. | | 1,500.00 Bajro A/c. Purc A/c. | |
| Sales Qty. | 10.000 | Purc. Qty. | 50.000 |
| 400.00 | 10.000 | 1,500.00 | 50.000 |
| Closing Stock(Trading) | | 100.00 Gross Profit | |
| 1,200.00 Bajro A/c. Stock A/c. | | Transfer To P&LA/c. | |
| Closing Stock | 40.000 | | |
| 1,200.00 | 40.000 | | |
| 1,600.00 | 50.000 | 1,600.00 | 50.000 |

આપણે મલ્ટીપલ ટ્રેડિંગ એકાઉન્ટની
ડિટેલ્સ જોઈ શકીએ છીએ.

Channa A/C.

From 01/04/2019 To 31/03/2020

Page : 1

| Credit Particulars | Qty | Debit Particulars | Qty |
|---------------------------------|---------------|--------------------------------|---------------|
| Sales Account | | Purchase Account | |
| 1,275.00 Channa A/c. Sales A/c. | | 4,000.00 Channa A/c. Purc A/c. | |
| Sales Qty. | 15.000 | Purc. Qty. | 50.000 |
| 1,275.00 | 15.000 | 4,000.00 | 50.000 |
| Closing Stock(Trading) | | 75.00 Gross Profit | |
| 2,800.00 Channa A/c. Stock A/c. | | Transfer To P&LA/c. | |
| Closing Stock | 35.000 | | |
| 2,800.00 | 35.000 | | |

આ રીતે, આપણે વિવિધ વસ્તુ માટે
વિવિધ ટ્રેડિંગ એકાઉન્ટ્સ જાળવી
શકીએ છીએ.

હજી પણ તમને મલ્ટીપલ ટ્રેડિંગ એકાઉન્ટ સેટઅપને કન્ફિગર કરવું મુશ્કેલ લાગે છે?
તમારા સોફ્ટવેર વિકેતાનો સંપર્ક કરો.





 <http://www.facebook.com/miracleaccount>

 <http://www.instagram.com/miracle.accounting>

 <https://www.linkedin.com/company/miracleaccount>

 <https://www.youtube.com/channel/UCWB9FJbbVCOPvgWKUdeA31w>



thank you!