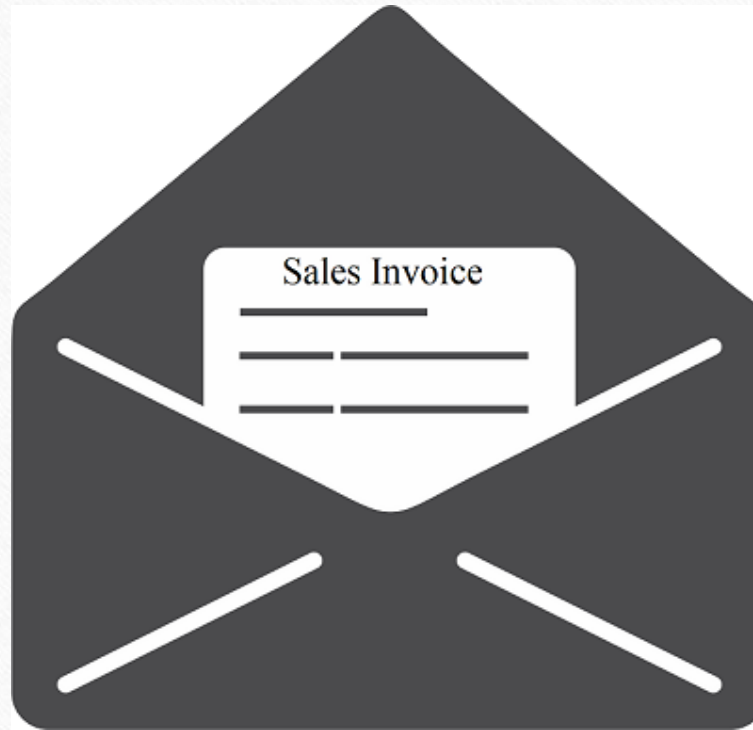


# मिरेकल में E-mail का सेटअप कैसे करें?



- ❖ मिरेकल में E-Mail सुविधा दी गई है जिससे कस्टमाइज़्ड (हमारी आवश्यकता अनुसार) E-Mail फॉर्मेट और साथ ही E-Mail संबंधित अन्य उपयोगी सेटअप कर सकते हैं।
- ❖ इस डोक्युमेंट में हम निम्नलिखित टॉपिक्स देखेंगे:
  - वाउचर और रिपोर्ट का लिस्ट जिसमें E-Mail की सुविधा दी गई है।
  - पार्टी अकाउंट के लिए E-Mail Id एड करे।
  - E-Mail सेटअप:
    - E-Mail के लिए टेक्निकल प्रोफाइल बनाना।
    - कस्टमाइज़्ड E-Mail फॉर्मेट बनाना (सेल्स इनवॉइस उदाहरण)
    - E-Mail रिपोर्ट : भेजें गए E-Mail की डिटेल्स।
    - रिपोर्ट के लिए E-Mail ओप्शन (जैसे की अकाउंट लेज़र, आउटस्टैंडिंग)
  - ऑनलाइन E-Mail सेटअप (वाउचर को सेव करते ही) ।
  - E-Mail द्वारा कंपनी बैकअप भेजना।
  - एक्सपोर्ट किए गए वाउचर को (zip फ़ाइल में) E-Mail द्वारा भेजना।
  - वाउचर फॉर्मेट के साथ ही प्रिंट प्रीव्यू में E-Mail ओप्शन।
  - आउटलुक सेटअप।

## निम्नलिखित वाउचर्स और साथ ही रिपोर्ट में E-Mail सुविधा दी गई है:

- Sales / Purchase Invoice  
(सेल्स / परचेस इनवॉइस)
- Bank / Cash Payment  
(बैंक / केश पेमेंट)
- Credit Note / Debit Note  
(क्रेडिट नोट / डेबिट नोट)
- GST Modules (GST मोड्यूल्स)
- Sales / Purchase Return  
(सेल्स / परचेस इनवॉइस)
- Bank / Cash Receipt  
(बैंक / केश रिसीप्ट)
- Journal Entry  
(जर्नल एंट्री)
- Report (A/c. Ledger. Receivable/ Payable)  
रिपोर्ट (अकाउंट लेज़र, रिसीवबल / पैअबल)

जो कोई वाउचर्स / रिपोर्ट्स / अन्य मॉड्यूल में यह **E-mail** बटन मिलता है, तो उसमें E-Mail सुविधा उपलब्ध है।

30/05/2018	Debit	GT/24	Tax Invoice	Vatsal Pneumatics Pvt. Ltd.	Pune	41403.00
31/05/2018	Debit	GT/25	Tax Invoice	Lalwati Mechanics	Delhi	31830.00

Add Edit Delete Vou. Cancel Multi select Detail Master Filter Date ▲ SMS **E-Mail** Cover Setup Range Voucher Print Export Copy Vou E-Way Bill Revised



## निम्नलिखित मॉड्यूल्स में भी E-Mail सुविधा दी गई है:

- Company Backup form **Utility** menu (for current company only)  
यूटिलिटी मेनू से कंपनी बैकअप (केवल वर्तमान कंपनी के लिए)
- Company Backup by click on **Utility** button in Company List  
(for multiple companies)  
कंपनी लिस्ट में यूटिलिटी बटन पर क्लिक करके कंपनी बैकअप  
(एक से अधिक कंपनियों के लिए)
- Data Export (डेटा एक्सपोर्ट)
- Print Voucher / Print Preview (प्रिंट वाउचर / प्रिंट प्रीव्यू)

पार्टी के लिए E-Mail Id डालने के लिए,  
**F4-Address Detail** पर क्लिक करें।

Edit Account Details - Vatsal Pneumatics Pvt. Ltd.

Address Details For **Vatsal Pneumatics Pvt. Ltd.**

**Address Detail**

Contact Person
Mr. Satish Kelkar (MD)
Mr. Rushabh Domde (Accountant)
Address
S.No. 11/A
Pune-Sholapur Highway
At Post Kedgaon
Tal D...
City
Pun
Pincode
Area
Dalv
State
Maharashtra
Category

**Contact Details**

Mobile
9998744521
8745245789
Phone No
02119-12345678
Phone(R)
Fax
Factory No.
E-mail
vatsalpneumatics.11@gmail.com
Website

Save

F4-Address Detail
Interest
Bank Detail
OK

यहां हम पार्टी का E-Mail Id डाल सकते हैं।  
हमने "Vatsal Pneumatics Pvt. Ltd." पार्टी के लिए E-Mail Id डाला है।

प्रोफाइल सेटअप उसके बाद **E-Mail** फॉर्मेट बनाना



Transaction -&gt; Sale Entry -&gt; Sales Invoice -&gt; Voucher List

Sales Bill

From 01/04/2018 To 31/03/2019

Date	C/D	Bill No	Tax Type	Account Name	City	Bill Amount
03/04/2018	Debit	GT/2	Tax Invoice	Jay Ambe Matics	Rajkot	114800.00
07/04/2018	Debit	GT/3	Tax Invoice	Lalwati Mechanics	Delhi	34515.00
10/04/2018	Debit	GT/4	Tax Invoice	Jay Ambe Matics	Rajkot	40769.00
14/04/2018	Debit	GT/5	Tax Invoice	Vatsal Pneumatics Pvt. Ltd.	Pune	94241.00
18/04/2018	Debit	GT/6	Tax Invoice	Harilal Piston	Baroda	19094.00
28/04/2018	Debit	GT/7	Tax Invoice	Lalwati Mechanics	Delhi	70517.00
29/04/2018	Debit	GT/8	Tax Invoice	Mahadev Enterprise	Porbandar	40002.00
05/05/2018	Debit	GT/9	Tax Invoice	Jay Ambe Matics	Rajkot	105763.00
10/05/2018	Debit	GT/10	Tax Invoice	Vatsal Pneumatics Pvt. Ltd.	Pune	199342.00
11/05/2018	Debit	GT/11	Tax Invoice	Lalwati Mechanics	Delhi	29889.00
12/05/2018	Debit	GT/12	Tax Invoice	Mahadev Enterprise	Porbandar	24485.00
15/05/2018	Debit	GT/13	Tax Invoice	Harilal Piston	Baroda	53961.00
				Lalwati Mechanics	Delhi	101640.00
				Mahadev Enterprise	Porbandar	25370.00
				Lalwati Mechanics	Delhi	62102.00
				Vatsal Pneumatics Pvt. Ltd.	Pune	179183.00
				Harilal Piston	Baroda	39176.00
25/05/2018	Debit	GT/19	Tax Invoice	Jay Ambe Matics	Rajkot	182192.00
26/05/2018	Debit	GT/20	Tax Invoice	Lalwati Mechanics	Delhi	152757.00
28/05/2018	Debit	GT/21	Tax Invoice	Harilal Piston		107734.00
29/05/2018	Debit	GT/22	Tax Invoice	Mahadev Enterprise		57631.00
30/05/2018	Debit	GT/23	Tax Invoice	Jay Ambe Matics		21169.00
30/05/2018	Debit	GT/24	Tax Invoice	Vatsal Pneumatics Pvt. Ltd.		26476.00
31/05/2018	Debit	GT/25	Tax Invoice	Lalwati Mechanics	Delhi	31830.00
31/05/2018	Debit	GT/26	Tax Invoice	Jay Ambe Matics	Rajkot	55246.00

यहां पार्टी "Vatsal Pneumatics Pvt. Ltd." को  
सेल्स इन्वॉइस (Sales Invoice) का E-mail  
भेजने के लिए वाउचर सिलेक्ट किया है।

अब, Email बटन पर क्लिक करें  
या "Ctrl + E" प्रेस करें।

Add Edit Delete Vou. Cancel Multi select Detail Master Filter Date SMS E-Mail Cover Setup Range Voucher Print Export Copy Vou E-Way Bill Revised



Transaction -&gt; Sale Entry -&gt; Sales Invoice -&gt; Voucher List

## Sales Bill

From 01/04/2018 To 31/03/2019

Date	C/D	Bill No	Tax Type	Account Name	City	Bill Amount
03/04/2018	Debit	GT/2	Tax Invoice	Jay Ambe Matics	Rajkot	114800.00
07/04/2018	Debit	GT/3	Tax Invoice	Lalwati Mechanics	Delhi	34515.00
10/04/2018	Debit	GT/4	Tax Invoice	Jay Ambe Matics	Rajkot	40769.00
14/04/2018	Debit	GT/5	Tax Invoice	Vatsal Pneumatics Pvt. Ltd.	Pune	94241.00
18/04/2018	Debit	GT/6	Tax Invoice		Baroda	19094.00
28/04/2018	Debit	GT/7	Tax Invoice		Delhi	70517.00
29/04/2018					Porbandar	40002.00
05/05/2018					Rajkot	105763.00
10/05/2018					Pune	199342.00
11/05/2018					Delhi	29889.00
12/05/2018	Debit	GT/12	Tax Invoice			24485.00
15/05/2018	Debit	GT/13	Tax Invoice			53961.00
18/05/2018	Debit	GT/14	Tax Invoice			101640.00
18/05/2018	Debit	GT/15	Tax Invoice			25370.00
21/05/2018	Debit	GT/16	Tax Invoice			62102.00
22/05/2018	Debit	GT/17	Tax Invoice			179183.00
25/05/2018	Debit	GT/18	Tax Invoice		Baroda	39176.00
25/05/2018	Debit	GT/19	Tax Invoice		Rajkot	182192.00
26/05/2018	Debit	GT/20	Tax Invoice		Delhi	152757.00
28/05/2018	Debit	GT/21	Tax Invoice		Baroda	107734.00
29/05/2018	Debit	GT/22	Tax Invoice	Mahadev Enterprise	Porbandar	57631.00
30/05/2018	Debit	GT/23	Tax Invoice	Jay Ambe Matics	Rajkot	21169.00
30/05/2018	Debit	GT/24	Tax Invoice	Vatsal Pneumatics Pvt. Ltd.	Pune	26476.00
31/05/2018	Debit	GT/25	Tax Invoice	Lalwati Mechanics	Delhi	31830.00
31/05/2018	Debit	GT/26	Tax Invoice	Jay Ambe Matics	Rajkot	55246.00

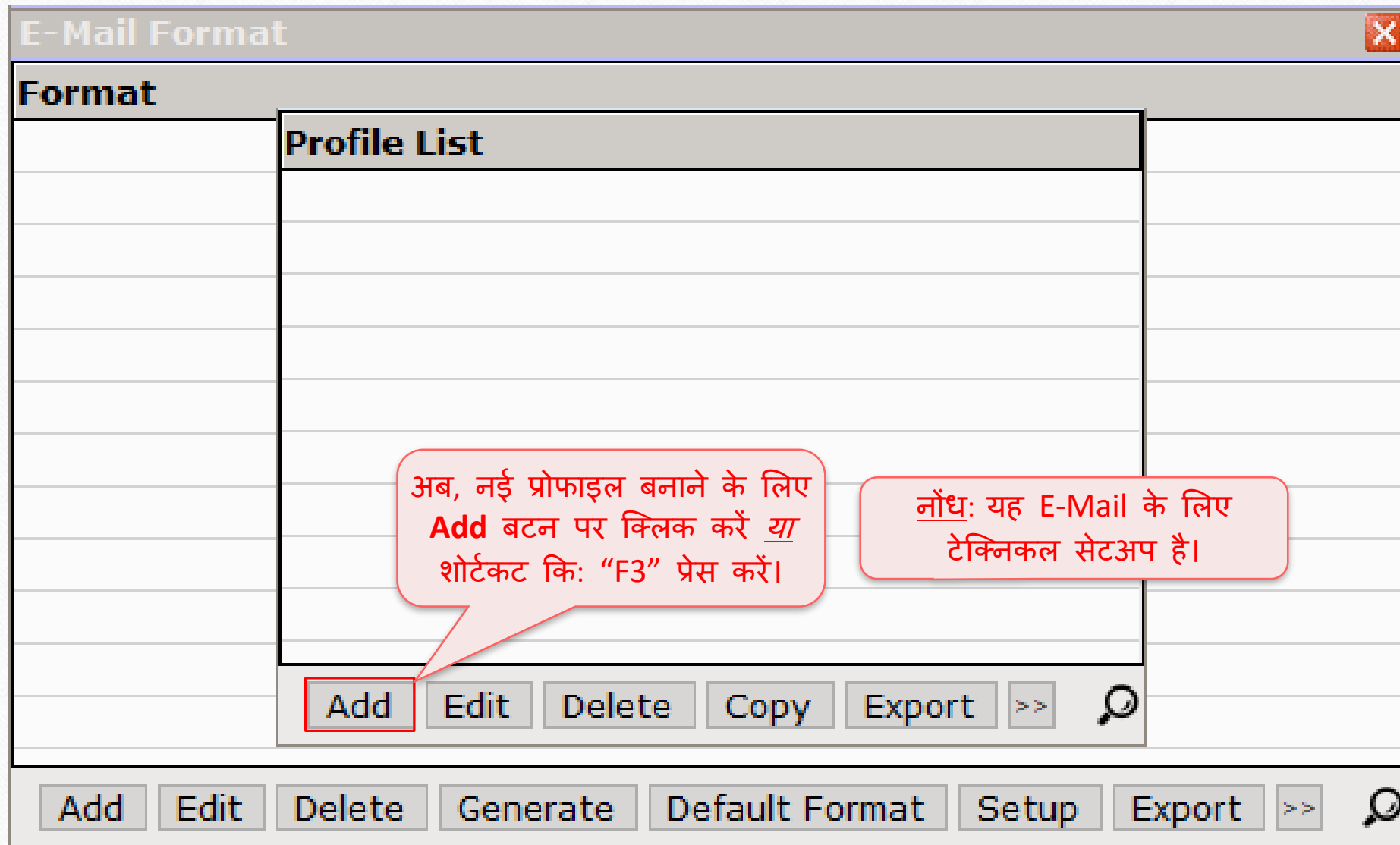
सबसे पहले, पार्टीको E-Mail भेजने के लिए E-Mail फॉर्मेट बनाएं।

E-Mail फॉर्मेट बनाने से पहले, E-Mail प्रोफाइल बनानी ज़रूरी है।

E-Mail प्रोफाइल बनाने के लिए **Setup** बटन पर क्लिक करें या शार्टकट कि: "Ctrl + F3" प्रेस करें।

Add Edit Delete Generate Default Format **Setup** Export >> 🔍

Add Edit Delete Vou. Cancel Multi select Detail Master Filter Date SMS E-Mail Cover Setup Range Voucher Print Export Copy Vou E-Way Bill Revised



**E-Mail Profile**

Profile Name: Sales Details

E-Mail Method: SMTP (CDO)

Sender E-Mail: Outlook Express

Sender Name: SMTP (CDO)

SMTP

Server: Gmail

E-Mail Server:

User:

Password:

Retype:

Use SSL: No

Port Number: 0

Add Ok

उपयोग के अनुसार **Profile Name** डालें।  
उचित **E-Mail Method** सिलेक्ट करें।

The screenshot shows the 'E-Mail Profile' dialog box with the following fields and values:

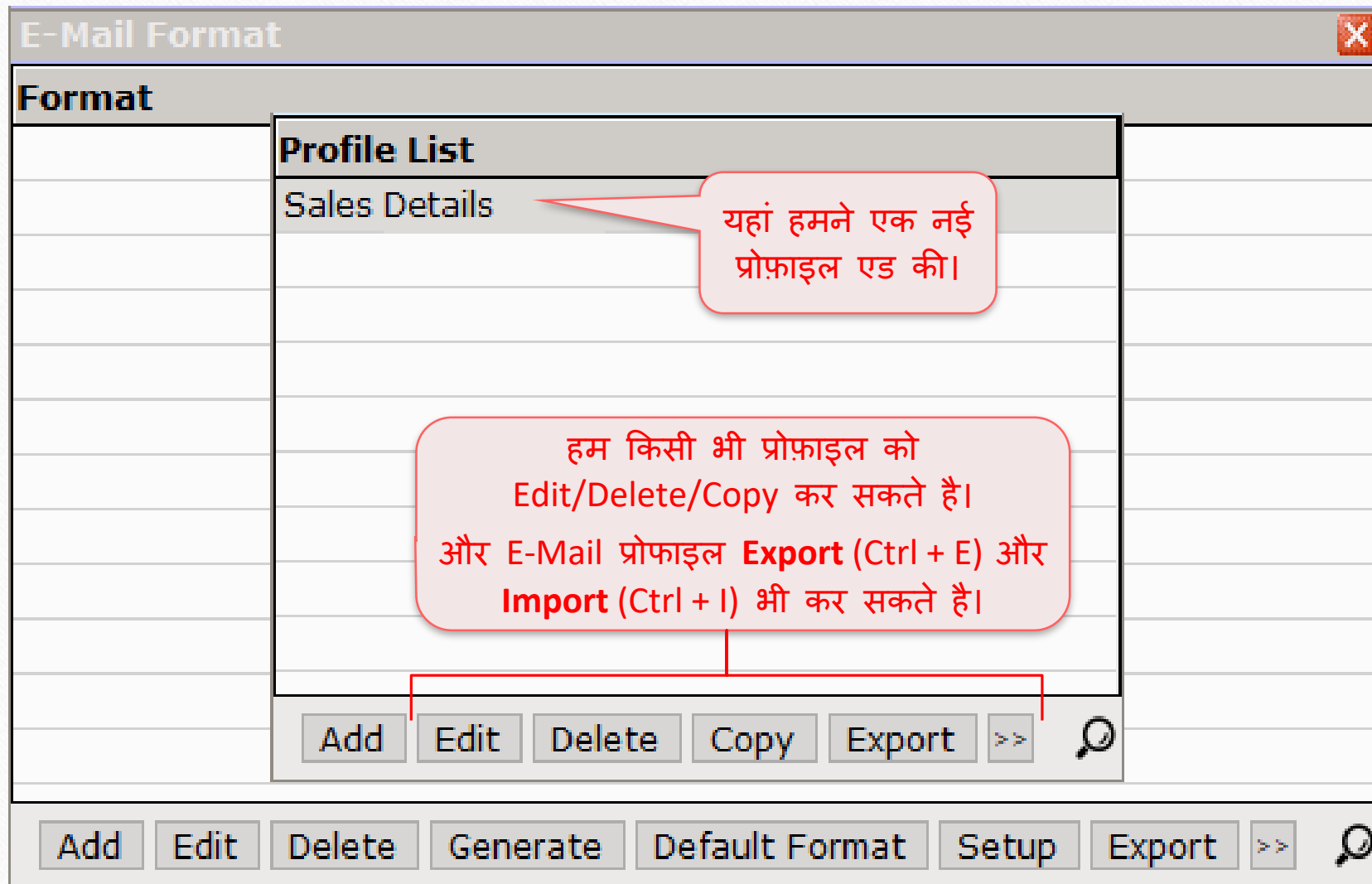
Field	Value
Profile Name	Sales Details
E-Mail Method	SMTP (CDO)
Sender E-Mail	tirupati.industries@gmail.com
Sender Name	Sushant Siddhpara
Server	Gmail
E-Mail Server	smtp.gmail.com
User	tirupati.industries@gmail.com
Password	*****
Retype	*****
Use SSL	Yes
Port Number	465

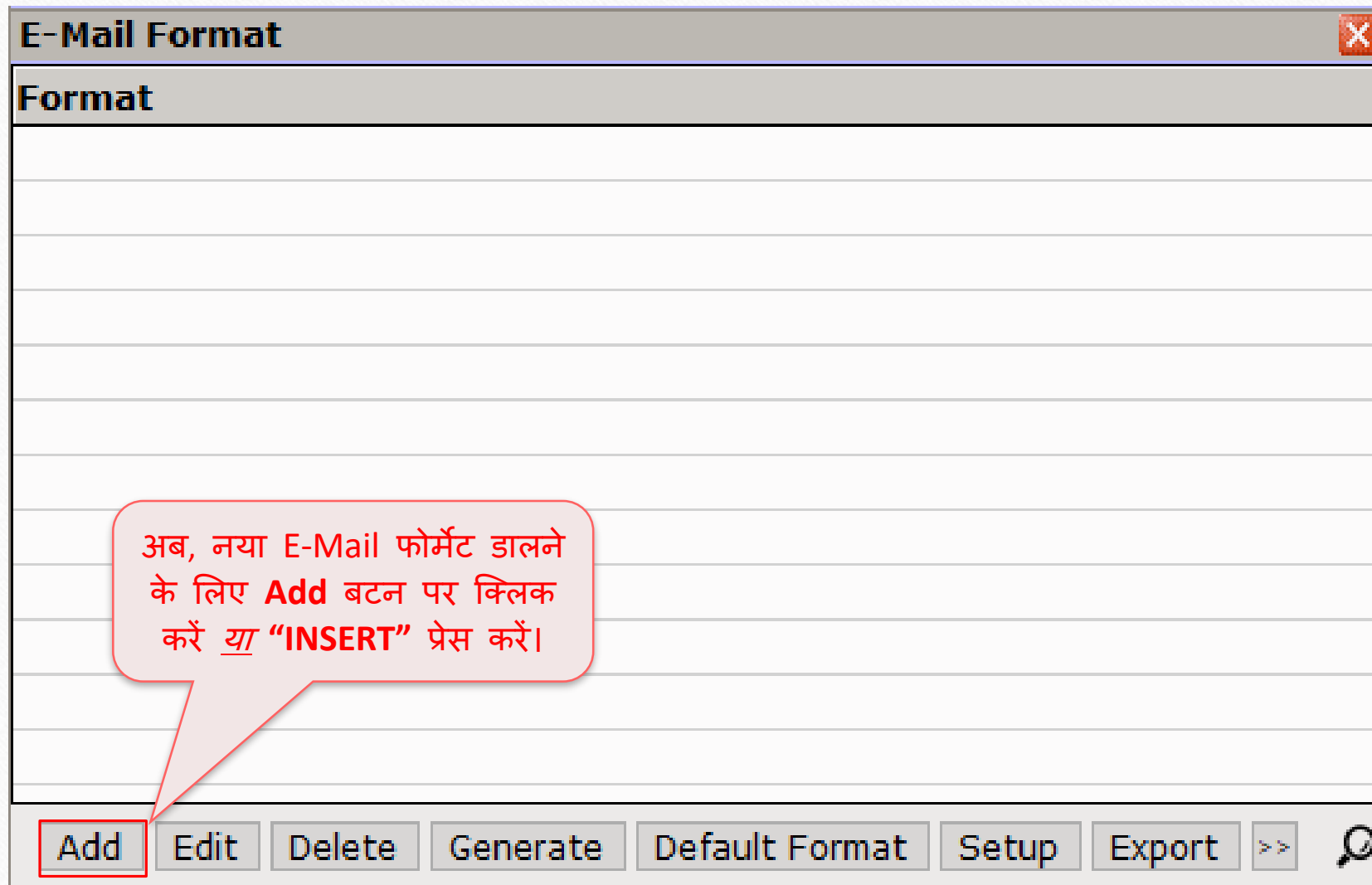
Buttons: Add, Ok

Annotations:

- Red bracket pointing to 'Server' and 'E-Mail Server' fields: हमारे **Server** के सिलेक्शन अनुसार, **E-Mail Server** अपनेआप इन्सर्ट हो जाएगा।
- Red bracket pointing to 'User' and 'Password' fields: **User** और **Password** डालें। वो बैकग्राउन्ड प्रोसेस में लॉग इन (Login) हो जाएगा। यदि **SSL** की आवश्यकता है, तो **Yes** या **No** चुनें। **Port Number** डालें।







**E-Mail Format**

Profile Name

Format Name **Profile List**

To **Sales Details**

Cc

Bcc

Subject

E-Mail Body

Attachment

File Type

Log Type

>>

**Profile** सिलेक्ट करें।

नोट: हम **Add** बटन पर क्लिक करके  
या **"F3"** कि प्रेस करके प्रोफाइल बना  
सकते हैं।

**E-Mail Format**

Profile Name: Sales Details

Format Name: Sales Inv. Details

To: <<089:E-Mail>>

Cc: acdept.vatsal@gmail.com

Bcc:

Subject: Sales Invoice details for

Verdana 9 B I A

E-Mail Body

Attachment: None

File Type: HTML

Log Type: Log With Attachment

Fields Ok

**Format Name** डालें।

डिफॉल्ट रूप से, पार्टी का E-mail Id  
यहां इन्सर्ट हो जाएगा।

किस विषय पर E-mail भेजा जा  
रहा है उसके लिए **Subject** डालें।

E-Mail डिस्क्रिप्शन में, हम **F2**  
प्रेस करके फ़ील्ड्स डाल सकते हैं।



### E-Mail Format

Profile Name: Sales Details

Format Name: Sales Inv. Detail

To: <<089:E-Mail>>

Cc: acdept.vatsal@gmail.com

Bcc:

Subject: Sales Invoice details for

Verdana 9 B I A

E-Mail Body

Attachment: None

File Type: HTML

Log Type: Log With Attachment

Fields Ok

### Select Field

**Voucher Detail**

067 : Bill Date

077 : Bill No

103 : Vou No.

094 : Doc Date

102 : Doc. No.

068 : Bill Amount

066 : Full Narration

070 : Narration Line-1

071 : Narration Line-2

072 : Narration Line-3

073 : Narration Line-4

069 : Total Product Amount

076 : Cash/Debit Memo

085 : Tax/Retail Invoice

043 : Voucher Type

122 : Original Bill Date

123 : Original Bill No

126 : Shipping Bill Date

127 : Shipping Bill No.

128 : Port Code

086 : Previous Balance

087 : Closing Balance As On Date

044 : User Name

E-mail फॉर्मेट में आवश्यकता के अनुसार **Fields** सिलेक्ट करें।

मिरेकल में, एक कस्टमाइज़्ड सुविधा दी गई है। हमें बिल नंबर और बिल अमाउंट को मैनुअली इन्सर्ट करने की कोई आवश्यकता नहीं है, शार्टकट कि: “F2” प्रेस करके या निचे दिए गए **Fields** बटन पर क्लिक करके सिलेक्ट कर सकते हैं।

E-Mail Format

Profile Name

Sales Details

Format Name

Sales Inv. Details

To

<<089:E-Mail>>

Cc

acdept.vatsal@gmail.com

Bcc

Subject

Sales Invoice details for <<077:Bill No>> of <<067:Bill Date>>

Verdana

9

B

I

A

E-Mail Body

To, <<047:Party Name>>

None

Single Tax (Full Page)

Itemwise Tax (Full Page)

Single Tax (Half Page)

Itemwise Tax (Half Page)

Single Tax (Full Page)-(GST)

Single Tax (Half Page)-(GST)

Itemwise Tax (Full Page)-(GST)

Itemwise Tax (Half Page)-(GST)

Attachment

Single Tax (Full Page)

File Type

HTML

Log Type

Log With Attachment

Fields

Ok

**Attachment** सिलेक्ट करें।  
नोट: यहां **Voucher Type** के सिलेक्शन अनुसार, **attachment** का **List** मिलेगा।

**E-Mail Format**

Profile Name: Sales Details:

Format Name: Sales Inv. Details

To: <<089:E-Mail>>

Cc: acdept.vatsal@gmail.com

Bcc:

Subject: Sales Invoice details for <<077:Bill No>> of <<067:Bill Date>>

Verdana 9 B I A

E-Mail Body: To, <<047:Party Name>>  
As per your Order, your shipment is transported.  
Amount: <<068:Bill Amount>>  
<<069:Bill Number>>  
<>  
Sales Invoice.

Attachment: EXCEL, PDF, PDF Image, WORD, HTML, XML, JPG, BMP, PNG

File Type: PDF

Log Type: Log With Attachment

Fields Ok

'File Type' सिलेक्ट करें।

**E-Mail Format**

Profile Name: Sales Details

Format Name: Sales Inv. Details

To: <<089:E-Mail>>

Cc: acdept.vatsal@gmail.com

Bcc:

Subject: Sales Invoice details for <<077:Bill No>> of <<067:Bill Date>>

Verdana 9 B I A

E-Mail Body

To, <<047:Party Name>>

As per your Order, your shipment is transported.

Bill No.: <<077:Bill No>> , Bill Amt.: <<068:Bill Amount>>

E-Way Bill No.: <<130:E-Way Bill Number>>

Vehicle No.: <<135:Vehicle No>>

We have attached a doc file of Sales Invoice.

Regards,  
Vatsal Pneumatics

Attachment: Single Tax (Full Page)

File Type: PDF

Log Type: Log With Attachment

Log With Attachment

Log Without Attachment

No Log

**Log With Attachment:** अगर हम इसे चुनते हैं, तो मिरेकल संलग्न फ़ाइल (attached file) के साथ E-Mail सेव करेगा।

**Log Without Attachment:** अगर हम इसे चुनते हैं, तो मिरेकल संलग्न फ़ाइल (attached file) के बिना E-Mail सेव करेगा।

**No Log:** न तो E-Mail या कोई अटैचमेंट (attachment) सेव होगा।



**E-Mail Format**

Profile Name: Sales Details

Format Name: Sales Inv. Details

To: <<089:E-Mail>>

Cc: acdept.vatsal@gmail.com

Bcc:

Subject: Sales Invoice details for <<077:Bill No>> of <<067:Bill Date>>

Verdana 9 B I A

E-Mail Body

To, <<047:Party Name>>

As per your Order, your shipment is transported.

Bill No.: <<077:Bill No>> , Bill Amt.: <<068:Bill Amount>>

E-Way Bill No.: <<130:E-Way Bill Number>>

Vehicle No.: <<135:Vehicle No>>

We have attached a doc file of Sales Invoice.

Regards,  
Vatsal Pneumatics

Attachment: Single Tax (Full Page)

File Type: PDF

Log Type: Log With Attachment

Fields Ok

इस E-Mail फॉर्मेट को सेव करने के लिए **OK** प्रेस करें।

**E-Mail Format** [X]

**Format**

Sales Inv. Details

हमने नया E-Mail फॉर्मेट **Sales Inv. Details** बनाया है।

E-Mail फॉर्मेट सिलेक्ट करें और उसके बाद **E-mail** धारक पार्टी के लिए E-mail जेनरेट करने के लिए **Generate** बटन पर क्लिक करें या **Enter** प्रेस करें।

Add Edit Delete **Generate** Default Format Setup Export >> 🔍

Party Name	E-Mail Address	Subject
* Vatsal Pneumatics Pvt. Ltd.	vatsalpneumatics.11@gmail.com	Sales Invoice details for GT/24 of 30/05/2018

यह जनरेटेड E-Mail है।  
(Vatsal Pneumatics को सेल्स डिटेल्स के साथ E-Way बिल की डिटेल्स भेज रहे हैं।)

ये **Multi Selection** बटन हैं।

E-Mail की डिटेल्स चेक करने के लिए **Detail** बटन पर क्लिक करें या **F3** की प्रेस करें।  
E-Mail को भेजने के लिए **Send** बटन पर क्लिक करें या **F4** की प्रेस करें।

Select
Select All
Invert Selection
Detail
Send
Print

**E-Mail Details**

Party: Vatsal Pneumatics Pvt. Ltd. City : Pune

From: tirupati.industries@gmail.com

To: vatsalpneumatics.11@gmail.com

Cc: manager.vatsal@gmail.com

BCc:

Subject: Sales Invoice details for GT/24 of 30/05/2018

E-Mail Body

Arial 9 B I A

To, Vatsal Pneumatics Pvt. Ltd.

As per your Order, your shipment is transported.

Bill No.: GT/24 , Bill Amt.: 26476.00

Transporter Doc. No.: GJ/03/11401

Vehicle No.: GJ03AZ2201

We have attached a doc file of Sales Invoice.

Regards,  
Vatsal Pneumatics

Attachment

Log Type: Log With Attachment

Save Send

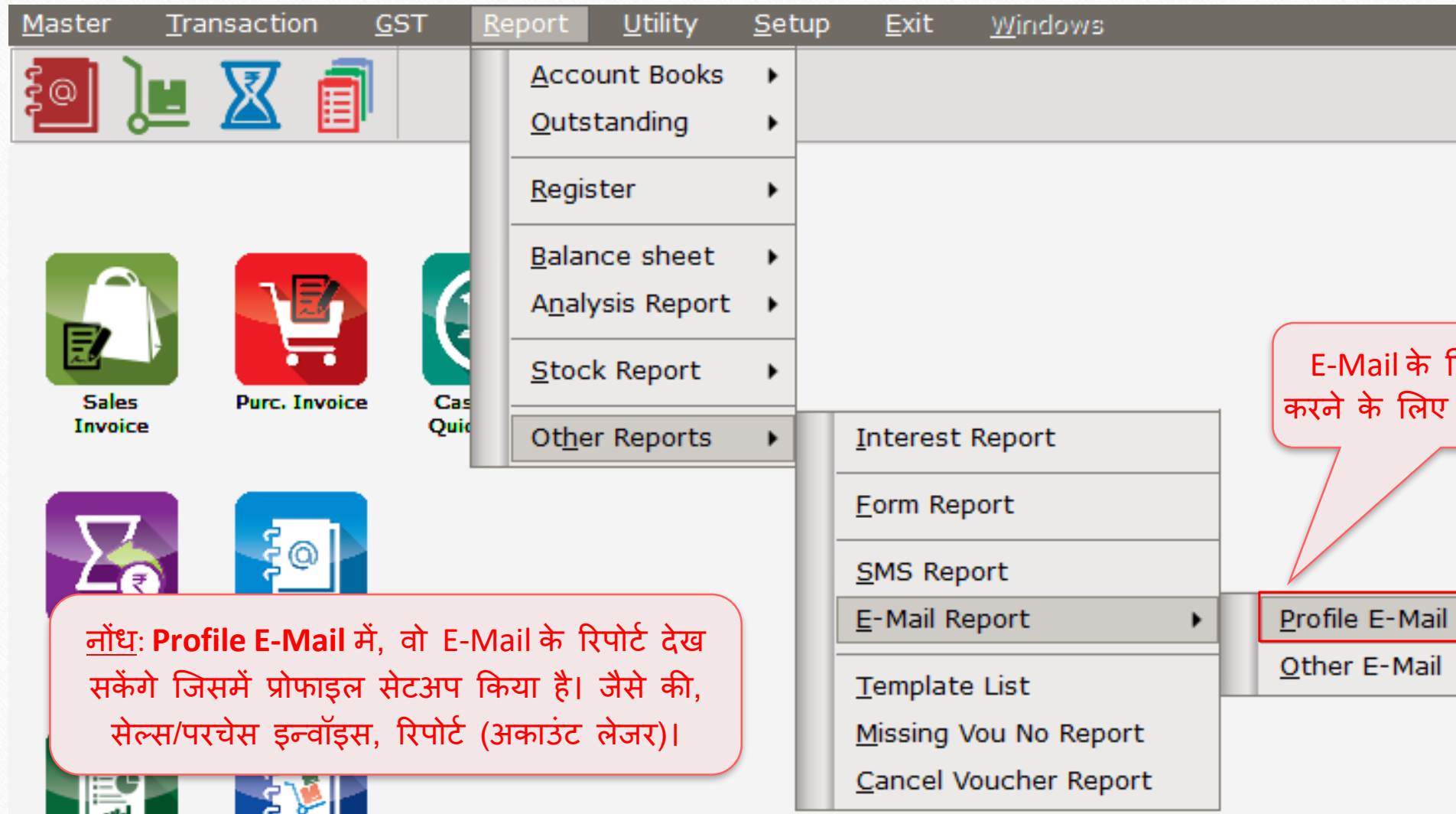
हमें **Profile Setup** के दौरान दाखिल किया हुआ **E-Mail Id** मिलेगा।

**E-Mail Book** पर क्लिक करके एक से अधिक E-Mail Id डाल सकते हैं।

कोई भी फ़ाइल (DOC, PDF इत्यादि) जुड़ने के लिए **Add** बटन पर क्लिक करें और फ़ाइल को दूर करने के लिए **Remove** बटन पर क्लिक करें।

इस E-mail को सेव करें और भेजें।





▼ E-Mail Log Report

From 01/04/2018 To 31/03/2019

E-Mail Type	Party Name	Date	E-Mail ID	E-Mail Subject	Sent Status
Sales BillEntry List	Vatsal Pneumatics Pvt. Ltd.	04/06/2018	vatsalpneumatics.11@gi	Sales Invoice details for GT/24 of 30/05/2018	Successful
Sales BillEntry List	Lalwati Mechanics	02/06/2018	lalwati.mech@gmail.com	Sales Invoice detail for GT/25 of 31/05/2018	Successful
Sales BillEntry List	Jay Ambe Matic	04/06/2018	vishal.raja@gmail.com	Sales Invoice details for GT/26 of 31/05/2018	Successful

इस रिपोर्ट में, वाउचर (Sales, Purchase etc.) के लिए भेजे गए E-Mail चेक कर सकते हैं।

यदि E-Mail भेजने के समय कोई भूल हो गई है, तो यहां स्टेटस **Failed** दिखाया जाएगा अन्यथा **Successful** दिखाया जाएगा।

ये जनरल हॉट की है।

Delete Print Date Filter Master **Order** Format Next

Select **Select All** Detail

इस रिपोर्ट में, वाउचर (Sales, Purchase etc.) के लिए भेजे गए E-Mail चेक कर सकते हैं।

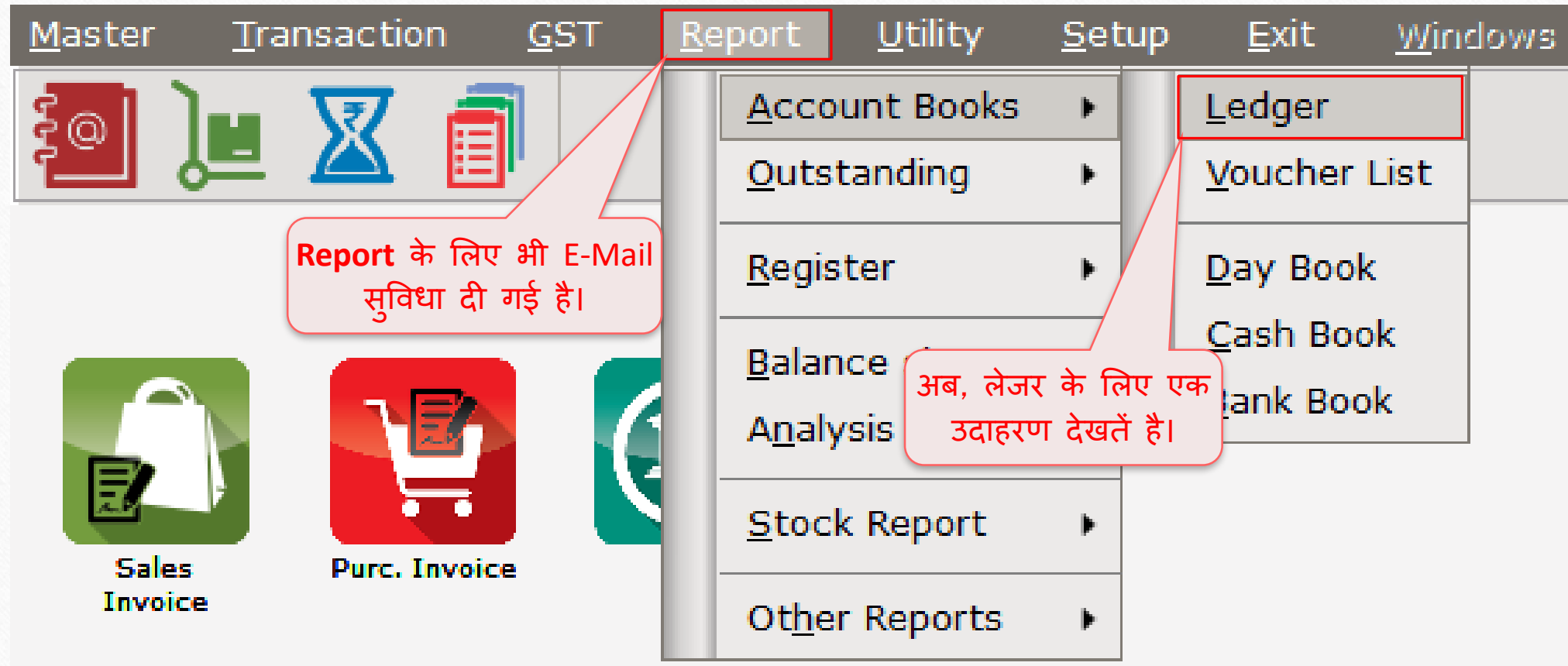
यदि E-Mail भेजने के समय कोई भूल हो गई है, तो यहां स्टेटस **Failed** दिखाया जाएगा अन्यथा **Successful** दिखाया जाएगा।

ये जनरल हॉट की है।



रिपोर्ट के लिए E-Mail सुविधा  
(अकाउंट लेज़र, आउटस्टैंडिंग)





Report -> Account Books -> Ledger -> Account Ledger

Account Ledger

From 01/04/2018 To 31/03/2019

Account Name	City Name	Opening	Closing
Composition(SGST) Tax Exp. A/c			
GST Provisional A/c. - Primary Unit			
Harilal Piston	Baroda		402157.00 DB
Integrated Tax A/c. (I/P)			
Integrated Tax A/c. (O/P)			154389.91 CR
Interest Expense A/c.(Default)			
Jay Ambe Matics	Rajkot	45000.00 CR	474939.00 DB
Kasar A/c.			3.64 DB
Lalwati Mechanics	Delhi		483250.00 DB
Late Fee Expense A/c.(Default)			
Mahadev Enterprise	Porbandar		147488.00 DB
Other Expense A/c.(Default)			
Penalty Expense A/c.(Default)			
Profit & Loss A/c			
Purchase A/c. (Composite)			
Purchase A/c. (GST)			
Purchase A/c. (IGST)			
Purchase A/c. (URD-RCM)			
Sales A/c. (GST)			
Sales A/c. (IGST)			
State/UT Tax A/c. (I/P)			
State/UT Tax A/c. (O/P)			81578.59 CR
Stock In Hand			
Trading A/c.			
Vatsal Pneumatics Pvt. Ltd.	Pune		528860.00 DB

E-Mail सेटअप Sales Inv. के उदाहरण के समान ही होगा।

Add Edit Delete Print Address Master Filter Date Format Next Setup E-Mail Kasar Havala Account Audit Multi Ledger Print

**E-Mail Format**

Profile Name: Sales Details

Format Name: Report

To: <<162:E-Mail>>

Cc:

Bcc:

Subject: A/C Ledger Report

Verdana 9 B I A

E-Mail Body: Party: <<136:Account Name>>  
Opening: <<233:Opening>>  
Closing till date: <<236:Closing>>  
  
Regards,  
Sushant Siddhpara

Attachment: Multi Ledger In One Page

File Type: PDF

Log Type: Log With Attachment

Fields Ok

सबसे पहले, हमें, Sales Inv. उदाहरण के समान, रिपोर्ट के लिए E-Mail फॉर्मेट बनाना होगा।

आवश्यक डिटेल्स डालें।

The screenshot shows the 'E-Mail Format' dialog box. The 'Format' tab is selected, and the 'Report' section is highlighted. A red callout bubble points to the 'Report' section with the text: 'हमने रिपोर्ट के लिए नया E-Mail फोर्मेट बनाया है।' (We have created a new E-Mail format for the report.) Another red callout bubble points to the 'Generate' button in the bottom toolbar with the text: 'E-Mail फोर्मेट सिलेक्ट करें और उसके बाद E-mail धारक पार्टी के लिए E-mail जनरेट करने के लिए **Generate** बटन पर क्लिक करें या Enter प्रेस करें।' (Select the E-Mail format and then click the **Generate** button or press Enter to generate the E-mail for the email holder party.) The bottom toolbar contains buttons for 'Add', 'Edit', 'Delete', 'Generate', 'Default Format', 'Setup', 'Export', and '>>'. A magnifying glass icon is also visible in the bottom right corner.



Report -&gt; Other Reports -&gt; E-Mail Report -&gt; Profile E-Mail -&gt; E-Mail Log Report

▼ E-Mail Log Report

From 01/04/2018 To 31/03/2019

E-Mail Type	Party Name	Date	E-Mail ID	E-Mail Subject	Sent Status
Sales BillEntry List	Vatsal Pneumatics Pvt. Ltd.	04/06/2018	vatsalpneumatics.11@gr	Sales Invoice details for GT/24 of 30/05/2018	Successful
Sales BillEntry List	Lalwati Mechanics	02/06/2018	lalwati.mech@gmail.com	Sales Invoice detail for GT/25 of 31/05/2018	Successful
Sales BillEntry List	Jay Ambe Matics	04/06/2018	vishal.raja@gmail.com	Sales Invoice details for GT/26 of 31/05/2018	Successful
Multi Ledger	Lalwati Mechanics	07/06/2018	admdept@lm.com	A/C Ledger Report	Failed
Multi Ledger	Jay Ambe Matics	07/06/2018	jayambe.matics@gmail.c	A/C Ledger Report	Successful

Profile E-Mail में E-Mail Log Report मिलेगा।

यदि कुछ भूलों (जैसे इंटरनेट कनेक्शन इत्यादि) के कारण E-Mail नहीं भेजा जा सका, तो यहां स्टेटस **Failed** दिखाया जाएगा अन्यथा **Successful** दिखाया जाएगा।

Delete Print Date Filter Master Order Format Next

Select Select All Detail

ऑनलाइन E-Mail सेटअप: वाउचर को  
सेव करने पर ही E-Mail भेजें।

Transaction -> Sale Entry -> Sales Invoice -> Voucher List

Sales Bill

From 01/04/2018 To 31/03/2019

Date	C/D	Bill No	Tax Type	Account Name	City	Bill Amount
02/04/2018	Debit	GT/1	Tax Invoice	Harilal Piston	Baroda	182192.00
03/04/2018	Debit	GT/2	Tax Invoice	Jay Ambe Matics	Rajkot	114800.00
07/04/2018	Debit	GT/3	Tax Invoice	Lalwati Mechanics	Delhi	34515.00
10/04/2018	Debit	GT/4	Tax Invoice	Jay Ambe Matics	Rajkot	40769.00
14/04/2018	Debit	GT/5	Tax Invoice	Vatsal Pneumatics Pvt. Ltd.	Pune	94241.00
18/04/2018					Baroda	19094.00
28/04/2018					Delhi	70517.00
29/04/2018					Porbandar	40002.00
05/05/2018					Rajkot	105763.00
10/05/2018	Debit	GT/10	Tax Invoice	Vatsal Pneumatics Pvt. Ltd.	Pune	199342.00
11/05/2018	Debit	GT/11	Tax Invoice	Lalwati Mechanics	Delhi	29889.00
12/05/2018	Debit	GT/12	Tax Invoice	Mahadev Enterprise	Porbandar	24485.00
15/05/2018	Debit	GT/13	Tax Invoice	Harilal Piston	Baroda	53961.00
18/05/2018	Debit	GT/14	Tax Invoice	Lalwati Mechanics	Delhi	101640.00
18/05/2018	Debit	GT/15	Tax Invoice	Mahadev Enterprise	Porbandar	25370.00
21/05/2018	Debit	GT/16	Tax Invoice	Lalwati Mechanics	Delhi	62102.00
22/05/2018	Debit	GT/17	Tax Invoice	Vatsal Pneumatics Pvt. Ltd.	Pune	179183.00
25/05/2018	Debit	GT/18			Baroda	39176.00
25/05/2018	Debit	GT/19			Rajkot	182192.00
26/05/2018	Debit	GT/20			Delhi	152757.00
28/05/2018	Debit	GT/21			Baroda	107734.00
29/05/2018	Debit	GT/22	Tax Invoice	Mahadev Enterprise	Porbandar	57631.00
30/05/2018	Debit	GT/23	Tax Invoice	Jay Ambe Matics	Rajkot	21169.00
30/05/2018	Debit	GT/24	Tax Invoice	Vatsal Pneumatics Pvt. Ltd.	Pune	26476.00
31/05/2018	Debit	GT/25	Tax Invoice	Lalwati Mechanics	Delhi	31830.00

“Online E-mail” का मतलब वाउचर को सेव करने के समय ई-मेल भेजना है।

E-mail के सेटअप के लिए **Setup** बटन पर क्लिक करें या “Ctrl + F3” कि प्रेस करें।

Add Edit Delete Vou. Cancel Multi select Detail Master Filter Date SMS E-Mail Cover **Setup** Range Voucher Print Export Copy Vou E-Way Bill Revised

Setup -> Voucher Setup -> Setup		
Category	Description	Value
Sales Invoice	Allow Change Rate	Yes
	Allow Change Amount	Yes
	Ask Expense For Each Product	Yes
	Round off in Item Entry	None
	Negative Stock Warning	No
	Reverse Rate Calculation Required	No
	Item Entry Validation Expression	
	Required Closing Stock As on Date?	No
	Weight Reading Required ?	No
	<b>Printing Options</b>	
	Online Bill Printing	No
	Voucher Format Selection Expression	
	<b>SMS Options</b>	
	Online SMS Sending	No
	<b>E-Mail Options</b>	
	Online E-Mail Sending	No

**Online E-Mail sending**  
विकल्प पर डबल क्लिक(Double click) या "Enter" कि प्रेस करें।

यहां हमारे पास दो विकल्प हैं:  
"List" या "Yes".

अगर हम यहां **List** सिलेक्ट करते हैं, तो मिरेकल E-Mail फॉर्मेट्स का एक लिस्ट दिखाएगा।  
यदि **Yes** सिलेक्ट करते हैं, तो मिरेकल डिफॉल्ट सिलेक्ट किए गए E-Mail फॉर्मेट भेजेगा।



29,618.00 DB

Transaction -> Sale Entry -> Sales Invoice -> Add Sales Bill(GST)

Cash/Debit  Invoice Type  Bill Date   
 Party A/c.  Sale A/c.  Bill No.   
 Pune Tax/Bill of Supply  Doc. No.   
 Bal. : 5,28,860.00 DB Doc Date

Product Name	Qty	Rate	Amount
<div> <div> <p>यदि Online E-Mail sending विकल्प में <b>List</b> सिलेक्ट किया जाए तो, हमें E-Mail फॉर्मेट का यह लिस्ट मिलेगा।</p> </div> <div> <p>E-Mail फॉर्मेट सिलेक्ट करें। सेव किए गए वाउचर को E-Mail द्वारा भेजने के लिए <b>Generate</b> बटन पर क्लिक करें।</p> </div> </div>			

Total Entry : 0

Add Edit Delete **Generate** Default Format Setup Export >>

Narration


Freight  0.00  
 Integrated Tax  0.00  
 Round Off  0.00

OK Print Bill Amount

हम भेजे गए E-Mails यहां देख सकते हैं:  
E-Mail Report → **Profile E-Mail.**

❖ यूटिलिटी मेनू से कंपनी बैकअप E-Mail करें  
(वर्तमान कंपनी के लिए)





**Backup**

Company Name TIRUPATI INDUSTRIES

☐ Internal E:\MIR90BACKUP

☐ Other Path C:\USERS\CHIRAG.K\DESKTOP\CMPBCKUP\

☒ E-Mail himanshu.patel62@gmail.com

OK

सबसे पहले, मिरेकल सेलेक्टेड फोल्डर में सक्रिय कंपनी(active company) का बैकअप लेगा और उसके बाद E-Mail डिटेल्स का विकल्प खुलेगा।

E-Mail Id डालें।

E-Mail Details

Profile Name

Sales Info

Party

From

tirupati.industries@gmail.com

To

himanshu.patel62@gmail.com

Cc

BCc

Subject

E-Mail Body

Arial

9

B

I

A

Attachment

E:\MIR90BACKUP\CMP0024.zip

Add

Remove

Log Type

No Log

Send

यह E-Mail डिटेल्स है।  
हम अपनी आवश्यकता के अनुसार  
संपादित(edit) कर सकते हैं।

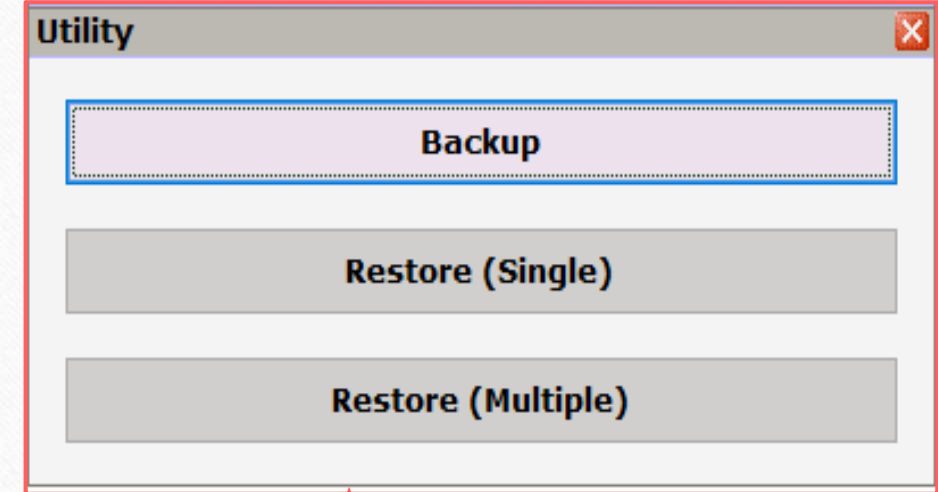

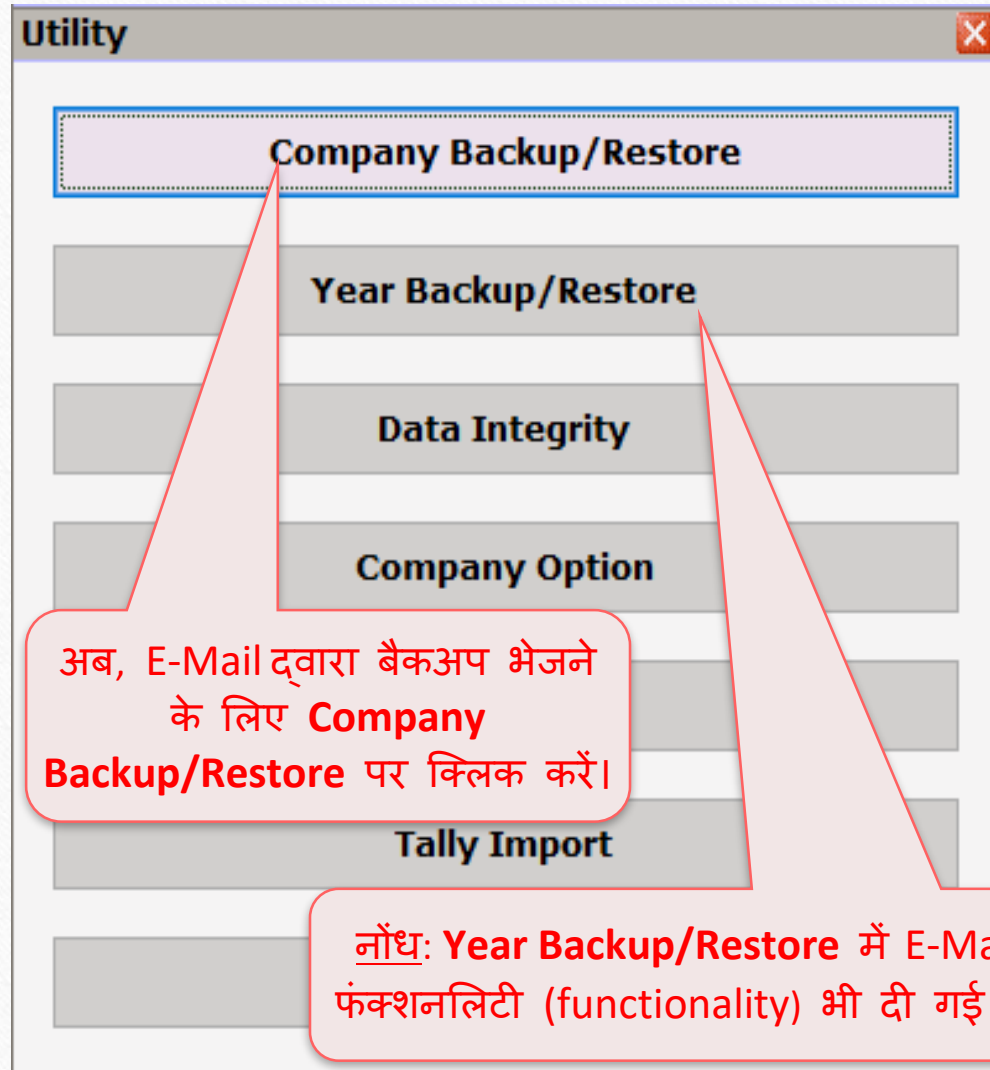
डिफॉल्ट रूप से, सेल्स इन्वोइस डेटा की एक  
ZIP फ़ाइल संलग्न (attached) की जाएगी।

कंपनी लिस्ट में दिए गए यूटिलिटी बटन से कंपनी बैकअप  
E-Mail करें (एक से अधिक कंपनियों के लिए)



हम E-Mail द्वारा कंपनी का Backup भेज सकते हैं।

अब, कंपनी का बैकअप (backup) E-mail करने के लिए **Utility** बटन पर क्लिक करें या **Ctrl + U** प्रेस करें।



“Company Backup/Restore” विकल्प पर क्लिक करने से, ये विकल्प दिखाई देंगे।  
**Backup** बटन पर क्लिक करें।

Utility

Backup

Restore (Single)

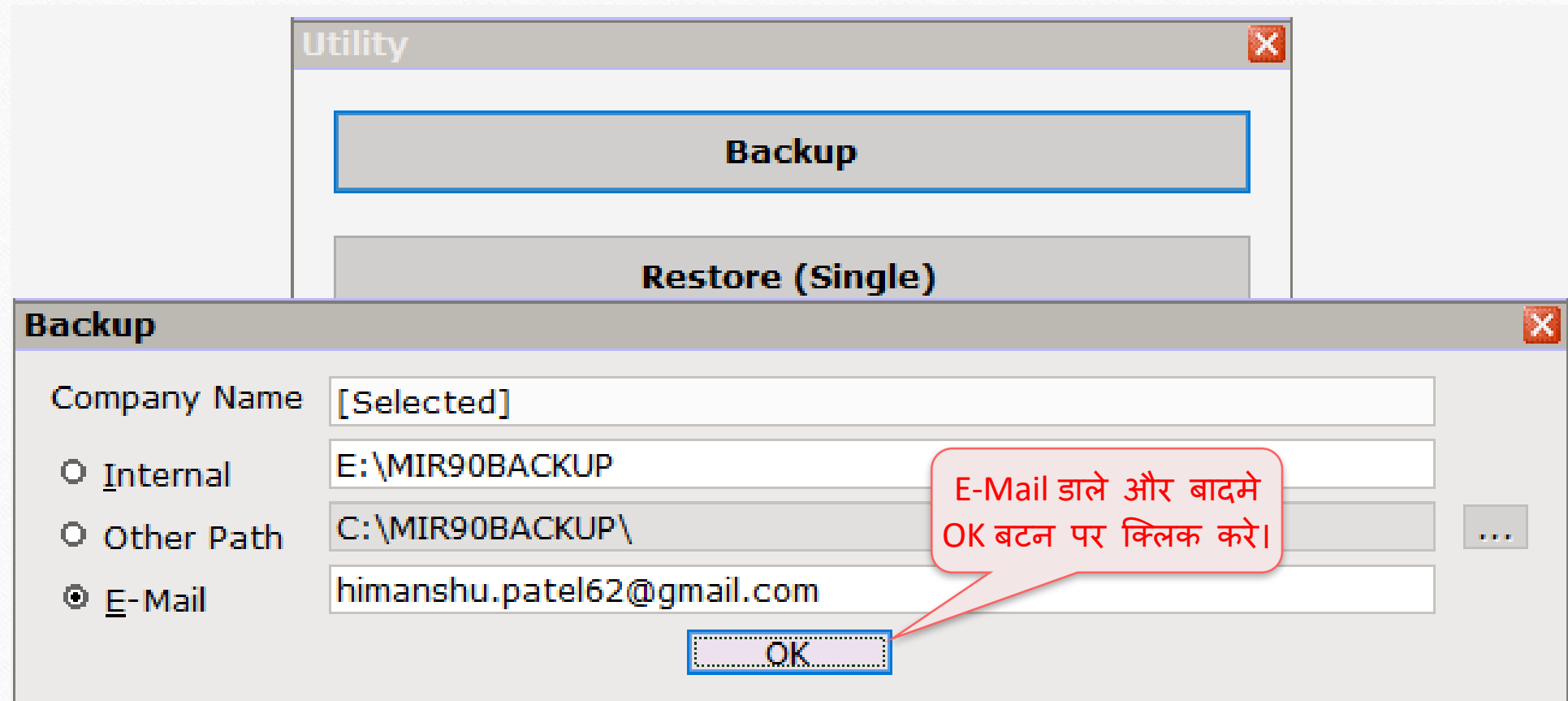
Backup

Company Name

☒ Internal
 ☐ Other Path
 ☐ E-Mail

No.	Company Name
*	1 TIRUPATI INDUSTRIES
	2 RKIT Demo
	9999 Welcome To Miracle (GST)

सबसे पहले, **Enter** प्रेस करके कंपनी सिलेक्ट करें।  
हम एक से अधिक कंपनियों के बैकअप Email द्वारा भेज सकते हैं।





**E-Mail Details**

Profile Name: Sales Details

Party:

From: tirupati.industries@gmail.com

To: himanshu.patel62@gmail.com

Cc:

BCc:

Subject: Company Backup: Tirupati Industries

E-Mail Body

Verdana 9 B I A

Respected Sir,

I am sending you company's backup as per our telephonic talk.

A ZIP file is attached. Please find an attachment.

Regards,  
Sushant Siddhpara

Attachment: E:\MIR90BACKUP\CMP0001.zip

Log Type: Log With Attachment

Add Remove Send

कंपनी बैकअप भेजने के लिए यह E-Mail की डिटेल्स है।

E-Mail Book  
E-Mail Book  
E-Mail Book

हम अपनी जरूरत के अनुसार एक से अधिक **Email Ids** डाल सकते हैं।

डिफॉल्ट रूप से, मिरेकल यहां बैकअप लेकर एक ZIP फ़ाइल संलग्न (attach) करेगा।

हम अपनी जरूरत के अनुसार किसी भी फ़ाइल को **Add** या **Remove** कर सकते हैं।

इस तरह, हम E-Mail द्वारा कंपनी का बैकअप भेज सकते हैं।

डेटा एक्सपोर्ट करना (ZIP फ़ाइल में) और उसे E-Mail द्वारा भेजे (दूसरे मिरेकल सॉफ्टवेयर में इम्पोर्ट करने के लिए)

Transaction -&gt; Sale Entry -&gt; Sales Invoice -&gt; Voucher List

Sales Bill

From 01/04/2018 To 31/03/2019

Date	C/D	Bill No	Tax Type	Account Name	City	Bill Amount
02/04/2018	Debit	GT/1	Tax Invoice	Harilal Piston	Baroda	182192.00
03/04/2018	Debit	GT/2	Tax Invoice	Jay Ambe Matics	Rajkot	114800.00
07/04/2018	Debit	GT/3	Tax Invoice	Lalwati Mechanics	Delhi	34515.00
10/04/2018	Debit	GT/4	Tax Invoice	Jay Ambe Matics	Rajkot	40769.00
14/04/2018	Debit	GT/5	Tax Invoice	Vatsal Pneumatics Pvt. Ltd.	Pune	94241.00
18/04/2018	Debit	GT/6	Tax Invoice	Harilal Piston	Baroda	19094.00
28/04/2018	Debit	GT/7	Tax Invoice	Lalwati Mechanics	Delhi	70517.00
29/04/2018	Debit	GT/8	Tax Invoice	Mahadev Enterprise	Porbandar	40002.00
05/05/2018	Debit	GT/9	Tax Invoice	Jay Ambe Matics	Rajkot	105763.00
10/05/2018	Debit	GT/10	Tax Invoice	Vatsal Pneumatics Pvt. Ltd.	Pune	199342.00
11/05/2018	Debit	GT/11	Tax Invoice	Lalwati Mechanics		29889.00
12/05/2018	Debit	GT/12	Tax Invoice	Mahadev Enterprise		24485.00
15/05/2018	Debit	GT/13	Tax Invoice	Harilal Piston		53961.00
18/05/2018	Debit	GT/14	Tax Invoice	Lalwati Mechanics		101640.00
18/05/2018	Debit	GT/15	Tax Invoice	Mahadev Enterprise		25370.00
21/05/2018	Debit	GT/16	Tax Invoice	Lalwati Mechanics	Delhi	62102.00
22/05/2018	Debit	GT/17	Tax Invoice	Vatsal Pneumatics Pvt. Ltd.	Pune	179183.00
25/05/2018	Debit	GT/18	Tax Invoice	Harilal Piston		39176.00
25/05/2018	Debit	GT/19	Tax Invoice	Jay Ambe Matics		182192.00
26/05/2018	Debit	GT/20	Tax Invoice	Lalwati Mechanics		152757.00
28/05/2018	Debit	GT/21	Tax Invoice	Harilal Piston		107734.00
29/05/2018	Debit	GT/22	Tax Invoice	Mahadev Enterprise	Porba	57631.00
30/05/2018	Debit	GT/23	Tax Invoice	Jay Ambe Matics	Rajkot	21169.00
30/05/2018	Debit	GT/24	Tax Invoice	Vatsal Pneumatics Pvt. Ltd.	Pune	26476.00
31/05/2018	Debit	GT/25	Tax Invoice	Lalwati Mechanics	Delhi	31830.00

हम सेल्स इन्वॉइस (Sales Invoice) का डेटा एक्सपोर्ट करके उसका E-Mail भेज सकते हैं।

**Export** बटन पर क्लिक करें या शोर्टकट कि: "Ctrl + X" प्रेस करें।

Add Edit Delete Vou. Cancel Multi select Detail Master Filter Date SMS E-Mail Cover Setup Range Voucher Print **Export** Copy Vou E-Way Bill Revised

**Data Export** [X]

**Export To**

☐ Internal

☐ Other

☒ E-mail

E: \MIRACLE9030\EXPORT\  
[...]  
himanshu.patel62@gmail.com

Zip File  
SYNC-CMP0007.ZIP

OK

E-Mail Id डालें।

OK बटन प्रेस करने से, सेल्स इन्वोइस डेटा की ZIP फ़ाइल जनरेट होगी।



## E-Mail Details

Profile Name Sales Details  
Party  
From chiragk008@gmail.com  
To himanshu.patel62@gmail.com  
Cc  
BCc  
Subject Sales Invoice data

E-Mail Body

Verdana

9

**B***I*A

Respected Sir,

I am sending you whole Sales Invoice details.

Please download a ZIP file and Export in your Miracle S

Regards,  
Sushant SIDDHpara

Attachment E:\MIRACLE9030\EXPORT\SYNC-CMP0007.ZIP

Add

Remove

Log Type

Log With Attachment

Send

यह E-Mail की डिटेल्स है।  
हम अपनी जरूरत के अनुसार उसे बदल  
सकते हैं।

डिफॉल्ट रूप से, सेल्स इन्वोइस डेटा की  
ZIP फ़ाइल संलग्न(attach) हो जाएगी।

एक्सपोर्टेड सेल्स इन्वोइस डेटा को  
E-Mail द्वारा भेजने के लिए **Send**  
बटन पर क्लिक करें।

❖ वाउचर प्रिंट (Voucher Print) और प्रिंट प्रीव्यू (Print preview) में E-Mail का विकल्प

Transaction -&gt; Sale Entry -&gt; Sales Invoice -&gt; Voucher List

Sales Bill

From 01/04/2018 To 31/03/2019

Date	C/D	Bill No	Tax Type	Account Name	City	Bill Amount
07/04/2018	Debit	GT/3	Tax Invoice	Lalwati Mechanics	Delhi	34515.00
10/04/2018	Debit	GT/4	Tax Invoice	Jay Ambe Matics	Rajkot	40769.00
14/04/2018	Debit	GT/5	Tax Invoice	Vatsal Pneumatics Pvt. Ltd.	Pune	94241.00
18/04/2018	Debit	GT/6	Tax Invoice	Harilal Piston	Baroda	19094.00
28/04/2018	Debit	GT/7	Tax Invoice	Lalwati Mechanics	Delhi	70517.00
29/04/2018	Debit	GT/8	Tax Invoice	Mahadev Enterprise	Porbandar	40002.00
05/05/2018	Debit	GT/9	Tax Invoice	Jay Ambe Matics	Rajkot	105763.00
10/05/2018	Debit	GT/10	Tax Invoice	Vatsal Pneumatics Pvt. Ltd.	Pune	199342.00
11/05/2018	Debit	GT/11	Tax Invoice	Lalwati Mechanics	Delhi	29889.00
12/05/2018	Debit	GT/12	Tax Invoice	Mahadev Enterprise	Porbandar	24485.00
15/05/2018	Debit	GT/13	Tax Invoice	Harilal Piston	Baroda	53961.00
18/05/2018	Debit	GT/14	Tax Invoice	Lalwati Mechanics	Delhi	101640.00
18/05/2018	Debit	GT/15	Tax Invoice	Mahadev Enterprise	Porbandar	25370.00
21/05/2018	Debit	GT/16	Tax Invoice	Lalwati Mechanics	Delhi	62102.00
22/05/2018	Debit	GT/17	Tax Invoice	Vatsal Pneumatics Pvt. Ltd.	Pune	179183.00
25/05/2018	Debit	GT/18	Tax Invoice	Harilal Piston	Baroda	39176.00
25/05/2018	Debit	GT/19	Tax Invoice	Jay Ambe Matics	Rajkot	182192.00
26/05/2018	Debit	GT/20	Tax Invoice	Lalwati Mechanics	Delhi	152757.00
28/05/2018	Debit	GT/21	Tax Invoice	Harilal Piston	Baroda	107734.00
29/05/2018	Debit	GT/22	Tax Invoice	Mahadev Enterprise	Porbandar	57631.00
30/05/2018	Debit	GT/23	Tax Invoice	Jay Ambe Matics	Rajkot	21169.00
30/05/2018	Debit	GT/24	Tax Invoice	Vatsal Pneumatics Pvt. Ltd.	Pune	26476.00
31/05/2018	Debit	GT/25	Tax Invoice	Lalwati Mechanics	Delhi	31830.00
31/05/2018	Debit	GT/26	Tax Invoice	Jay Ambe Matics	Rajkot	55246.00
02/06/2018	Debit	GT/27	Tax Invoice	Vatsal Pneumatics Pvt. Ltd.	Pune	29618.00

Voucher Print बटन पर क्लिक करें या "Ctrl + P" कि प्रेस करें।

Add Edit Delete Vou. Cancel Multi select Detail Master Filter Date SMS E-Mail Cover Setup Range Voucher Print Export Copy Vou E-Way Bill Revised

Print

Format

Advance

Copy Type

Format

Single Tax (Full Page)-(GST)

Itemwise Tax (Full Page)-(GST)

Single Tax (Half Page)-(GST)

Itemwise Tax (Half Page)-(GST)

Cover (Envelope)

Cover (Standard)

Cover (Preprinted)

Report On

Screen

Screen

Printer

File

E-Mail

Copies

Collate

Start Page

1

End Page

32767

Printer

\\192.168.12.18\Canon LBP2900

Windows Mode

OK

यहां E-Mail का विकल्प मिलेगा।



**Print**

Format	Advance	Copy
<b>Format</b>	<b>Report On</b> E-Mail	
Single Tax (Full Page)-(GST)	<b>Copies</b> <input type="text" value="1"/> <input type="checkbox"/> Collate	
Itemwise Tax (Full Page)-(GST)	<b>E-Mail</b> <input type="text" value="vatsalpenumatics.11@gmail.com"/>	
Single Tax (Half Page)-(GST)	<b>File Type</b> PDF	
Itemwise Tax (Half Page)-(GST)	<b>File Name</b> <input type="text" value="SalesBill GT27"/>	
Cover (Envelope)	<b>File Path</b> <input type="text" value="E:\MirReport\2018-2019\"/>	
Cover (Standard)	<b>Default</b> <input checked="" type="checkbox"/>	
Cover (Preprinted)		
	<b>Start Page</b> <input type="text" value="1"/>	<b>End Page</b> <input type="text" value="32767"/>
	<b>Printer</b> <input type="text" value="\\192.168.12.18\Car"/>	
	Windows Mode	

File Type सिलेक्ट करें और इच्छित File Name डालें।

E-Mail डालें या हम टेक्स्ट फिल्ड के पास दिए गए बटन को सिलेक्ट करके एड कर सकते हैं।

यहां डिफॉल्ट पाथ (Default path) सिलेक्ट किया जाएगा। हम इसे बदल सकते हैं।

OK प्रेस करें।

**E-Mail Details** [X]

Profile Name

Party

From

To

Cc

BCc

Subject

E-Mail Body

Arial ▼ 9 ▼ **B** *I* A ▼

Attachment

Log Type

यह E-Mail की डिटेल्स है।  
हम इसे अपनी आवश्यकता के  
अनुसार संपादित(edit) कर सकते हैं।

1 1 100

**TIRUPATI INDUSTRIES**

avansh", 21-Mavdi Plot, Anandbangla Road, Rajkot. 360003  
0281 - 25469872

Debit Memo **TAX INVOICE** Original

td. Invoice No. : GT/27  
ghway Date : 02/06/2018

SrNo	Product Name	HSN/SAC	Qty	Rate	IGST %	Amount
1	20 mm BOLT		850.000	20.00	18.00	17000.00
2	30*50*445 PIN FORGING		180.000	45.00	18.00	8100.00

यहां E-Mail icon मिलेगा।  
इसलिए, हम वाउचर को चेक कर सकते  
हैं और यहां से E-Mail भेज सकते हैं।

**TIRUPATI INDUSTRIES**

"Bhavansh", 21-Mavdi Plot, Anandbangla Road, Rajkot. 360003  
0281 - 25469872

Debit Memo **TAX INVOICE** Original

M/s. : Vatsal Pneumatics Pvt. Ltd. Invoice No. : GT/27

**Printing Details**

File Name: SalesBill GT27 ☒ Open File File Type: PDF

File Path: E:\MirReport\2018-2019\

Default ☒

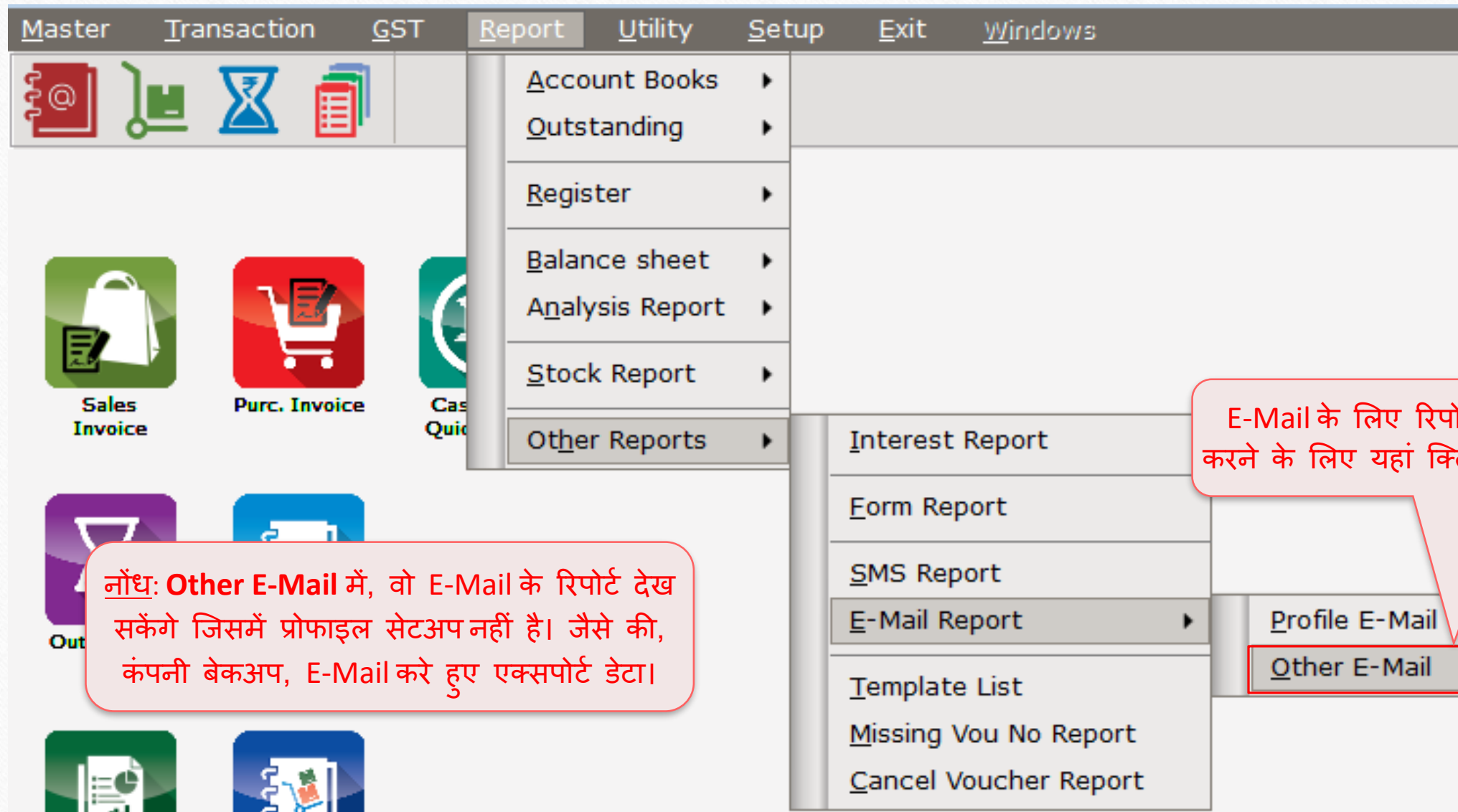
E-Mail: vatsalpenumatics.11@gmail.com

OK

उपरोक्त विकल्पों को संपादित (Edit) करें। E-Mail सिलेक्ट करें या डालें।

OK बटन प्रेस करने से, E-Mail की डिटेल्स खुलेगी। E-Mail की डिटेल्स संपादित(Edit) करें और पार्टी को भेजें।





▼ E-Mail Log Report

From 01/04/2018 To 31/03/2019

इस Log Report में, हम E-Mail स्टेटस चेक कर सकते हैं जो अन्य मॉड्यूल जैसे (Backup, Voucher Format, Export Data)द्वारा भेजा जाता है।

## ❖ Outlook (आउटलुक) सेटअप:

- Outlook (आउटलुक) माइक्रोसॉफ्ट से एक व्यक्तिगत सूचना प्रबंधक (personal information manager) है, जो माइक्रोसॉफ्ट ऑफिस सूट के हिस्से के रूप में उपलब्ध है और अक्सर मुख्य रूप से एक ईमेल एप्लिकेशन के रूप में उपयोग किया जाता है।
- हम E-Mail भेजने के लिए मिरेकल में कॉन्फ़िगर (configure) कर सकते हैं।

**E-Mail Profile**

Profile Name	Outlook Ac.
E-Mail Method	Outlook Express
Sender E-Mail	sushant.sid@gmail.com
Sender Name	Sushant Siddhpara
Server	Gmail
E-Mail Server	smtp.gmail.com
User	sushant.sid@gmail.com
Password	*****
Retype	*****
Use SSL	Yes
Port Number	465

Ok

यदि E-Mail प्रोफाइल के लिए E-Mail method में **Outlook Express** सिलेक्ट करते हैं, तो पहले हमें उसे **configure** करना ज़रूरी है।



Welcome to Microsoft Outlook 2016



# Welcome to Outlook 2016

Outlook helps you manage your life with powerful tools for email, calendar, contacts, and tasks.

Let's get started. In the next few steps, we'll add your email account.

अब **Next** बटन पर क्लिक करके  
**Outlook** का सेटअप करें।

< Back

Next >

Cancel



thank you!