

मिरेकल में बैच आधारित स्टॉक के लिए सेटअप कैसे करें?



- ❖ बैंच नंबर प्रोडक्ट का एक यूनिक आईडी है जिससे हम प्रोडक्ट संबंधित माहिती प्राप्त कर सकते हैं, जैसे की उसकी निर्माण तिथि (Manufacturing Date), समाप्ति तिथि (Expiry Date) एवं प्रोडक्ट में शामिल कन्टेन्ट्स आदि।
- ❖ ज्यादातर प्रोडक्ट्स बैंच आधारित होती है और कई उद्योग अपने प्रोडक्ट्स को बैंच आधारित ही बनाए रखते हैं । जैसे की, Chemical Industries, Food Industries, Paint Industries, Pharmaceuticals आदि बैंच आधारित स्टॉक (Batch Wise) रखते है।
- ❖ मिरेकल में “Batchwise Stock” (बैंच आधारित स्टॉक) का सेटअप कैसे करें वो देखते है।

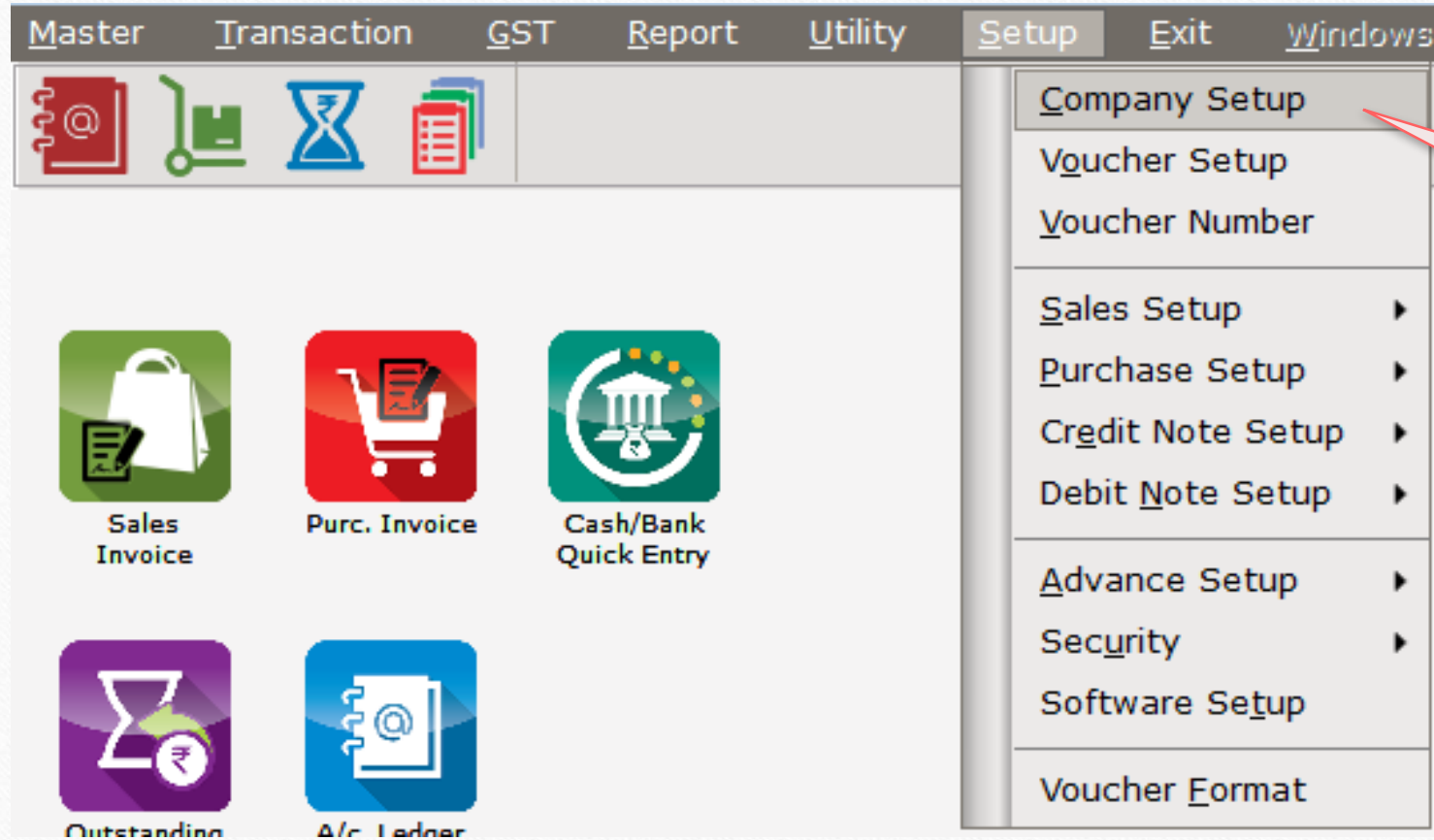
❖ इस डोक्युमेंट में शामिल किये गए टोपिक्स:

➤ Case-1:

- Batchwise Stock के लिए सेटअप
- बैंच कैसे इन्सर्ट करे उनके लिए परचेस / सेल्स इन्वॉइस में उदाहरण
- बैंच वाइस स्टॉक रिपोर्ट

➤ Case-2:

- बैंच वाइस स्टॉक के लिए 'Mfg. Date & Exp. Date Setup'
- प्रोडक्ट डिटेल्स में बैंच और ओपनिंग स्टॉक दाखिल करना
- परचेज़ और सेल्स इन्वोइस द्वारा उदाहरण
- बैंच वाइस रिपोर्ट
- नेगेटिव स्टॉक सुविधा



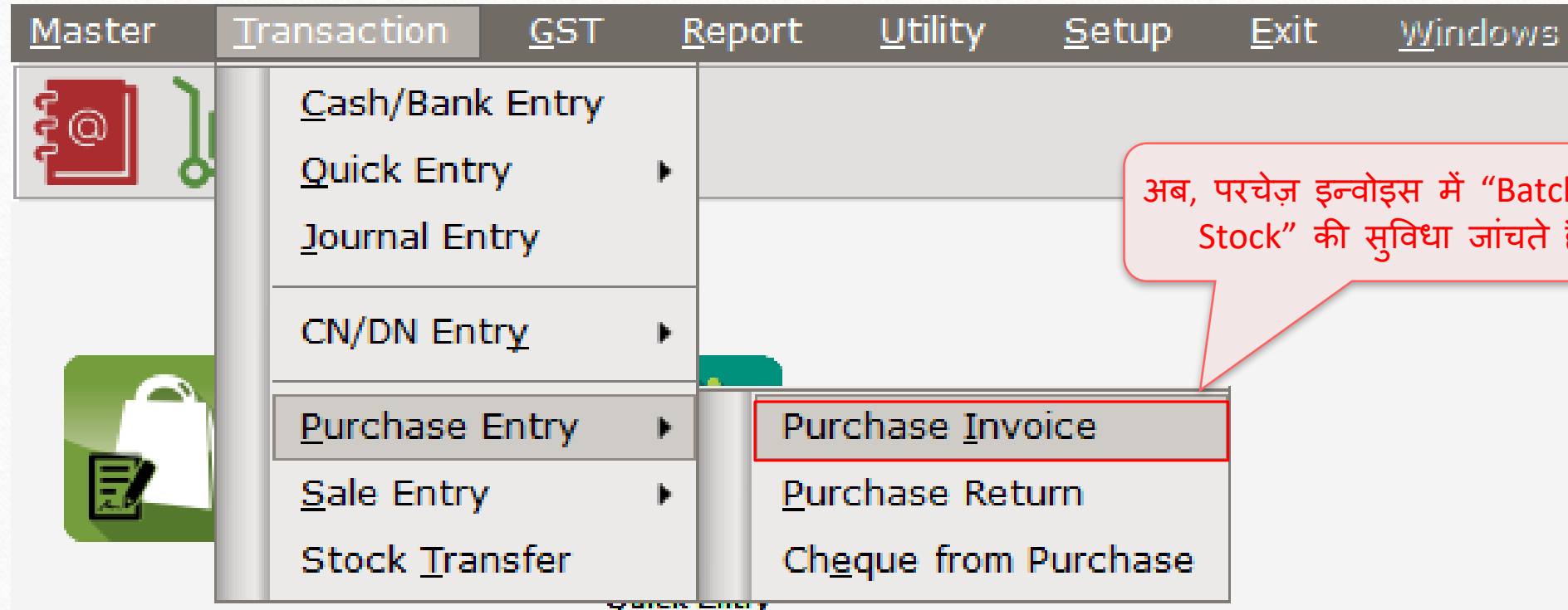
बैंच आधारित सेटअप के लिए,
Company Setup पर क्लिक करें।

Setup -> Company Setup -> Company Setup		
Category	Description	Value
General Setup		
Advance Setup		
Advance Modules		
Master Setup		
GST Setup		
TDS/TCS Setup		
Report Setup		
	Advance Options	
	Account with Stock	Yes
	Bill To Bill Outstanding	No
	Multiple Trading Account	No
	Multi Currency Required	No
	Free Qty Facility Req. For Pu	No
	Free Qty Facility Req. For Sa	No
	Stock Setup	
	Pricelist Required	No
	Locationwise stock Required	No
	Batchwise stock Required	Yes
	Expiry/Mfg. Date in Batch Stock	None
	Negative Batch Stock Required	No
	Required Batch list in Receipt	Yes
	Dual Stock Required	No
	Serial Numberwise Stock Required	No
	Product Classification Required	No
	Weight Scale Detail	
	Weight Scale Req.?	No
	Adv. Vouchers	
	Challan Required	No
	Order Required	No
	Quotation Required	No
	Production Required	No
	Stock Journal Required	No
	Physical Stock Voucher Required	No
	User Options	
	User Field Required	Yes
	User Master Required	No

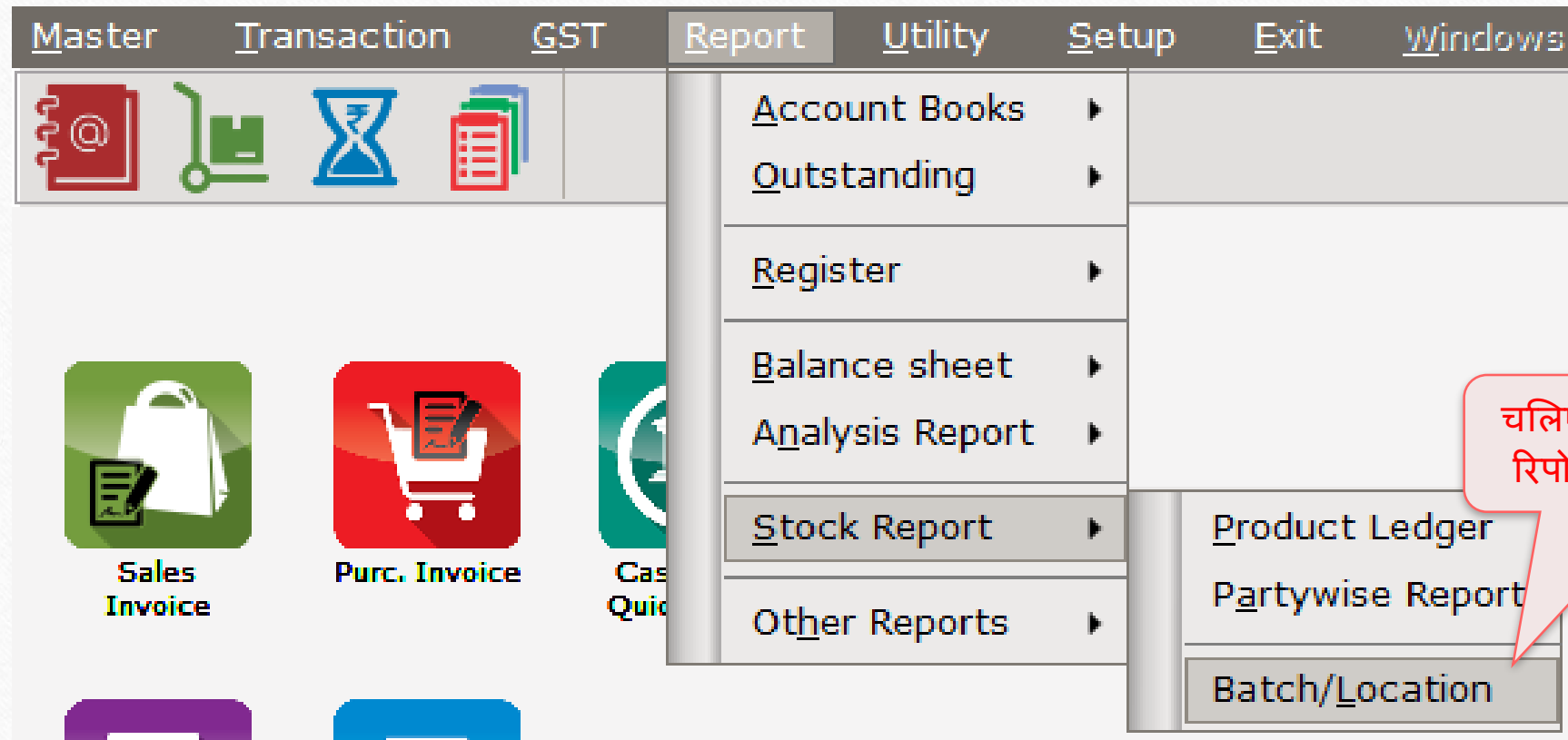
“Advance Setup” पर क्लिक करें।

“Batchwise stock Required” के लिए Yes सिलेक्ट करें।
Yes सिलेक्ट करते ही तीन और विकल्प दिखाई देंगे।

हम Case-2 में यह तीन ऑप्शन के बारे में देखेंगे।

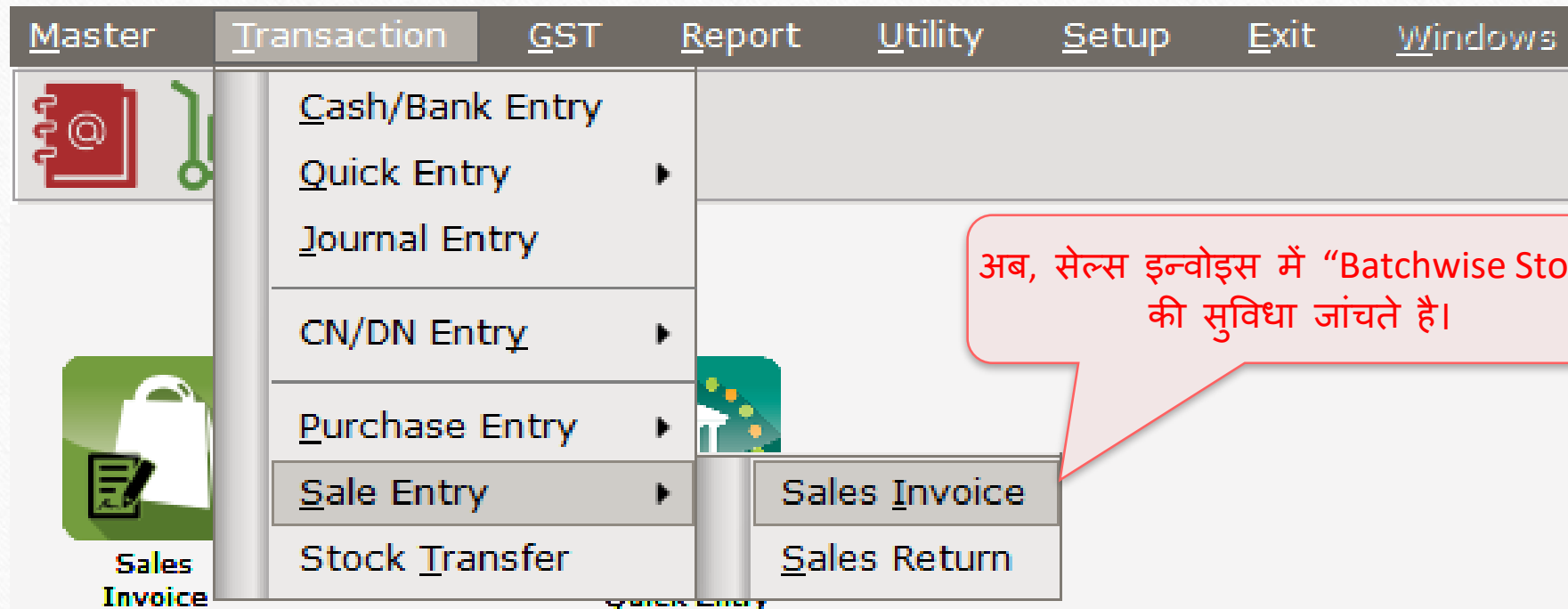


अब, परचेज़ इन्वोइस में "Batchwise Stock" की सुविधा जांचते हैं।



चलिए बेंच आधारित स्टॉक रिपोर्ट की जांच करते हैं।

खरीदी हुई प्रोडक्ट्स Receipt Qty
कॉलम में देख सकते हैं।



प्रोडक्ट सिलेक्ट करने के बाद, हम **Batch** नाम की विंडो देखेंगे।

परचेज़ इन्वोइस अनुसार, इन्सर्ट की हुई क्वाण्टिटी के साथ बैंच नाम देखेंगे।

हम **Create Batch** पर क्लिक करके
या शोर्टकट की: “F4” प्रेस करके
नया बैच बना सकते हैं।

Item Amount	
	(-) 0.00
	0.00
	0.00
	0.00
Kasar Δ/c	0.00
Bill Amount	

अब, **Case-2** में बैंच आधारित स्टॉक के लिए अन्य सेटअप और सुविधा।

Setup -> Company Setup -> Company Setup		
Category	Description	Value
General Setup	Advance Options	
Advance Setup	Account with Stock	Yes
Advance Modules	Bill To Bill Outstanding	No
Master Setup	Multiple Trading Account	No
GST Setup	Multi Currency Required	No
TDS/TCS Setup	Free Qty Facility Req. For Purchase	No
Report Setup	Free Qty Facility Req. For Sales ?	No
	Stock Setup	
	Pricelist Required	No
	Locationwise stock Required	No
	Batchwise stock Required	Yes
	Expiry/Mfg. Date in Batch Stock	None
	Negative Batch Stock Required	No
	Required Batch list in Receipt	Yes
	Dual Stock Required	No
	Serial Numberwise Stock Required	No
	Product Classification Required	No
	Weight Scale Detail	
	Weight Scale Req.?	No
	Adv. Vouchers	
	Challan Required	No
	Order Required	No
	Quotation Required	No
	Production Required	No
	Stock Journal Required	No
	Physical Stock Voucher Required	No
	User Options	
	User Field Required	Yes
	User Master Required	No

“Advance Setup” पर क्लिक करें।

“Batchwise stock Required” के लिए Yes सिलेक्ट करें।

हम तीन और ऑप्शन देखेंगे।

Setup -> Company Setup -> Company Setup		
Category	Description	Value
General Setup	Advance Options	
Advance Setup	Account with Stock	
Advance Modules	Bill To Bill Outstanding	
Master Setup	Multiple Trading Account	
GST Setup	Multi Currency Required	
TDS/TCS Setup	Free Qty Facility Req. For Pur	
Report Setup	Free Qty Facility Req. For Sal	
PriceList Setup		
	Stock Setup	
	Pricelist Required	No
	Locationwise stock Required	No
	Batchwise stock Required	Yes
	Expiry/Mfg. Date in Batch Stock	None
	Negative Batch Stock Required	No
	Required Batch list in Receipt	Yes
	Dual Stock Required	
	Serial Numberwise Stock Required	
	Product Classification Required	
	Weight Scale Detail	
	Weight Scale Req.?	
	Adv. Vouchers	
	Challan Required	No
	Order Required	No
	Quotation Required	No
	Production Required	No
	Stock Journal Required	No
	Physical Stock Voucher Required	No
	User Options	
	User Field Required	Yes
	User Master Required	No

“Expiry/Mfg. Date in Batch Stock” के चार ऑप्शन हैं: ‘None’, ‘Both’, ‘Manufacturing Date’ & ‘Expiry Date’.

डिफॉल्ट रूप से, **None** ऑप्शन सिलेक्टेड है। हम "Batch Stock" एंट्री के दौरान केवल **Batch Name** डाल सकते हैं।

Setup -> Company Setup -> Company Setup

Category	Description	Value
General Setup	Advance Options	
Advance Setup	Account with Stock	Yes
Advance Modules	Bill To Bill Outstanding	No
Master Setup	Multiple Trading Account	No
GST Setup	Multi Currency Required	No
TDS/TCS Setup	Free Qty Facility Req. For Purchase ?	No
Report Setup	Free Qty Facility Req. For Sales ?	No
	Stock Setup	
	Pricelist Required	No
	Locationwise stock Required	No
	Batchwise stock Required	Yes
	Expiry/Mfg. Date in Batch Stock	Both
	Expiry/Manu Date Type	Month-Year
	Negative Batch Stock Required	
	Required Batch list in Receipt	
	Dual Stock Required	
	Serial Numberwise Stock Required	
	Product Classification Required	
	Weight Scale Detail	
	Weight Scale Req.?	No
	Adv. Vouchers	
	Challan Required	No
	Order Required	
	Quotation Req	
	Production Rec	
	Stock Journal	
	Physical Stock	
	User Options	
	User Field Req	
	User Master Required	No

Both: Batch Stock एंट्री के दौरान
मैन्युफैक्चरिंग और एक्सपायरी डेट पूछी
जाएगी।

Expiry/Mfg. Date in Batch Stock

Manu. Date

0

0

Expiry Date

0

0

OK

Back

Setup -> Company Setup -> Company Setup

Category	Description	Value
General Setup	Advance Options	
Advance Setup	Account with Stock	Yes
Advance Modules	Bill To Bill Outstanding	No
Master Setup	Multiple Trading Account	No
GST Setup	Multi Currency Required	No
TDS/TCS Setup	Free Qty Facility Req. For Purchase ?	No
Report Setup	Free Qty Facility Req. For Sales ?	No
	Stock Setup	
	Pricelist Required	No
	Locationwise stock Required	No
	Batchwise stock Required	Yes
	Expiry/Mfg. Date in Batch Stock	Manufacturing Date
	Expiry/Manu Date Type	Month-Year
	Negative Batch Stock Required	
	Required Batch list in Receipt	
	Dual Stock Required	
	Serial Numberwise Stock Required	
	Product Classification Required	
	Weight Scale Detail	
	Weight Scale Req.?	No
	Adv. Vouchers	
	Challan Required	No
	Order Required	No
	Quotation Required	
	Production Required	
	Stock Journal Required	
	Physical Stock Voucher Required	
	User Options	
	User Field Required	
	User Master Required	

Manufacturing Date: Batch Stock एंट्री के दौरान केवल "मैन्युफैक्चरिंग डेट" पूछी जाएगी।

Expiry/Mfg. Date in Batch Stock

Manu. Date

0

0

OK

Back

Setup -> Company Setup -> Company Setup

Category	Description	Value
General Setup	Advance Options	
Advance Setup	Account with Stock	Yes
Advance Modules	Bill To Bill Outstanding	No
Master Setup	Multiple Trading Account	No
GST Setup	Multi Currency Required	No
TDS/TCS Setup	Free Qty Facility Req. For Purchase ?	No
Report Setup	Free Qty Facility Req. For Sales ?	No
	Stock Setup	
	Pricelist Required	No
	Locationwise stock Required	No
	Batchwise stock Required	Yes
	Expiry/Mfg. Date in Batch Stock	Expiry Date
	Expiry/Manu Date Type	Month-Year
	Negative Batch Stock Required	No
	Required Batch list in Receipt	No
	Dual Stock Required	No
	Serial Numberwise Stock Required	No
	Product Classification Required	No
	Weight Scale Detail	
	Weight Scale Req.?	No
	Adv. Vouchers	
	Challan Required	No
	Order Required	No
	Quotation Required	No
	Production Required	No
	Stock Journal Required	No
	Physical Stock Voucher Required	No
	User Options	
	User Field Required	No
	User Master Required	No

Expiry Date: परचेज़ एंट्री के दौरान, एक्सपायरी डेट पूछी जाएगी।

Expiry/Mfg. Date in Batch Stock

Expiry Date

0

0

OK

Back

Setup -> Company Setup -> Company Setup

Category	Description	Value
General Setup	Advance Options	
Advance Setup	Account with Stock	Yes
Advance Modules	Bill To Bill Outstanding	No
Master Setup	Multiple Trading Account	No
GST Setup	Multi Currency Required	No
TDS/TCS Setup	Free Qty Facili	
Report Setup	Free Qty Facili	
	Stock Setup	
	Pricelist Requir	
	Locationwise st	No
	Batchwise stock Required	Yes
	Expiry/Mfg. Date in Batch Stock	Manufacturing Date
	Expiry/Manu Date Type	Month-Year
	Negative Batch Stock Required	No
	Required Batch list in Receipt	
	Dual Stock Required	
	Serial Numberwise Stock Required	
	Product Classification Required	
	Weight Scale Detail	
	Weight Scale Req.?	
	Adv. Vouchers	
	Challan Required	No
	Order Required	No
	Quotation Required	
	Production Required	
	Stock Journal Required	
	Physical Stock Voucher Required	
	User Options	
	User Field Required	
	User Master Required	

“Expiry/Menu Date Type” में टाइप सिलेक्ट करें। डिफॉल्ट रूप से **Month-Year** ऑप्शन सिलेक्टेड है।

यदि हम यह ऑप्शन सिलेक्ट करते हैं तो, सिलेक्टेड डेट के लिए केवल **Month** और **Year** दाखिल करने की आवश्यकता रहेगी (Mfg. या Expiry).

Expiry/Mfg. Date in Batch Stock

Manu. Date

0

0

OK

Back

Setup -> Company Setup -> Company Setup

Category	Description	Value
General Setup	Advance Options	
Advance Setup	Account with Stock	Yes
	Bill To Bill Outstanding	No
Advance Modules	Multiple Trading Account	No
Master Setup	Multi Currency Required	No
VAT Setup	Free Qty Facility Req. For Purchase ?	No
	Free Qty Facility Req. For Sales ?	No
GST Setup	Stock Setup	
TDS/TCS Setup	Pricelist Required	No
Report Setup	Locationwise stock Required	No
	Batchwise stock Required	Yes
	Expiry/Mfg. Date in Batch Stock	Manufacturing Date
	Expiry/Manu Date Type	Date
	Negative Batch Stock Required	No
	Required Batch list in Receipt	No
	Dual Stock Required	No
	Serial Numberwise Stock Required	No
	Product Classification Required	No
	Weight Scale Detail	
	Weight Scale Req.?	No
	Adv. Vouchers	
	Challan Required	No
	Order Required	No
	Quotation Required	No
	Production Required	No
	Stock Journal Required	No
	Physical Stock Voucher Required	No
	User Options	
	User Field Required	No
	User Master Required	No

यदि हम **Date** ऑप्शन सिलेक्ट करते हैं तो, पूरी डेट डालने की आवश्यकता रहेगी।

Expiry/Mfg. Date in Batch

Manu. Date

/ /

OK

Back

Setup -> Company Setup -> Company Setup

Category	Description	Value
General Setup	Advance Options	
Advance Setup	Account with Stock	Yes
Advance Modules	Bill To Bill Outstanding	No
Master Setup	Multiple Trading Account	No
GST Setup	Multi Currency Required	No
TDS/TCS Setup	Free Qty Facility Req. For Purchase ?	No
Report Setup	Free Qty Facility Req. For Sale	No
	Stock Setup	
	Pricelist Required	No
	Locationwise stock Required	No
	Batchwise stock Required	Yes
	Expiry/Mfg. Date in Batch Stock	Manufacturing Date
	Expiry/Manu Date Type	Date
	Negative Batch Stock Required	No
	Required Batch list in Receipt	Yes
	Dual Stock Required	No
	Serial Numberwise Stock Required	
	Product Classification Required	
	Weight Scale Detail	
	Weight Scale Req.?	
	Adv. Vouchers	
	Challan Required	
	Order Required	No
	Quotation Required	No
	Production Required	No
	Stock Journal Required	No
	Physical Stock Voucher Required	No
	User Options	
	User Field Required	Yes
	User Master Required	No

“Negative Batch Stock Required”
के लिए Yes या No सिलेक्ट करें।

यदि हम Yes सिलेक्ट करते हैं तो, सेल्स एंट्री
के दौरान जनरेट हुए नेगेटिव स्टॉक को
स्वीकार करने की अनुमति मिलेगी...

Setup -> Company Setup -> Company Setup

Category	Description	Value
General Setup	Advance Options	
Advance Setup	Account with Stock	Yes
Advance Modules	Bill To Bill Outstanding	No
Master Setup	Multiple Trading Account	No
GST Setup	Multi Currency Required	No
TDS/TCS Setup	Free Qty Facility Req. For Purchase ?	No
Report Setup	Free Qty Facility Req. For Sales ?	No
	Stock Setup	
	Pricelist Required	No
	Locationwise stock Required	No
	Batchwise stock Required	Yes
	Expiry/Mfg. Date in Batch Stock	Manufacturing Date
	Expiry/Manu Date Type	Date
	Negative Batch Stock Required	No
	Required Batch list in Receipt	Yes
	Dual Stock Required	No
	Serial Numberwise Stock Required	No
	Product Classification Required	No
	Weight Scale Detail	
	Weight Scale Req.?	No
	Adv. Vouchers	
	Challan Required	
	Order Required	
	Quotation Required	
	Production Required	
	Stock Journal Required	
	Physical Stock Voucher Required	
	User Options	
	User Field Required	Yes
	User Master Required	No

“परचेज़ इन्वोइस” के दौरान दाखिल के गए
Batch Stock का लिस्ट देखने की अनुमति
देगा।

(यह परचेज़ इन्वोइस के उदाहरण में हम देखेंगे)

सेटअप अनुसार, “Batchwise Stock” नाम का एक नया **text field** यहां दिखाई देगा।

यदि हम इस प्रोडक्ट के स्टॉक को “बेंच अनुसार” बनाए रखना चाहते हैं तो **Yes** सिलेक्ट करें।

Add New Product

Main Details

Name

Cinthol Confidence (150gms)

Alias

GST Commodity

Soaps (GST 18%)

Group Name

Personal Care

Category Name

Soaps

Stock Options

Stock Required

Yes

Batchwise Stock

Yes

Other Details

Rate

Purchase Rate

14.50

Sales Rate

20.00

Unit Name

Sale

Numbers

Purchase

Numbers

GST Unit(UQC)

PCS-PIECES

Opening Stock

Quantity

500.000

Amount

0.00

OK

"Quantity" दाखिल करने के बाद **TAB** की प्रेस करते ही...

[illegible]

Add New Product

Main Details

Name

Cinthol Confidence (150gms)

Alias

GST Commodity

Soaps (GST 18%)

Group Name

Personal Care

Category Name

Soaps

Stock Options

Stock Required

Yes

Batchwise Stock

Yes

Other Details

Rate

Purchase Rate

14.50

Sales Rate

20.00

Unit Name

Sale

Numbers

Purchase

Numbers

GST Unit(UQC)

PCS-PIECES

Opening Stock

Quantity

500.000

Amount

0.00

OK

बैच एवं ओपनिंग स्टॉक के साथ प्रोडक्ट को सेव करने के लिए **OK** प्रेस करें।

Add New Product

Main Details

Name

Dettol Soap (125gms)

Alias

GST Commodity

Soaps (GST 18%)

Group Name

Personal Care

Category Name

Soaps

Stock Options

Stock Required

Yes

Batchwise Stock

Yes

Other Details

Rate

Purchase Rate

10.50

Sales Rate

15.00

Unit Name

Sale

Numbers

Purchase

Numbers

GST Unit(UQC)

PCS-PIECES

Opening Stock

Quantity


500.000

Amount

0.00

OK

बैच एवं ओपनिंग स्टॉक के साथ प्रोडक्ट को सेव करने के लिए **OK** प्रेस करें।



चलिए बेंच आधारित स्टॉक रिपोर्ट की जांच करते हैं।

Report -> Stock Report -> Batch/Location -> Locationwise Stock

▼ Batchwise Stock

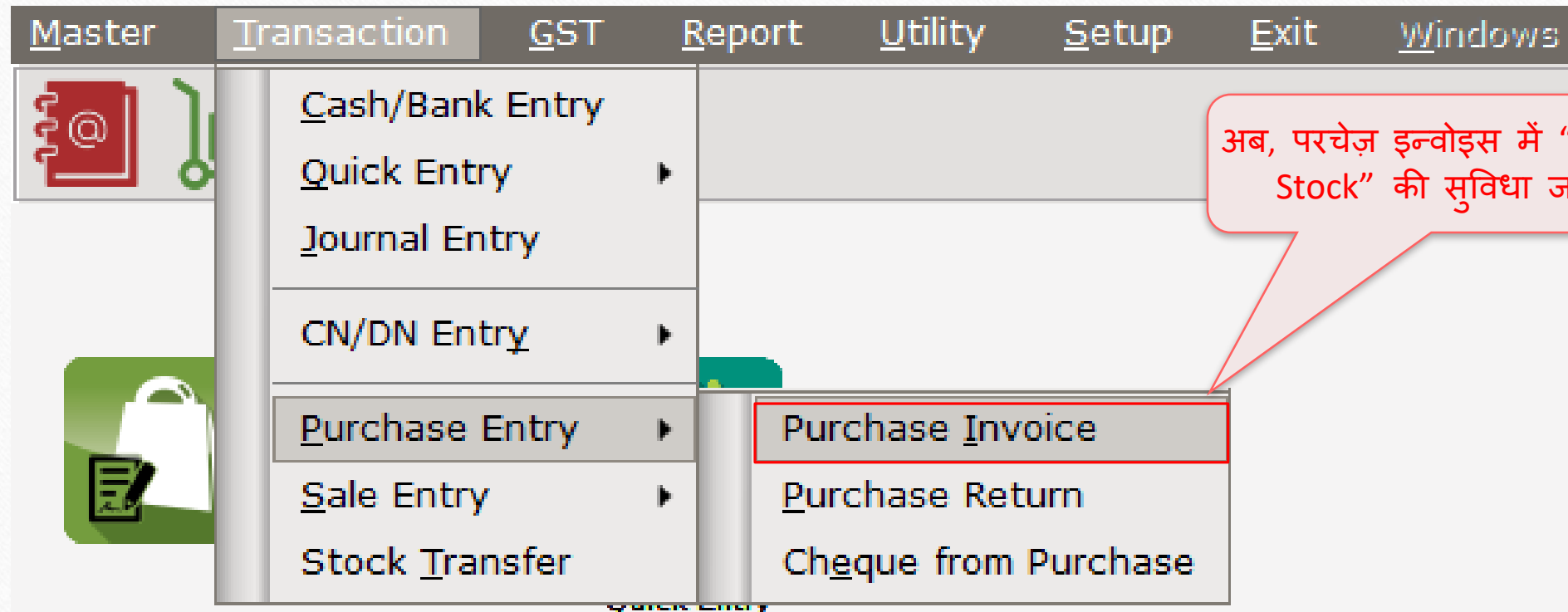
From 01/04/2018 To 31/03/2019

Product	Batch	Opening Qty	Receipt Qty	Issue Qty	Closing Qty
Cinthol Confidence (150gms)	CN1A	500.000			500.000
	Total	500.000			500.000
Dettol Soap (125gms)	DTL01	500.000			500.000
	Total	500.000			500.000
Total		1000.000			1000.000

यहां, हमने दोनों प्रोडक्ट के लिए
दाखिल की हुई स्टॉक क्वान्टिटी
(ओपनिंग क्वान्टिटी) देख सकते हैं।

Print Date Filter Master Order Format Next

Tabular



Total Entry : 0																													
Numbers 500.000 Narration <input style="width: 100%;" type="text"/>	<table border="1" style="width: 100%; border-collapse: collapse;"> <thead> <tr> <th style="width: 40%;"></th> <th style="width: 20%; text-align: center;">Item Amount</th> <th style="width: 20%;"></th> <th style="width: 20%;"></th> </tr> </thead> <tbody> <tr> <td>Discount</td> <td><input style="width: 100%;" type="text"/></td> <td>(-) 0.000</td> <td style="background-color: #e0e0e0; text-align: right;">0.00</td> </tr> <tr> <td>Freight</td> <td><input style="width: 100%;" type="text"/></td> <td></td> <td style="background-color: #e0e0e0; text-align: right;">0.00</td> </tr> <tr> <td>Central Tax</td> <td><input style="width: 100%;" type="text"/></td> <td></td> <td style="background-color: #e0e0e0; text-align: right;">0.00</td> </tr> <tr> <td>State/UT Tax</td> <td><input style="width: 100%;" type="text"/></td> <td></td> <td style="background-color: #e0e0e0; text-align: right;">0.00</td> </tr> <tr> <td>Round Off</td> <td>Kasar Δ/c <input style="width: 100%;" type="text"/></td> <td></td> <td style="background-color: #e0e0e0; text-align: right;">0.00 ▲</td> </tr> <tr> <td align="center" colspan="4">Bill Amount</td> </tr> </tbody> </table> <div style="margin-top: 10px;"> <input type="button" value="OK"/> <input type="button" value="Print"/> </div>		Item Amount			Discount	<input style="width: 100%;" type="text"/>	(-) 0.000	0.00	Freight	<input style="width: 100%;" type="text"/>		0.00	Central Tax	<input style="width: 100%;" type="text"/>		0.00	State/UT Tax	<input style="width: 100%;" type="text"/>		0.00	Round Off	Kasar Δ/c <input style="width: 100%;" type="text"/>		0.00 ▲	Bill Amount			
	Item Amount																												
Discount	<input style="width: 100%;" type="text"/>	(-) 0.000	0.00																										
Freight	<input style="width: 100%;" type="text"/>		0.00																										
Central Tax	<input style="width: 100%;" type="text"/>		0.00																										
State/UT Tax	<input style="width: 100%;" type="text"/>		0.00																										
Round Off	Kasar Δ/c <input style="width: 100%;" type="text"/>		0.00 ▲																										
Bill Amount																													

Transaction -> Purchase Entry -> Purchase Invoice -> Add Purc. Bill(GST)

Cash/Debit Debit

Invoice Type

GST

Vou. Date

29/10/2018 Mon

Party A/c. Abhirav Mart

Purc A/c.

Voucher No

Rajkot

Tax/Bill of Supply

Tax Invoice

Bill No

P/09

Bal. : 1,500.00 DB

Bill Date

02/11/2018

Product Name	Qty	Batch	Rate	Amount
Cinthol Confidence (150gms)	250.000		14.50	3625.00

Batch	Qty
CN1A	500.000

1) बेंच स्टॉक सेटअप अनुसार यदि हमने "Required batch list in Receipt" में Yes सिलेक्ट किया है तो, शोर्टकट की: "Ctrl +B" प्रेस करते ही हमें सिलेक्ट की गई प्रोडक्ट के "Batch Stock" का लिस्ट मिलेगा।

यह बेंच सिलेक्ट करें।

Total Entry : 0

Numbers 500.000

Narration

Discount

Freight

Central Tax

State/UT Tax

Round Off

Item Amount

	(-)	0.000	0.00
			0.00
			0.00
			0.00
Kasar Δ/c			0.00

Bill Amount

OK

Print

[illegible]

एक और प्रोडक्ट सिलेक्ट की है।

2) मेन्युअली, बेंच का नाम टाइप करके, उस बेंच को इन्सर्ट कर सकते हैं।

Report -> Stock Report -> Batch/Location -> Locationwise Stock

▼ Batchwise Stock

From 01/04/2018 To 31/03/2019

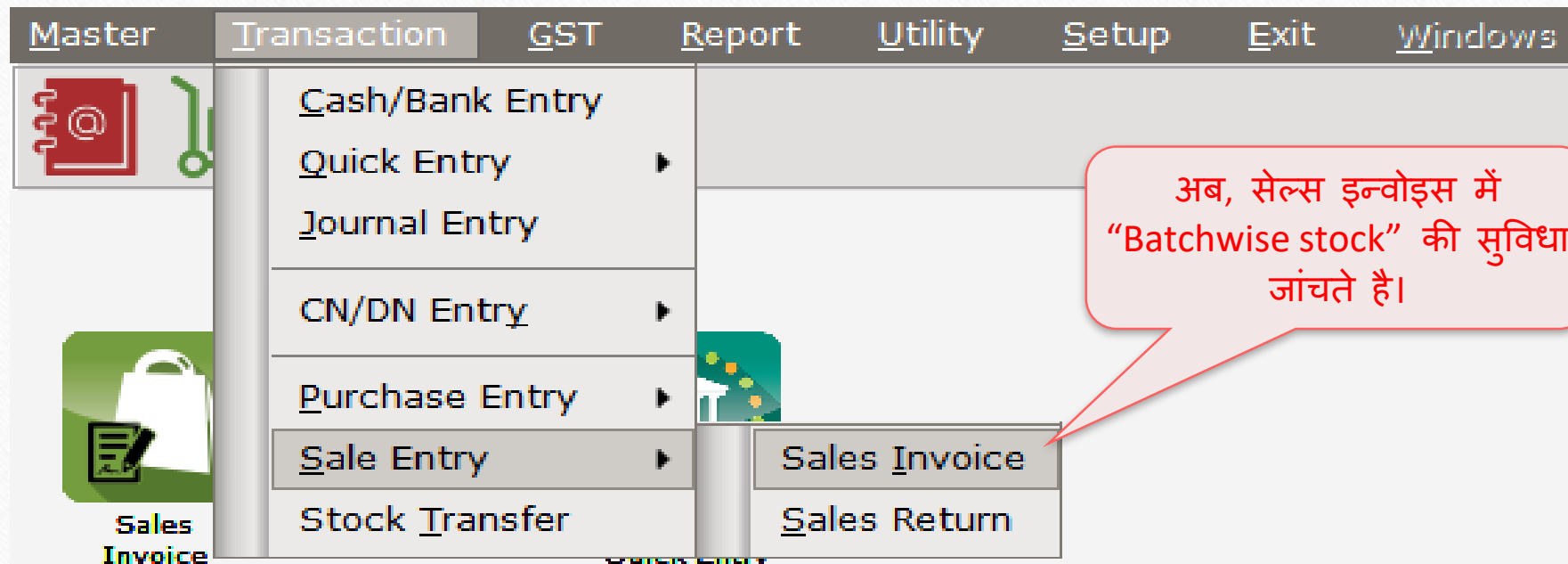
Product	Batch	Opening Qty	Receipt Qty	Issue Qty	Closing Qty
Cinthol Confidence (150gms)	CN1A	500.000	250.000		750.000
	Total	500.000	250.000		750.000
Dettol Soap (125gms)	DTL01	500.000			500.000
	DTL02		250.000		250.000
	Total	500.000	250.000		750.000
Total		1000.000	500.000		1500.000

स्टॉक रिपोर्ट में, **Receipt Qty** कॉलम में खरीदी हुई प्रोडक्ट की क्वांटिटी देख सकते हैं।

नया बेंच देख सकते हैं।

Print Date Filter Master **Order** Format Next

Tabular



Transaction -> Sale Entry -> Sales Invoice -> Add Sales Bill(GST)

Cash/Debit	Debit	Invoice Type	GST	Bill Date	30/10/2018 Tue
Party A/c.	Chimandas Mart	Sale A/c.		Bill No	GT/16
	Ahmedabad	Tax/Bill of Supply	Tax Invoice	Doc. No.	
	Bal. : 7,375.00 CR			Doc Date	/ /

Product Name	Qty	Batch	Rate	Amount
Cinthol Confidence (150gms)	500.000	CN1A	20.00	10000.00
Dettol Soap (125gms)	0.000		15.00	0.00
		Batch	Qty	
		DTL01	500.000	
		DTL02	250.000	

हमने एक और प्रोडक्ट सिलेक्ट की है।

प्रोडक्ट के लिए बैच सिलेक्ट करने के लिए हमें यह विंडो मिलेगी।

यहां, प्रोडक्ट के दो बैच है। ज़रूरी बैच सिलेक्ट करें।

Total Entry : 1		10000.00	
Numbers 750.000	Item Amount	10,000.00 CR	
Narration	Discount	(-) 0.000	0.00
	Freight		0.00
	Central Tax		900.00
	State/UT Tax		900.00
	Round Off		0.00
		Kasar Δ/c	
		Bill Amount	11,800.00 DB

OK

Print

Transaction -> Sale Entry -> Sales Invoice -> Add Sales Bill(GST)

Cash/Debit	Debit	Invoice Type	GST	Bill Date	30/10/2018 Tue
Party A/c.	Chimandas Mart	Sale A/c.		Bill No	GT/16
	Ahmedabad	Tax/Bill of Supply	Tax Invoice	Doc. No.	
	Bal. : 7,375.00 CR			Doc Date	/ /

Product Name	Qty	Batch	Rate	Amount
Cinthol Confidence (150gms)	500.000	CN1A	20.00	10000.00
Dettol Soap (125gms)	400.000	DTL01	15.00	6000.00
Dettol Soap (125gms)	0.000		15.00	0.00
		Batch	Qty	
		DTL01	100.000	
		DTL02	250.000	

यहां, हम समान प्रोडक्ट के लिए
अन्य बैच सिलेक्ट कर रहे हैं।

Total Entry : 2		16000.00	
Numbers 750.000		Create Batch	All
		16,000.00 CR	
Narration	Discount	(-)	0.000
	Freight		0.00
	Central Tax		1440.00
	State/UT Tax		1440.00
	Round Off		0.00
	Bill Amount		18,880.00 DB

OK

Print

Total Entry : 3		1000.000		17500.00		
<div style="border: 1px solid red; border-radius: 10px; padding: 10px; margin-bottom: 10px; color: red; font-weight: bold;"> अब, इन्वोइस सेव करें और स्टॉक रिपोर्ट जांचें। </div> <div style="border: 1px solid gray; height: 40px; width: 100%;"></div>		Item Amount				
		17,500.00 CR				
		Discount	(-)	0.000	0.00	
		Freight			0.00	
		Central Tax			1575.00	
		State/UT Tax			1575.00	
		Round Off			0.00	
<div style="border: 1px solid gray; padding: 5px; display: inline-block;">OK</div> <div style="border: 1px solid gray; padding: 5px; display: inline-block; margin-left: 10px;">Print</div>		Bill Amount				
		20,650.00 DB				

Tabular

अब हम Negative Stock के लिए सेटअप देखेंगे।

Setup -> Company Setup -> Company Setup

Category	Description	Value
General Setup	Advance Options	
Advance Setup	Account with Stock	Yes
Advance Modules	Bill To Bill Outstanding	No
Master Setup	Multiple Trading Account	No
GST Setup	Multi Currency Required	No
TDS/TCS Setup	Free Qty Facility Req. For Purchase ?	No
Report Setup	Free Qty Facility Req. For Sales ?	No
	Stock Setup	
	Pricelist Required	No
	Locationwise stock Required	No
	Batchwise stock Required	Yes
	Expiry/Mfg. Date in Batch Stock	Manufacturing Date
	Expiry/Manu Date Type	Date
	Negative Batch Stock Required	No
	Required Batch list in Receipt	Yes
	Dual Stock Required	No
	Serial Numberwise	No
	Product Classification	No
	Weight Scale Det	
	Weight Scale R	No
	Adv. Vouchers	
	Challan Require	No
	Order Required	No
	Quotation Required	No
	Production Required	No
	Stock Journal Required	No
	Physical Stock Voucher Required	No
	User Options	
	User Field Required	Yes
	User Master Required	No

यदि हम No सिलेक्ट करते हैं तो, हमें सेल्स इन्वोइस एंट्री के दौरान नेगेटिव स्टॉक को शामिल करने की अनुमति नहीं मिलेगी।

Print

दिखाई देगा।

Narration

	Item Amount		
Discount	(-)	0.000	0.00
Freight			0.00
Central Tax			0.00
State/UT Tax			0.00
Round Off			0.00
Bill Amount			

OK

Print

Setup -> Company Setup -> Company Setup		
Category	Description	Value
General Setup	Advance Options	
Advance Setup	Account with Stock	Yes
Advance Modules	Bill To Bill Outstanding	No
Master Setup	Multiple Trading Account	No
GST Setup	Multi Currency Required	No
TDS/TCS Setup	Free Qty Facility Req. F	No
Report Setup	Free Qty Facility Req. F	No
	Stock Setup	
	Pricelist Required	No
	Locationwise stock Required	No
	Batchwise stock Required	Yes
	Expiry/Mfg. Date in Batch Stock	Expiry Date
	Expiry/Manu Date Type	Month-Year
	Negative Batch Stock Required	No
	Required Batch list in Receipt	Yes
	Dual Stock Required	No
	Serial Numberwise Stock Required	No
	Product Classification Required	No
	Weight Scale Detail	
	Weight Scale Req.?	No
	Adv. Vouchers	
	Challan Required	Yes
	Order Required	Yes
	Quotation Required	Yes
	Production Required	No
	Stock Journal Required	No
	Physical Stock Voucher Required	No
	User Options	
	User Field Required	Yes
	User Master Required	No

यदि हम Expiry Date से संबंधित ऑप्शन्स सिलेक्ट करते हैं तो, वाउचर एंट्री के दौरान यह बेंच सिलेक्शन विंडो में दिखाई देगा।

इस तरह, हम बैंच आधारित स्टॉक दाखिल कर सकते हैं और बैंच आधारित रेकार्ड बनाए रख सकते हैं।



thank you!