

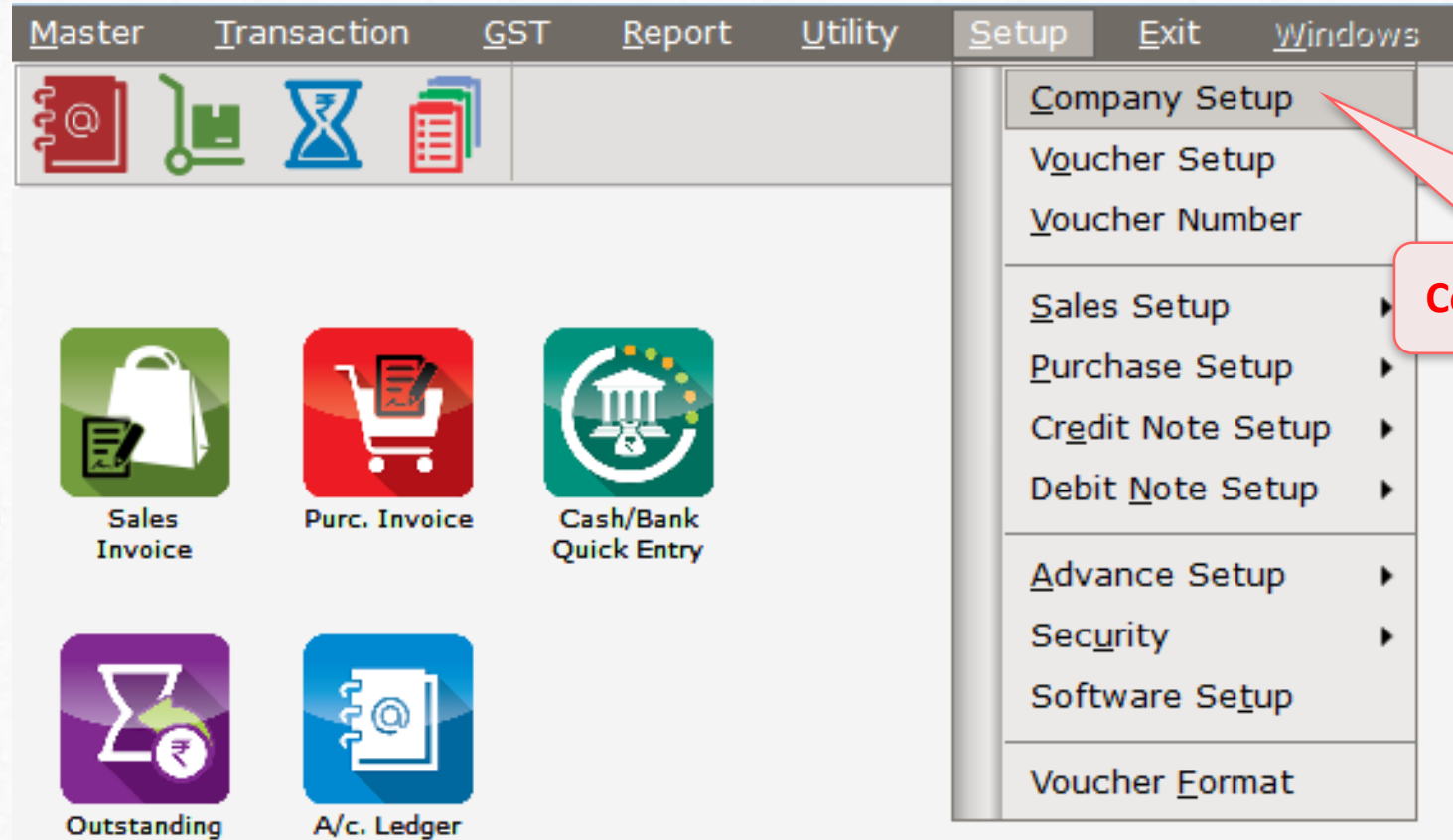
मिरेकल में Quotation (कोटेशन), Order (ऑर्डर) और Challan (चलन) के लिए सेटअप और उसकी एंट्री



- ❖ कुछ व्यवसायों में, प्रोडक्ट और सेवाओं के मूल्य की जानकारी के लिए 'कोटेशन' और 'ऑर्डर' सुविधा की आवश्यकता होती है।
- ❖ ग्राहक खरीदने का फैसला करे, उनसे पहले, उन्हें माल और सेवाओं के मूल्य के बारे में जानने के लिए प्रोडक्ट का Quotation बनाया जाता है और उसके बाद ग्राहक प्रोडक्ट खरीदने के लिए ऑर्डर देंगे वो Quotation से अलग हो सकता है।
- ❖ जब हम ग्राहक को प्रोडक्ट सप्लाई करते हैं, तब हमारी आवश्यकता के अनुसार **चलन** बना सकते हैं या फिर सीधे ही **सेल्स इन्वॉइस** बना सकते हैं।
- ❖ मिरेकल सॉफ्टवेयर में, यह सुविधा 'सेल्स इन्वोइस' और 'परचेज़ इन्वोइस' में दी गई है और एक अन्य सुविधा यह भी दी गई है की हम Quotation / Order / Challan से सीधे **सेल्स बिल** बना पाएंगे।
- ❖ अब, देखते हैं Quotation, Order & Challan के वाउचर्स कैसे इन्सर्ट करें और अन्य सेटअप कैसे करें?

❖ इस डोक्युमेंट में निम्नलिखित टोपिक्स शामिल किये गए हैं:

- कंपनी सेटअप में 'कोटेशन -ऑर्डर -चलन' के लिए सेटअप
- नॉर्मल एंट्री और प्रत्येक एंट्री के बाद रिपोर्ट्स
- स्ट्रिक्ट (Strict) वाउचर सेटअप
- मैन्यूअल चलन सेटअप
- Change Party name सेटअप
- ऑटो बिल सेटअप



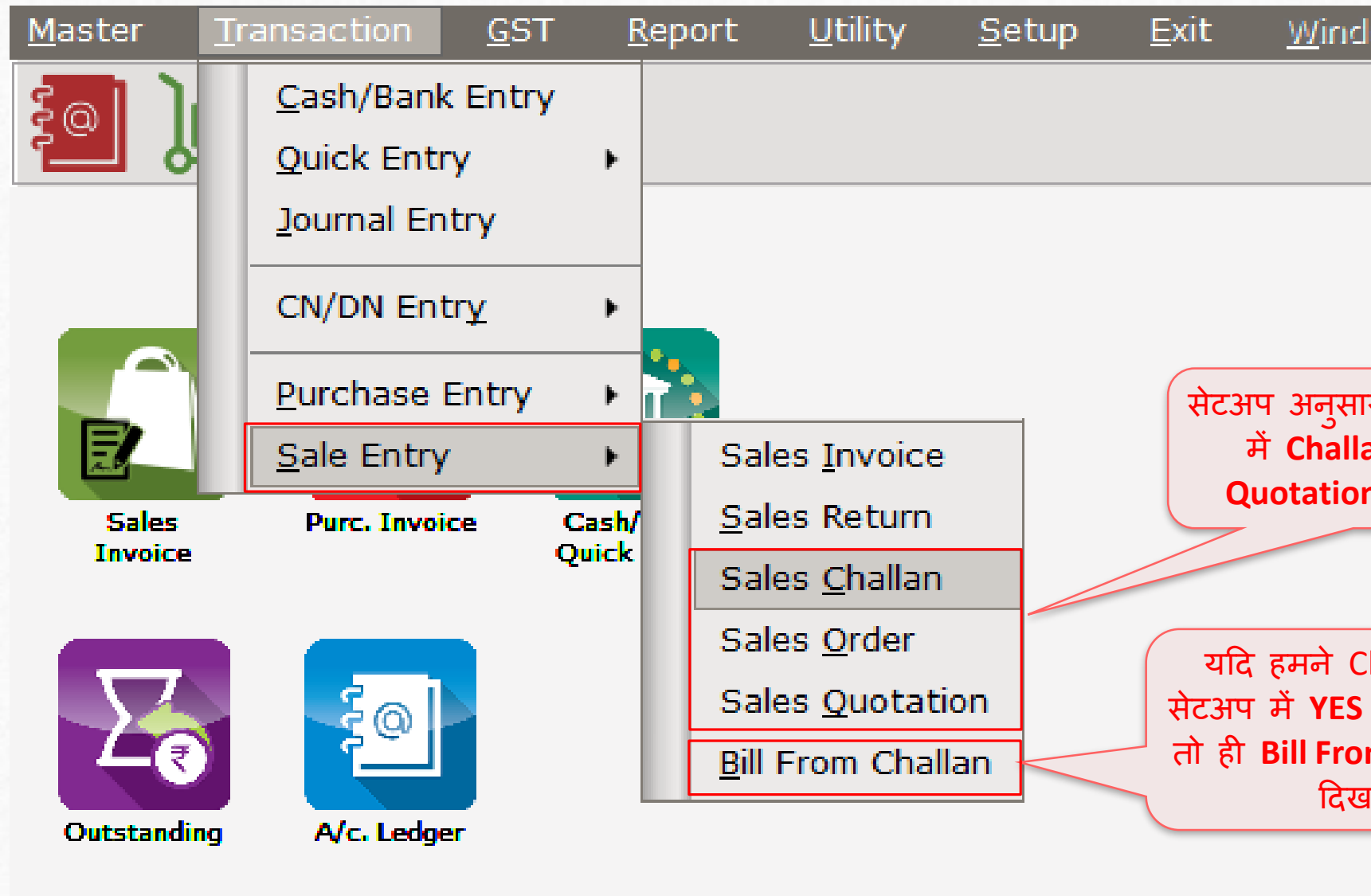
Setup -> Company Setup -> Company Setup

Category	Description	Value
General Setup	Advance Options	
Advance Setup	Account with Stock	Yes
Advance Modules	Bill To Bill Outstanding	No
Master Setup	Multiple Trading Account	No
GST Setup	Multi Currency Required	No
	Free Qty Facility Req. For Purchase ?	No
	Free Qty Facility Req. For Sales ?	No
	Stock Setup	
	Pricelist Required	
	Locationwise stock Required	
	Batchwise stock Required	
	Dual Stock Required	
	Serial Numberwise Stock Required	
	Product Classification Required	
	Weight Scale Detail	
	Weight Scale Req.?	No
	Adv. Vouchers	
	Challan Required	Yes
	Order Required	Yes
	Quotation Required	Yes
	Production Required	No
	Stock Journal Required	No
	Physical Stock Voucher Required	
	User Options	
	User Field Required	
	User Master Required	

Advance Setup पर जाएं।

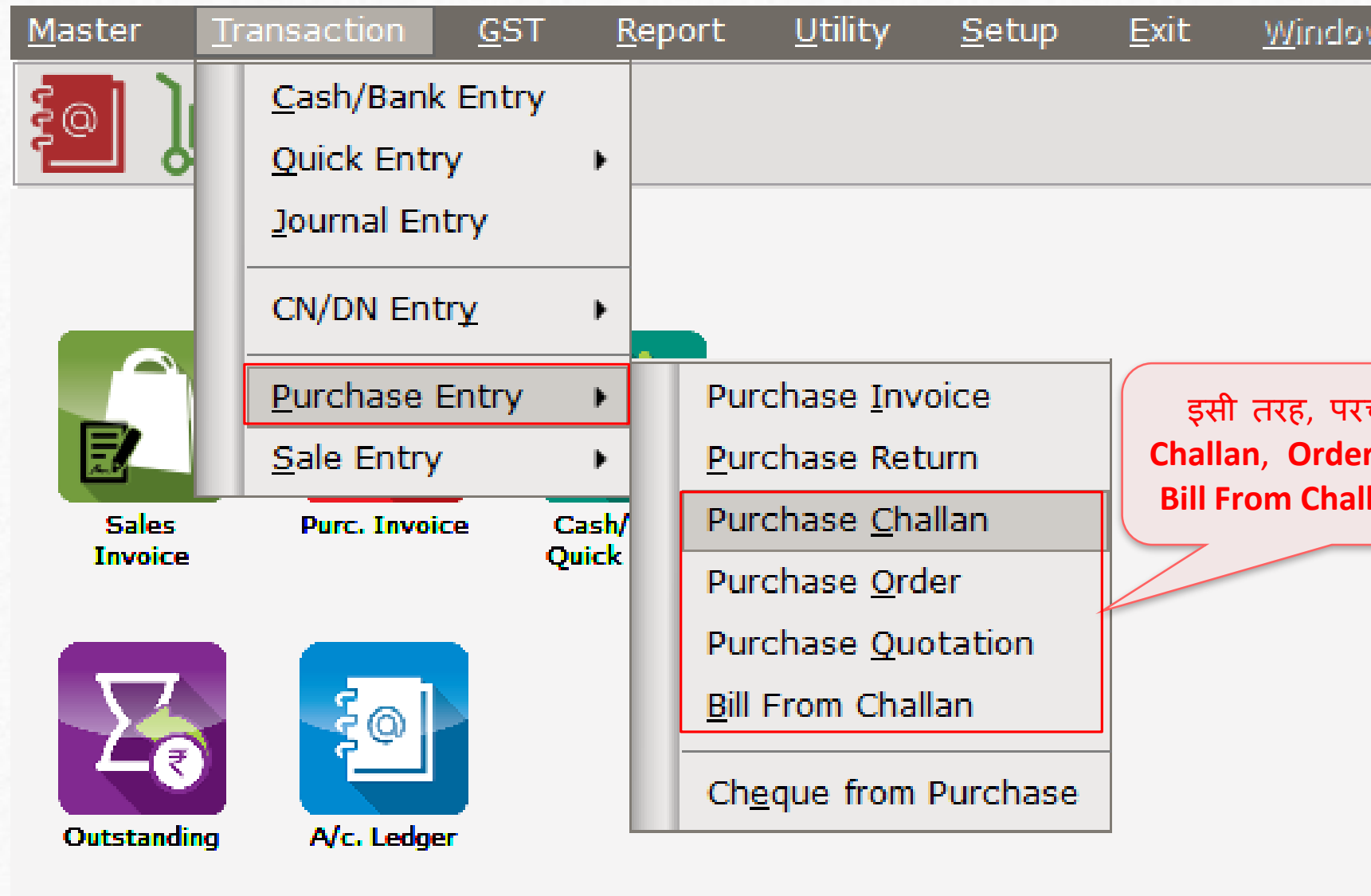
हमारी आवश्यकता अनुसार किसी भी वाउचर्स के लिए **Yes** सिलेक्ट कर सकते हैं।

Yes करने के बाद, **Purchase और Sales** इन्वोइस में Challan, Order और Quotation ऑप्शन सक्षम होंगे।



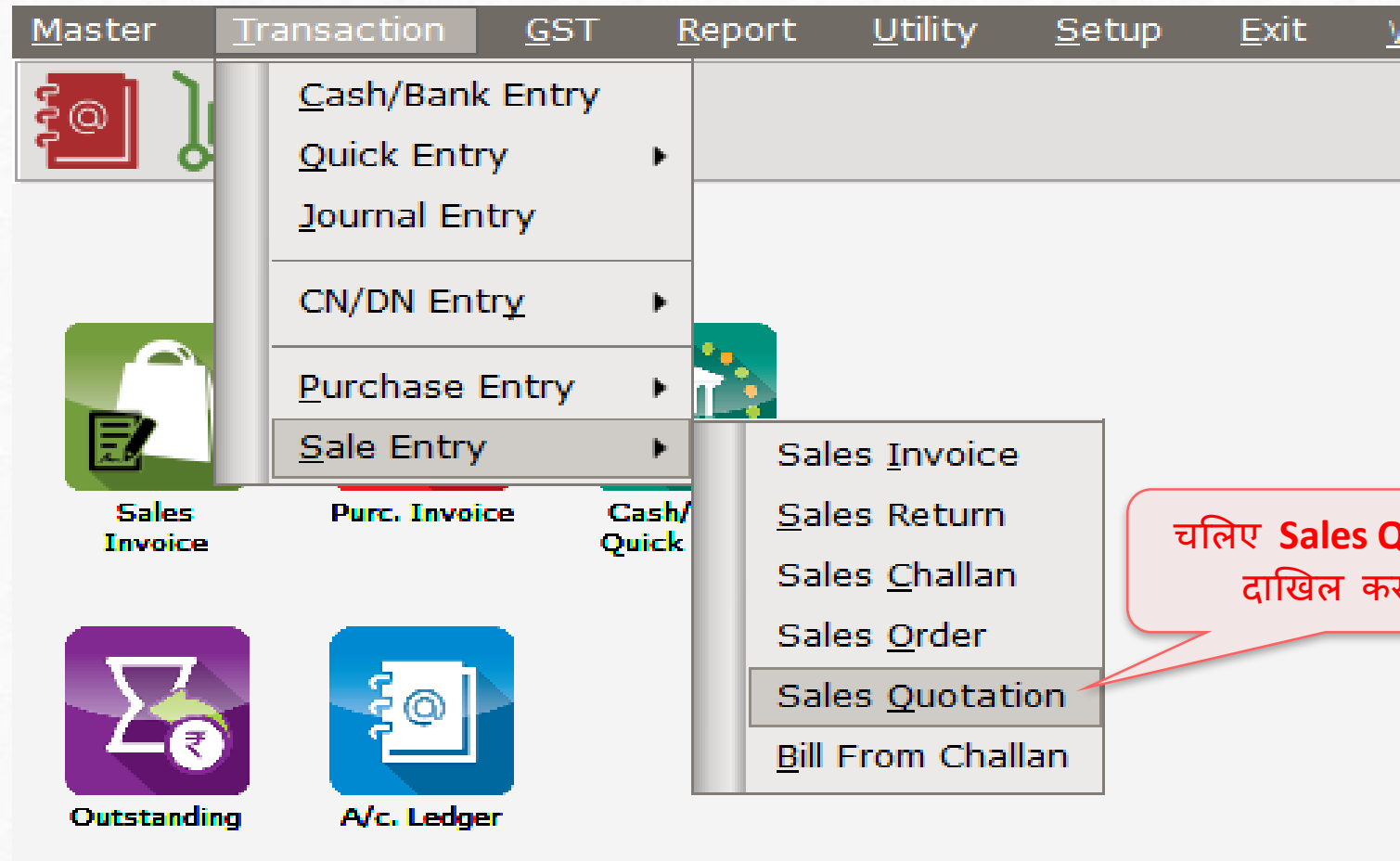
सेटअप अनुसार, "Sales Entry" में **Challan, Order & Quotation** दिखाई देगा।

यदि हमने Challan required सेटअप में **YES** सिलेक्ट किया होगा तो ही **Bill From Challan** ऑप्शन दिखाई देगा।



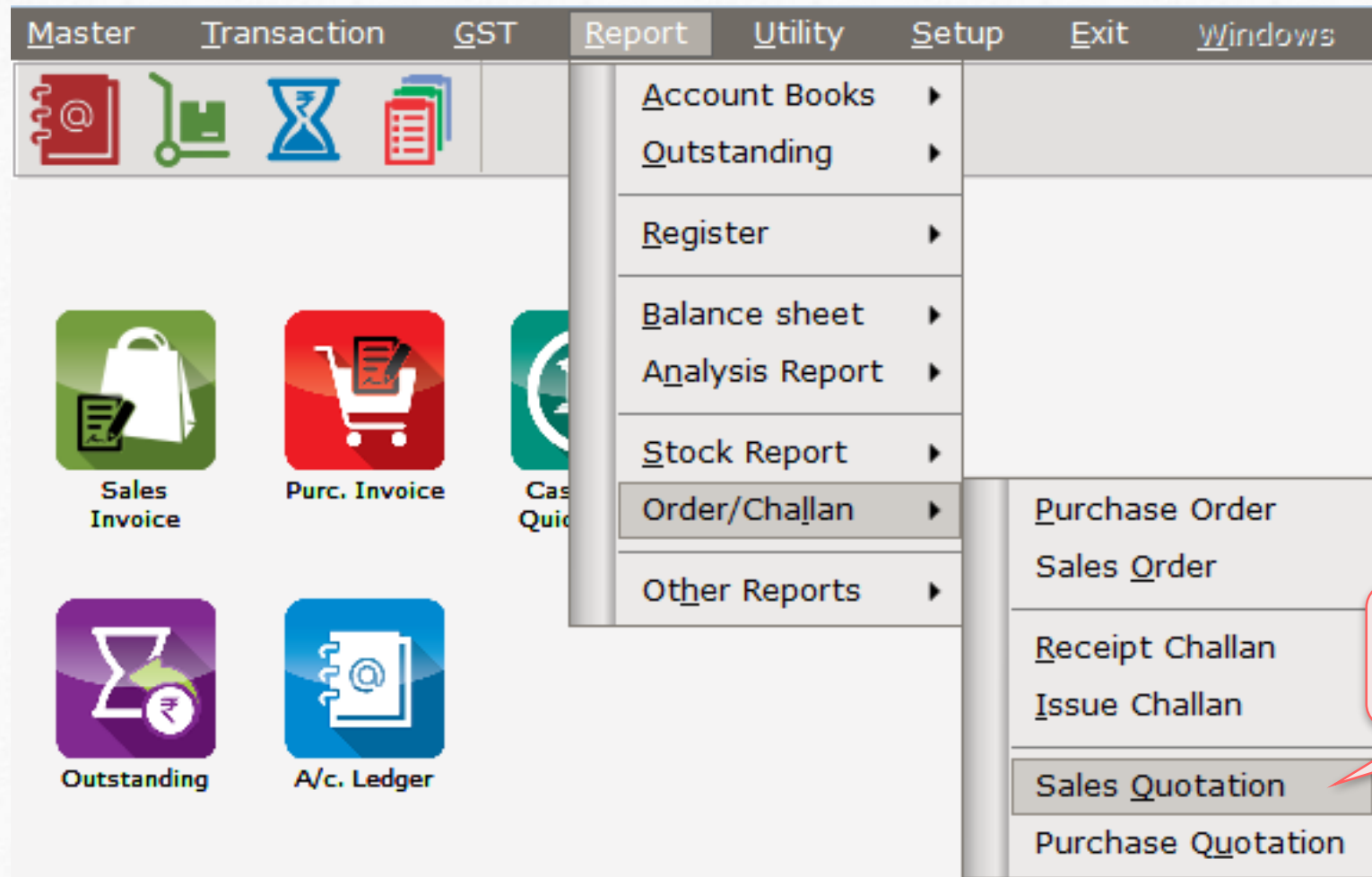
इसी तरह, परचेज़ एंट्री में भी **Challan, Order, Quotation & Bill From Challan** दिखाई देगा।

- ❖ चलिए “कोटेशन/ऑर्डर/चलन” सुविधा की बेहतर समझ के लिए एक उदाहरण देखते हैं।
- ❖ सबसे पहले, हम Quotation-Order-Challan के वाउचर्स की सामान्य एंट्री देखेंगे।
- ❖ उदाहरण:
 - मान लीजिए, पार्टी Abhirav Mart ने दो प्रोडक्ट के बारे में पूछताछ कर रहे हैं। पार्टी को एक सप्ताह के भीतर दो प्रोडक्ट की 100 क्वान्टिटी चाहिए।
 - मिरेकल सॉफ्टवेयर में, हम पार्टी की जांच के आधारित Quotation दाखिल करेंगे।
 - बाद में, वे ऑर्डर देंगे और ऑर्डर की डिटेल्स में से, हम एक चलन बनाएंगे।
 - ‘Bill from Challan’ सुविधा का उपयोग करके, हम सीधे ही बिल बना सकते हैं।



चलिए **Sales Quotation**
दाखिल करते हैं।

[illegible]



... इसके लिए, **Sales Quotation** पर जाएं।

यहां, हम सभी प्रोडक्ट को उसकी क्वांटिटी के साथ चेक सकते हैं।

Report -> Order/Challan -> Sales Quotation -> Quotation

Default Format (Pending)

Quotation Format List

From 01/04/2018 To 31/03/2019

Seq	Description	Qty	Delivered Qty	Amount
1	Default Format	100.000		12500.00
2	Sales Quotation Report	100.000		20000.00
3	Datewise List			
4	Partywise List			
5	Citywise List			
6	Areawise List			
7	Productwise List			
11	Quotation Adjustment Report			
Total		200.000		32500.00

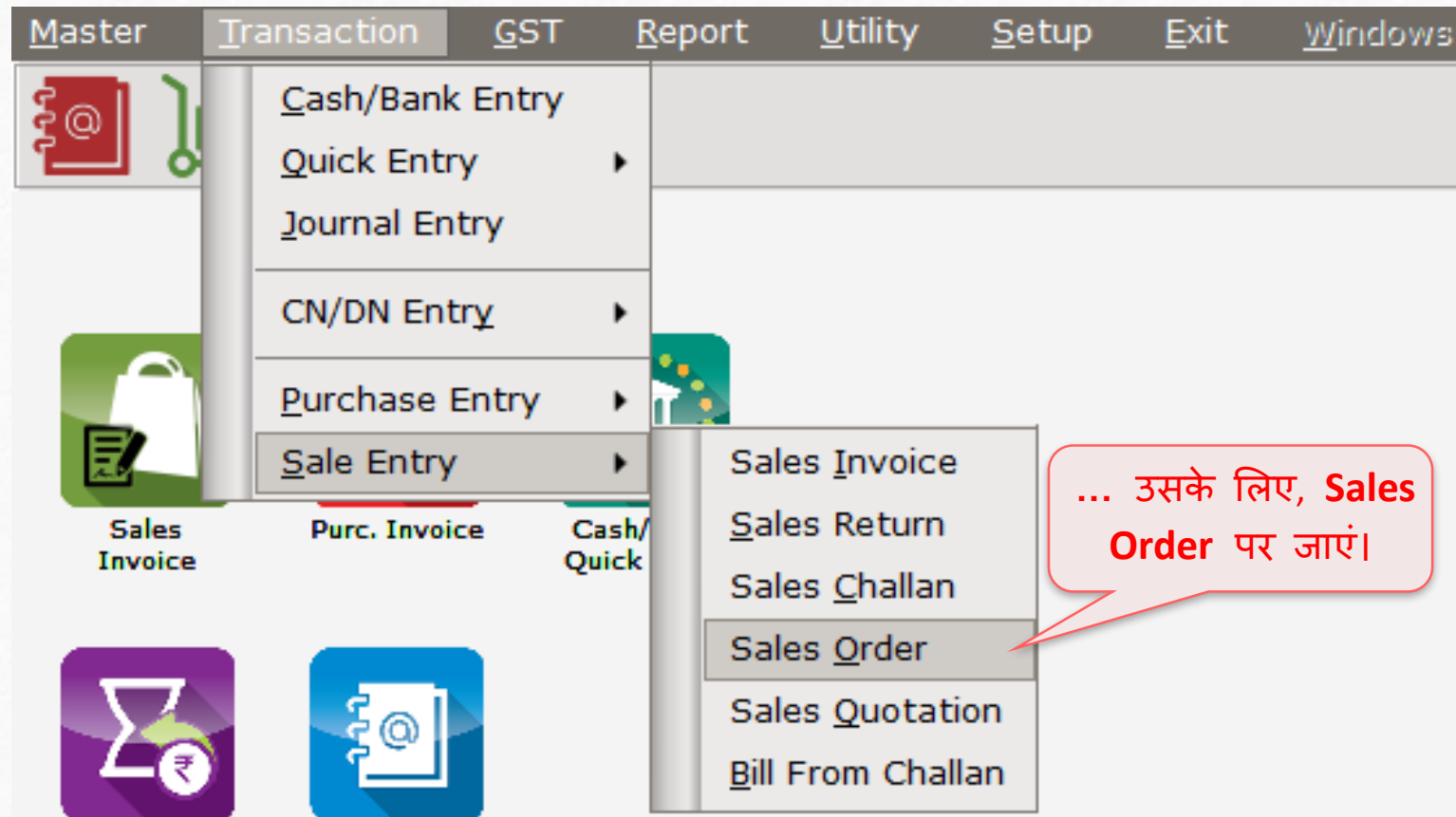
Barfee (250gm pack)

Add Edit Delete Copy Seq. Shortcut Ad. Option

System Custom

★ Cleared By Bill/Challan/Order + Cleared By External

Add Edit Delete Print Vou. Cancel Detail Audit Master Filter Date Order Cleared Format Next Export Copy Vou Clear



जिसके लिए हमने पहले Quotation बनाया है वह पार्टी सिलेक्ट करें।

जब कर्सर प्रोडक्ट नाम पर आएगा तब, हमें “Quotation” नामक एक बटन दिखाई देगा।

इसका मतलब यह है की हमने पहले ही उस पार्टी का एक Quotation इन्सर्ट किया हुआ है।

शोर्टकट की “Q” प्रेस करें।

mount

Transaction -> Sale Entry -> Sales Order -> Add Sales Order

Cash/Debit

Debit

Invoice Type

Order Date

17/12/2018

Party A/c.

Abhirav Mart

Sale A/c.

Order No

Ord.1

Rajkot

Doc Date

/ /

Doc No

Product Name					Qty	Rate	Amount
Quotation No.	Quot. Date	Party Name	Doc No.	Product Name	Qty	Rate	Amount
Q1	17/12/2018	Abhirav Mart		Choco Barfee (250gm pack)	100.000	200.00	20000.00
Q1	17/12/2018	Abhirav Mart		Gulab Barfee (250gm pack)	100.000	125.00	12500.00

यहां हमें प्रोडक्ट नाम के साथ
Quotation डिटेल्स मिलेगी।

प्रोडक्ट सिलेक्ट करने के लिए
'Enter' की प्रेस करें और
उसकेबाद, **Tab** की प्रेस करें।

Total Entry : 0

Quotation

Item Amount

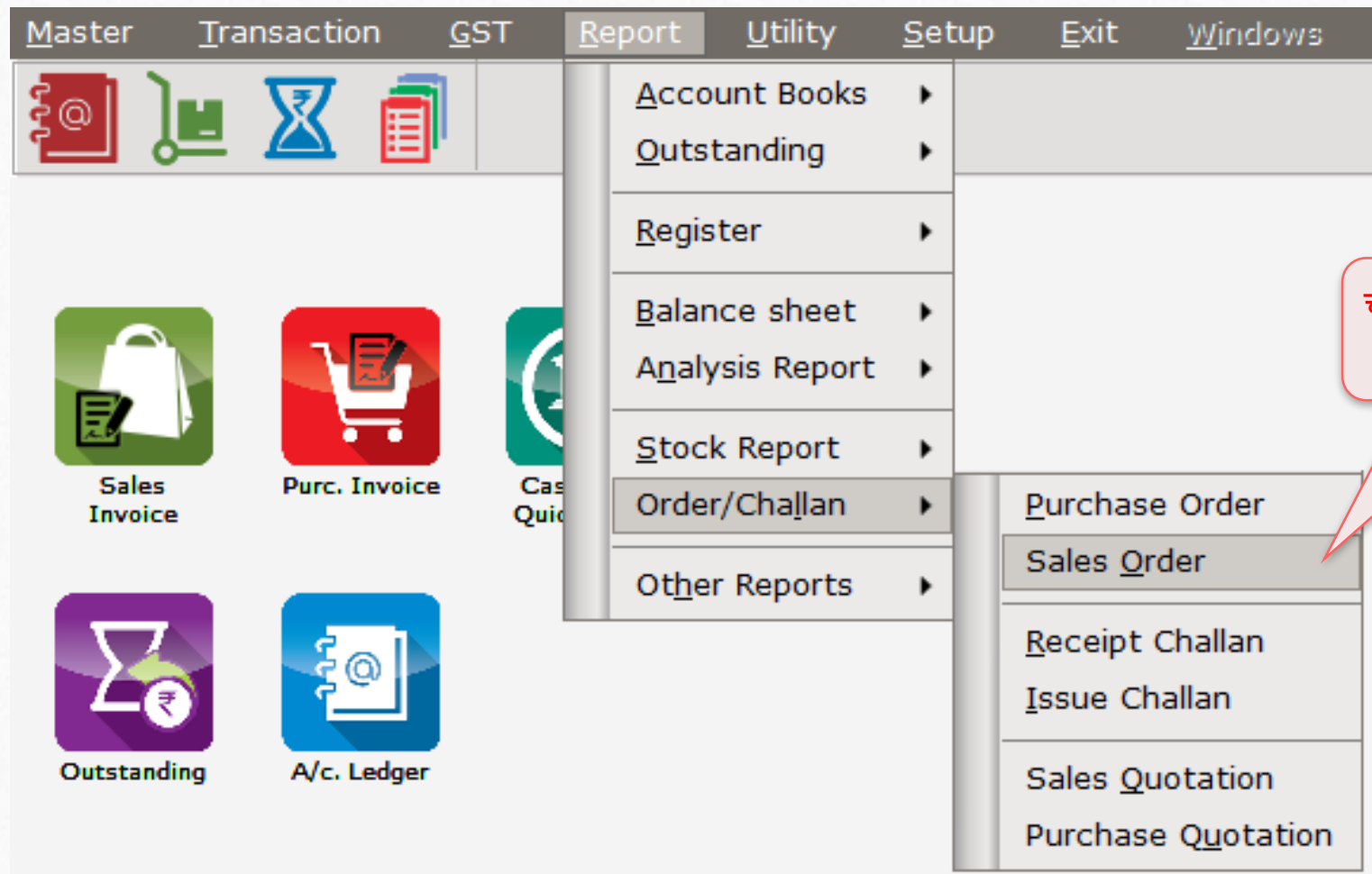
Narration

OK

Print

Bill Amount

दूसरी प्रोडक्ट सिलेक्ट करने के लिए,
फिर से **Quotation** बटन पर क्लिक
करें या 'Q' की प्रेस करें।



प्रोडक्ट और उनकी ऑर्डर की गई क्वांटिटी देख सकते हैं।

“Delivered Qty” अभी भी खाली है क्योंकि पार्टी द्वारा दिया गया ऑर्डर अभी तक वितरित नहीं किया गया है।

यहां क्लिक करके या “Ctrl + F”
प्रेस करके हम अन्य फॉर्मेट की
जांच कर सकते हैं।

"Sales Order Report" पर क्लिक करें।

[illegible]

यहां, हम प्रोडक्ट की बची हुई **20**
क्वान्टिटी को देख सकते हैं जिन्हें **ऑर्डर**
वाउचर के दौरान नहीं चुना था।

Report -> Stock Report -> Product Ledger -> Product Ledger Report

Product Ledger Report

From 01/04/2018 To 31/03/2019

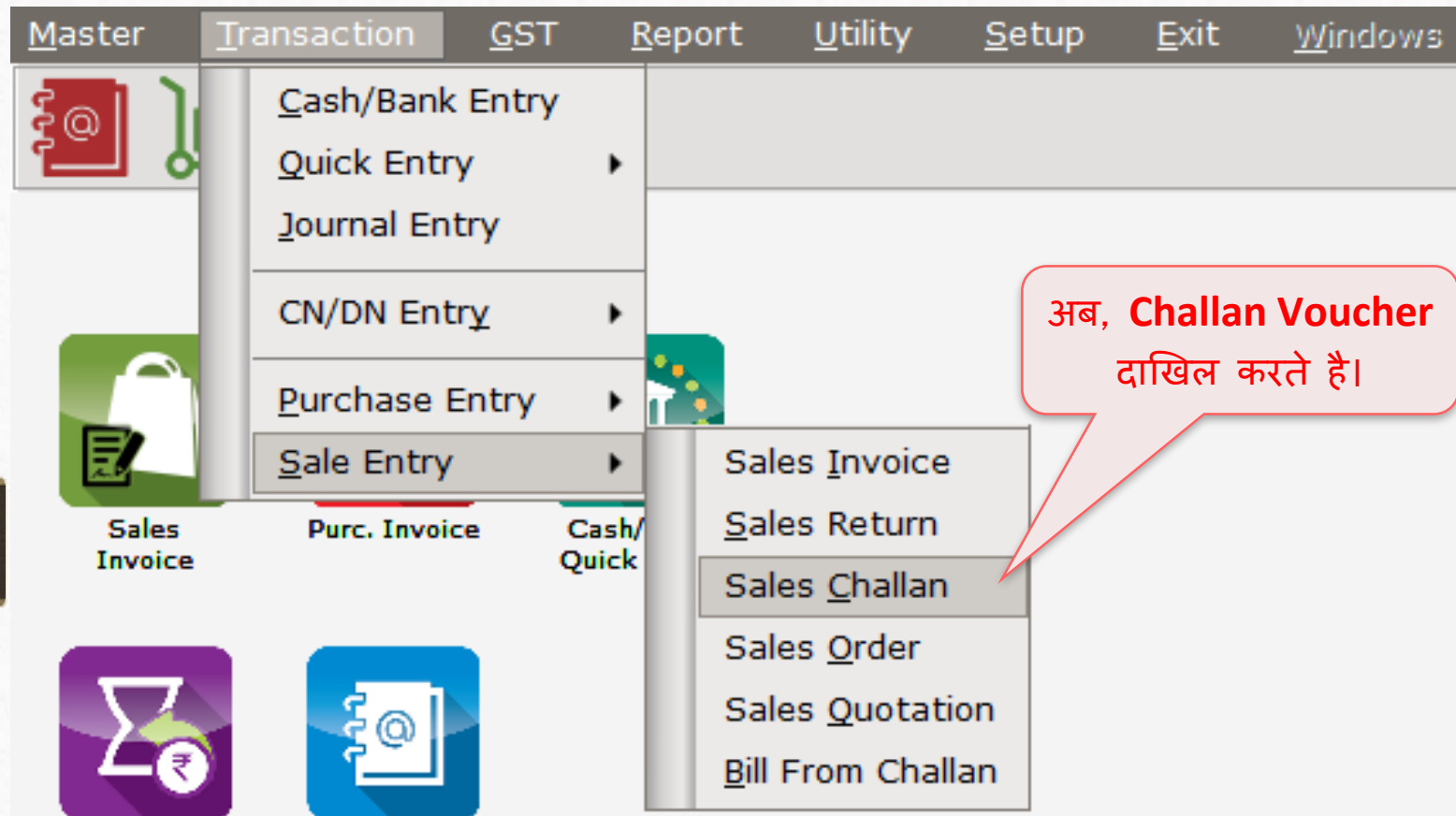
Product	Group Alias	Category Alias	Op. Qty	Closing Qty
Amul Buttermilk (180ml)	Beverges	T.Pack Drn	200.000	200.000
Amul Kool Rose Milk (200 ml)	Beverges	T.Pack Drn	200.000	200.000
Amul Lassi (200ml)	Beverges	T.Pack Drn	200.000	200.000
Big Cola (3L)	Beverges	Soft Drink	50.000	50.000
Britannia Good Day (600 gms)	Pack. Food	Bisc.&Swts	50.000	50.000
Choco Barfee (250gm pack)	Pack. Food	Bisc.&Swts	150.000	150.000
Coke (500ml)	Beverges	Soft Drink	150.000	150.000
Dabur Honey (1 kg)	Pack. Food	Jams	30.000	30.000
Duke's Club Soda (750ml)	Beverges	Soft Drink	25.000	25.000
Frooti Mango (1L)	Beverges	Jucies	50.000	50.000
Gulab Barfee (250gm pack)	Pack. Food	Bisc.&Swts	150.000	150.000
Kachori (350gm)	Pack. Food	Farsan	200.000	200.000
Kissan Mixed Fruit Jam (700 gms)	Pack. Food	Jams	50.000	50.000
Lite Chiwda (150gm)	Pack. Food	Farsan	150.000	150.000
Mini Bhakrwadi (200gm)	Pack. Food	Farsan	500.000	500.000
Murukku (Chakkri)	Pack. Food	Farsan	500.000	500.000
Navratan Mixture (150gm)	Pack. Food	Farsan	100.000	100.000
Navratna Mix (150gm)	Pack. Food	Farsan	100.000	100.000
Nescafe Latte (180ml)	Beverges	T.Pack Drn	200.000	200.000
Parle Hide & Seek Chocolate (120gm)	Pack. Food	Bisc.&Swts	50.000	50.000
Ratlam Sev (150gm)	Pack. Food	Farsan	250.000	250.000
Real Mixed Fruit (1L)	Beverges	Jucies	50.000	50.000
Sev Mamara (150gm)	Pack. Food	Farsan	100.000	100.000
Sprite (500ml)	Beverges	Soft Drink	100.000	100.000
Total			4755.000	4755.000

Product Ledger में अभी स्टॉक इफेक्ट दिखने को नहीं मिलेगी।
ऑर्डर डिलीवर होने के बाद, हम यहां इफेक्ट देखें पाएंगे।

अब, हमने पार्टी को ऑर्डर डिलीवर कर दिया है।
इस किस्से में, हमें **Challan Voucher** बनाना होगा।

Add Edit Delete Print Tabular Master Filter Date Order Format Next

Stock Method Sp. Report



Bill Amount

Transaction -> Sale Entry -> Sales Challan -> Add Sales Challan

Cash/Debit Debit

Party A/c. Abhirav Mart

Rajkot

Bal. :

Invoice Type

Sale A/c.

Tax/Bill of Supply Tax Invoice

Challan Date 17/12/2018 Mon

Challan No. Ch.1

Doc. No.

Doc Date / /

Product Name					Qty	Rate	Amount
Order Date	Order No.	Party Name	Doc No.	Product Name	Qty	Rate	Amount
17/12/2018	Ord.1	Abhirav Mart		Choco Barfee (250gm pack)	80.000	200.00	16000.00
17/12/2018	Ord.1	Abhirav Mart		Gulab Barfee (250gm pack)	80.000	125.00	10000.00
प्रोडक्ट सिलेक्ट करें।							
Filter							

Total Entry : 0

Quotation

Order

Item Amount

Narration

OK

Print

Bill Amount

Total Entry : 1		80.000	16000.00
Numbers 150.000	<input type="button" value="Quotation"/> <input type="button" value="Order"/>	Item Amount	16,000.00 CR
Narration <input type="text"/>			
<input type="button" value="OK"/> <input type="button" value="Print"/>		Bill Amount	16,000.00 DB

Total Entry : 2/2

Numbers 150.000

Narration

Quotation

Order

यह चलन सेव करें और Issue Report जांचें।

OK

Print

160.000

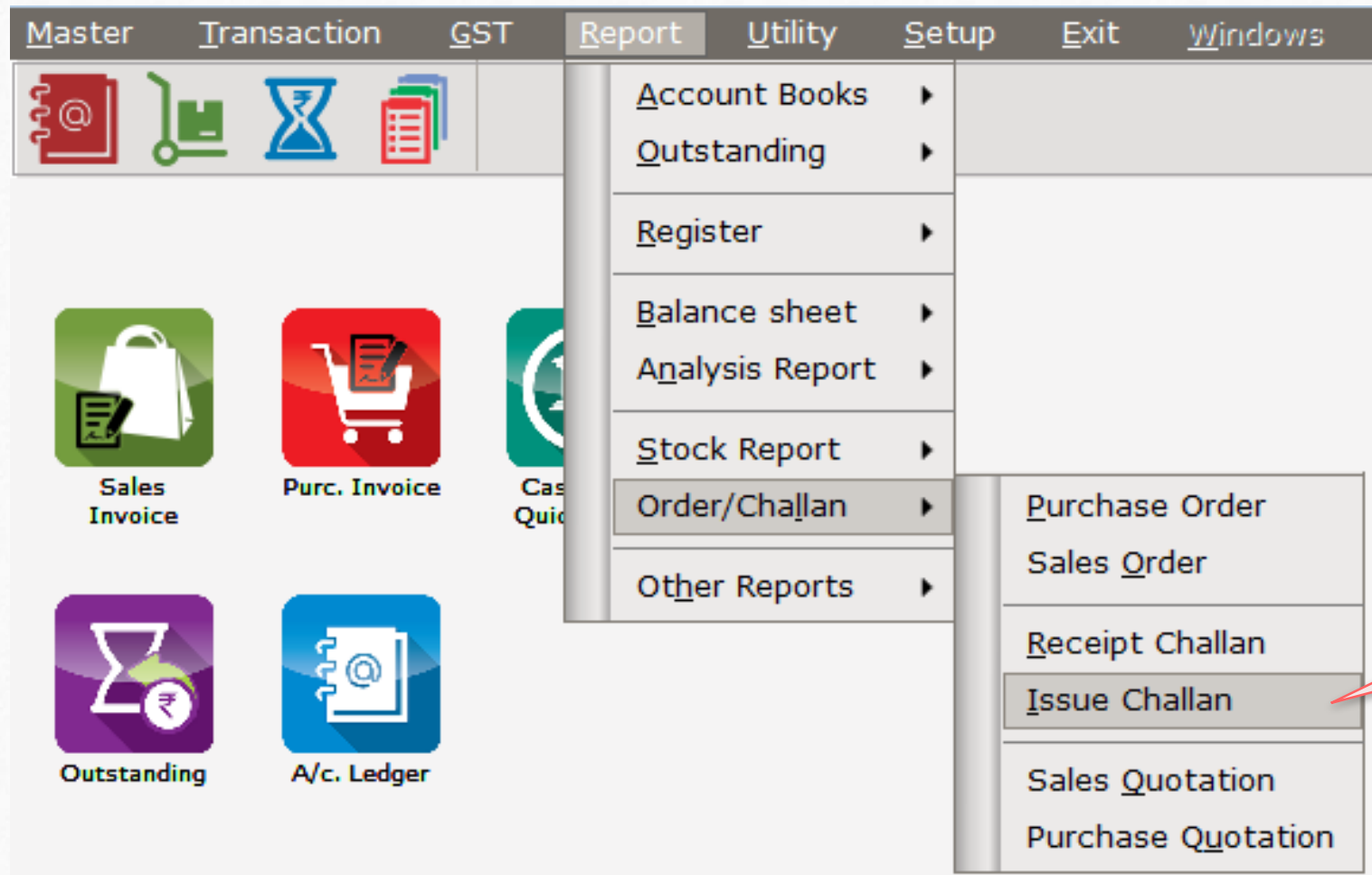
26000.00

Item Amount

26,000.00 CR

Bill Amount

26,000.00 DB



Issue Challan पर जाएं।

Report -> Order/Challan -> Issue Challan -> Issue Challan

Default Report (Pending) From 01/04/2018 To 31/03/2019

ChIn No.	Challan Date	Party Name	Product Name	Qty	Amount
Ch.1	17/12/2018	Abhirav Mart	Choco Barfee (250gm pack)	80.000	16000.00
Ch.1	17/12/2018	Abhirav Mart	Gulab Barfee (250gm pack)	80.000	10000.00
				Total	160.000 26000.00

★ Challan Cleared By Bill + Cleared By External

Add Edit Delete Print Vou. Cancel Detail Audit Master Filter Date Order Cleared Format Next Export Copy Vou Clear

अब, 'Ctrl +F' की प्रेस करें या **Default Format (Pending)** पर क्लिक करें।

Report -> Order/Challan -> Sales Order -> Sales Order

Order Adjustment Report

From 01/04/2018 To 31/03/2019

Order No.	Order Date	Product Name	Order Qty	Delivered Qty	Pending Qty	Vou/Bill No.	Vou. Date	Adjusted Qty
Abhirav Mart		Rajkot						
Ord.1	17/12/2018	* Choco Barfee (250gm pack)	80.000	80.000		Ch.1	17/12/2018	80.000
		* Gulab Barfee (250gm pack)	80.000	80.000		Ch.1	17/12/2018	80.000

सेल्स चलन दाखिल करने के बाद, अब ऑर्डर cleared हो गया है। इसलिए वह * साइन में दिखाई देगा।

अब, **Pending Qty** clear हो गई है।

हम टोटल **Adjusted Qty** देख सकते हैं।

चलिए Challan दाखिल करने के बाद Quotation Report में इफेक्ट की जांच करते हैं।

* Cleared By Bill/Challan

+ Cleared By External

Add Edit Delete Print Vou. Cancel Detail Audit Master Filter Date Format Next

Export Copy Vou Clear

[illegible]

Report -> Stock Report -> Product Ledger -> Product Ledger Report

Product Ledger Report

From 01/04/2018 To 31/03/2019

Product	Group Alias	Category Alias	Op. Qty	Closing Qty
Amul Buttermilk (180ml)	Beverges	T.Pack Drn	200.000	200.000
Amul Kool Rose Milk (200 ml)	Beverges	T.Pack Drn	200.000	200.000
Amul Lassi (200ml)	Beverges	T.Pack Drn	200.000	200.000
Big Cola (3L)	Beverges	Soft Drink	50.000	50.000
Britannia Good Day (600 gms)	Pack. Food	Bisc.&Swts	50.000	50.000
Choco Barfee (250gm pack)	Pack. Food	Bisc.&Swts	150.000	70.000
Coke (500ml)	Beverges	Soft Drink	150.000	150.000
Dabur Honey (1 kg)	Pack. Food	Jams	30.000	30.000
Duke's Club Soda (750ml)	Beverges	Soft Drink	25.000	25.000
Frooti Mango (1L)	Beverges	Jucies	50.000	50.000
Gulab Barfee (250gm pack)	Pack. Food	Bisc.&Swts	150.000	70.000
Kachori (350gm)	Pack. Food	Farsan	200.000	200.000
Kissan Mixed Fruit Jam (700 gms)	Pack. Food	Jams	50.000	50.000
Lite Chiwda (150gm)	Pack. Food	Farsan	150.000	150.000
Mini Bhakrwardi (200gm)	Pack. Food	Farsan	500.000	500.000
Murukku (Chakkri)	Pack. Food	Farsan	500.000	500.000
Navratan Mixture (150gm)	Pack. Food	Farsan	100.000	100.000
Navratna Mix (150gm)	Pack. Food	Farsan	100.000	100.000
Nescafe Latte (180ml)	Beverges	T.Pack Drn	200.000	200.000
Parle Hide & Seek Chocolate (120gm)	Pack. Food	Bisc.&Swts	50.000	50.000
Ratlam Sev (150gm)	Pack. Food	Farsan	250.000	250.000
Real Mixed Fruit (1L)	Beverges	Jucies	50.000	50.000
Sev Mamara (150gm)	Pack. Food	Farsan	100.000	100.000
Sprite (500ml)	Beverges	Soft Drink	100.000	100.000
Total			4755.000	4595.000

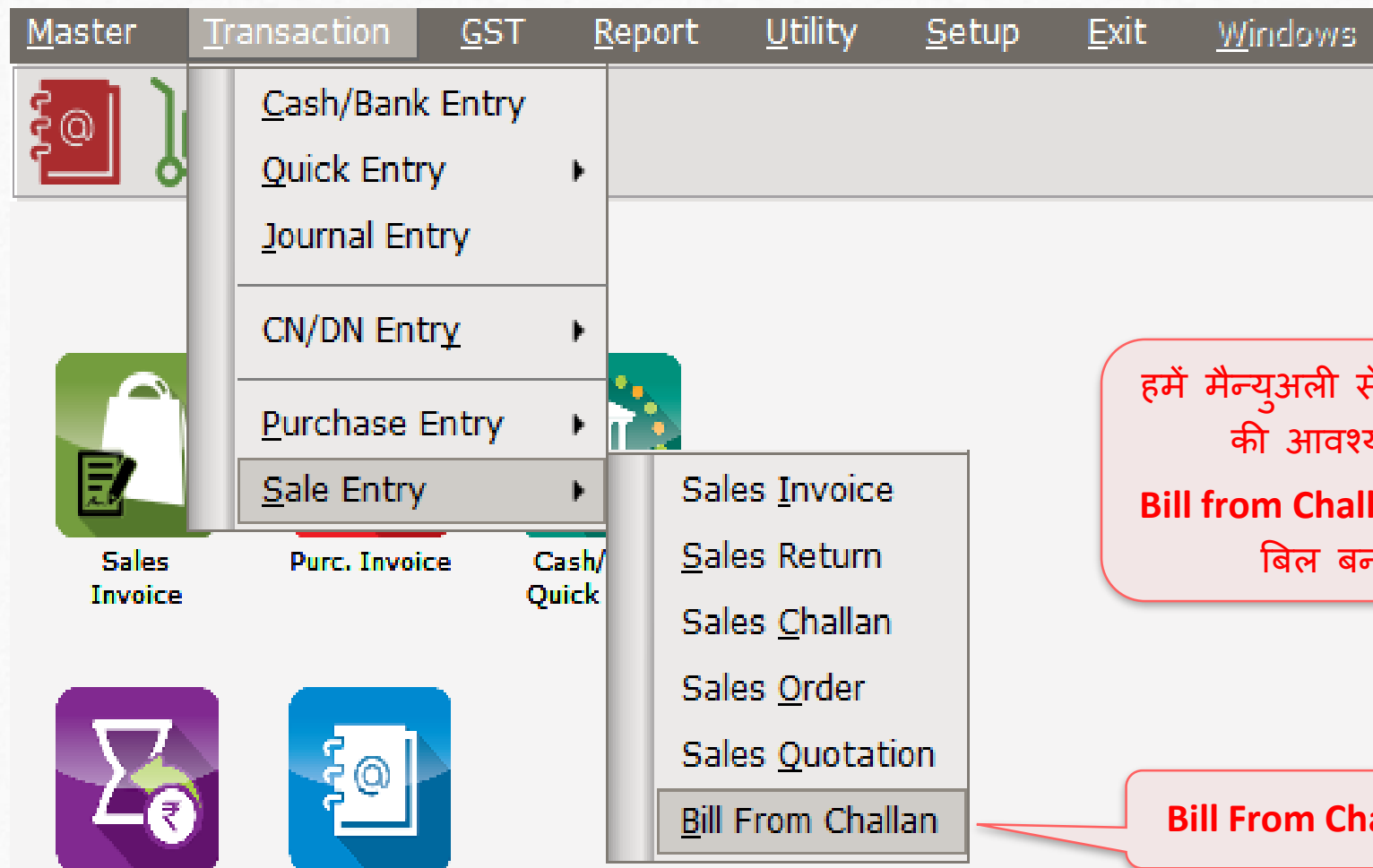
चलन वाउचर बनाने के बाद,
Product Ledger में इफेक्ट देख
सकते हैं।

जैसा कि हमने पहले चर्चा की थी, एक बार जब
हम Order / Quotation से Challan बनाते हैं,
तब हमें उसकी स्टॉक इफेक्ट "Product Ledger"
में दिखाई देगी।

नॉंध: जब तक हम सेल्स इन्वोइस
नहीं बनाते तब तक "Account
effects" अपडेट नहीं होगा।

Add Edit Delete Print Tabular Master Filter Date Order Format Next

Stock Method Sp. Report



हमें मैन्युअली सेल्स इन्वोइस बनाने की आवश्यकता नहीं है।
Bill from Challan से सीधे ही सेल्स बिल बना सकते हैं।

Bill From Challan पर जाएं।

जिसका चलन बनाया गया है उस
Party A/c. का लिस्ट दिखाई देगा।

हमारे किस्से में, Abhirav Mart का चलन बाकी है।

Product Nam	Qty	Rate	Amount
<div>जिसका चलन बनाया गया है उस Party A/c. का लिस्ट दिखाई देगा।</div> <div>हमारे किस्से में, Abhirav Mart का चलन बाकी है।</div>			

Transaction -> Sale Entry -> Bill From Challan -> Sales Bill From Challan

Cash/Debit Invoice Type Bill Date Mon

Party A/c. Sale A/c. Bill No

Rajkot Tax/Bill of Supply Doc. No.

Bal. : Doc Date

Product Name	ChIn No.	ChIn Date	Party Name	Product Name	Qty	Rate	Amount
	Ch.1	17/12/2018	Abhirav Mart	Choco Barfee (250gm pack)	80.000	200.00	16000.00
	Ch.1	17/12/2018	Abhirav Mart	Gulab Barfee (250gm pack)	80.000	125.00	10000.00

Filter All Party

Total Entry : 0

Narration

Discount (-)

Freight

Central Tax

State/UT Tax

Round Off

OK Print

Item Amount Bill Amount

बील नंबर दाखिल करने के बाद,
पार्टी का चलन लिस्ट दिखाई देगा।

प्रोडक्ट सिलेक्ट करें और बाद
में **Tab** की प्रेस करें।

यहाँ, Quotation की 100 Qty में से,
पार्टी ने 80 Qty का ऑर्डर दिया है।

इसलिए, Quotation में 20 Qty अभी भी बाकी है, यदि हमें और अधिक की आवश्यकता हो तो इसमें से सिलेक्ट करें।

Sales Bill सेव करें और Issue Challan रिपोर्ट की जांच करें।

चलिए **Sales Invoice** की जांच करें...

Date	C/D	Bill No	Tax Type	Account Name	City	Bill Amount
17/12/2018	Debit	GT/5	Tax Invoice	Abhirav Mart	Rajkot	29120.00

यहां, चलन से जनरेट हुआ बील दीखेगा।

नॉंध: जब हम “Bill from Challan” (Sales Bill) बनाते हैं, तब A/c इफेक्ट अपडेट होगी लेकिन स्टॉक इफेक्ट वैसी ही रहेगी।

अब, चलिए देखते हैं कि Quotation रिपोर्ट में बची क्वान्टिटी को मेन्युली कैसे Clear करें।

Add
Edit
Delete
Vou. Cancel
Bill From Challan
Master
Filter
Date

SMS
E-Mail
Cover

Setup
Range
Voucher Print
Export
Copy Vou
E-Way Bill
Revised

[illegible]

एंट्री को मेन्युली Clear करने के लिए “Yes” पर क्लिक करें।

मेन्युली Cleared की गई एंट्री में,
हम यह “+” साइन देख सकते हैं।

- ❖ अब, हम 'Strict' सेटअप का उपयोग करके Quot.-Order-Challan की एंट्री देखेंगे:
 - सामान्य एंट्री में, 'Quotation' (Q) / 'Order' (O) बटन प्रेस करके, हम वाउचर नंबर के साथ प्रोडक्ट लिस्ट प्राप्त करते हैं।
 - “Strict सेटअप” का उपयोग करके, हम सिर्फ वाउचर अनुसार लिस्ट प्राप्त करेंगे।
 - चलिए इसे उदाहरण के साथ देखते हैं।

From	01/04/2018	To	31/03/2019
------	------------	----	------------

यह 'कोटेशन' का वाउचर लिस्ट है।
सबसे पहले, हम "Strict Quotation"
ऑप्शन के बिना कोटेशन से ऑर्डर
वाउचर की एंट्री देखते हैं।

Setup -> Voucher Setup -> Voucher Setup

Category	Description	Value
Bank Payment	Entry Options	
Bank Receipt	Debit Order as Default	Yes
Contra	Cash Party Required	No
Cash Receipt	Invoice Type Required	No
Cash Payment	Document Number/Date Required	No
Journal	Narration Required	Yes
Credit Note	Required Auto Narration Help	No
Debit Note	Credit Limit Warning	No
Purc. Invoice	Credit Days Warning	No
Purc. Return	Auto Bill From Order	Yes
Purc. Challan	Voucher Validation Expression	
Purchase Order	Required Closing Balance As on Date?	No
Purchase Quotation	Group Filter In Party	
Sales Invoice	Product Entry Option	
Sales Return	Product Name Overwrite	No
Sales Challan	Product History after Product select	No
Sales Order	Online Master Rate Updation	No
Sales Quotation	Ask Expense For Each Product	Yes
Credit Note With Stock	Reverse Rate Calculation Required	No
Debit Note With Stock	Item Entry Validation Expression	
Credit Note w/o Stock	Required Closing Stock As on Date?	No
Debit Note w/o Stock	Other Options	
	Strict Quotation	No
	Change Party In Order From Quotation ?	No
	Printing Options	
	Online Order Printing	No
	Voucher Format Selection Expression	
	SMS Options	
	Online SMS Sending	No
	E-Mail Options	

डिफॉल्ट रूप से, 'Strict Quotation' में No सिलेक्ट है।

Transaction -> Sale Entry -> Sales Order -> Add Sales Order

Cash/Debit

Debit

Invoice Type

Order Date

19/12/2018

Party A/c.

Abhirav Mart

Sale A/c.

Order No

Ord.01

Rajkot

Doc Date

/ /

Bal. :

Doc No

हम सेल्स ऑर्डर दाखिल कर रहे हैं।

Product Name					Qty	Rate	Amount
Quotation No.	Quot. Date	Party Name	Doc No.	Product Name	Qty	Rate	Amount
Q.01	15/12/2018	Abhirav Mart		Amul Buttermilk (180ml)	500.000	10.00	5000.00
Q.01	15/12/2018	Abhirav Mart		Amul Kool Rose Milk (200 ml)	500.000	20.00	10000.00
Q.01	15/12/2018	Abhirav Mart		Amul Lassi (200ml)	500.000	20.00	10000.00
Q.01	15/12/2018	Abhirav Mart		Nescafe Latte (180ml)	200.000	30.00	6000.00
Q.02	17/12/2018	Abhirav Mart		Britannia Good Day (600 gms)	200.000	85.00	17000.00
Q.02	17/12/2018	Abhirav Mart		Parle Hide & Seek Chocolate (120gm)	300.000	28.00	8400.00
Q.03	18/12/2018	Abhirav Mart		Choco Barfee (250gm pack)	50.000	200.00	10000.00
Q.03	18/12/2018	Abhirav Mart		Gulab Barfee (250gm pack)	50.000	125.00	6250.00

Filter

Total Entry : 0

Quotation

Item Amount

“Quotation” बटन प्रेस करते ही, हमें “Quot. No.”, “पार्टी का नाम” और “प्रोडक्ट्स के नाम” के साथ कोटेशन का लिस्ट दिखाई देगा।

अब, चलिए “Strict” ऑप्शन का उपयोग करके देखते हैं।

OK

Print

Bill Amount

Setup -> Voucher Setup -> Voucher Setup

Category	Description	Value
Bank Payment	Invoice Type Required	No
Bank Receipt	Document Number/Date Required	No
Contra	Narration Required	Yes
Cash Receipt	Required Auto Narration Help	No
Cash Payment	Credit Limit Warning	No
Journal	Credit Days Warning	No
Credit Note	Auto Bill From Order	No
Debit Note	Voucher Validation Expression	
Purc. Invoice	Required Closing Balance As on Date?	No
Purc. Return	Group Filter In Party	
Purc. Challan	Product Entry Option	
Purchase Order	Product Name Overwrite	No
Purchase Quotation	Product History after Product selection	No
Sales Invoice	Online Master Rate Updation	No
Sales Return	Ask Expense For Each Product	Yes
Sales Challan	Reverse Rate Calculation Required	No
Sales Order	Item Entry Validation Expression	
Sales Quotation	Required Closing Stock As on Date?	No
Credit Note With Stock	Other Options	
Debit Note With Stock	Strict Quotation	Yes
Credit Note w/o Stock	Change Party In Order From Quotation ?	No
Debit Note w/o Stock	Printing Options	
	Online Order Printing	No
	Voucher Format Selection Expression	
	SMS Options	
	Online SMS Sending	
	E-Mail Options	
	Online E-Mail Sending	No

अब, "Strict Quotation" ऑप्शन में Yes सिलेक्ट करें।

नॉंध: यहां इसका मतलब है कि, हमें 'कोटेशन वाउचर' का लिस्ट मिलेगा।

Total Entry : 0

Narration

Item Amount

Bill Amount

OK

Print

F6 ->Quotation

Transaction -> Sale Entry -> Sales Order -> Add Sales Order

Cash/Debit

Debit ▼

Invoice Type

Order Date

19/12/2018

Party A/c.

Abhirav Mart

Sale A/c.

Order No

Ord.01

Rajkot

Bal. :

Doc Date

// //

Doc No

Pending Quotation List					Qty	Rate	Amount
Product Name	Quotation No.	Quot. Date	Party Name	Amount			
	Q.01	15/12/2018	Abhirav Mart	31000.00			
	Q.02	17/12/2018	Abhirav Mart	25400.00			
	Q.03	18/12/2018	Abhirav Mart	16250.00			

हम केवल कोटेशन वाउचर का लिस्ट प्राप्त करेंगे। यहां कोई प्रोडक्ट लिस्ट नहीं मिलेगा।

इस केस में, हम ऑर्डर एंट्री में कोटेशन के सिंगल वाउचर को इन्सर्ट कर सकते हैं।

हम केवल कोटेशन वाउचर का लिस्ट प्राप्त करेंगे।

यहां कोई प्रोडक्ट लिस्ट नहीं
दिखाई देगा।

इस केस में, हम ऑर्डर एंट्री में कोटेशन के सिंगल वाउचर को इन्सर्ट कर सकते हैं।

Item	Amount
1000	1000
2000	2000
3000	3000
4000	4000
5000	5000
6000	6000
7000	7000
8000	8000
9000	9000
10000	10000
11000	11000
12000	12000
13000	13000
14000	14000
15000	15000
16000	16000
17000	17000
18000	18000
19000	19000
20000	20000
21000	21000
22000	22000
23000	23000
24000	24000
25000	25000
26000	26000
27000	27000
28000	28000
29000	29000
30000	30000
31000	31000
32000	32000
33000	33000
34000	34000
35000	35000
36000	36000
37000	37000
38000	38000
39000	39000
40000	40000
41000	41000
42000	42000
43000	43000
44000	44000
45000	45000
46000	46000
47000	47000
48000	48000
49000	49000
50000	50000
51000	51000
52000	52000
53000	53000
54000	54000
55000	55000
56000	56000
57000	57000
58000	58000
59000	59000
60000	60000
61000	61000
62000	62000
63000	63000
64000	64000
65000	65000
66000	66000
67000	67000
68000	68000
69000	69000
70000	70000
71000	71000
72000	72000
73000	73000
74000	74000
75000	75000
76000	76000
77000	77000
78000	78000
79000	79000
80000	80000
81000	81000
82000	82000
83000	83000
84000	84000
85000	85000
86000	86000
87000	87000
88000	88000
89000	89000
90000	90000
91000	91000
92000	92000
93000	93000
94000	94000
95000	95000
96000	96000
97000	97000
98000	98000
99000	99000
100000	100000

Narration

OK

Print

F6 ->Quotation

Bill Amount

Setup -> Voucher Setup -> Voucher Setup

Category	Description	Value
Bank Payment	Required Closing Balance As on Date?	No
Bank Receipt	Ship to Party Required	No
Contra	Group Filter In Party	
Cash Receipt	Product Entry Option	
Cash Payment	Product Name Overwrite	No
Journal	Product History after Product selection	No
Credit Note	Online Master Rate Updation	Yes
Debit Note	Allow Change Rate	Yes
Purc. Invoice	Allow Change Amount	Yes
Purc. Return	Ask Expense For Each Product	Yes
Purc. Challan	Round off in Item Entry	Yes
Purchase Order	Negative Stock Warning	No
Purchase Quotation	Reverse Rate Calculation Re	No
Sales Invoice	Item Entry Validation Expression	
Sales Return	Required Closing Stock As on Date?	No
Sales Challan	Other Options	
Sales Order	Strict Order	Yes
Sales Quotation	Strict Quotation	Yes
Credit Note With Stock	Change Party In Challan From Order ?	No
Debit Note With Stock	Change Party In Challan From Quotation ?	No
Credit Note w/o Stock	Manual Challan From Order	Yes
Debit Note w/o Stock	Printing Options	
	Online Challan Printing	No
	Voucher Format Selection Expression	
	SMS Options	
	Online SMS Sending	No
	E-Mail Options	
	Online E-Mail Sending	No

सेल्स चलन के लिए "Strict Quotation" में Yes सिलेक्ट करें।

Total Entry : 0

Item Amount

Narration

F6 ->Quotation

F7 ->Order

OK

Print

Bill Amount

नॉंध: Q.01 इस लिस्ट में उपलब्ध नहीं है क्योंकि हमने पिछले उदाहरण में ऑर्डर की एन्ट्री की हुई है।

[illegible]

- ❖ अब, हम 'Manual Challan (मैन्युअल चलन)' सेटअप के बारे में देखेंगे:
 - नॉर्मल एंट्री में, ऑर्डर बटन पर क्लिक करके, हम ऑर्डर से चलन वाउचर दाखिल करते हैं इसका मतलब यह है कि हम मैन्युअल रूप से कर रहे हैं। लेकिन, **प्रोडक्ट** सिलेक्ट करके, हम वो वाउचर लिस्ट प्राप्त कर सकते हैं जिसमें सिलेक्ट की गई प्रोडक्ट शामिल हो।
 - यह सुविधा केवल ऑर्डर से “चलन” (Challan) और “चलन से बिल” बनाने के केस में दी गई है।
 - चलिए उदाहरण के साथ देखते हैं।

Setup -> Voucher Setup -> Voucher Setup

Category	Description	Value
Bank Payment	Narration Required	Yes
Bank Receipt	Required Auto Narration Help	No
	Auto Bill From Challan	No
Contra	Voucher Validation Expression	
Cash Receipt	Required Closing Balance As on Date?	No
Cash Payment	Ship to Party Required	No
	Group Filter In Party	
Journal	Product Entry Option	
Credit Note	Product Name Overwrite	No
Debit Note	Product History after Product selection	No
	Online Master Rate Update	Yes
Purc. Invoice	Allow Change Rate	Yes
Purc. Return	Allow Change Amount	Yes
Purc. Challan	Ask Expense For Each Product	Yes
	Round off in Item Entry	None
Purchase Order	Negative Stock Warning	No
Purchase Quotation	Reverse Rate Calculation	No
Sales Invoice	Item Entry Validation	
Sales Return	Required Closing Stock	No
Sales Challan	Other Options	
	Strict Order	Yes
Sales Order	Strict Quotation	Yes
	Change Party In Challan From Order ?	No
Sales Quotation	Change Party In Challan From Quotation ?	No
Credit Note With Stock	Manual Challan From Order	Yes
Debit Note With Stock	Printing Options	
Credit Note w/o Stock	Online Challan Printing	No
Debit Note w/o Stock	Voucher Format Selection Expression	
	SMS Options	
	Online SMS Sending	No

डिफॉल्ट रूप से, "Manual Challan From Order" ऑप्शन में Yes सिलेक्टेड है।

Setup -> Voucher Setup -> Voucher Setup

Category	Description	Value
Bank Payment	Narration Required	Yes
Bank Receipt	Required Auto Narration Help	No
	Auto Bill From Challan	No
Contra	Voucher Validation Expression	
Cash Receipt	Required Closing Balance As on Date?	No
Cash Payment	Ship to Party Required	No
	Group Filter In Party	
Journal	Product Entry Option	
Credit Note	Product Name Overwrite	No
Debit Note	Product History after Product selection	No
	Online Master Rate Update	Yes
Purc. Invoice	Allow Change Rate	Yes
Purc. Return	Allow Change Amount	Yes
Purc. Challan	Ask Expense For Each Product	Yes
	Round off in Item Entry	None
Purchase Order	Negative Stock Warning	No
Purchase Quotation	Reverse Rate Calculation Required	No
Sales Invoice	Item Entry Validation Expression	
Sales Return	Required Closing Stock As on Date?	No
Sales Challan	Other Options	
	Strict Order	Yes
Sales Order	Strict Quotation	Yes
	Change Party In Challan From Order ?	No
Sales Quotation	Change Party In Challan From Quotation ?	No
Credit Note With Stock	Manual Challan From Order	No
Debit Note With Stock	Printing Options	
	Online Challan Printing	No
Credit Note w/o Stock	Voucher Format Selection Expression	
Debit Note w/o Stock	SMS Options	
	Online SMS Sending	No

अब, No सिलेक्ट करके हम प्रोडक्ट सिलेक्शन द्वारा वाउचर लिस्ट प्राप्त कर सकते हैं।

Bill Amount

Transaction -> Sale Entry -> Sales Challan -> Add Sales Challan

Cash/Debit

Party A/c.

Rajkot

Bal. :

Invoice Type

Sale A/c.

Tax/Bill of Supply

Challan Date Wed

Challan No.

Doc. No.

Doc Date

Product Name	Qty	Rate	Amount
Amul Buttermilk (180ml)	0.000	0.00	0.00
Amul Kool Rose Milk (200 ml)			
Amul Lassi (200ml)			
Big Cola (3L)			
Britannia Good Day (600 gms)			
Choco Barfee (250gm pack)			
Coke (500ml)			
Dabur Honey (1 kg)			
Duke's Club Soda (750ml)			
Frooti Mango (1L)			
Gulab Barfee (250gm pack)			
Kachori (350gm)			
Kissan Mixed Fruit Jam (700 gms)			
Lite Chiwda (150gm)			
Mini Bhakrwadi (200gm)			
Murukku (Chakkri)			
Navratan Mixture (150gm)			
Navratna Mix (150gm)			
Total Entry : 0			

Item Amount

Bill Amount

Narration

अब, प्रोडक्ट सिलेक्ट करते ही...

Transaction -> Sale Entry -> Sales Challan -> Add Sales Challan

Cash/Debit Debit

Invoice Type

Challan Date 19/12/2018 Wed

Party A/c. Abhirav Mart

Sale A/c.

Challan No. Ch.02

Rajkot

Tax/Bill of Supply Tax Invoice

Doc. No.

Bal. :

Doc Date / /

Product Name				Qty	Rate	Amount
Amul Buttermilk (180ml)				0.000	10.00	0.00

Order Date	Order No.	Party Name	Doc No.	Product Name	Qty	Rate	Amount
19/12/2018	Ord.01	Abhirav Mart		Amul Buttermilk (180ml)	500.000	10.00	5000.00
19/12/2018	Ord.03	Abhirav Mart		Amul Buttermilk (180ml)	100.000	10.00	1000.00

... ऑर्डर वाउचर्स का लिस्ट दिखाई देगा
जिसमें सिलेक्ट की गई प्रोडक्ट शामिल
होगी।
जो ज़रूरी है वह सिलेक्ट करें।

Filter

Total Entry : 0

Numbers

Item Amount

Narration

F6 ->Quotation

F7 ->Order

OK

Print

Bill Amount

		Item Amount	5,000.00 CR
Narration			
<div></div>		OK	Print
		Bill Amount	5,000.00 DB

इस तरह, हम प्रोडक्ट सिलेक्ट करके ऑर्डर से चलन दाखिल कर सकते हैं।

Setup -> Voucher Setup -> Voucher Setup

Category	Description	Value
Bank Payment	Required Closing Balance As on Date?	No
Bank Receipt	Ship to Party Required	No
	Group Filter In Party	
Contra	Payment Options	
Cash Receipt	Payment Options Req. ?	No
Cash Payment	Product Entry Option	
Journal	Product Name Overwrite	No
	Product History after Product selection	No
Credit Note	Online Master Rate Updation	Yes
Debit Note	Allow Change Rate	Yes
	Allow Change Amount	Yes
Purc. Invoice	Ask Expense For Each Product	Yes
Purc. Return	Round off in Item Entry	None
Purc. Challan	Negative Stock Warning	No
Purchase Order	Reverse Rate Calculation Required	No
	Item Entry Validation Expression	
Purchase Quotation	Required Closing Stock As on Date?	No
	Weight Reading Required ?	No
Sales Invoice	Other Options	
Sales Return	Strict Challan	Yes
Sales Challan	Strict Order	Yes
Sales Order	Strict Quotation	Yes
Sales Quotation	Change Party In Bill From Challan	No
	Change Party In Bill From Order ?	No
Credit Note With Stock	Change Party In Bill From Quotation ?	No
Debit Note With Stock	Manual Bill From Order	No
Credit Note w/o Stock	Printing Options	
Debit Note w/o Stock	Online Bill Printing	No
	Voucher Format Selection Expression	
	SMS Options	

हम Sales Invoice के लिए भी
यह ऑप्शन सेट कर सकते हैं।

- ❖ अब, हम 'चेन्ज पार्टी (Change Party)' सेटअप के बारे में देखेंगे :
 - कभी-कभी पार्टी के पास अलग-अलग नामों से एक से अधिक शाखाएँ (Firm) होती हैं। सबसे पहले, पार्टी अपने नाम से Quotation देती है लेकिन बाद में वे अलग नाम से ऑर्डर देती है ।
 - 'Change Party' ऑप्शन का उपयोग करके, हम इन्सर्ट किये गए वाउचर्स में पार्टी का नाम बदल सकते हैं: ऑर्डर, चलन और सेल्स बिल वाउचर।
 - चलिए उसे उदाहरण के साथ देखते हैं।

Setup -> Voucher Setup -> Voucher Setup

Category	Description	Value
Bank Payment	Entry Options	
Bank Receipt	Debit Order as Default	Yes
Contra	Cash Party Required	No
Cash Receipt	Invoice Type Required	No
Cash Payment	Document Number/Date Required	No
Journal	Narration Required	Yes
Credit Note	Required Auto Narration Help	No
Debit Note	Credit Limit Warning	No
Purc. Invoice	Credit Days Warning	No
Purc. Return	Auto Bill From Order	Yes
Purc. Challan	Voucher Validation Expression	
Purchase Order	Required Closing Balance As on Date?	No
Purchase Quotation	Group Filter In Party	
Sales Invoice	Product Entry Option	
Sales Return	Product Name Overwrite	No
Sales Challan	Product History after Product select	No
Sales Order	Online Master Rate Updation	No
Sales Quotation	Ask Expense For Each Product	Yes
Credit Note With Stock	Reverse Rate Calculation Required	No
Debit Note With Stock	Item Entry Validation Expression	
Credit Note w/o Stock	Required Closing Stock As on Date?	No
Debit Note w/o Stock	Other Options	
	Strict Quotation	No
	Change Party In Order From Quotation ?	No
	Printing Options	
	Online Order Printing	No
	Voucher Format Selection Expression	
	SMS Options	
	Online SMS Sending	No
	E-Mail Options	

डिफॉल्ट रूप से "Change Party"
ऑप्शन में No सिलेक्ट है।

[illegible]

10,500.00 DB

Setup -> Voucher Setup -> Voucher Setup

Category	Description	Value
Bank Payment	Entry Options	
	Debit Order as Default	Yes
Bank Receipt	Cash Party Required	No
Contra	Invoice Type Required	No
Cash Receipt	Document Number/Date Required	No
Cash Payment	Narration Required	Yes
Journal	Required Auto Narration Help	No
Credit Note	Credit Limit Warning	No
	Credit Days Warning	No
Debit Note	Auto Bill From Order	Yes
Purc. Invoice	Voucher Validation Expression	
	Required Closing Balance As on Date?	No
Purc. Return	Group Filter In Party	
Purc. Challan	Product Entry Option	
	Product Name Overwrite	No
Purchase Order	Product History after Product selected	No
Purchase Quotation	Online Master Rate Updation	No
	Ask Expense For Each Product	Yes
Sales Invoice	Reverse Rate Calculation Required	No
Sales Return	Item Entry Validation Expression	
Sales Challan	Required Closing Stock As on Date?	No
Sales Order	Other Options	
	Strict Quotation	No
Sales Quotation	Change Party In Order From Quotation ?	Yes
Credit Note With Stock	Printing Options	
Debit Note With Stock	Online Order Printing	No
Credit Note w/o Stock	Voucher Format Selection Expression	
Debit Note w/o Stock	SMS Options	
	Online SMS Sending	No
	E-Mail Options	

अब, इस ऑप्शन में Yes
सिलेक्ट करेंगे।

Transaction -> Sale Entry -> Sales Order -> Edit Sales Order

Cash/Debit

Debit

Invoice Type

Order Date

22/12/2018

Party A/c.

Abhirav Mart

Sale A/c.

Order No

ORD.03

Doc Date

/ /

Doc No

Product Name

Ambika Sweets

Qty

Rate

Amount

Amul Buttermilk

Amdavadi Khaman

150.000

10.00

1500.00

Amul Kool Rose

Gautam Sweet Mart

150.000

20.00

3000.00

Amul Lassi (20)

Hari Om Sweets

150.000

20.00

3000.00

Nescafe Latte

Jamna Dairy

100.000

30.00

3000.00

Jamnadas Sweets & Snacks

Jaysukh Lal Nasta

Kargil Snacks

Mahadev Kandoiwala

Maharaj Snacks

Mahaveer Namkeens

Mithakali Kandoi

Mr. Pratik Dhokia

Add

Edit

Delete

Ledger

Info

यहां, हम वाउचर जेनरेट करने के बाद भी पार्टी बदल सकते हैं।

Total Entry : 1/4

550.000

10500.00

Item Amount

10,500.00 CR

Narration

OK

Print

Bill Amount

10,500.00 DB

Setup -> Voucher Setup -> Voucher Setup

Category	Description	Value
Bank Payment	Product Entry Option	
Bank Receipt	Product Name Overwrite	No
Contra	Product History after Product selection	No
Cash Receipt	Online Master Rate Updation	Yes
Cash Payment	Allow Change Rate	Yes
Journal	Allow Change Amount	Yes
Credit Note	Ask Expense For Each Product	Yes
Debit Note	Round off in Item Entry	None
Purc. Invoice	Negative Stock Warn	No
Purc. Return	Reverse Rate Calcula	No
Purc. Challan	Item Entry Validation	No
Purchase Order	Required Closing Sto	No
Purchase Quotation	Other Options	
Sales Invoice	Strict Order	No
Sales Return	Strict Quotation	No
Sales Challan	Change Party In Challan From Order ?	Yes
Sales Order	Change Party In Challan From Quotation ?	No
Sales Quotation	Manual Challan From Order	No
Credit Note With Stock	Printing Options	
Debit Note With Stock	Online Challan Printing	
Credit Note w/o Stock	Voucher Format Selection Expression	
Debit Note w/o Stock	SMS Options	
	Online SMS Sending	
	E-Mail Options	
	Online E-Mail Sending	

हम, Challan के लिए भी यही सेटअप कर सकते हैं।

नॉंध: यदि हमने Challan में Order ऑप्शन में **Yes** सिलेक्ट किया होगा तो, ऑर्डर वाउचर्स से बने हुए वाउचर्स में ही पार्टी का नाम बदल सकेंगे।

यह ऑप्शन Quotation के लिए भी समान रहेगा...

Setup -> Voucher Setup -> Voucher Setup

Category	Description	Value
Bank Payment	Product Entry Option	
	Product Name Overwrite	No
Bank Receipt	Product History after Product selection	No
Contra	Online Master Rate Updation	Yes
Cash Receipt	Allow Change Rate	Yes
Cash Payment	Allow Change Amount	Yes
Journal	Ask Expense For Each Product	Yes
Credit Note	Round off in Item Entry	None
Debit Note	Negative Stock Warning	No
	Reverse Rate Calculation Required	No
Purc. Invoice	Item Entry Validation Expression	
	Required Closing Stock As on Date?	No
Purc. Return	Weight Reading Required ?	No
Purc. Challan	Other Options	
	Strict Challan	No
Purchase Order	Strict Order	No
Purchase Quotation	Strict Quotation	No
Sales Invoice	Change Party In Bill From Challan ?	Yes
	Change Party In Bill From Order ?	Yes
Sales Return	Change Party In Bill From Quotation ?	Yes
Sales Challan	Manual Bill From Order	No
Sales Order	Printing Options	
	Online Bill Printing	No
Sales Quotation	Voucher Format Selection Expression	
Credit Note With Stock	SMS Options	
Debit Note With Stock	Online SMS Sending	No
Credit Note w/o Stock	E-Mail Options	
Debit Note w/o Stock	Online E-Mail Sending	No

... और Sales Invoice में भी इसी तरह सेटअप कर सकेंगे।

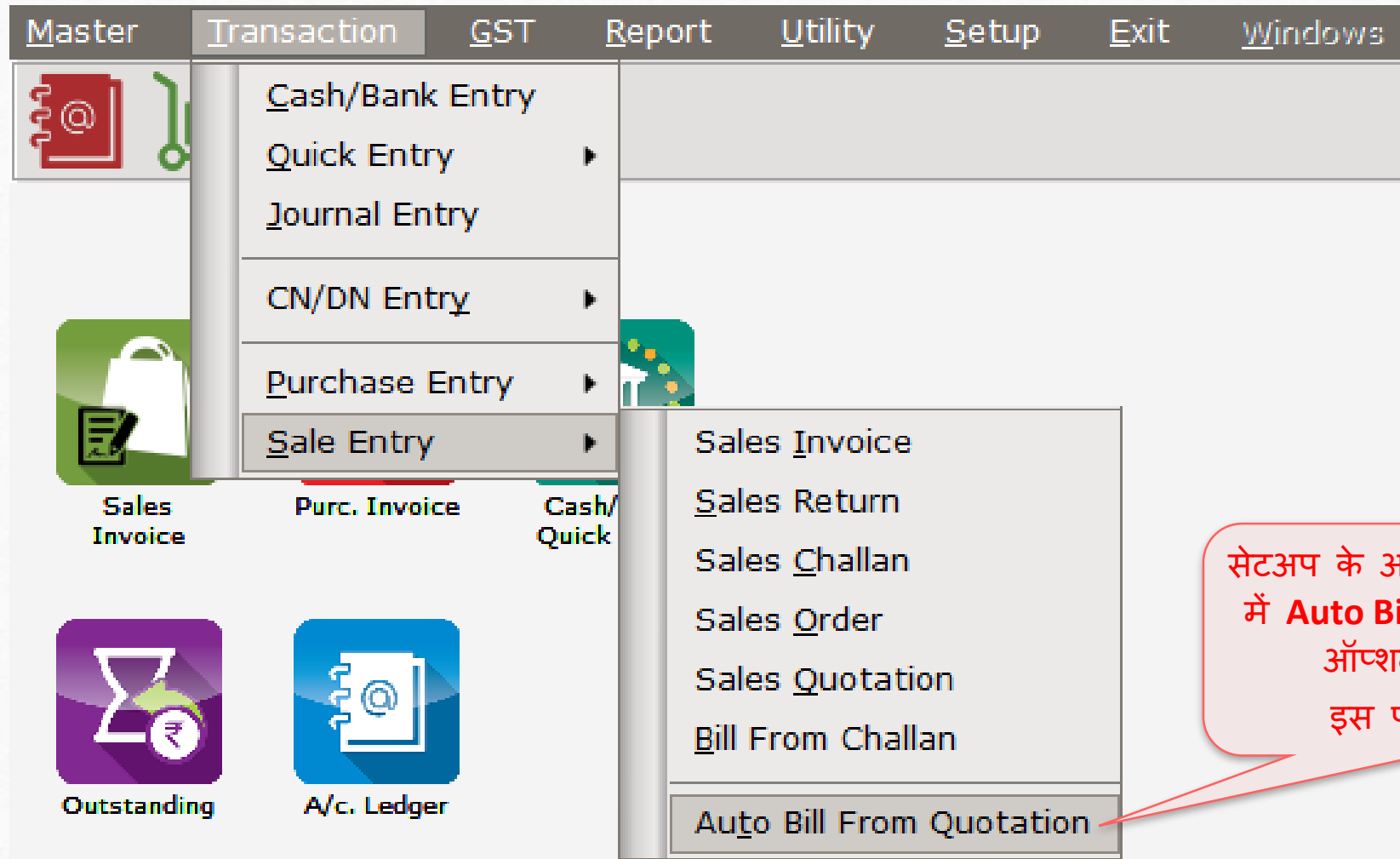
❖ अब, हम ऑटो बिल सेटअप के बारे में देखेंगे:

- जब Quotation / Order / Challan के लिस्ट में एक से अधिक वाउचर होते हैं, तब मैनुअल रूप से सभी वाउचर का सिलेक्शन करके सेल्स बिल बनाने में समय लगेगा और यह जटिल भी रहेगा।
- सेल्स बिल बनाते समय लगने वाले समय से बचने के लिए, 'Auto Bill' सुविधा दी गई है।
- यह सुविधा सभी प्रकार के वाउचर में दी गई है: "कोटेशन, ऑर्डर और चलन"।
- चलिए इसे उदाहरण के साथ देखते हैं।

Setup -> Voucher Setup -> Voucher Setup

Category	Description	Value
Bank Payment	Entry Options	
Bank Receipt	Debit Quotation as Default	Yes
Contra	Cash Party Required	No
Cash Receipt	Invoice Type Required	No
Cash Payment	Document Number/Date Required	No
Journal	Narration Required	Yes
Credit Note	Required Auto Narration Help	No
Debit Note	Credit Limit Warning	No
Purc. Invoice	Credit Days Warning	No
Purc. Return	Auto Bill From Quotation	Yes
Purc. Challan	Voucher Validation Expression	
Purchase Order	Group Filter In Party	
Purchase Quotation	Product Entry Option	
Sales Invoice	Product Name Overwrite	No
Sales Return	Product History after Product selection	No
Sales Challan	Online Master Rate Updation	No
Sales Order	Ask Expense For Each Product	Yes
Sales Quotation	Reverse Rate Calculation Required	No
Credit Note With Stock	Item Entry Validation Expression	
Debit Note With Stock	Required Closing Stock As on Date?	No
Credit Note w/o Stock	Printing Options	
Debit Note w/o Stock	Online Quotation Printing	Yes
	Default Format For Online Printing	
	No of Copy While Online Printing	1
	Voucher Format Selection Expression	
	SMS Options	
	Online SMS Sending	No
	E-Mail Options	
	Online E-Mail Sending	No

सेल्स कोटेशन में से "Auto Bill" बनाने के लिए Yes सिलेक्ट करें।



सेटअप के अनुसार, "Sales Entry"
में **Auto Bill From Quotation**
ऑप्शन दिखाई देगा।
इस पर क्लिक करें।

Transaction -> Sale Entry -> Auto Bill From Quotation -> Auto Bill From

Vou. Type

From

Bill Date

Inv Type

Sales A/c.

Select Account

Group Name

Area Name

City Name

Account Name

Select Product

Group

Category

Product Name

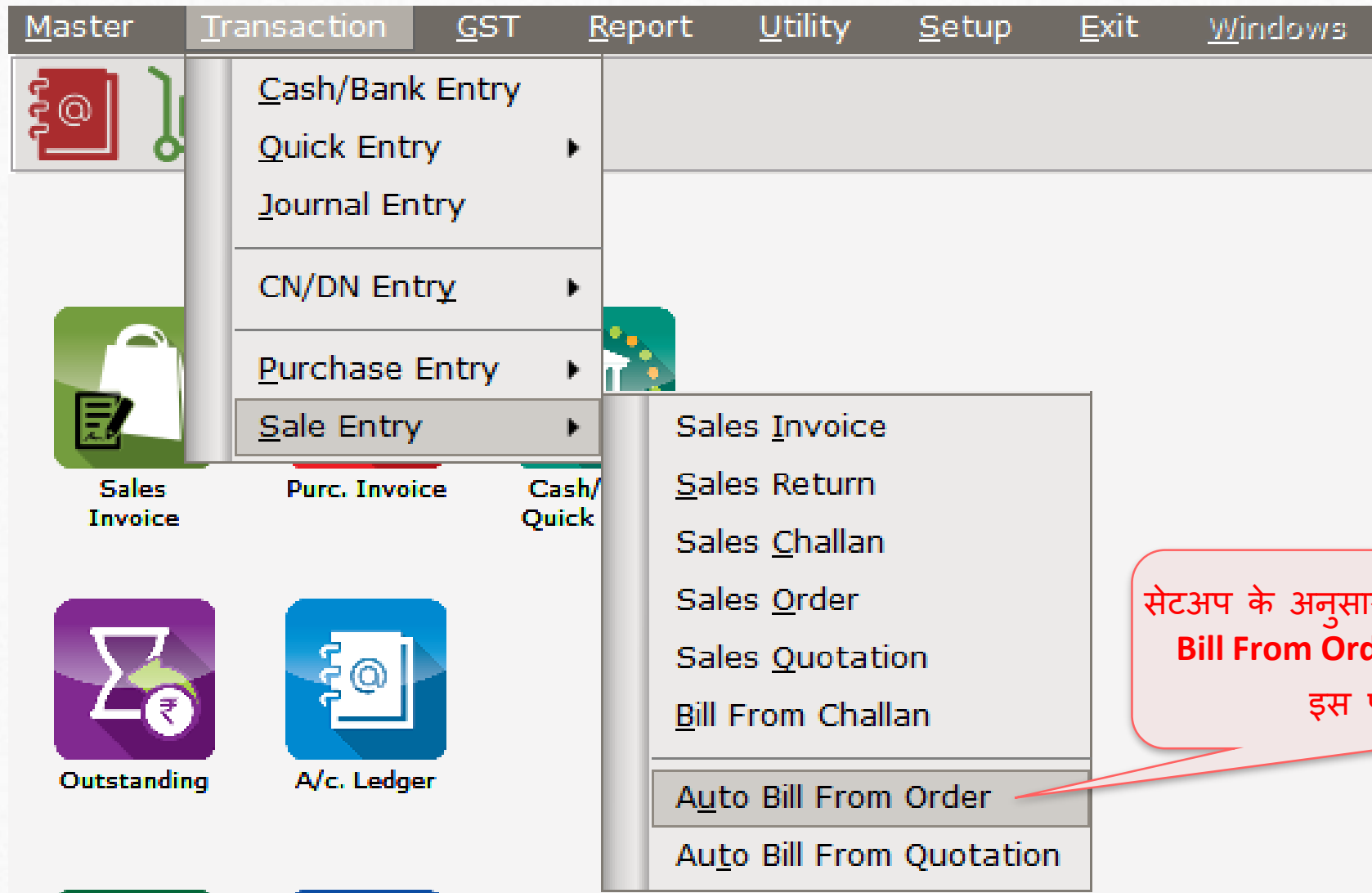
OK

कोटेशन में से हम जिनके वाउचर्स
जेनरेट करना चाहते हैं वो **Vou. Type**
को सिलेक्ट करना होगा।

Setup -> Voucher Setup -> Voucher Setup


Category	Description	Value
Bank Payment	Entry Options	
Bank Receipt	Debit Order as Default	Yes
Contra	Cash Party Required	No
Cash Receipt	Invoice Type Required	No
Cash Payment	Document Number/Date Required	No
Journal	Narration Required	Yes
Credit Note	Required Auto Narration Help	No
Debit Note	Credit Limit Warning	No
Purc. Invoice	Credit Days Warning	No
Purc. Return	Auto Bill From Order	Yes
Purc. Challan	Voucher Validation Expression	
Purchase Order	Required Closing Balance As on Date?	No
Purchase Quotation	Group Filter In Party	
Sales Invoice	Product Entry Option	
Sales Return	Product Name Overwrite	No
Sales Challan	Product History after Product se	No
Sales Order	Online Master Rate Updation	No
Sales Quotation	Ask Expense For Each Product	Yes
Credit Note With Stock	Reverse Rate Calculation Required	No
Debit Note With Stock	Item Entry Validation Expression	
Credit Note w/o Stock	Required Closing Stock As on Date?	No
Debit Note w/o Stock	Other Options	
	Strict Quotation	Yes
	Change Party In Order From Quotation ?	No
	Printing Options	
	Online Order Printing	No
	Voucher Format Selection Expression	
	SMS Options	
	Online SMS Sending	No
	E-Mail Options	

हम Sales Order के लिए Auto Bill का उदाहरण देखते हैं।



सेटअप के अनुसार, "Sales Entry" में **Auto Bill From Order** ऑप्शन दिखाई देगा।
इस पर क्लिक करें।

Transaction -> Sale Entry -> Auto Bill From Order -> Auto Bill From Order X


Vou. Type 
From

Bill Date Series
Inv Type
Sales A/c.

यहां, "Voucher Type" में दो ऑप्शन
हैं: **Sales Bill** और **Sales Challan**

हम सीधे 'सेल्स बिल'
जनरेट कर रहे हैं।

Select Account

Group Name  Area Name 
City Name  Account Name 

Select Product

Group  Category 
Product Name 

Transaction -> Sale Entry -> Auto Bill From Order -> Auto Bill From Order

Vou. Type Sales Bill

From 01/04/2018 To 22/12/2018

Bill Date 22/12/2018 Series

Inv Type

Sales A/c.

Select Account

Group Name All

City Name All

Select Product

Group All

Product Name All

Prefix Sr. No.

GB/

GT/

8

Change Seq.

OK

विशिष्ट समय अवधि के वाउचर सिलेक्ट करने के लिए डेट रेंज (Date Range) इन्सर्ट करें। डिफॉल्ट रूप से, 'current date' को **Bill Date** के रूप में सिलेक्ट किया जाएगा।

यहां, हम इन्वोइस के वर्तमान **Sr. No.** देख सकते हैं। आवश्यकता के अनुसार एक सिलेक्ट करें।

Transaction -> Sale Entry -> Auto Bill From Order -> Auto Bill From Order

Vou. Type: Sales Bill

From: 01/04/2018 To: 22/12/2018

Bill Date: 22/12/2018 Series: GT/9

Inv Type:

Sales A/c.:

Select Account

Group Name:

City Name:

Select Product

Group:

Product Name: All

Area Name: All

Account Name: All

OK

Invoice Type

- GST
- GST E-Comm
- IGST

'GST Setup' में सिलेक्ट किये गए इन्वोइस टाइप यहां लिस्ट में दिखाई देंगे। आवश्यक है वो सिलेक्ट करें।

Transaction -> Sale Entry -> Auto Bill From Order -> Auto Bill From Order

Vou. Type

From To

Bill Date Series

Inv Type

Sales A/c.

Select Account

Account Name
Sales A/c. (Export)
Sales A/c. (GST)
Sales A/c. (IGST)

Select Product

Group	
Product Name	

Add Edit Delete Ledger Info

"Sales A/c" (GST) में Account Name सिलेक्ट करें।

Transaction -> Sale Entry -> Auto Bill From Order -> Auto Bill From Order

Vou. Type

From To

Bill Date Series

Inv Type

Sales A/c.

Select Account

Group Name Area Name

City Name Account Name

Select Product

Group Category

Product Name

हम Accounts और Products अनुसार भी ऑर्डर वाउचर सिलेक्ट कर सकते हैं।

अब, **OK** बटन पर क्लिक करें।

Voucher List

Order No	Order Date	Party Name	Product Name	Amount	Error
* ORD.03	22/12/2018	Abhirav Mart	Amul Kool Rose Milk (200 ml)	3000.00	
* ORD.03	22/12/2018	Abhirav Mart	Amul Lassi (200ml)	3000.00	
* ORD.03	22/12/2018	Abhirav Mart	Nescafe Latte (180ml)	3000.00	
* ORD.04	22/12/2018	Hari Om Sweets	Big Cola (3L)	4000.00	
* ORD.04	22/12/2018	Hari Om Sweets	Sprite (500ml)	1500.00	
* ORD.04	22/12/2018	Hari Om Sweets	Thums Up (500ml)	1500.00	
* ORD.06	22/12/2018	Hari Om Sweets	Kachori (350gm)	4000.00	
* ORD.06	22/12/2018	Hari Om Sweets	Lite Chiwda (150gm)	2500.00	
* ORD.06	22/12/2018	Hari Om Sweets	Mini Bhakrwadi (200gm)	5000.00	
* ORD.05	22/12/2018	Hari Om Sweets	Britannia Good Day (600 gms)	1700.00	
* ORD.05	22/12/2018	Hari Om Sweets	Choco Barfee (250gm pack)	4000.00	
* ORD.05	22/12/2018	Hari Om Sweets	Gulab Barfee (250gm pack)	2500.00	
* ORD.05	22/12/2018	Hari Om Sweets	Parle Hide & Seek Chocolate (1	840.00	

सिलेक्शन के अनुसार, हमें Party Name और Product Name के साथ वाउचर लिस्ट मिलेगा। हम हमारी आवश्यकता के अनुसार सिलेक्ट या डिसिलेक्ट कर सकते हैं।

यदि किसी भी पार्टी के मल्टिपल ऑर्डर वाउचर्स हैं, तो उसका सिंगल सेल्स बिल बनेगा।

“Generate Bill” बटन पर क्लिक करें। (शोर्टकट की: 'F4')

NOTE : Vouchers Displayed in RED Cannot be Generated

Select Select All Invert Selection **Generate Bill**

Transaction -> Sale Entry -> Sales Invoice -> Voucher List

Sales Bill

From 01/04/2018 To 31/03/2019

Date	C/D	Bill No	Tax Type	Account Name	City	Bill Amount
22/12/2018	Debit	GT/9	Tax Invoice	Abhirav Mart	Rajkot	10080.00
22/12/2018	Debit	GT/10	Tax Invoice	Hari Om Sweets	Rajkot	32087.00

सेल्स इन्वॉइस वाउचर लिस्ट में जनरेट हुए बिल्स दिखाई देंगे।

नोट: यदि किसी भी पार्टी के एक से अधिक ऑर्डर हैं तो उसे **एक बिल** में जोड़ा जाएगा।
हमारे केसमें, सेल्स ऑर्डर में 'Hari Om Sweets' के तीन वाउचर्स हैं जिसका एक बिल जनरेट हुआ है।

यदि हम सेल्स ऑर्डर वाउचर के अनुसार **अलग** सेल्स बिल बनाना चाहते हैं, तो हमें "Strict" ऑप्शनमें **Yes** सिलेक्ट करना होगा।

Add Edit Delete Vou. Cancel Bill From Challan Master Filter Date SMS E-Mail Cover Setup Range Voucher Print Export Copy Vou E-Way Bill Revised

Setup -> Voucher Setup -> Voucher Setup

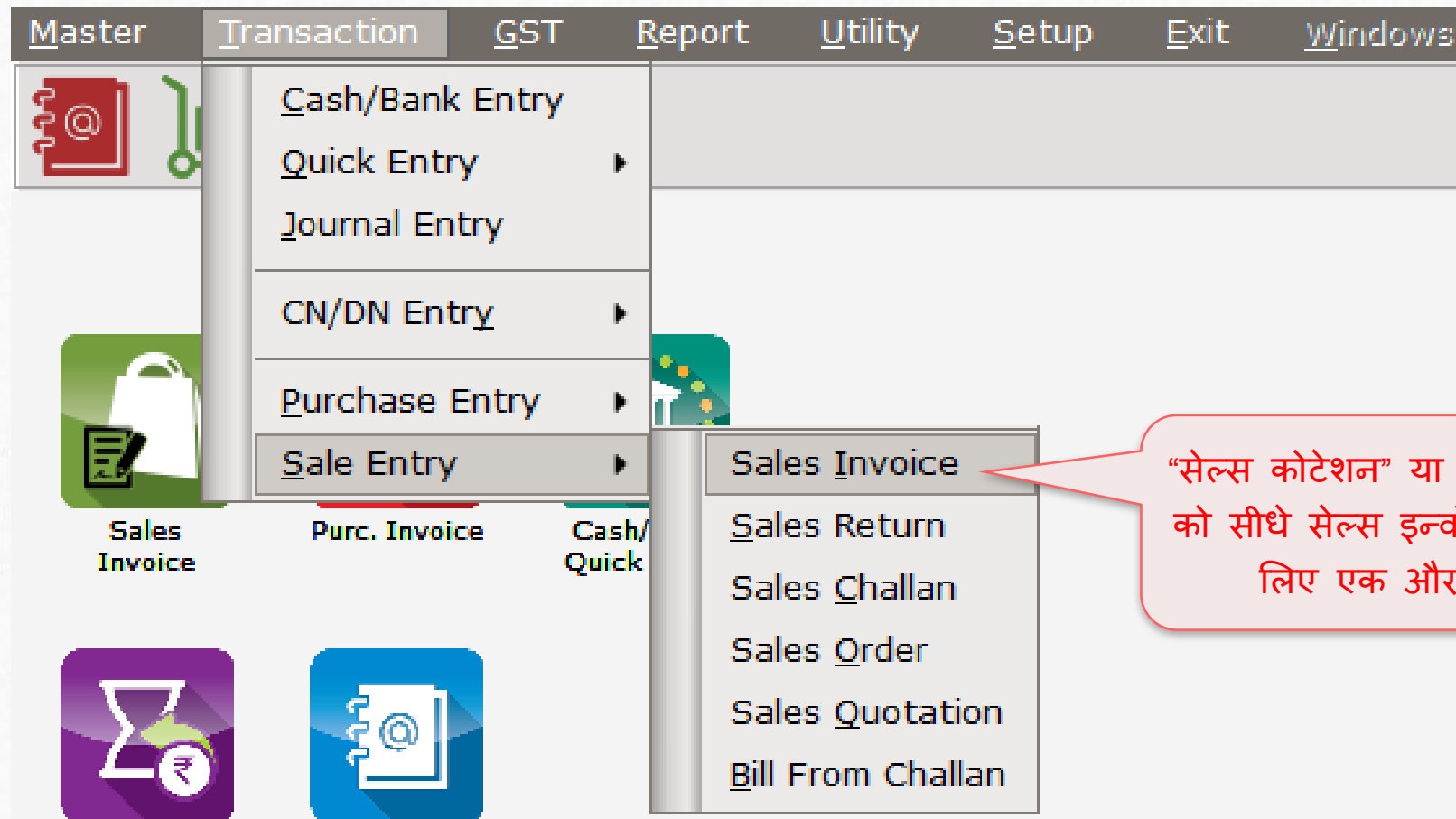
Category	Description	Value
Bank Payment	Group Filter In Party	
Bank Receipt	Payment Options	
Contra	Payment Options Req. ?	No
Cash Receipt	Product Entry Option	
Cash Payment	Product Name Overwrite	No
Journal	Product History after Product selection	No
Credit Note	Online Master Rate Updation	Yes
Debit Note	Allow Change Rate	Yes
Purc. Invoice	Allow Change Amount	Yes
Purc. Return	Ask Expense For Each Product	Yes
Purc. Challan	Round off in Item Entry	None
Purchase Order	Negative Stock Warning	No
Purchase Quotation	Reverse Rate Calculation Required	No
Sales Invoice	Item Entry Validation Expression	No
Sales Return	Required Closing Stock As on Date?	No
Sales Challan	Weight Reading Required ?	No
Sales Order	Other Options	
Sales Quotation	Strict Challan	Yes
Credit Note With Stock	Strict Order	Yes
Debit Note With Stock	Strict Quotation	No
Credit Note w/o Stock	Change Party In Bill From Challan ?	No
Debit Note w/o Stock	Change Party In Bill From Order ?	No
	Change Party In Bill From Quotation ?	No
	Manual Bill From Order	No
	Printing Options	
	Online Bill Printing	No
	Voucher Format Selection Expression	
	SMS Options	
	Online SMS Sending	No
	E-Mail Options	

हमने "Strict Order" ऑप्शन में
Yes सिलेक्ट किया है।

From	01/04/2018	To	31/03/2019
------	------------	----	------------

[Add](#)
[Edit](#)
[Delete](#)
[Vou. Cancel](#)
[Bill From Challan](#)
[Master](#)
[Filter](#)
[Date](#)

[SMS](#)
[E-Mail](#)
[Cover](#)
[Setup](#)
[Range](#)
[Voucher Print](#)
[Export](#)
[Copy Vou](#)
[E-Way Bill](#)
[Revised](#)



“सेल्स कोटेशन” या “सेल्स ऑर्डर” के वाउचर्स को सीधे सेल्स इन्वोइस में सिलेक्ट करने के लिए एक और सुविधा दी गई है।

Transaction -> Sale Entry -> Sales Invoice -> Add Sales Bill(GST)

Cash/Debit Invoice Type Bill Date
Party A/c. Sale A/c. Bill No.
Tax/Bill of Supply Doc. No.
Doc Date

Product Name	Qty	Rate	Amount
Ambika Sweets			
Amdavadi Khaman			
Gautam Sweet Mart			
Hari Om Sweets			
Jamna Dairy			
Jamnadas Sweets & Snacks			
Jaysukh Lal Nasta			
Kargil Snacks			
Mahadev Kandoiwala			
Maharaj Snacks			
Mahaveer Namkeens			
Mithakali Kandoi			
Mr. Pratik Dhokia			
Om Namkeens			
Power Corporation			
Prakash Sweets Mart			
Sadhana Chevda			
Sant Sweet Mart			

Total Entry :

Item Amount

Bill Amount

Narration

ऐसी पार्टी सिलेक्ट करें जिसके वाउचर
"Sales Quotation" या "Sales
Order" में इन्सर्ट किए गये हों।

Quotation

Order

Item Amount

Discount	(-)	0.000	0.00
Freight			0.00
Central Tax			0.00
State/UT Tax			0.00
Round Off			0.00
Kasar A/c			

Bill Amount

Narration

OK

Print



thank you!