

मिरेकल 9.0 रिमाइंडर फेसिलिटी



❖ मिरेकल की रिमाइंडर फेसिलिटी के साथ सबसे महत्वपूर्ण इवेन्ट को कभी न भूलें।

- रिमाइंडर सुविधा आपको अपने आईटी रिटर्न को याद रखने में मदद करेगी और साथ ही आपको समय पर अपना जीएसटी रिटर्न दाखिल करने के लिए याद रखने में मदद करेगी।
- आपके बिज़नेस की व्यवस्था का रिमाइंडर जानने के लिए भी रिमाइंडर फेसिलिटी उपयोगी है।
- इसके अलावा, अब आपको अपनी महत्वपूर्ण मीटिंग को याद करने के बारे में चिंता करने की ज़रूरत नहीं है क्योंकि रिमाइंडर फेसिलिटी आपको उस दिन को याद रखने में मदद करेगा।
- आप कंपनी या सॉफ़्टवेयर लेवल सेटिंग्स पसंद करके कोई भी महत्वपूर्ण इवेन्ट को याद करना चुन सकते हैं।
- लेकिन, इस फंक्शन का उपयोग कैसे करें? यह पता लगाने के लिए नीचे स्क्रॉल करें।



ये ऑप्शन रिमाइंडर को सेट करने में
उपयोगी है।

चलिए सब ऑप्शंस की जानकारी लेते है।

आप अपने इवेंट के लिए **Remind date** सेट कर सकते हैं।

आप रिमाइंडर के लिए Daily, Weekly, Monthly, Yearly और Once(एक बार) **Frequency** सेट कर सकते हैं।

किसी भी खास तारीख से पहले नोटिफिकेशन पाने के लिए, Before Days ऑप्शन में कोई नंबर दाखिल कर सकते हैं और उस दिन से आपको सूचित किया जाएगा।

एक **Category** सिलेक्ट करें जिसके लिए आप रिमाइंडर सेट करना चाहते हो।

आप **Particular** में विशेष लिख सकते हैं, जैसे की, GST रिटर्न, TDS रिटर्न आदि।

आप अपनी पसंद के अनुसार Company और System लेवल के रिमाइंडर सिलेक्ट कर सकते हैं। अधिक जानकारी के लिए, अगली स्लाइड पर जाएं।

❖ Level ड्रॉप-डाउन के अंतर्गत Company और System ऑप्शन क्या हैं?

- Level ड्रॉप डाउन Company या System लेवल के नोटिफिकेशन सूचित करता है।
- Company लेवल नोटिफिकेशन में, जब यूज़र किसी विशेष कंपनी को खोलता है, तो उसे सिलेक्टेड डेट पर नोटिफिकेशन दिखाई देगा।
- System लेवल में, यूज़र को मिरेकल खोलते ही नोटिफिकेशन दिखाई देगा।
- संक्षेप में, यदि आप मिरेकल खोलते ही रिमाइंडर देखना चाहते हो तो, System लेवल ऑप्शन का उपयोग कर सकते हैं।
- यदि आप किसी विशेष कंपनी को विशिष्ट डेट पर खोलते हैं और तब नोटिफिकेशन प्राप्त करने के लिए आप Company लेवल के ऑप्शन का उपयोग कर सकते हैं।

Utility -> Personal Diary -> Reminder -> Reminder

Remind Date	Frequency	Before Days	Category	Particular	Level
22/07/2019	Daily	0	Business	IT return for FY - 18-19 for Business	Company
08/08/2019	Daily	0	Business	Follow up for Stock Inventory	Company
08/08/2019	Once	0	Inquiry	Inquiry about upcoming GST updations	System

रिमाइंडर लिस्ट को Company, System या दोनों लेवल के रूप में दिखाया जाएगा।

रिमाइंडर को Date वाइज़ और Before days वाइज़ सेट करने के लिए आप Order बटन पर क्लिक कर सकते हैं।

All/Company/System

Order

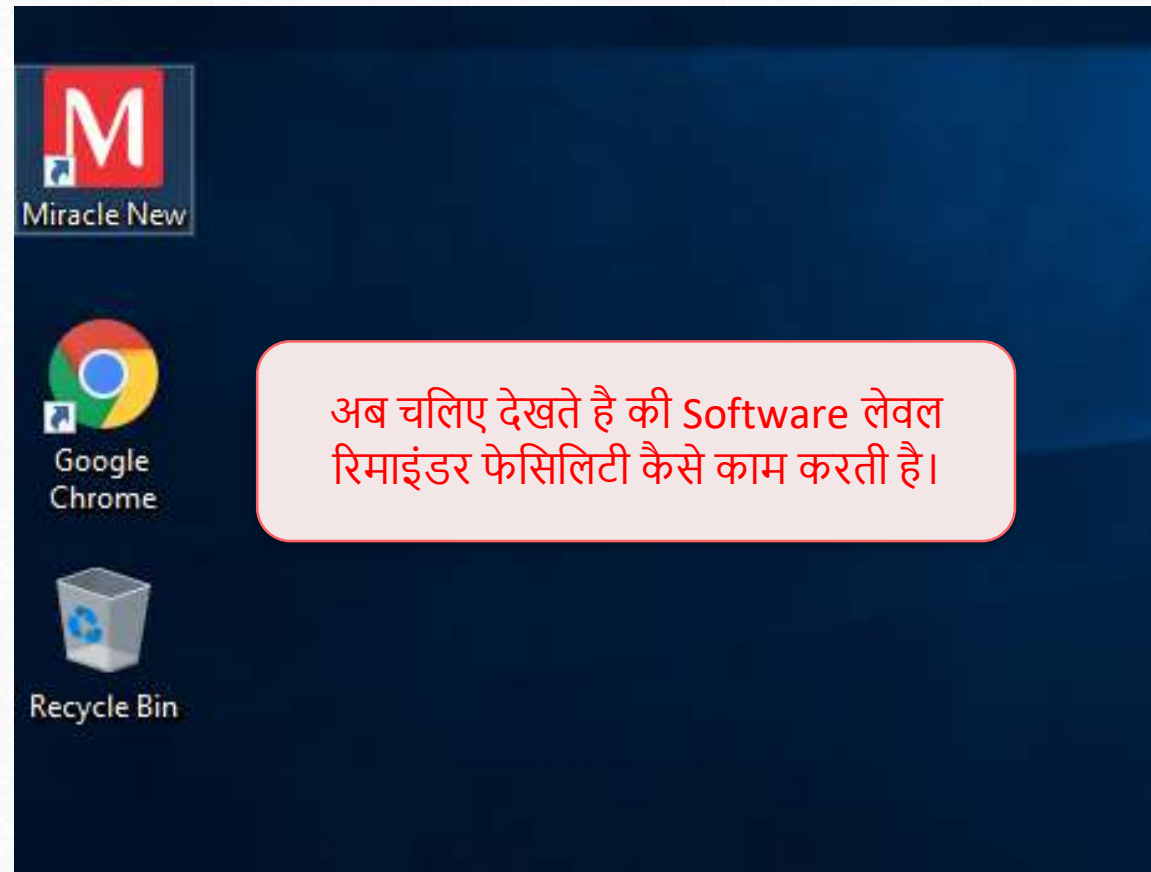
Print Delete All/Company/System Order

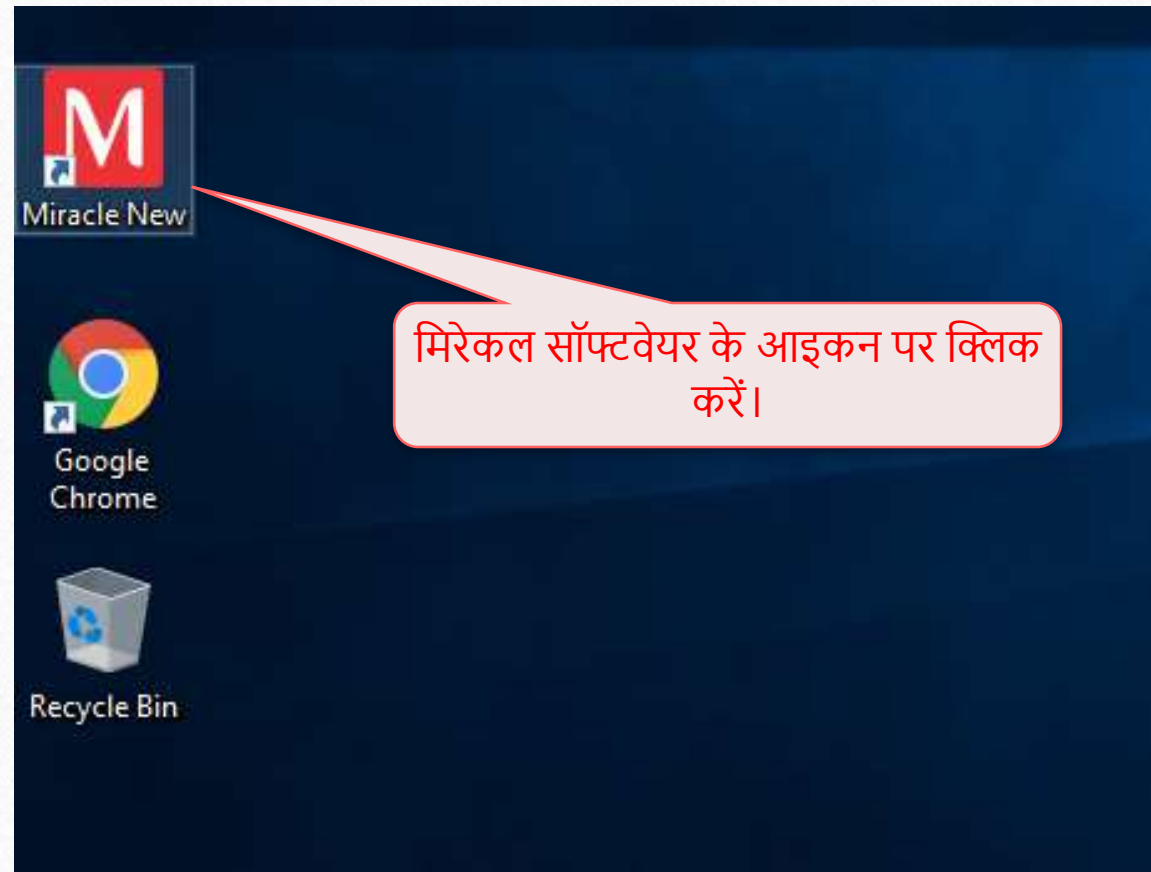
Cmp. Info Last Option Last Menu Thursday, Aug 8, 2019

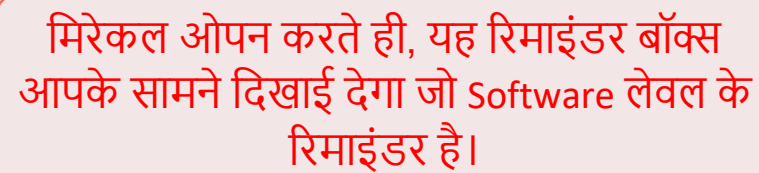
यह फंक्शन कैसे काम करता है उसे दिखाने के लिए हमने कुछ Company और System लेवल के रिमाइंडर बनाए हैं।

मिरेकल ओपन करने के बाद, यह कंपनी लिस्ट दिखेगा। कंपनी सिलेक्ट करते ही, रिमाइंडर विंडो खुलेगी जिसे अगली स्लाइड में दिखाया गया है।

[illegible]







और आपने कर दिया।
रिमाइंडर सेट करना जितना आसान दीखता है,
उतना ही आसान है।

अभी भी अगर आपको रिमाइंडर सेट करने में
प्रॉब्लम आ रही है तो..
कृप्या हमारे सॉफ्टवेयर वेंडर को कांटेक्ट करें।



 <http://www.facebook.com/miracleaccount>

 <http://www.instagram.com/miracle.accounting>

 <https://www.linkedin.com/company/miracleaccount>

 <https://www.youtube.com/channel/UCWB9FJbbVCOPvgWKUdeA31w>



thank you!