


मिरेकल सॉफ्टवेयर में मल्टीपल ट्रेडिंग अकाउंट का सेटअप कैसे सेट करें?



**Multiple
Trading
Accounts**



❖ इस डोक्युमेंटमें निम्नलिखित टोपिक्स दिए गये है:

- मल्टीपल ट्रेडिंग अकाउंट का विवरण।
- मल्टीपल ट्रेडिंग अकाउंट के लिए सेटअप।
- ट्रेडिंग अकाउंट कैसे जोड़ें ?
 - Create Sales/Purc. Account ? :YES
 - Create Sales/Purc. Account ? :NO
- परचेज़ इन्वॉइस और सेल्स इन्वॉइस उदाहरण के साथ।
- ट्रेडिंग अकाउंट की रिपोर्ट।
- मल्टीपल ट्रेडिंग अकाउंट की रिपोर्ट।

मल्टीपल ट्रेडिंग अकाउंट का विवरण

- ❖ जब हमें प्रत्येक आइटम या प्रोडक्ट के लिए अलग-अलग ट्रेडिंग अकाउंट मेन्टेन करने की आवश्यकता होती है, तब मल्टीपल ट्रेडिंग अकाउंट फेसिलिटी का उपयोग होता है।
- ❖ मिरेकल में आइटम या प्रोडक्ट पे टोटल लाभ या हानि की गणना करने के लिए “Multiple Trading Account” सुविधा दिए गयी है।
- ❖ इस सुविधा का उपयोग व्यापक रूप से अनाज व्यापारी की दुकान, इलेक्ट्रॉनिक शोरूम आदि में किया जाता है।
- ❖ मिरेकल अलग-अलग प्रोडक्ट के विभिन्न अकाउंट के लिए अलग-अलग रिपोर्ट बनाता है।
- ❖ चलिए देखते हैं की मिरेकल में मल्टीपल ट्रेडिंग अकाउंट के लिए सेटअप कैसे करे।

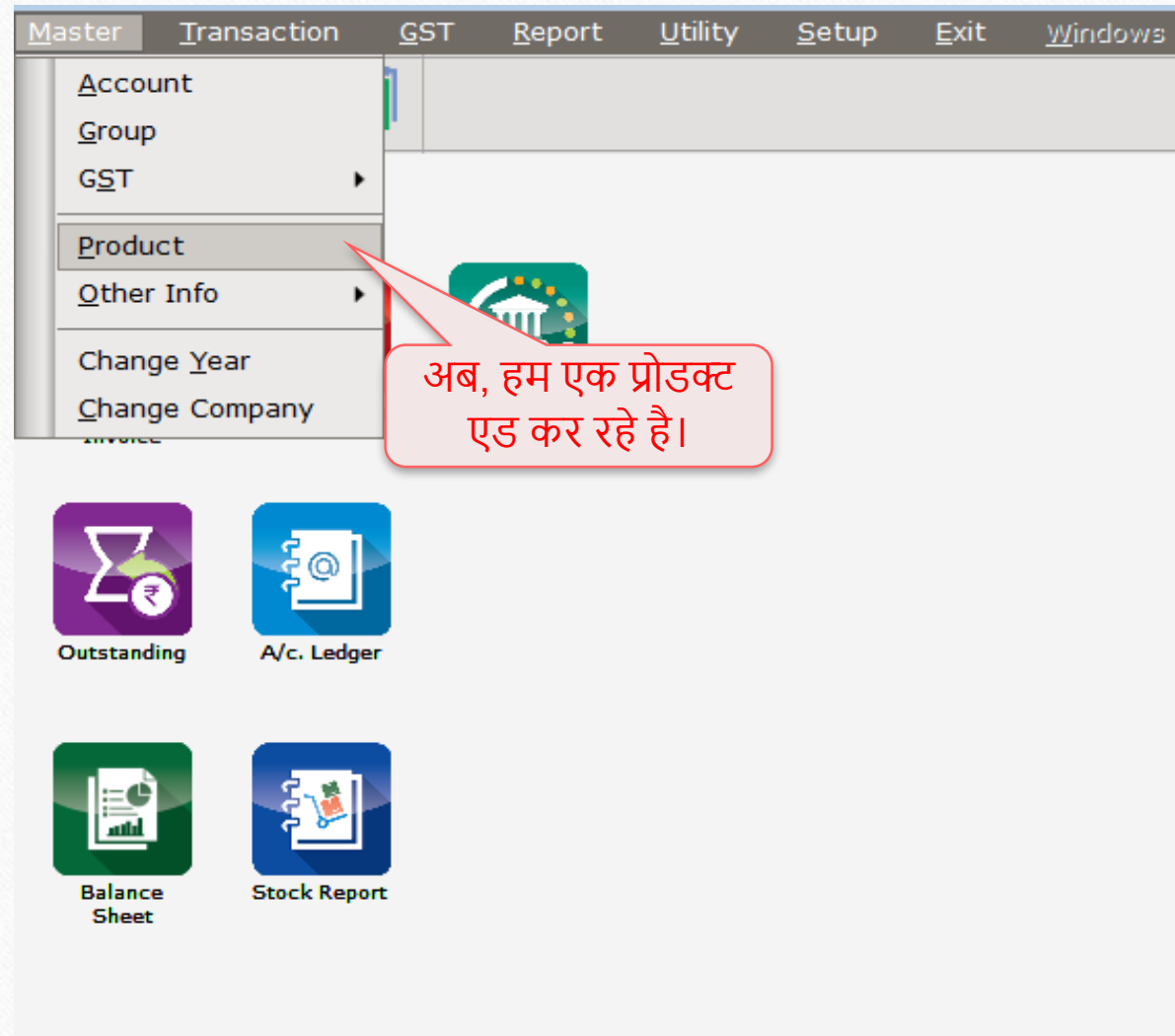
मल्टीपल ट्रेडिंग अकाउंट के लिए सेटअप



Setup -> Company Setup -> Company Setup		
Category	Description	Value
General Setup	Advance Options	
Advance Setup	Account with Stock	Yes
	Bill To Bill Outstanding	No
Advance Module	Multiple Trading Account	Yes
Master Setup	Multi Currency Required	
GST Setup	Free Qty Facility Req. For Purchase ?	
TD	Free Qty Facility Req. For Sales ?	
Re	Serial Numberwise Stock Required	
	Productwise stock Required	
	Batchwise stock Required	
	Serial Stock Required	
	Serial Numberwise Stock Required	
	Product Classification Required	
	Weight Scale Detail	
	Weight Scale Req.?	No
	Adv. Vouchers	
	Challan Required	No
	Order Required	No
	Quotation Required	No
	Production Required	No
	Stock Journal Required	No
	Physical Stock Voucher Required	No
	User Options	
	User Field Required	Yes
	User Master Required	No

Advance Setup में **Multiple Trading Account** का ऑप्शन दिया गया है।

यदि आप अलग अलग प्रोडक्ट के लिए अलग-अलग ट्रेडिंग अकाउंट मेन्टेन करना चाहते हैं, तो **"Yes"** सिलेक्ट करें।



ट्रेडिंग अकाउंट कैसे जोड़ें ?

Create Sales/Purc. Account ? :YES

The screenshot shows the 'Add New Product' dialog box. The 'Main Details' tab is active, showing fields for Name (Bajro), Alias, GST Commodity, Group Name, and Category. The 'Rate' tab shows Purchase Rate and Sales Rate, both set to 0.00. A 'Trading Account Detail' pop-up is open, showing a table with columns for Group, Name, and Rate. The table has one row with 'General Trading Account' in the Group column. The 'Add' button is highlighted in the pop-up's footer.

Group	Name	Rate
General Trading Account		

Buttons: Add, Edit, Delete

GST Commodity सिलेक्ट करने के बाद, Trading Account Detail पोपअप दिखाए देगा।

Trading Account एड करने के लिए **Add** बटन पर क्लिक करें।

Add New Product

Main Details

Name: Bajro A/C.

Alias:

GST Commodity:

Group Name:

Category Name:

Rate

0.00

0.00

Group Name

Bajro A/C.

Under

Short Name for Stock A/c.

Group Header

Sale/Purc. A/c. ?

Trading Account

Group Name	Effect On
Stock-in-hand	Balance Sheet
Sundry Creditors	Balance Sheet
Sundry Debtors	Balance Sheet
Suspense Account	Balance Sheet
Trading Account	Trading
Unsecured Loans	Balance Sheet

Add Edit Delete

Add Edit Delete

Group Name इन्सर्ट करे।
हमारे केस में, हम **Bajro A/C.** एड कर रहे है।
नोध: यह अकाउंट नाम Group Name में दिखाई देगा।

Under में Trading Account सिलेक्ट करे।

Add New Product

Main Details

Name

Alias

GST Commodity

Group Name

Category Name

Stock Options

Rate

0.00

0.00

New Group

Group Name

Under

Short Name for Stock A/c.

Group Header

Create Sale/Purc. A/c. ?

Sequence

0

OK

Group Header अपने आप Group Name ले लेगा, यदि आप अकाउंट नाम (Bajro a/c.) बदलना चाहते हो तो नया अकाउंट नाम इन्सर्ट करे।

Short Name इन्सर्ट करे
नोध: यह शोर्ट नाम अकाउंट में दिखाई देगा।

Add Edit Delete

Add New Product

Main Details

Name: Bajro A/C.

Alias:

GST Commodity:

Group Name:

Category Name:

Stock Options

Stock Required: Yes

Rate

0.00

0.00

0.000

0.00

OK

New Group

Group Name: Bajro A/C.

Under: Trading Account

Short Name for Stock A/c.: Bajro A/C.

Group Header: Bajro A/C.

Create Sale/Purc. A/c. ?

No

Yes

No

OK

Other Details

Multiple Trading Account

Add Edit Delete

Create Sales/Purc. A/c. में "Yes" सिलेक्ट करे।

Add New Product

Main Details

Name: Bajro A/C.

Alias:

GST Commodity:

Group Name:

Category Name:

Stock Options

Stock Required: Yes

New Group

Group Name: Bajro A/C.

Under: Trading Account

Short Name for Stock A/c.: Bajro A/C.

Group Header: Bajro A/C.

Create Sale/Purc. A/c. ? : Yes

Sequence: 1

OK

Other Details Multiple Trading Account

Add Edit Delete

Sequence एड करे।
ट्रेडिंग अकाउंट में प्रिंटिंग को क्रम में रखने के लिए Sequence का उपयोग किया जाता है।

Add New Product

Main Details

Name: Bajro

Alias:

GST Commodity:

Group Name:

Category Name:

Stock Options

Stock Required: Yes

Rate

Purchase Rate: 0.00

Sales Rate: 0.00

Trading Account Detail

Trading Account: Bajro A/c.

Closing Stock Account:

Group

Bajro A/c.

General Trading Account

Other Details Multiple Trading Account

Add Edit Delete

Trading Account सिलेक्ट करे।
नोध: सेल्स और परचेज़ इन्वॉइस बनाने के बाद, हम Trading Account एडिट नहीं कर सकते।

Add New Product

Main Details

Name: Bajro

Alias:

GST Commodity:

Group Name:

Category Name:

Stock Options

Stock Required: Yes

Rate

Purchase Rate: 0.00

Sales Rate: 0.00

Trading Account Detail

Trading Account: Bajro A/c.

Closing Stock Account: Bajro A/c. Stock A/c.

Account Name

Bajro A/c. Stock A/c.

Other Details: Multiple Trading Account

OK

Add Edit Delete Ledger

Closing Stock Account सिलेक्ट करे।

चलिए परचेज़ इन्वॉइस में इफेक्ट देखते हैं।

Transaction -> Purchase Entry -> Purchase Invoice -> Add Purc. Bill(GST)

Cash/Debit Debit

Invoice Type

GST

Vou Date

14/12/2019 Sat

Party A/c.

Kiran Provision Store

Purc A/c.

Voucher No

Tax/Bill of Supply

Tax Invoice

Bill No

Bill Date

14/12/2019

Bal. :

Product Name	Kgs	Rate	Amount
Bajro	50.000	30.00	1500.00
Item Amount			1,500.00 DB
Purchase A/c.	Bajro A/c. Purc A/c.		
Discount	Bajro A/c. Purc A/c. (-)		0.00
Freight	Bajro A/c.		0.00
Central Tax			37.50
State/UT Tax			37.50
			0 DB

यहाँ, हम एड हुआ परचेज़ अकाउंट देख सकते हैं
क्योंकि हमने Sales/ Purchase Account
ऑप्शन में "Yes" सिलेक्ट किया है।

Total Entry : 0

Qty	Item Amount
	Discount (-) 0.000 0.00
	Freight 0.00
	Central Tax 0.00
	State/UT Tax 0.00
	Round Off 0.00
	Kasari A/c
	Bill Amount

Narration

OK

Print

ट्रेडिंग अकाउंट कैसे जोड़ें ?

Create Sales/Purc. Account ? : NO

हम दूसरी प्रोडक्ट एड कर रहे हैं।

Add New Product

Main Details

Name: Channa

Alias:

GST Commodity:

Group Name:

Category Name:

Stock Options

Stock Required: Yes

Rate

Purchase Rate: 0.00

Sales Rate: 0.00

Trading Account Detail

Trading Account:

Closing Stock Account:

Group

Adad A/c.	
Bajro A/c.	
General Trading Account	
Chokha A/c.	0.000
Mag A/c.	0.00

Other Details Multiple Trading Account

OK

Add Edit Delete

Go to **Add** button to add new Trading Account.

Add New Product

Main Details

Name: Channa

Alias:

GST Commodity:

Group Name:

Category Name:

Stock Options

Stock Required: Yes

Rate

Purchase Rate: 0.00

0.00

0.000

0.00

OK

New Group

Group Name: Channa A/C.

Under: Trading Account

Short Name for Stock A/c.: Channa A/c.

Group Header: Channa A/C.

Create Sale/Purc. A/c. ?

No

Yes

No

Mag A/c.

Other Details

Multiple Trading Account

Delete

Sale/Purc. A/c. ऑप्शन में
"No" सिलेक्ट करे।

चलिए परचेज़ इन्वॉइस में
इफेक्ट देखते है।

Transaction -> Purchase Entry -> Purchase Invoice -> Add Purc. Bill(GST)

Cash/Debit

Invoice Type

GST

Vou Date

14/12/2019 Sat

Party A/c.

Kiran Provision Store

Purc A/c.

Tax/Bill of Supply

Tax Invoice

GSTIN Number Not Present

Voucher No

Bill No

Bill Date

14/12/2019

Bal. : 1,575.00 CR

Product Name	Kgs	Rate	Amount
Channa	50.000	80.00	4000.00

Item Amount

4,000.00 DB

Purchase A/c.

Discount

Freight

Central T

Account Name

0.00

0.00

100.00

100.00

00 DB

परचेज़ अकाउंट में, अकाउंट एड करने के लिए पूछा जायेगा क्योंकि हमने Sales/ Purchase अकाउंट ऑप्शन में "No" सिलेक्ट किया है।

Total Entry : 0

Add

Edit

Delete

Ledger

Info

Qty

Narration

Discount

Freight

Central Tax

State/UT Tax

Round Off

Kasar A/c

(-)

0.000

0.00

0.00

0.00

0.00

0.00

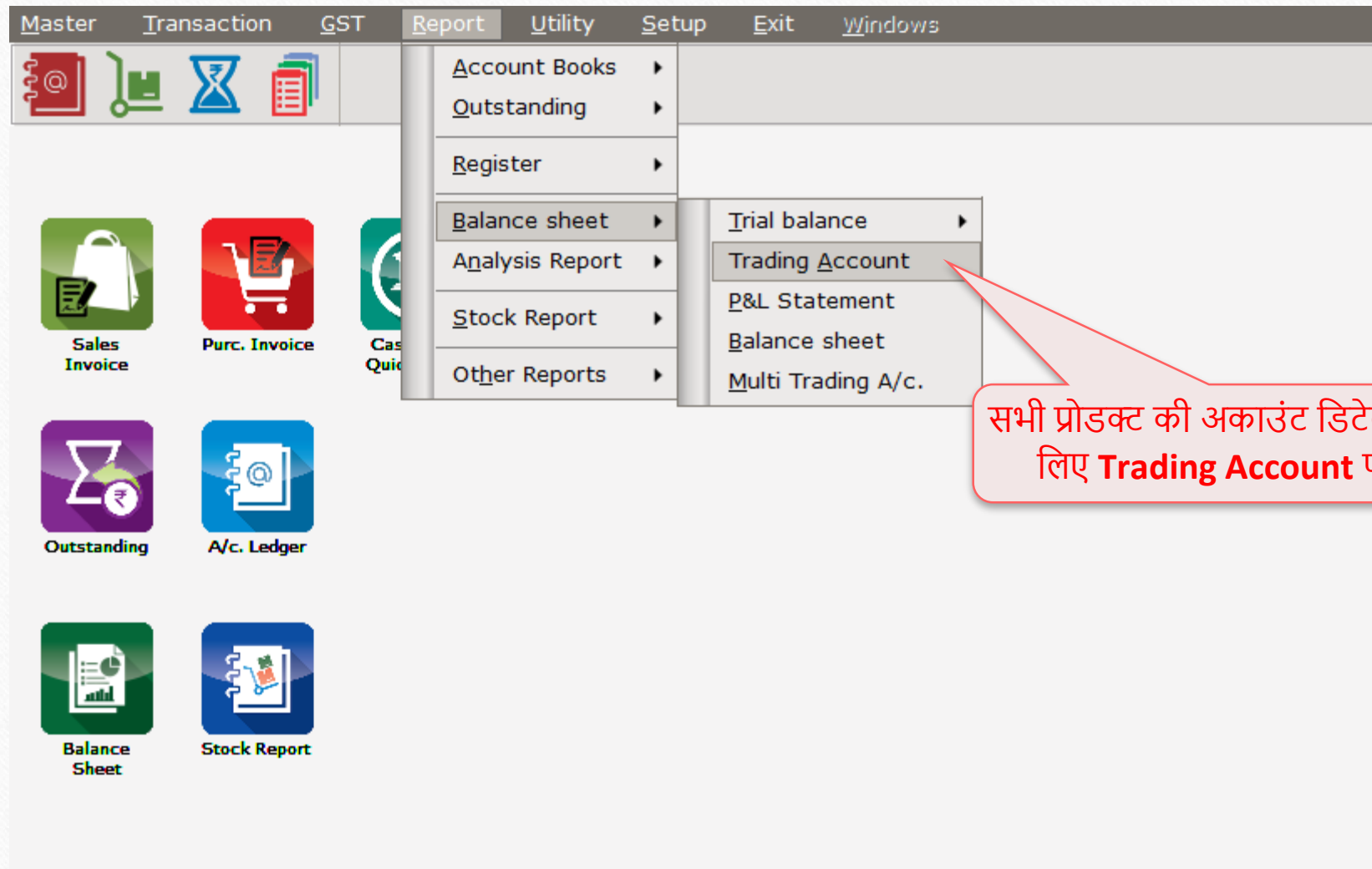
OK

Print

Bill Amount



ट्रेडिंग अकाउंट की रिपोर्ट



Report -> Balance sheet -> Trading Account -> Trading Account

Groupwise Detail

From 01/04/2019 To 31/03/2020

Credit		Debit	
Sales Account		Purchase Account	
400.00	Bajro A/c. Sales A/c.	1,500.00	Bajro A/c. Purc A/c.
1,275.00	Channa A/c. Sales A/c.	4,000.00	Channa A/c. Purc A/c.
1,675.00		5,500.00	
3,825.00	Gross Loss GL:228.36 %		
5,500.00	Total	5,500.00	Total

हम Trading Account में सभी प्रोडक्ट के सेल्स अकाउंट और परचेज़ अकाउंट की डिटेल्स देख सकते हैं।

Stock Method पर क्लिक करें।

Report -> Balance sheet -> Trading Account -> Trading Account

Groupwise Detail

From 01/04/2019 To 31/03/2020

Credit		Debit	
Sales Account		Purchase Account	
400.00	Bajro A/c. Sales A/c.	1,500.00	Bajro A/c. Purc A/c.
1,275.00	Channa A/c. Sales A/c.	4,000.00	Channa A/c. Purc A/c.
1,675.00		5,500.00	
3,825.00	Gross Loss GL:228.36 %		
5,500.00	Total	5,500.00	Total

Closing Stock Calculation Method

Stock Method Fifo

- None
- Fifo**
- Fixed
- Average
- Stock Rate

Stock Method में **FIFO** सिलेक्ट करे।

FIFO का उपयोग प्रोडक्ट का क्लोजिंग स्टोक देखने के लिए होता है।

Report -> Balance sheet -> Trading Account -> Trading Account

Groupwise Detail

From 01/04/2019 To 31/03/2020

Credit		Debit	
Sales Account		Purchase Account	
400.00	Bajro A/c. Sales A/c.	1,500.00	Bajro A/c. Purc A/c.
1,275.00	Channa A/c. Sales A/c.	4,000.00	Channa A/c. Purc A/c.
1,675.00		5,500.00	
	Closing Stock(Trading)		
1,200.00	Bajro A/c. Stock A/c.	175.00	Gross Profit GP:10.45 %
2,800.00	Channa A/c. Stock A/c.		
4,000.00			
5,675.00	Total	5,675.00	Total

अब, हम सभी प्रोडक्ट के Closing Stock देख सकते हैं।

Print बटन पर क्लिक करे।

OK बटन पर क्लिक करे।

Multiple Trading A/C

Trading Account

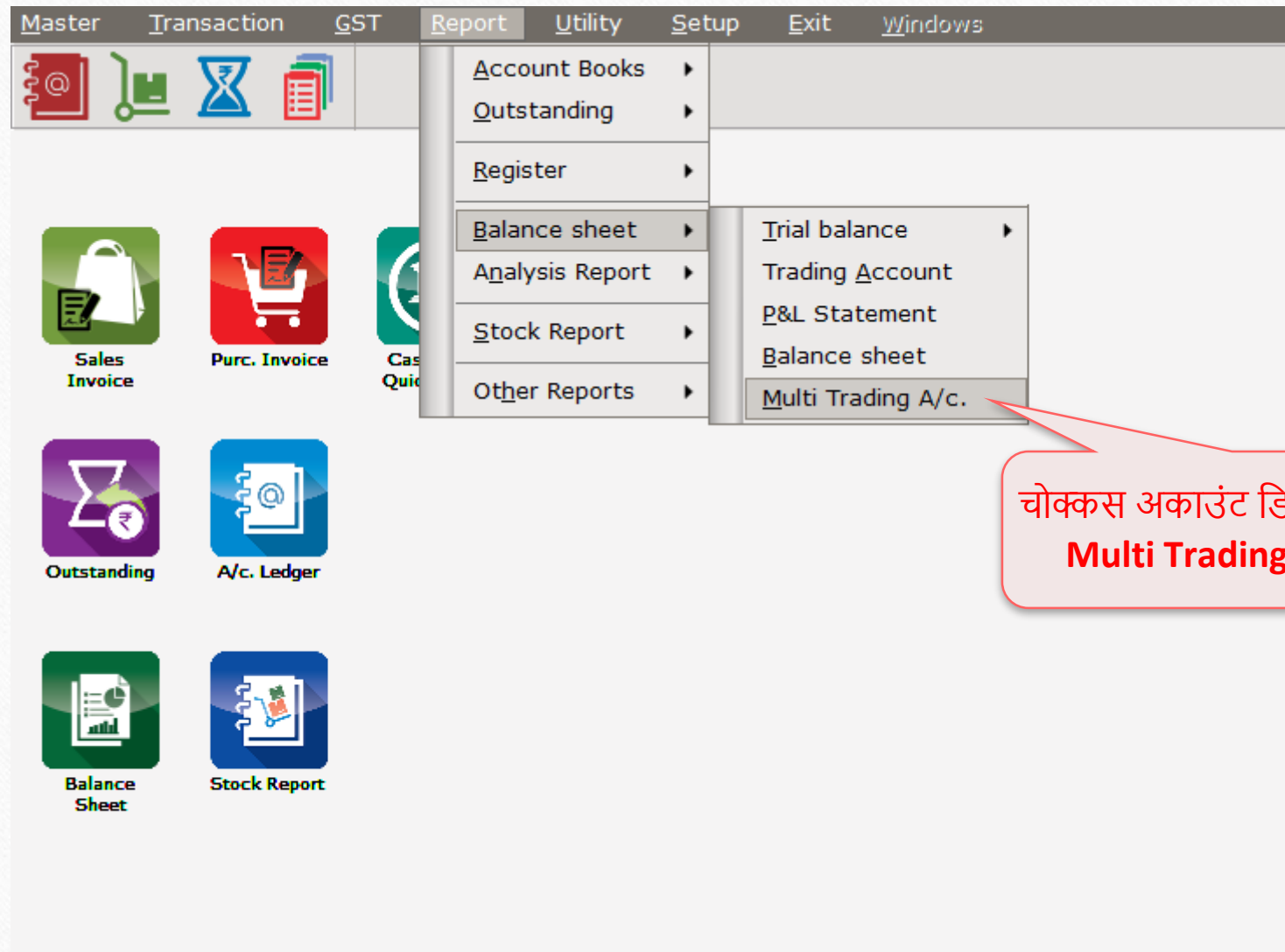
From 01/04/2019 To 31/03/2020

Page : 1

Credit Particulars	Qty	Debit Particulars	Qty
Sales Account		Purchase Account	
400.00 Bajro A/c. Sales A/c.		1,500.00 Bajro A/c. Purc A/c.	
Sales Qty.	10.000	Purc. Qty.	50.000
1,275.00 Channa A/c. Sales A/c.		4,000.00 Channa A/c. Purc A/c.	
Sales Qty.	15.000	Purc. Qty.	50.000
1,675.00	25.000	5,500.00	100.000
Closing Stock(Trading)		175.00 Gross Profit	
1,200.00 Bajro A/c. Stock A/c.		Transfer To P&L A/c.	
Closing Stock	40.000		
2,800.00 Channa A/c. Stock A/c.			
Closing Stock	35.000		
4,000.00	75.000		
5,675.00	100.000	5,675.00	100.000

हम Trading Account डिटेल्स देख सकते है।

मल्टीपल ट्रेडिंग अकाउंट की रिपोर्ट



अब, केवल Bajro A/c की डिटेल्स देखने के लिए, “**Bajro A/c**” पर क्लिक करें।

Report -> Balance sheet -> Multi Trading A/c. -> Multi Trading

Bajro A/c. (Groupwise Detail)

From 01/04/2019 To 31/03/2020

Credit		Debit	
Sales Account		Purchase Account	
400.00	Bajro A/c. Sales A/c.	1,500.00	Bajro A/c. Purc A/c.
400.00		1,500.00	
	Closing Stock(Trading)		
1,200.00	Bajro A/c. Stock A/c.	100.00	Gross Profit
1,200.00			
1,600.00	Total	1,600.00	Total

हम Bajro A/C. की सेल्स अकाउंट और परचेज़ अकाउंट की डिटेल्स देख सकते हैं।

Date Print Ledger Format

Stock Method Setup Audit

अब, केवल Channa A/c. अकाउंट की डिटेल्स देखने के लिए, “**Channa A/c**”. पर क्लिक करें।

Report -> Balance sheet -> Multi Trading A/c. -> Multi Trading

Channa A/C. (Groupwise Detail)

From 01/04/2019 To 31/03/2020

Credit		Debit	
Sales Account		Purchase Account	
1,275.00	Channa A/c. Sales A/c.	4,000.00	Channa A/c. Purc A/c.
1,275.00		4,000.00	
	Closing Stock(Trading)		
2,800.00	Channa A/c. Stock A/c.	75.00	Gross Profit
2,800.00			
4,075.00	Total	4,075.00	Total

हम Channa A/C. की सेल्स अकाउंट और परचेज़ अकाउंट की डिटेल्स देख सकते हैं।

Date Print Ledger Format

Stock Method Setup Audit

सभी ट्रेडिंग अकाउंट प्रिंट करने के लिए **Print** बटन पर क्लिक करें।

Print

Format		Advance	
Trading A/c	All	New Page	No
Column Style	Amount-Particular	<input type="checkbox"/> PAN No.	Language English
Format Trading A/c. Without Qty Trading A/c. With Qty.-1		Report On	Screen
		Copies	1
		Start Page	1
		End Page	
		Printer	
		Windows Mode	OK

लिस्ट में से फॉर्मेट सिलेक्ट करें।

OK बटन पर क्लिक करें।

Multiple Trading A/C

Bajro A/c.

From 01/04/2019 To 31/03/2020

Page : 1

Credit Particulars	Qty	Debit Particulars	Qty
Sales Account		Purchase Account	
400.00 Bajro A/c. Sales A/c.		1,500.00 Bajro A/c. Purc A/c.	
Sales Qty.	10.000	Purc. Qty.	50.000
400.00	10.000	1,500.00	50.000
Closing Stock(Trading)		100.00 Gross Profit	
1,200.00 Bajro A/c. Stock A/c.		Transfer To P&LA/c.	
Closing Stock	40.000		
1,200.00	40.000		
1,600.00	50.000	1,600.00	50.000

हम मल्टीपल ट्रेडिंग अकाउंट की डिटेल्स देख सकते हैं।

Channa A/C.

From 01/04/2019 To 31/03/2020

Page : 1

Credit Particulars	Qty	Debit Particulars	Qty
Sales Account		Purchase Account	
1,275.00 Channa A/c. Sales A/c.		4,000.00 Channa A/c. Purc A/c.	
Sales Qty.	15.000	Purc. Qty.	50.000
1,275.00	15.000	4,000.00	50.000
Closing Stock(Trading)		75.00 Gross Profit	
2,800.00 Channa A/c. Stock A/c.		Transfer To P&LA/c.	
Closing Stock	35.000		
2,800.00	35.000		

इस तरह, हम अलग-अलग आईटम के लिए अलग-अलग ट्रेडिंग अकाउंट मेन्टेन कर सकते हैं।

अभी भी आपको मल्टीपल ट्रेडिंग अकाउंट सेटअप कॉन्फ़िगर करना मुश्किल लगता है?
तो अपने सॉफ़्टवेयर विक्रेता से संपर्क करें।





 <http://www.facebook.com/miracleaccount>

 <http://www.instagram.com/miracle.accounting>

 <https://www.linkedin.com/company/miracleaccount>

 <https://www.youtube.com/channel/UCWB9FJbbVCOPvgWKUdeA31w>



thank you!