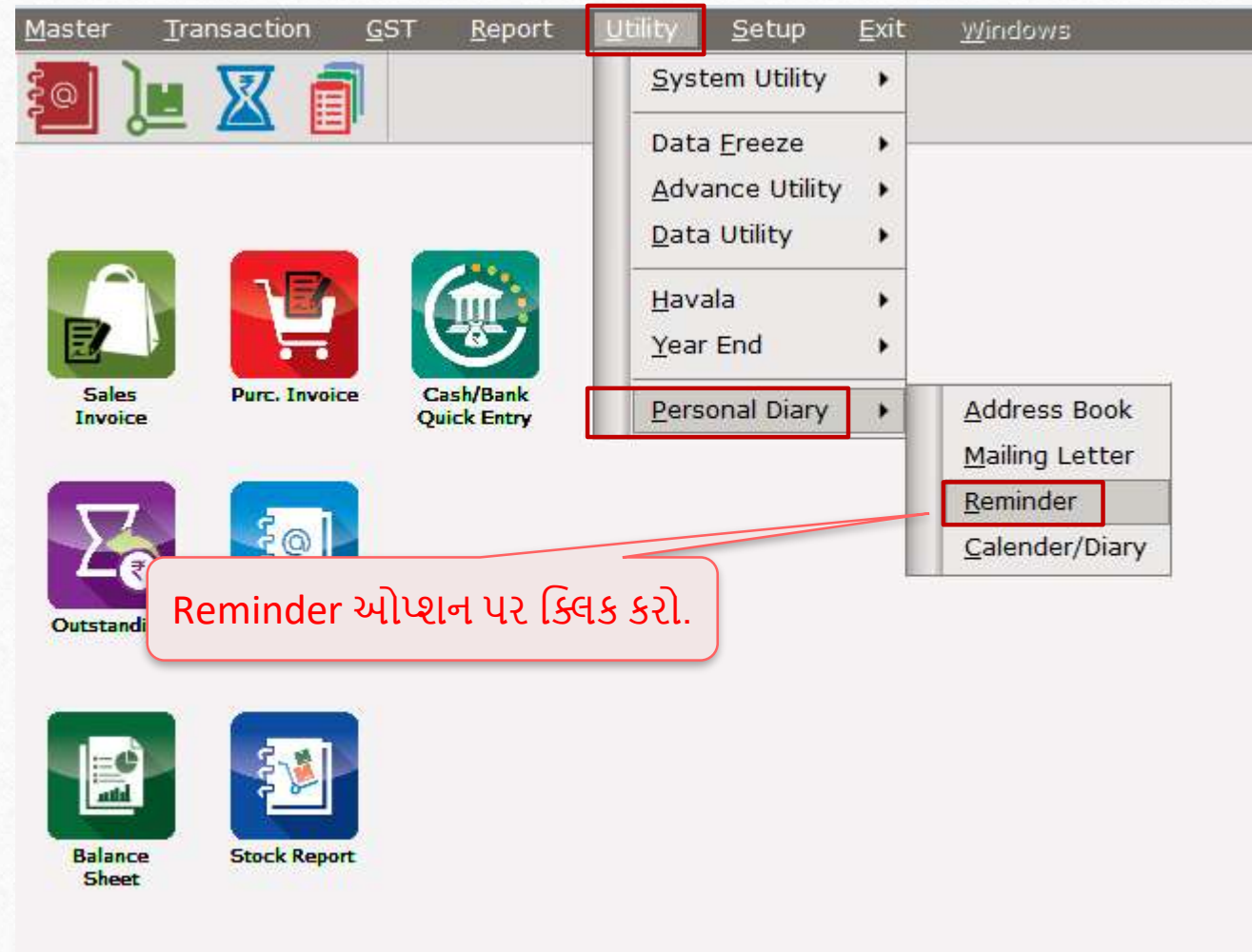


# મિરેકલ 9.0 રિમાઇન્ડર ફેસિલિટી



## ❖ મિરેકલની રિમાઇન્ડર ફેસિલિટી સાથે સૌથી મહત્વપૂર્ણ ઇવેન્ટ કદી ભૂલશો નહિ.

- રિમાઇન્ડર ફેસિલિટી તમને IT RETURN ની તારીખ તદઉપરાંત GST RETURN ફાઇલ કરવાની તારીખ યાદ કરવામાં મદદ કરશે.
- આ ઉપરાંત બિઝનેસ લેવલના અરેન્જમેન્ટના રિમાઇન્ડર માટે પણ ઉપયોગી થશે.
- હવે તમારે તમારી મહત્વપૂર્ણ બિઝનેસ મીટિંગ ગુમાવાની ચિંતા કરવાની જરૂર નથી કારણ કે રિમાઇન્ડર ફેસિલિટી તમને તે દિવસ યાદ રાખવામાં મદદ કરશે.
- તમે કંપની અથવા સોફ્ટવેર લેવલના સેટિંગ્સ પસંદ કરીને કોઈ પણ મહત્વપૂર્ણ ઇવેન્ટને યાદ રાખવાનું પસંદ કરી શકો છો.
- પરંતુ, આ ફંક્શનનો ઉપયોગ કેવી રીતે કરવો? ચાલો તે શોધવા માટે નીચે સ્ક્રોલ કરીએ.





આ ઓપ્શન રિમાઇન્ડરના સેટિંગ કરવા માટે ઉપયોગી છે.

ચાલો. આ બધા વિકલ્પો વિષે વિગતવાર જાણકારી લઈએ.

તમે તમારા પ્રસંગ માટે **Remind date** સેટ કરી શકો છો.

તમે રિમાઇન્ડર માટે Daily, Weekly, Monthly, Yearly અને Once(એક વખત) **Frequency** સેટ કરી શકો છો.

કોઇપણ ચોક્કસ તારીખ પહેલા નોટિફિકેશન મેળવવા માટે,  
**Before days** ઓપ્શનમાં કોઈ ચોક્કસ નંબર દાખલ કરી શકો  
છો અને તે દિવસથી તમને જાણ કરવામાં આવશે.

Utility -> Personal Diary -> Reminder -> Reminder

Remind Date	Frequency	Before Days	Category	Particular	Level
22/07/2019	Daily	0	Business	IT return for FY - 18-19 for Business	Company
08/08/2019	Daily	0	Business	Follow up for Stock Inventory	Company
08/08/2019	Once	0	Inquiry	Inquiry about upcoming GST updations	System

**Category**

- Business
- Aniversary
- Appointment
- Birthday
- Business
- Ceremony
- Inquiry
- Other

જેના વિશે તમે નોટિફિકેશન મેળવવા ઇચ્છતા હોવ તે **Category** સિલેક્ટ કરો.

Info Last Option Last Menu Thursday, Aug 8, 2019



તમે **Particular** માં ખાસ પ્રસંગનો ઉલ્લેખ કરી શકો છો જેમકે GST રીટર્ન, TDS રીટર્ન વગેરે.

તમે તમારી પસંદગી મુજબ Company અને System  
વેવલના રિમાઇન્ડર સિલેક્ટ કરી શકો છો. વધારે માહિતી  
માટે, આગળની સ્લાઇડ પર જાઓ.

❖ Level ડ્રોપ-SIઉનની નીચે Company અને System ઓપ્શન શું છે?

- Level ડ્રોપ – SIઉન Company અને System લેવલ નોટિફિકેશન બતાવે છે.
- Company લેવલ નોટિફિકેશનમાં, જ્યારે કોઈ યુઝર ચોક્કસ કંપની ઓપન કરશે ત્યારે સિલેક્ટ કરેલી તારીખે નોટિફિકેશન બતાવશે.
- System લેવલમાં, યુઝર દ્વારા મિરેકલ ખોલાતા જ નોટિફિકેશન દેખાશે.
- ટુંકમાં, જો તમે મિરેકલ ઓપન કરો ત્યારેજ રિમાઇન્ડર મેળવવા માંગતા હોવ તો, System લેવલ ઓપ્શન સિલેક્ટ કરો.
- જો તમે ચોક્કસ કંપની ચોક્કસ તારીખે ઓપન કરો ત્યારે નોટિફિકેશન મેળવવા માંગતા હોવ તો, ત્યારે Company લેવલ ઓપ્શન પર જાઓ.

Utility -> Personal Diary -> Reminder -> Reminder

Remind Date	Frequency	Before Days	Category	Particular	Level
22/07/2019	Daily	0	Business	IT return for FY - 18-19 for Business	Company
08/08/2019	Daily	0	Business	Follow up for Stock Inventory	Company
08/08/2019	Once	0	Inquiry	Inquiry about upcoming GST updations	System

રિમાઇન્ડર લિસ્ટ Company, System અથવા બંને લેવલમાં જોવા મળશે.

રિમાઇન્ડરને Date વાઈઝ અથવા Before days વાઈઝ સેટ કરવા માટે તમે Order બટન પર ક્લિક કરો.

All/Company/System

Order

Print Delete All/Company/System Order

Cmp. Info Last Option Last Menu Thursday, Aug 8, 2019

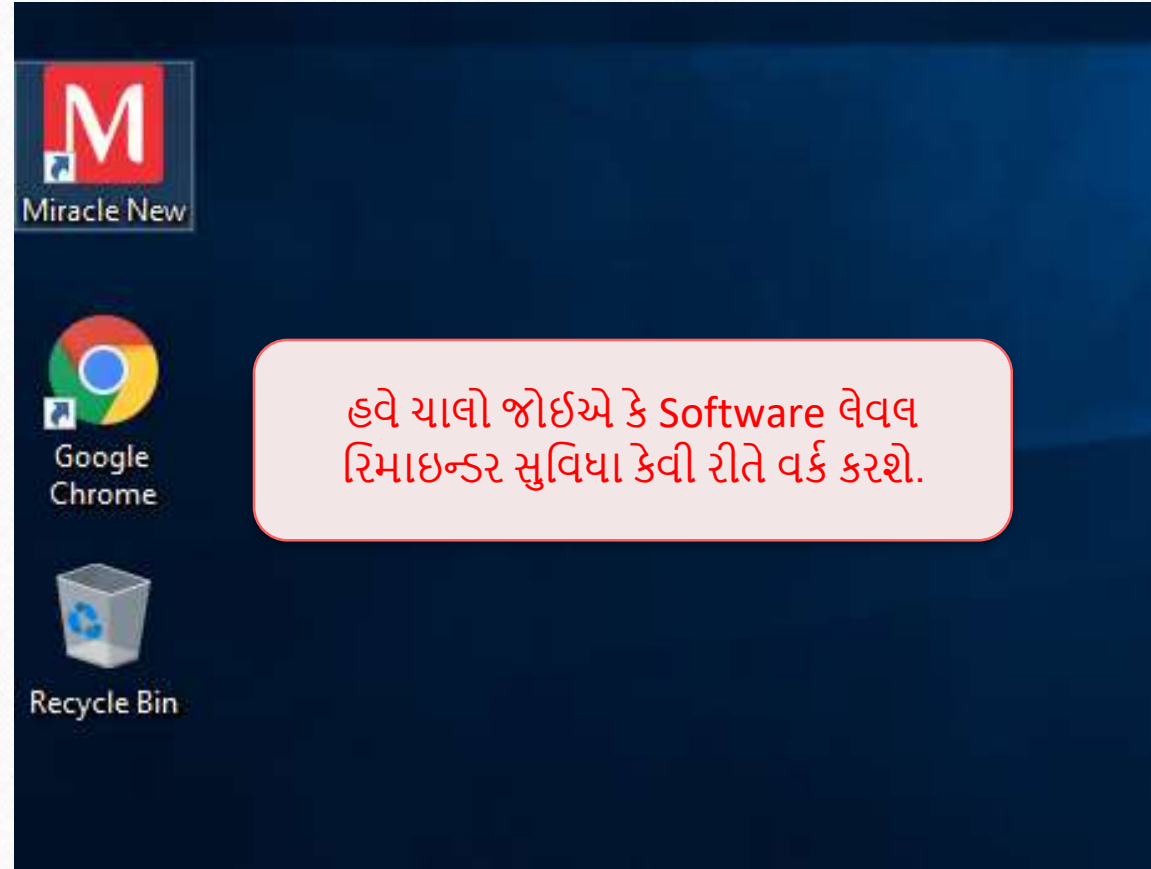


આ ફંક્શન કેવી રીતે કાર્ય કરે છે તે બતાવવા માટે આપણે કેટલાંક Company અને System લેવલના રિમાઇન્ડર બનાવ્યાં છે.

મિરેક્લ ખોલ્યા પછી, આ કંપની વિસ્ટ દેખાશે.  
કંપની સિલેક્ટ કરતાં જ, રિમાઇન્ડર વિંડો ખુલશે, જે  
આગળની સ્લાઇડમાં બતાવેલ છે.

[illegible]

## Example of System Level Reminder

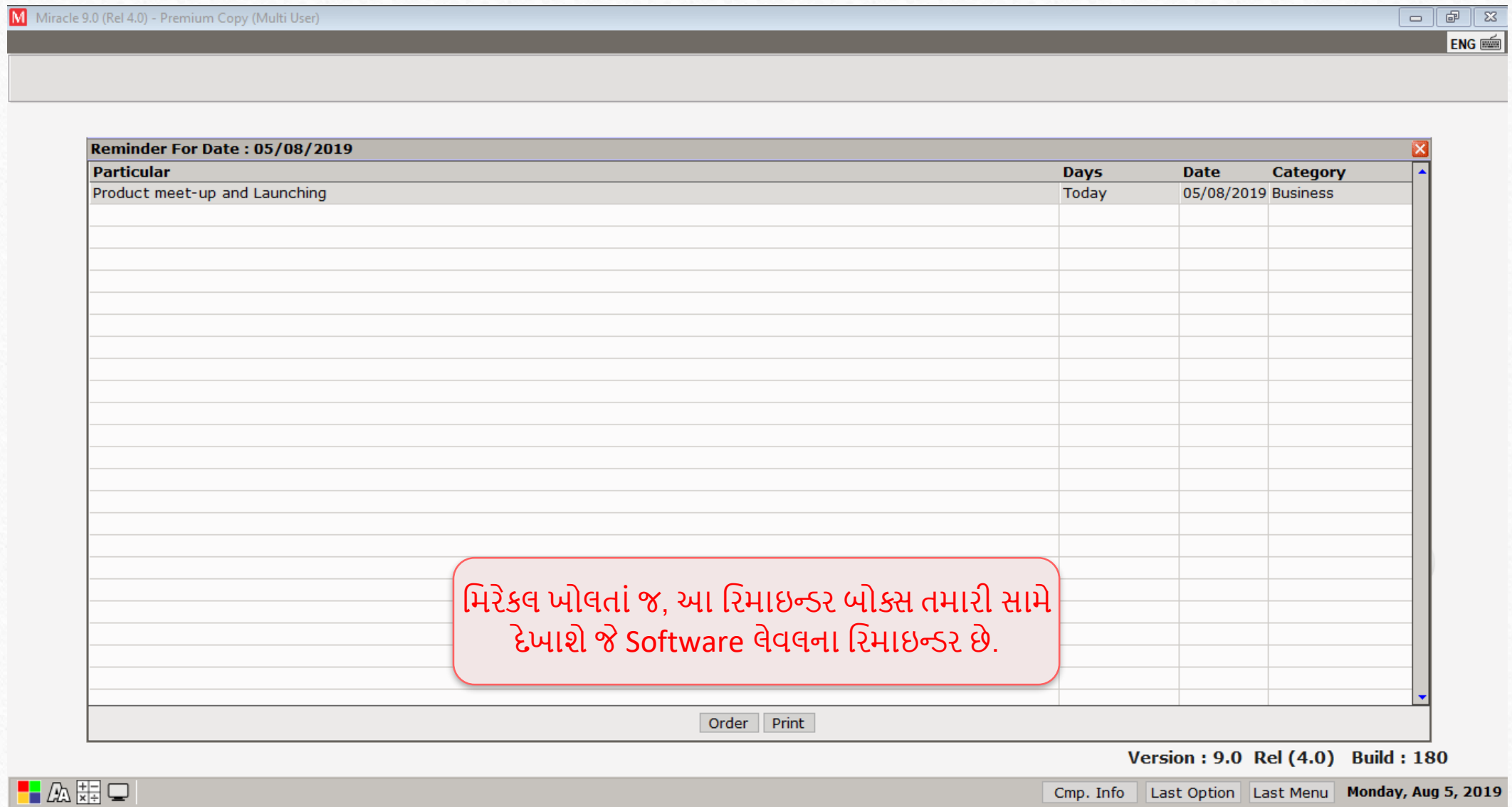




## Example of System Level Reminder



## Example of Software Level Reminder



અને આપણો કરી દીધું છે!  
રિમાઇન્ડર સેટ કરવું જેટલું સહેલું દેખાય છે, તેટલું જ સહેલું છે.

રિમાઇન્ડર સેટ કરવું હજી મુશ્કેલ લાગે છે?  
મહેરબાની કરીને તમારા સોફ્ટવેર વેન્ડરનો સંપર્ક કરો.



 <http://www.facebook.com/miracleaccount>

 <http://www.instagram.com/miracle.accounting>

 <https://www.linkedin.com/company/miracleaccount>

 <https://www.youtube.com/channel/UCWB9FJbbVCOPvgWKUdeA31w>





thank you!