

मिरेकल रिपोर्ट एप्लीकेशन

(नए फीचर्स और सुविधाएँ)



- ❖ इस डोक्युमेंट में निम्नलिखित टॉपिक्स लिए गए हैं:
 - QR कोड द्वारा कंपनी एड करना।
 - रिपोर्ट एप. में डेटा कैसे सिंक करे।
 - कंपनी इन्फोर्मेशन।
 - एप्लीकेशन लॉक।
 - अकाउंट लेजर और आउटस्टैंडिंग रिपोर्ट्स में कॉन्टेक्ट डिटेल।
 - अकाउंट लेजर, प्रोडक्ट लेजर और रजिस्टर में डेट रेंज।
 - प्रोडक्ट लेजर: Default Format & Detail Format।
 - प्रोडक्ट लेजर में क्लोजिंग स्टॉक।
 - A/c. रिसीवबल & पैअबल में नए फॉर्मेट्स।
 - एड्रेस बुक से पार्टी डिटेल शेयर करना।
 - सेल्स/परचेज़ रजिस्टर।
 - फीडबैक।
 - रेट अस।

- ❖ मिरेकल रिपोर्ट ऐप के सफल अनुभव के साथ, अब हम ऐप के अपग्रेडेड वर्ज़न में कुछ और सुविधाएँ पेश कर रहे हैं।
- ❖ एप्लिकेशन लॉक, कंपनी इन्फोर्मेशन, प्रोडक्ट लेजर में QTY2 के साथ ही कई अन्य सुविधाएँ उपलब्ध होंगी।
- ❖ चलिए देखते हैं...
- ❖ “Miracle Report” एप्लीकेशन डाउनलोड करें:
 - Android यूज़र्स के लिए
<https://play.google.com/store/apps/details?id=com.rks.mreport>
 - iPhone यूज़र्स के लिए
<https://apps.apple.com/in/app/miracle-report/id1195770516>

❖ QR कोड द्वारा कंपनी एड करना:

अब, QR कोड स्केन करके, यूजर मिरेकल रिपोर्ट एप्लीकेशन में नई कंपनी एड कर सकता है। यह सुविधा वेब सिंक्रोनाइज़ेशन में उपलब्ध है।

Setup -> Software Setup -> Software Setup

Category	Description	Value
Software Setup	Backup Options	
	Auto Backup	Ask
	Daily/Monthly Backup	Daily
	Secure Backup against Ransomware	Yes
	Language Options	
Mobile Synchronization Software Setup [DOC-KHYATI]		
Synchronization Type		Synchronization Settings
<input type="checkbox"/> Synchronization By File <input type="checkbox"/> Synchronization By Wi-fi <input checked="" type="checkbox"/> Synchronization By Web		Server Name : DOC-KHYATI Sync. Interval : 0 Minutes
		Ok Cancel
	Default Search	List
	WhatsApp Fa	Yes
	Telegram Opt	
	Telegram Fac	Yes
	Telegram Mob	
	Telegram Session	Windows Default
	Android/IOS Synchronization Option	
	Android/IOS Synchronization Required	Yes
	Android/IOS Setup	, Web

सुनिश्चित करें कि सॉफ्टवेयर सेटअप में
Web सिंक सिलेक्ट किया हुआ है।

Setup -> Company Setup -> Company Setup

Category	Description	Value
General Setup	E-Commerce Setup	
Advance Setup	Deal with E-Commerce Operator	No
Advance Modules	ICICI Integration	
Master Setup	ICICI Net Banking required?	No
GST Setup	Advance Modules	
TDS/TCS Setup	Share Accounting Required	
Report Setup	Jobwork (Mobile Synchronization Company Setup)	
	Jobwork (Web Registration : Yes)	
	Cost Center (Web Sync ID : DCE2C2D290)	
	Ticker Re	No
	Packing S	No
	Consultar	No
	POS Entry Required	
	APMC Required	
	Android/iOS Synchronization Option	
	Android/iOS Synchronization Required	
	Web Sync. ID	
	Advance Patch	
	Advance Patch Setup	

Mobile Synchronization Company Setup

Web Registration : Yes

Web Sync ID : DCE2C2D290

Ok Cancel

1

उसकेबाद कंपनी सेटअप में,
"Web Sync. ID" पर डबल
क्लिक करें।

2

"Web Registration" में
Yes सिलेक्ट करें।


3

अब ID के साथ, QR कोड का
आइकन दिखाई देगा।
उस पर क्लिक करें।

Setup -> Company Setup -> Company Setup

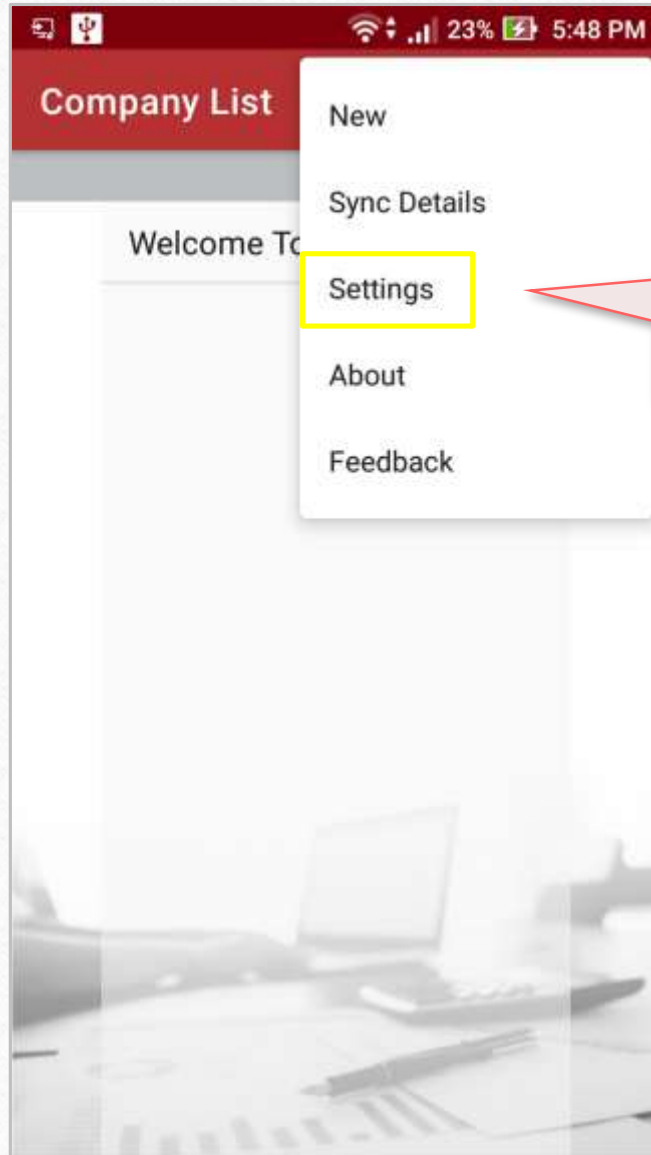
Category	Description	Value
General Setup	E-Commerce Setup	
Advance Setup	Deal with E-Commerce Operator	No
Advance Modules	ICICI Integr	
Master Setup	ICICI Net E	No
GST Setup	Advance Mo	
TDS/TCS Setup	Share Acco	No
Report Setup	Jobwork (M	No
	Jobwork I	No
	BarCode I	No
	Cost Cen	No
	Ticker Re	No
	Packing S	No
	Consultar	No
	POS Entry	No
	APMC Requ	No
	Android/IO	
	Android/IO:	Yes
	Web Sync.	DCE2C2D290
	Advance Patch	
	Advance Pat	

Sync Display ID : DCE2C2D290 ✕

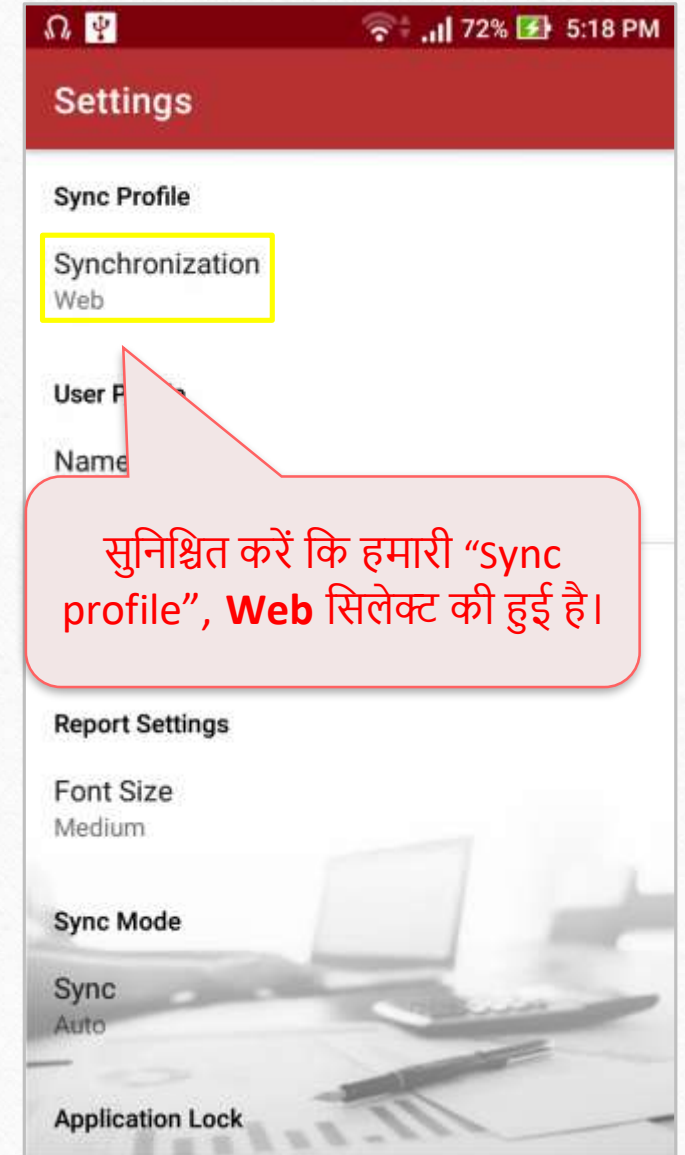



↓

QR कोड दिखाया जाएगा।
अब हमें उसे मिरेकल रिपोर्ट एप्लीकेशन
द्वारा स्केन करना होगा।



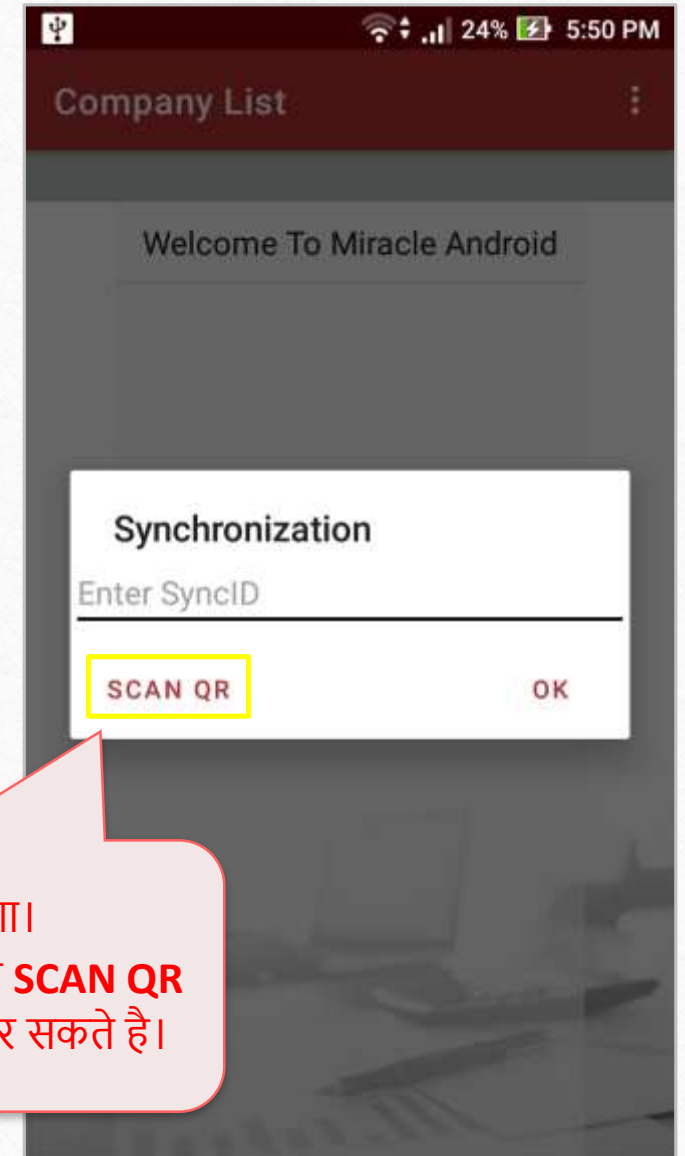

एप.में, **Settings** ऑप्शन में जाएँ।



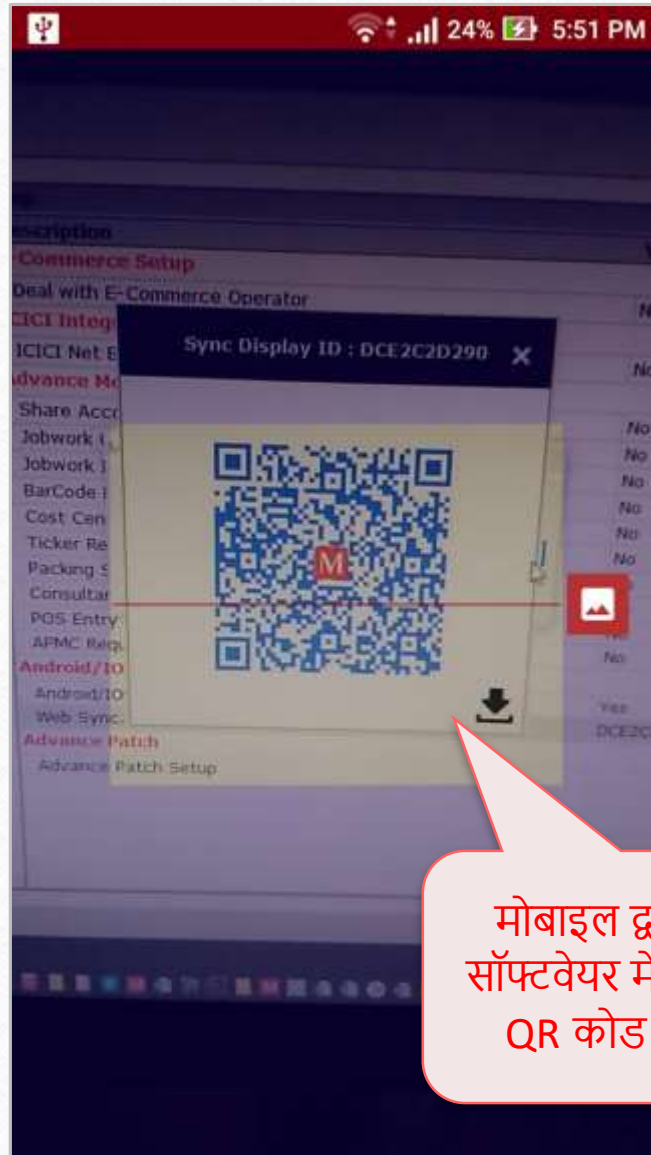
सुनिश्चित करें कि हमारी "sync profile", **Web** सिलेक्ट की हुई है।




अब होम स्क्रीन पर वापिस आएँ और नई कंपनी एड करने के लिए **New** ऑप्शन सिलेक्ट करें।



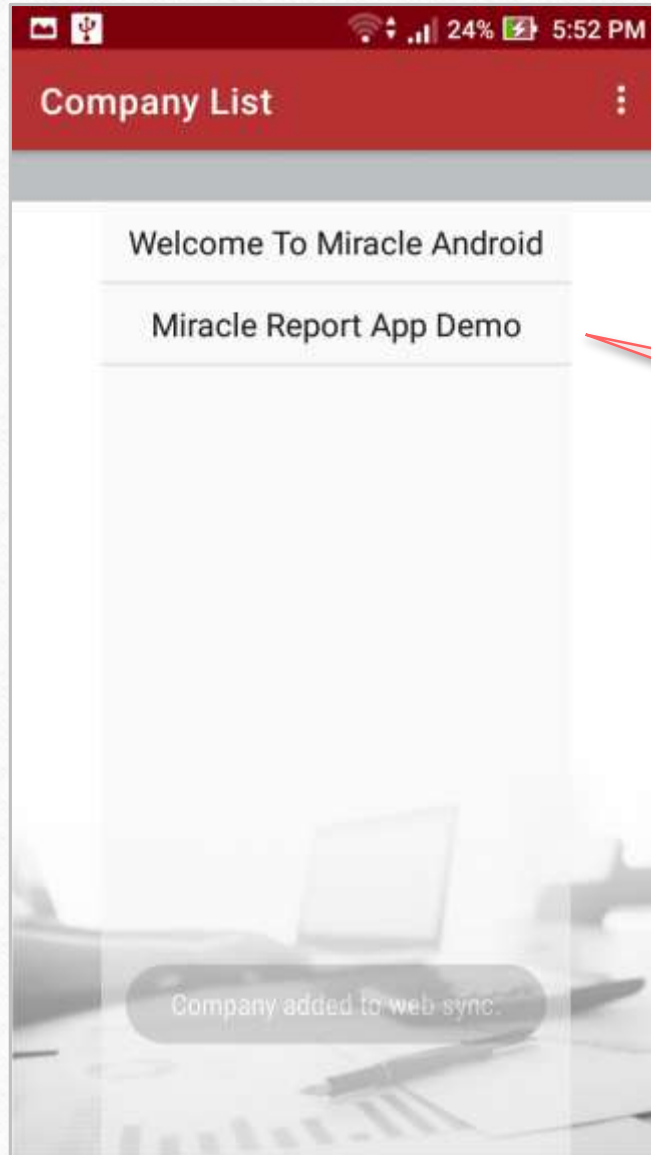
Sync ID पूछा जाएगा।
हम उसे यहां लिख सकते हैं या **SCAN QR** ऑप्शन खोलके उसे स्केन कर सकते हैं।



मोबाइल द्वारा मिरेकल
सॉफ्टवेयर में दिखाया गया
QR कोड स्कैन करें।



स्केन करने के बाद, अपनेआप,
सिंक्रोनाइज़ेशन कोड यहां दाखिल
हो जाएगा।
अब **OK** पर क्लिक करें।




❖ Sync Mode:

मिरेकल डेटा को एप्लीकेशन में सिंक करने के लिए दो मोड्स उपलब्ध है,


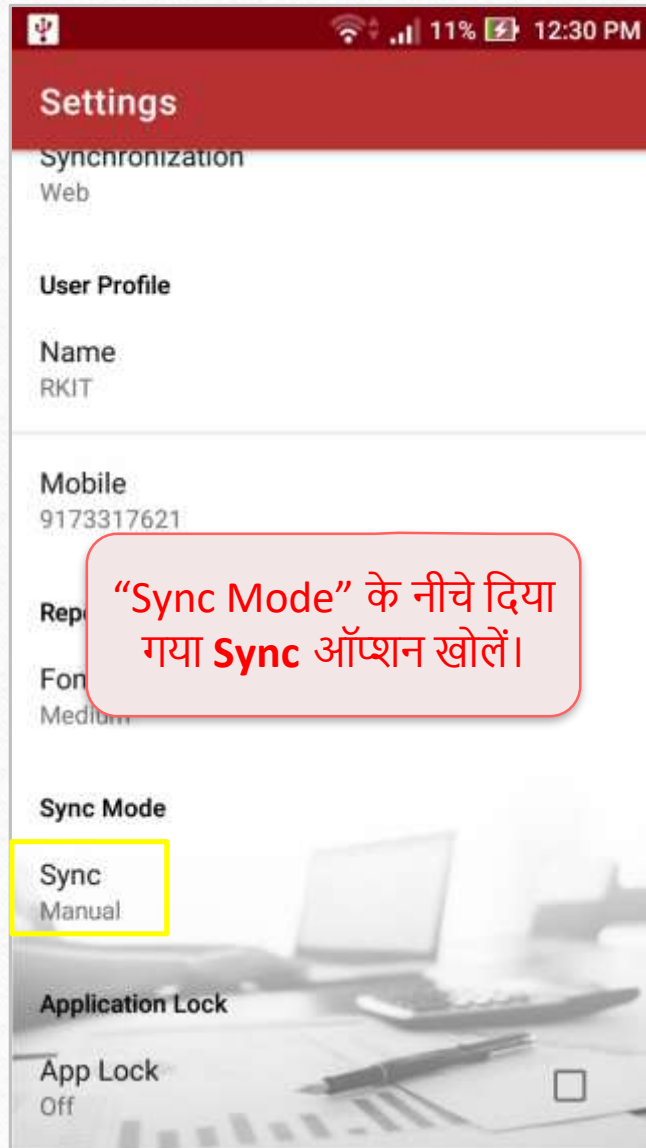
- **Manual:** यूज़र, कंपनी की डिटेल मैनुअली सिंक कर सकता है।
- **Auto:** जब यूज़र कंपनी में दाखिल होगा, तब सिंक्रोनाइज़ेशन प्रोसेस अपनेआप शुरू होगी।



'Menu' आइकन पर
टच करें।


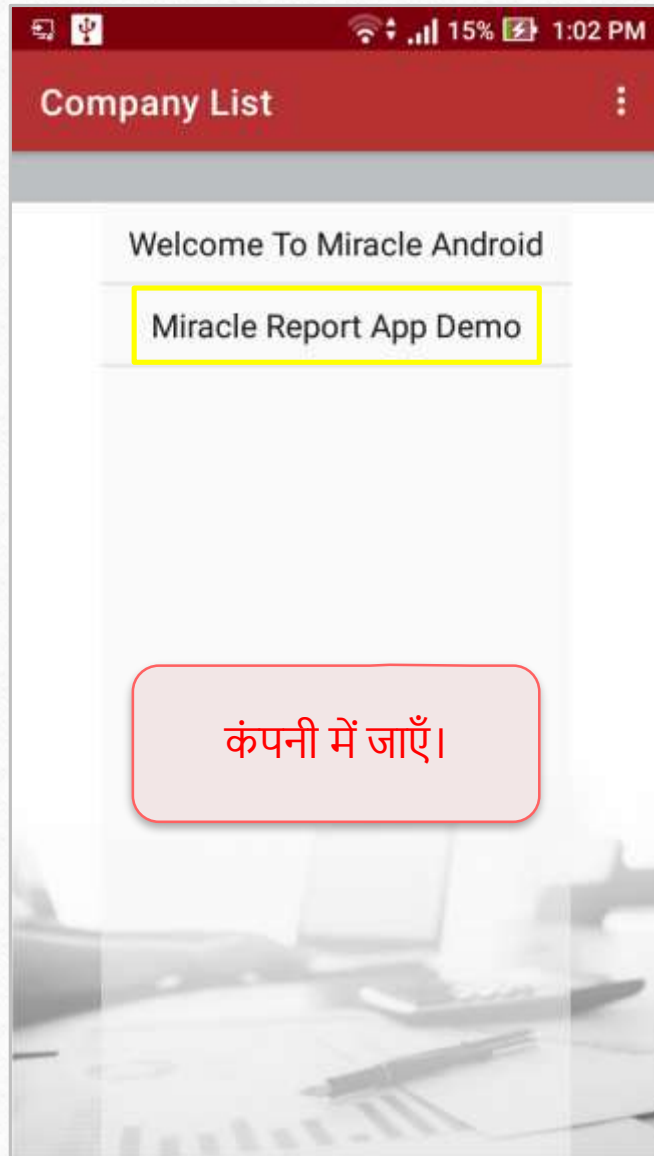


Settings में जाएँ।



❖ **Company Information:**

यदि यूज़र ने कंपनी की डिटेल्स जैसे की एड्रेस, PAN No., GSTIN No. आदि दाखिल की है तो, वे एप्लीकेशन में भी देख सकते हैं।



Miracle Report

Company Info


Change Year

01:03 PM

Total Receivable Rs.

Total Payable Rs.

Company Info में जाएँ।



Miracle Report App Demo (01/04...)

Name

Miracle Report App Demo

Address

R K HOUSE,
4/11 Bhaktinagar Station Plot,

City

Rajkot

Pincode

360002

Mobile

9353493535

Phone

02816161400

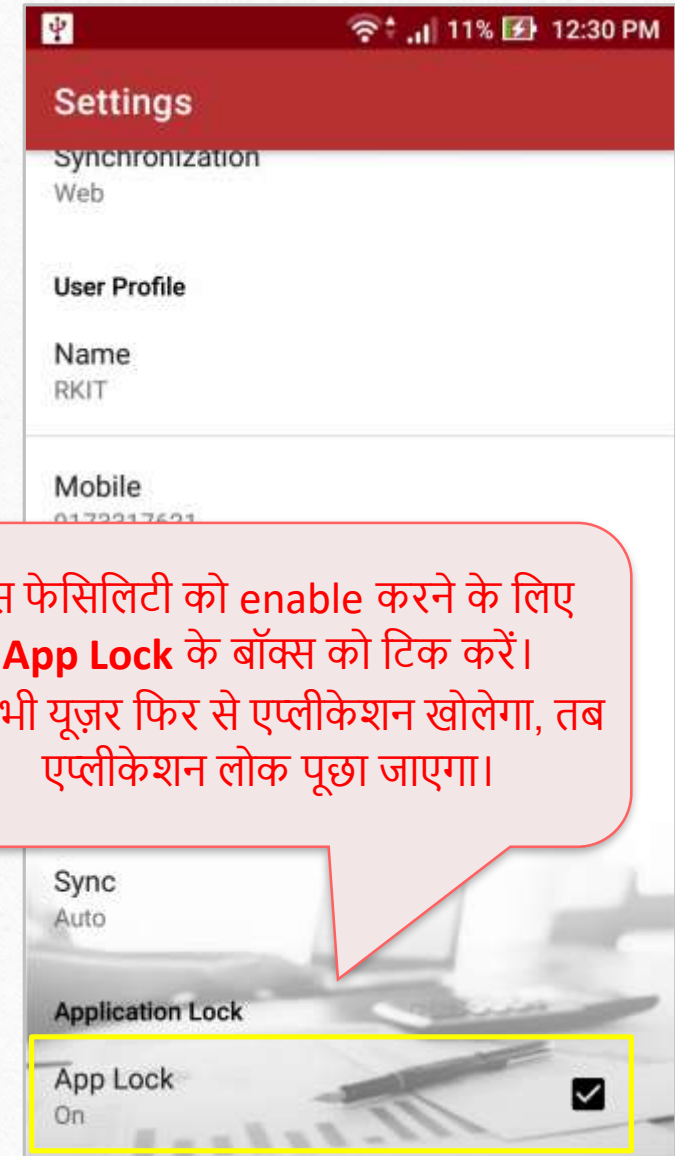

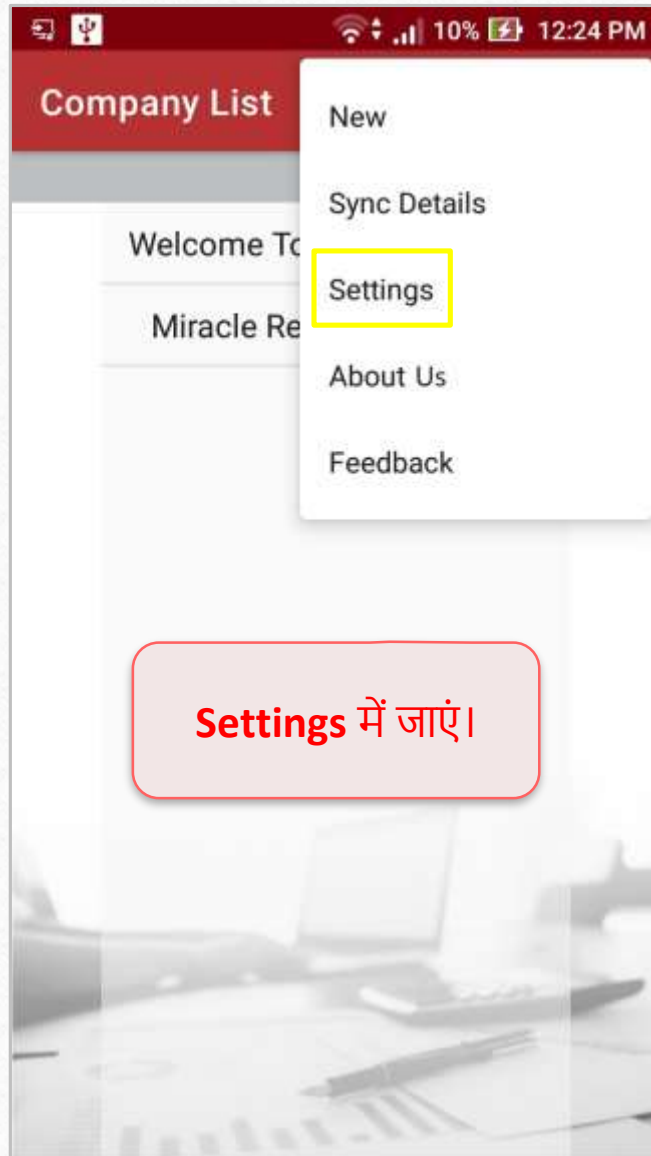
PAN

GST

दाखिल की हुई कंपनी की
डिटेल्स दिखाई देगी।

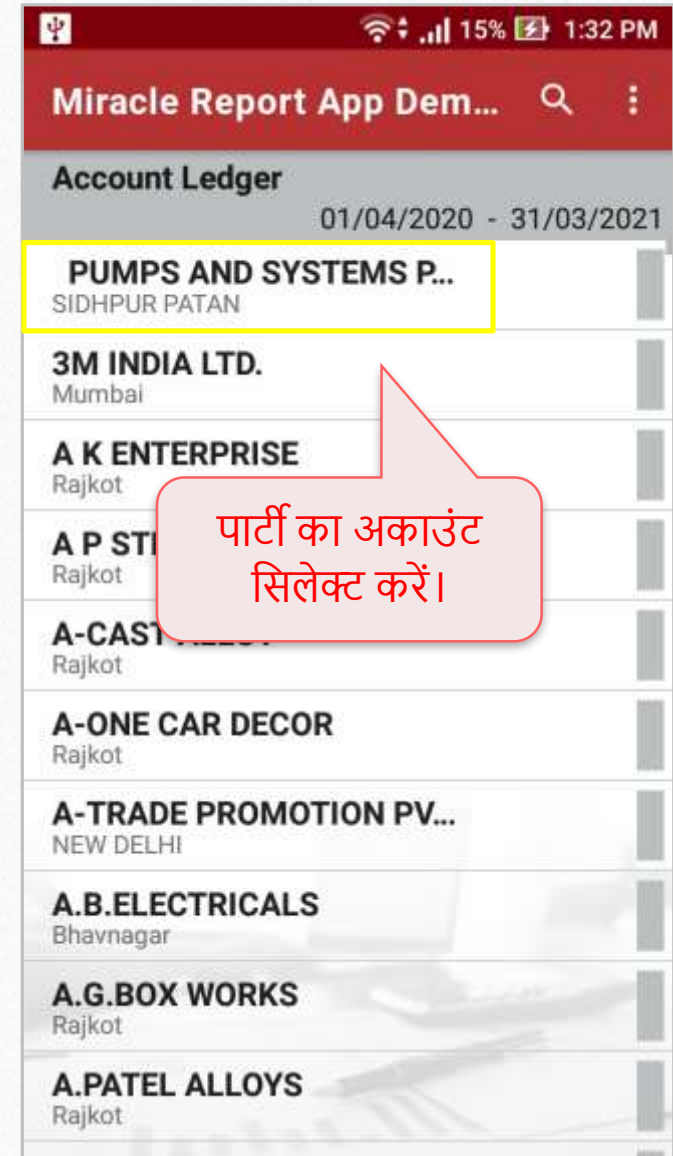

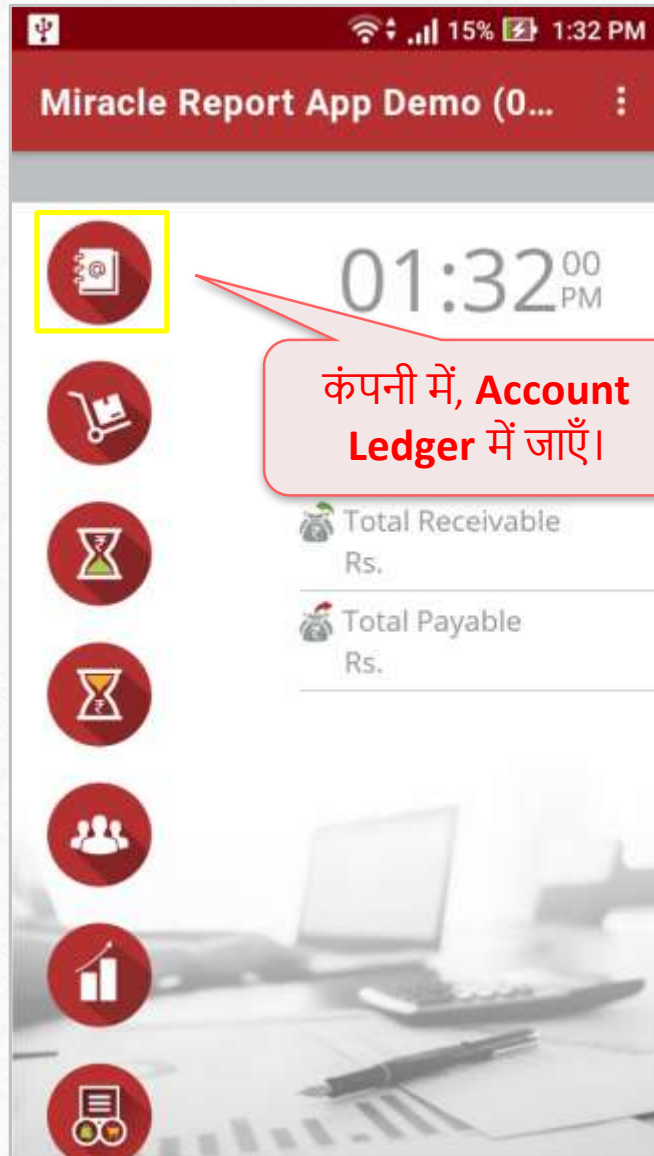
❖ **Application Lock:**


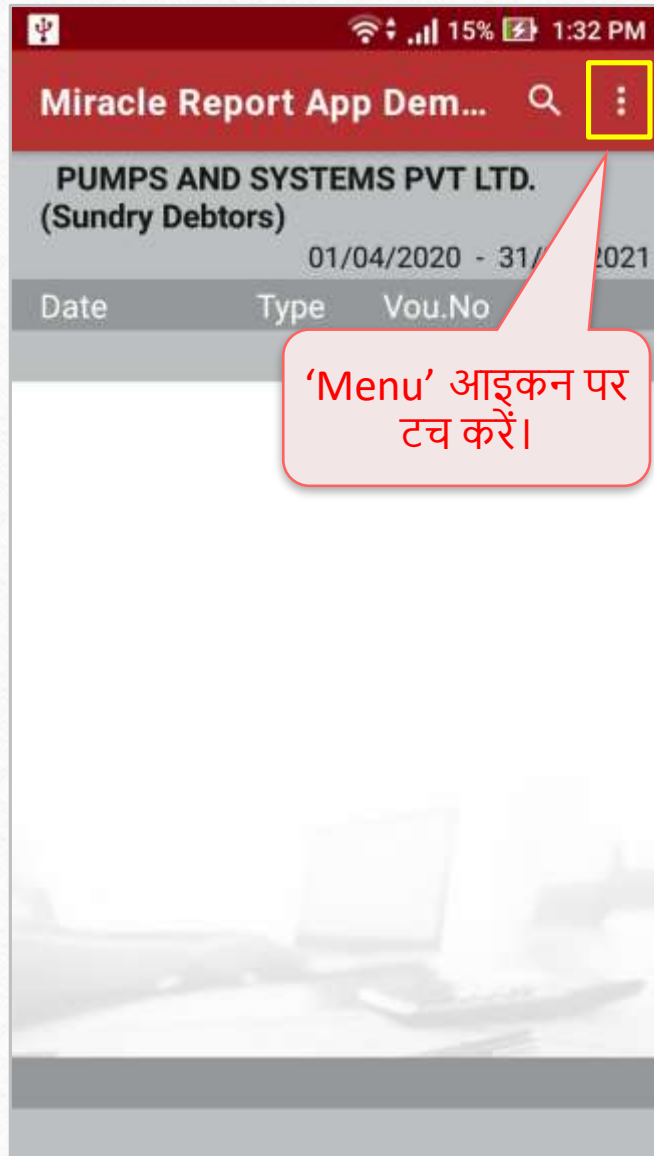
कस्टमर एप्लीकेशन लोक सेट करके अपनी मिरेकल रिपोर्ट एप्लीकेशन और सुरक्षित कर सकता है। एप्लीकेशन लॉक वही होगा जो यूज़र ने अपने फोन लॉक के लिए सेट किया है।

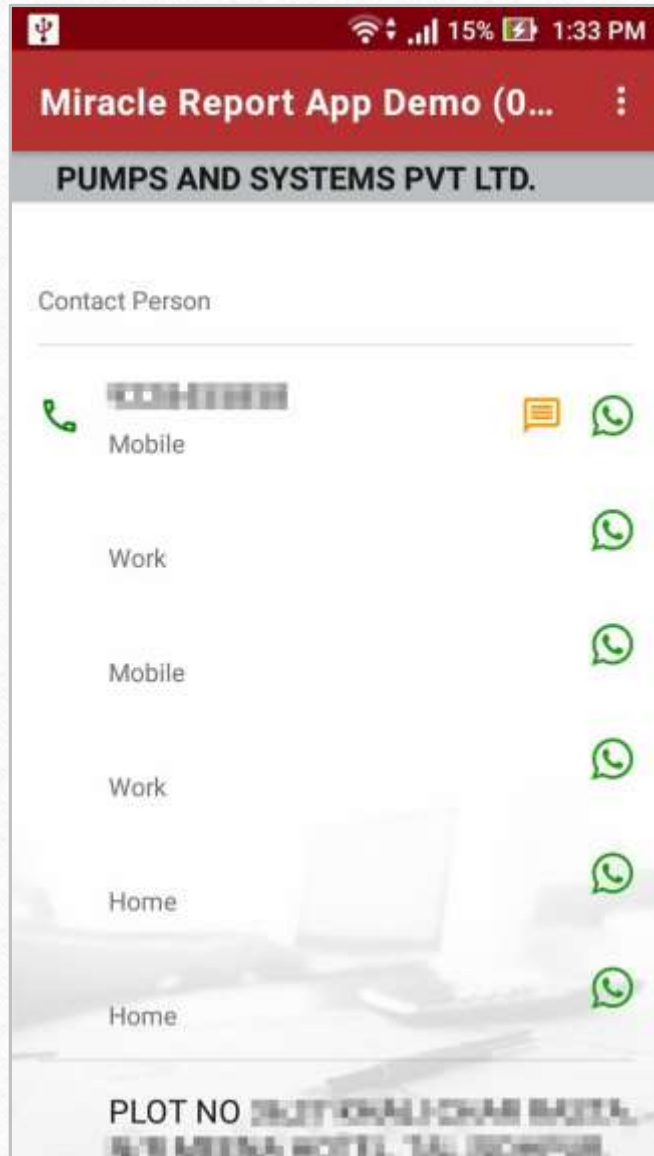


❖ **अकाउंट लेजर और आउटस्टैंडिंग रिपोर्ट्स में कान्टैक्ट डिटेल:**

अब यूज़र, अकाउंट लेजर या आउटस्टैंडिंग में कोई भी पार्टी की कान्टैक्ट डिटेल देख सकता है।



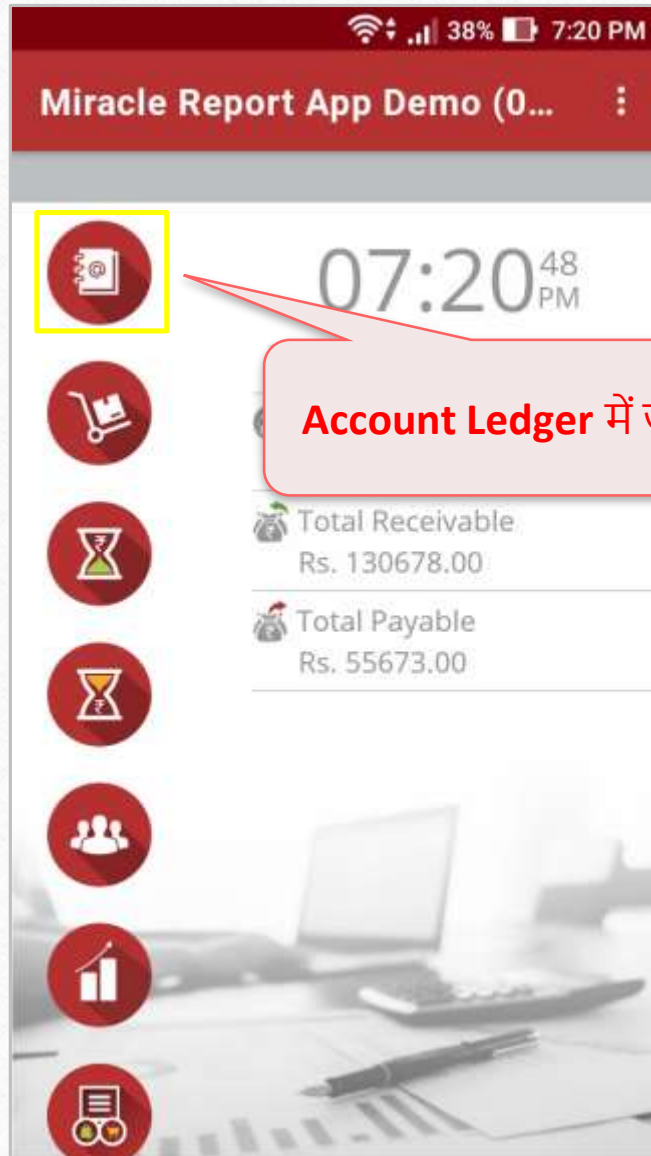





सभी कान्टैक्ट डिटेल् दिखाई
जाएगी।

आउटस्टैंडिंग में कान्टैक्ट डिटेल
देखने के लिए हम यही प्रोसेस फ़ॉलो
कर सकते हैं।

- ❖ **अकाउंट लेजर, प्रोडक्ट लेजर और रजिस्टर में From:To डेट रेंज:**
अब यूज़र तारीख अनुसार डेटा फ़िल्टर कर सकता है। चलिए अकाउंट लेजर द्वारा देखें।



Account Ledger में जाएँ।



Miracle Report App Dem...

Account Ledger

01/04/2020 - 31/03/2021

Aims Electronics Vadodara	10691.00	
Ajay Enterprise Rajkot	10027.00	
ASPIRON ENGINEERINGS Ahmedabad	28025.00	
Central Tax A/c. (I/P)	3731.15	
Central Tax A/c. (O/P)	8968.50	
GOKUL INDUSTRIES GONDAL	22740.00	
J.K. PROCESS EQUIPMENTS Gandhinagar	6930.00	
JOYSTICK SECTOR Rajkot	22887.00	
K C IND Rajkot	68.00	
Kasar A/c.	0.30	

एक पार्टी का अकाउंट
खोलें।


Miracle Report App Dem... 38% 7:24 PM

GOKUL INDUSTRIES (Sundry Creditors)

01/04/2020 - 31/03/2021

Date	Type	Vou.No
06/04/2020	Purc	5
16/05/2020	Purc	6
17/06/2020	CRct	CP1
25/07/2020	Sale	GT/4
06/08/2020	Sale	GT/5

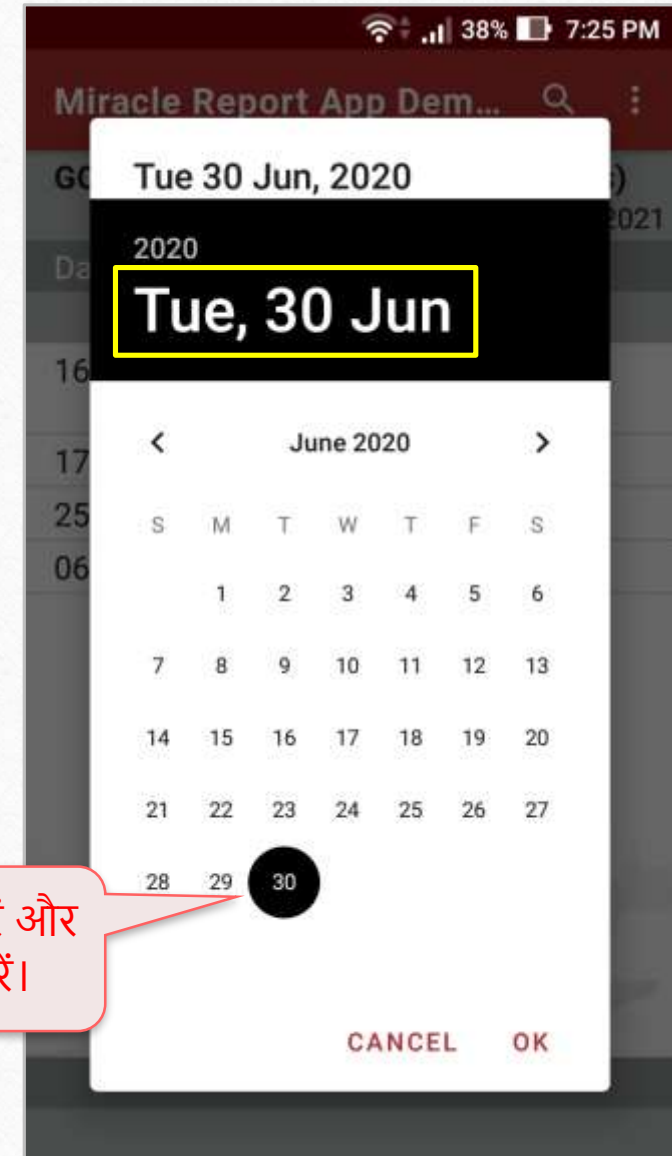

यहां, डेट रेंज में दि गई **From date** पर टच करें।



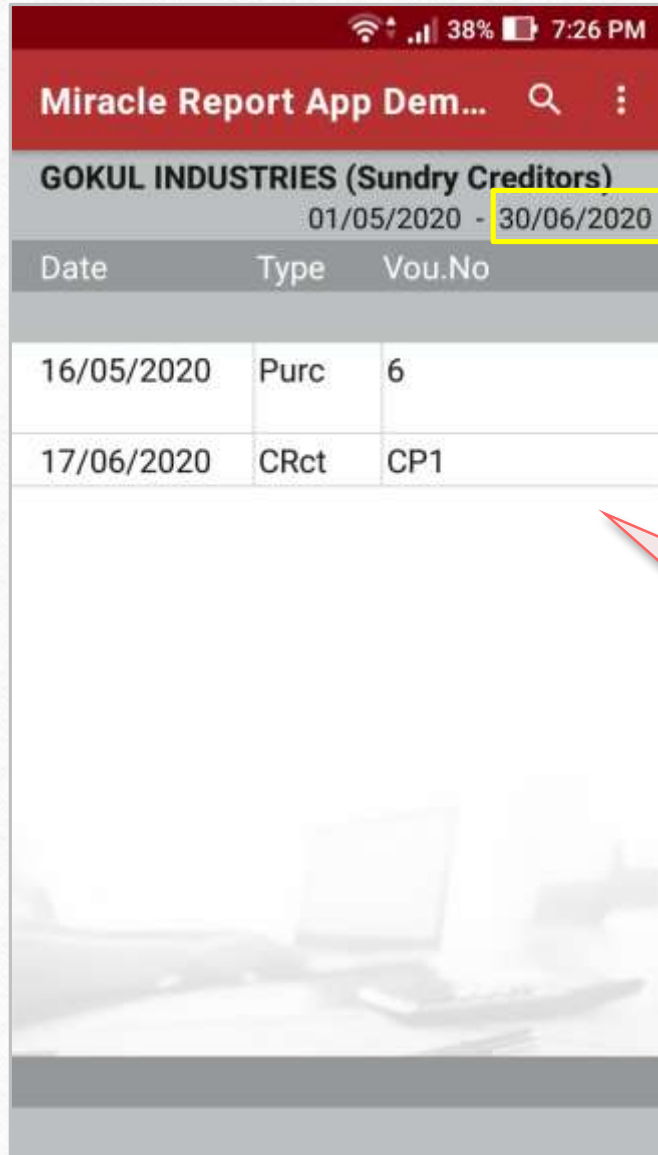
एक तारीख पसंद करें और **OK** पर क्लिक करें।



अब दी गई डेट रेंज को बदलने के लिए **To date** पर टच करें।



एक तारीख पसंद करें और **OK** पर क्लिक करें।



Miracle Report App Dem... 🔍 ☰

GOKUL INDUSTRIES (Sundry Creditors)
01/05/2020 - 30/06/2020

Date	Type	Vou.No
16/05/2020	Purc	6
17/06/2020	CRct	CP1


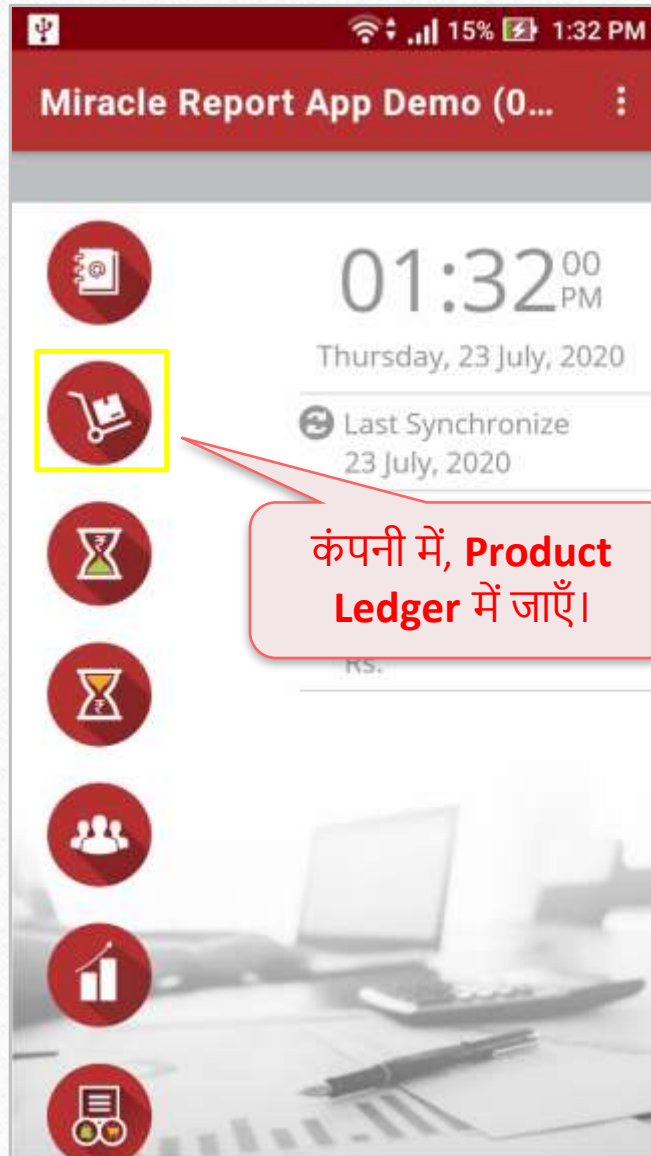
सिलेक्ट की हुई **To date** यहां दिखाई जाएगी।

हमने पसंद की हुई डेट रेंज के अनुसार, पार्टी के वाउचर्स का लिस्ट दिखाई देगा।

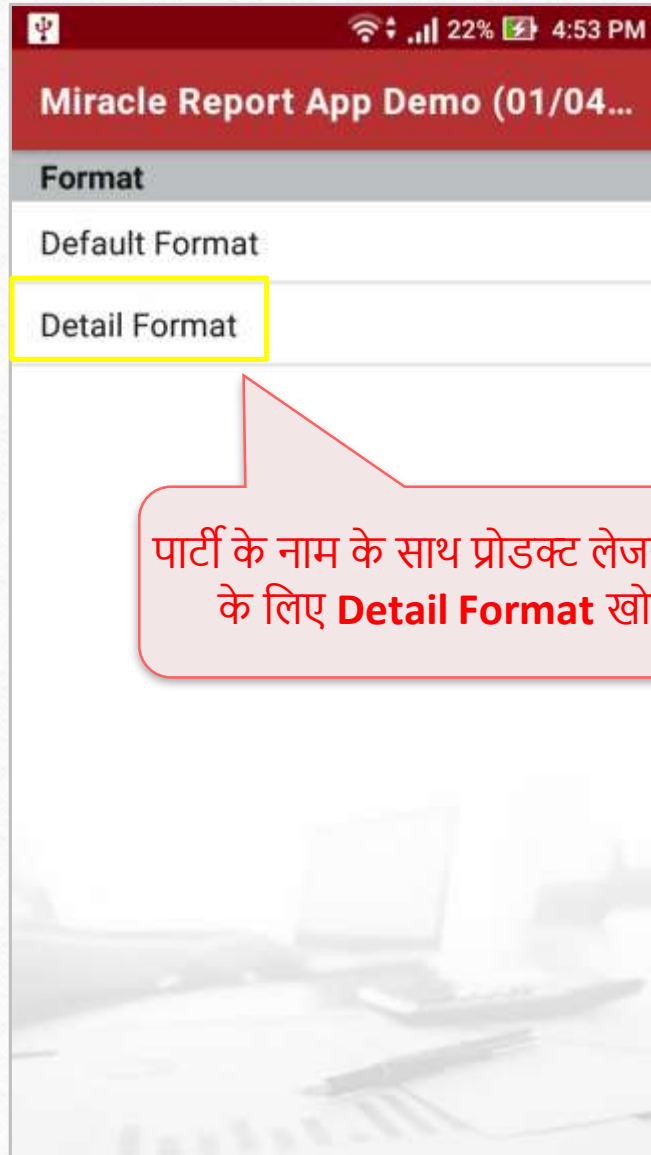
नॉंध: प्रोडक्ट लेजर और रजिस्टर में यह डेट रेंज सिलेक्शन लागु कर सकते है।

❖ प्रोडक्ट लेजर के नए फॉर्मेट्स और QTY2:

- प्रोडक्ट लेजर अब दो प्रकार के फॉर्मेट के साथ उपलब्ध है: **Default format & Detail format**।
- पार्टों के नाम के साथ प्रोडक्ट की इश्यु की गई और रिसिप्ट क्वान्टिटी के साथ **नया Detail Format** एड किया गया है।
- यदि यूज़र ने मिरेकल में ड्युअल स्टॉक फेसिलिटी सक्षम की हुई है, तो एप्लीकेशन में प्रोडक्ट लेजर में **QTY 2** देख सकेंगे।



Product Name	Closing Qty2	Closing Qty
B. C.T.V. 14AL1CM 17" LCD		2.000
		-1.000
		2.000
INTEX - 4000W Home Theatre Elea...		-1.000
		-1.000
		-1.000
RG SA washing ma...		
P. DSP-2500 Home Theatre		3.000
P. DVD 3996		1.000
Total		1.00



Miracle Report App Demo (01/04/2020 - 31/03/2021)

B. C.T.V. 14AL1CM 17" LCD

01/04/2020 - 31/03/2021

Bill Date	Type	Vou.No	R/I	Party Name
23/07/2020	Purc	1	R	Aims Electronics

Total

To

अधिक विवरण देखने के लिए ऐप में स्क्रीन
स्क्रॉल करें।

Miracle Report App Demo (01/04/2020 - 31/03/2021)

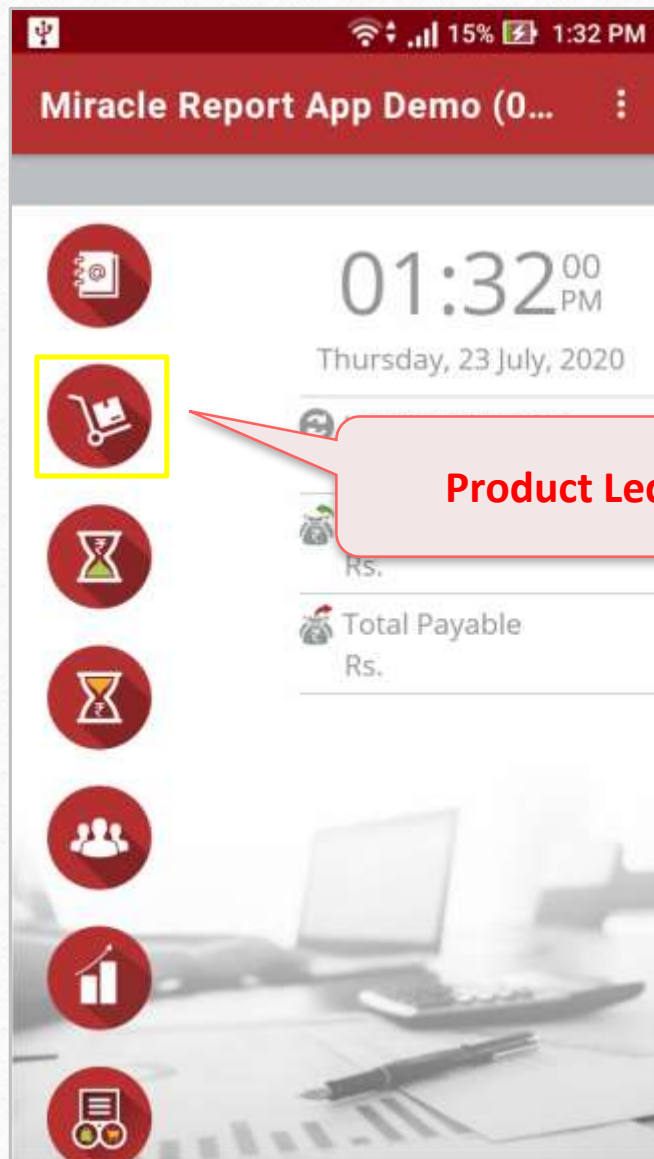
B. C.T.V. 14AL1CM 17" LCD

01/04/2020 - 31/03/2021

Party Name	Qty	Rate	Amount
Op. Stock			
ms Electronics	2.000	4530.00	9060.00
Total Receipt	2.000		9060.00
Total Issue			
Cl. Stock	2.000		9060.00

❖ **क्लोज़िंग स्टॉक:**

मिरेकल सॉफ्टवेयर के अनुसार प्रोडक्ट का क्लोज़िंग स्टॉक, मिरेकल एप्लीकेशन में देखें।


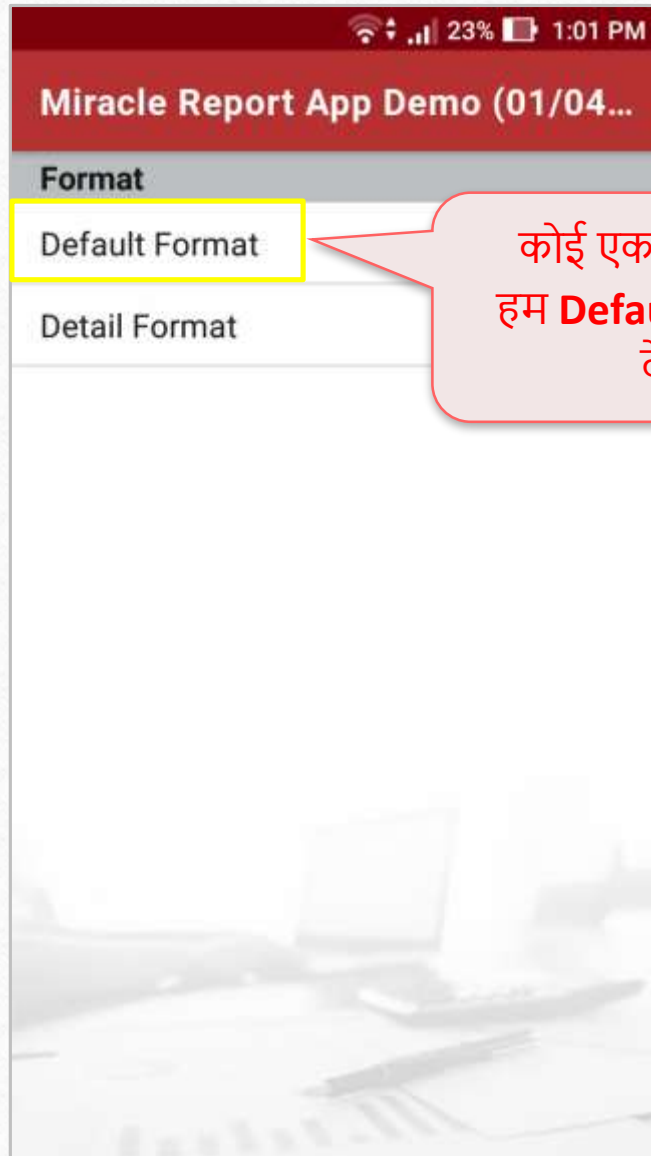


Product Ledger खोलें।

यहां, हम प्रोडक्ट का क्लोजिंग स्टॉक देख सकते हैं।

Product Name	Closing Qty2	Closing Qty
B. C.T.V. 14AL1CM 17" LCD		5.000
B. C.T.V. 14AM1M 17" LCD		6.000
B. C.T.V. S21 22" LCD		2.000
B. C. LCD		2.000
B. C. LCD		4.000
B. C.T.V. 29AF33 22" LCD		1.000
B. C.T.V. SANYO 15 MF1 15" TFT		2.000
B. C.T.V. SANYO CM205011 22" TFT		2.000
Total		25.00

अब, एक प्रोडक्ट सिलेक्ट करें।

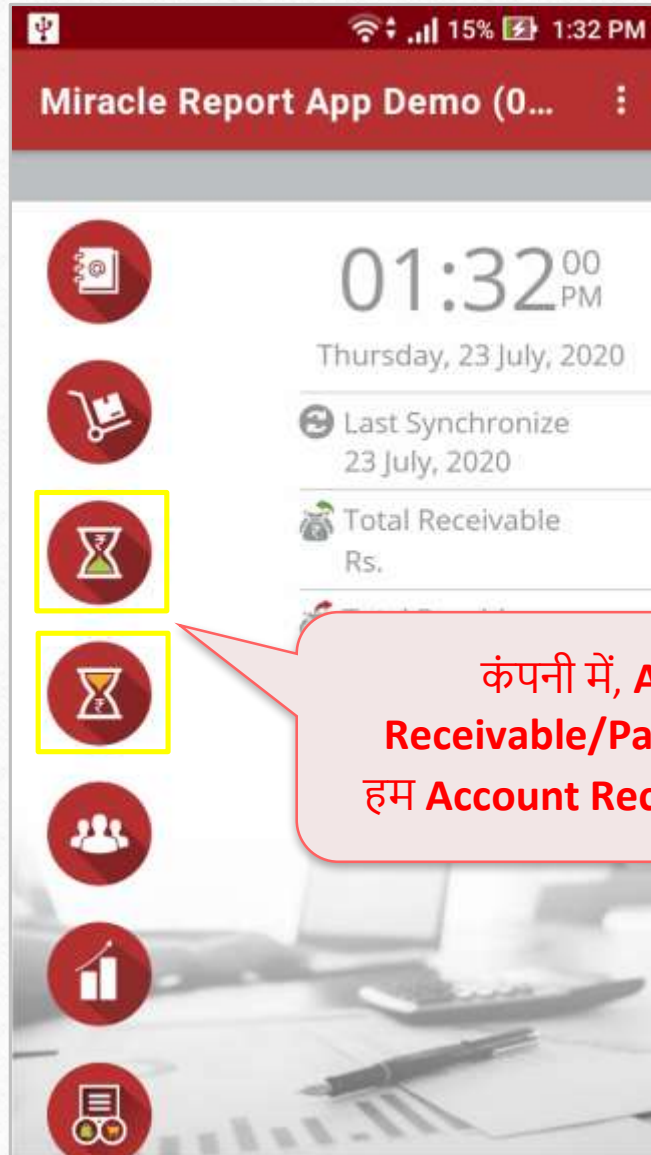


Bill Date	Type	Vou.No	ReceiptQty
Op. Stock			6.000
Total			6.000
Cl. Stock			6.000


❖ अकाउंट रिसीवबल & पैअबल में नए रिपोर्ट्स:

दो नए फॉर्मेट्स उपलब्ध हैं,

- **City wise:** आउटस्टैंडिंग का लिस्ट, शहर के अनुसार दिखाया जाएगा।
- **Area wise:** आउटस्टैंडिंग का लिस्ट, एरिया के अनुसार दिखाया जाएगा।




कंपनी में, **Account Receivable/Payable** में जाएँ।
हम **Account Receivable** देखेंगे।



नए दो फॉर्मेट्स देख सकते हैं।

Miracle Report App Dem...	
A/c. Receivable	As on 25/07/2020
ANAND	
PR Enterprise	42183.00
Total	42183.00
GONDAL	
GOKUL INDUSTRIES	18750.00
Total	18750.00
Rajkot	
JOYSTICK OFFSET	32887.00
K C INDUSTRIES	32868.00
Total	65755.00
Total	126688.00

शहर अनुसार
आउटस्टैंडिंग का लिस्ट।


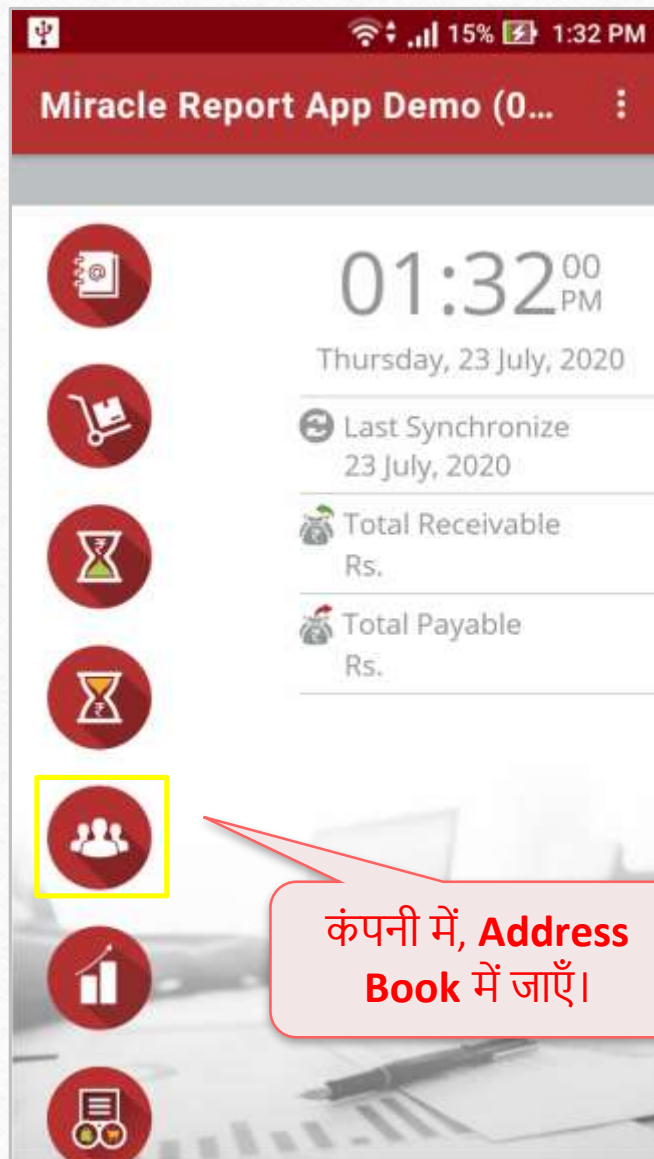


Miracle Report App Dem...	
A/c. Receivable	As on 25/07/2020
Gondal District	
GOKUL INDUSTRIES	18750.00
Total	18750.00
Rajkot District	
JOYSTICK OFFSET	32887.00
K C INDUSTRIES	32868.00
Total	65755.00
Sardar Ganj	
PR Enterprise	42183.00
Total	42183.00
Total	126688.00

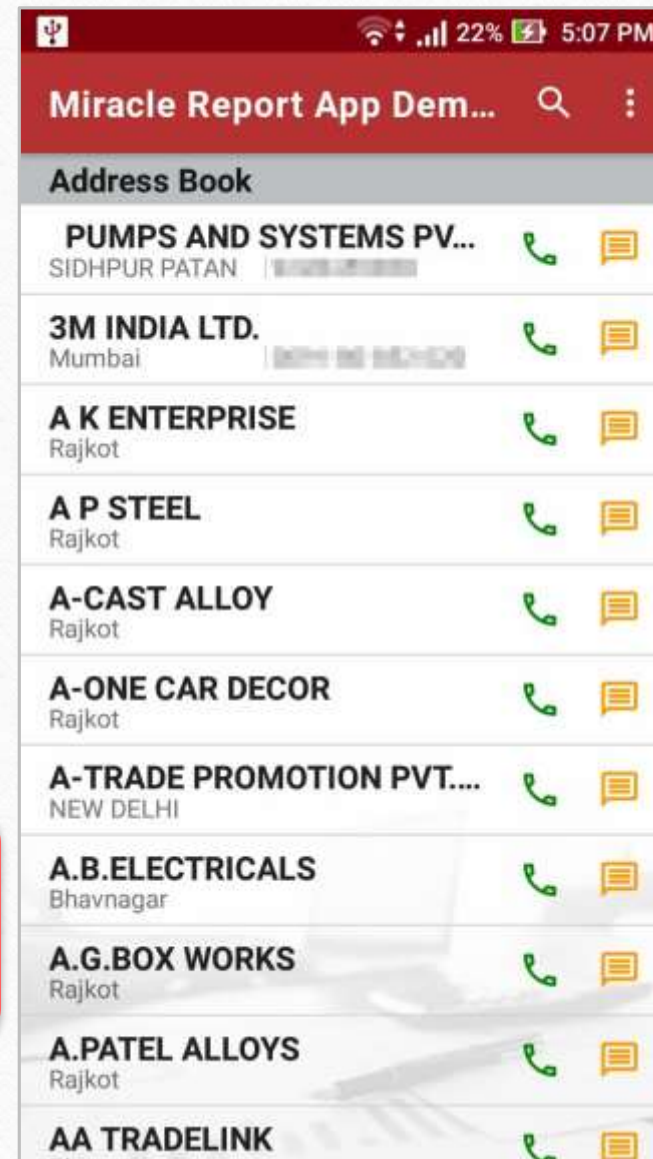
एरिया अनुसार
आउटस्टैंडिंग का लिस्ट।

❖ एड्रेस बुक में WhatsApp & पार्टी डिटेल:

हम एप्लीकेशन द्वारा एड्रेस बुक से पार्टी के वोट्सएप पेज पर रीडायरेक्ट हो सकते हैं और एड्रेस बुक से पार्टी डिटेल की PDF भी शेयर कर सकते हैं। कैसे? चलिए देखते हैं...




जिस पार्टी की डिटेल हम भेजना चाहते हैं वह पार्टी सिलेक्ट करें।



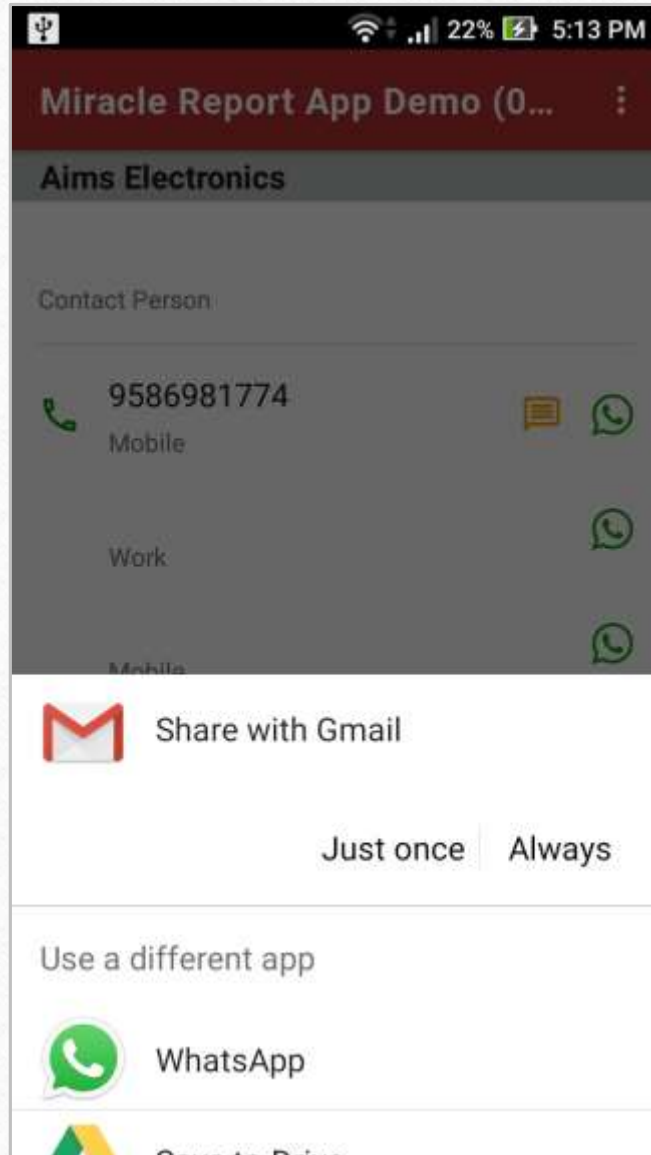


“Menu” आइकन पर क्लिक करें और...

नोंध: नंबर के साथ दिए गए वोट्सएप आइकन पर टच करें और पार्टी की वोट्सएप डिटेल पर रीडायरेक्ट हो सकते हैं।



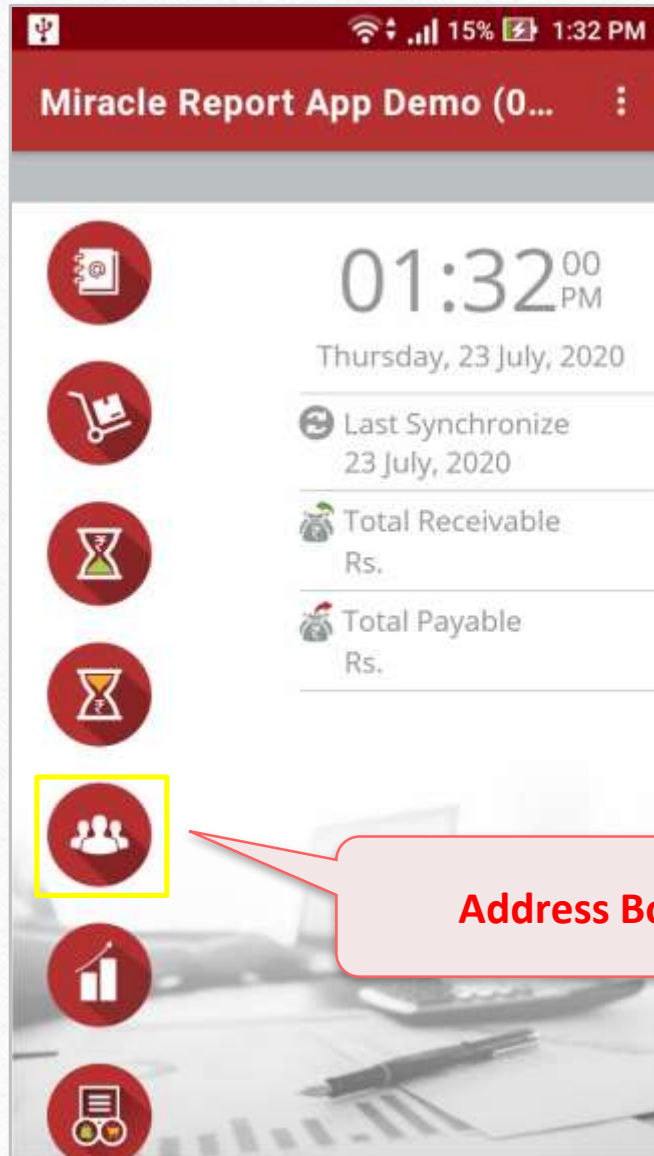
...“Share PDF” पर क्लिक करके पार्टी की डिटेल शेयर करें।




डिटेल् शेयर करने के लिए मोबाइल में
उपलब्ध शेयरिंग प्लेटफार्म पसंद करें।

❖ एड्रेस बुक में नए फील्ड्स:

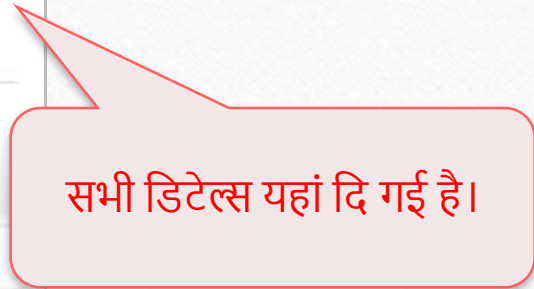
यूज़र केवल पार्टी की एड्रेस डिटेल ही नहीं परंतु अब पार्टी का GSTIN No., PAN No. और पार्टी का रजिस्ट्रेशन टाइप भी देख सकेंगे।



Address Book खोलें।

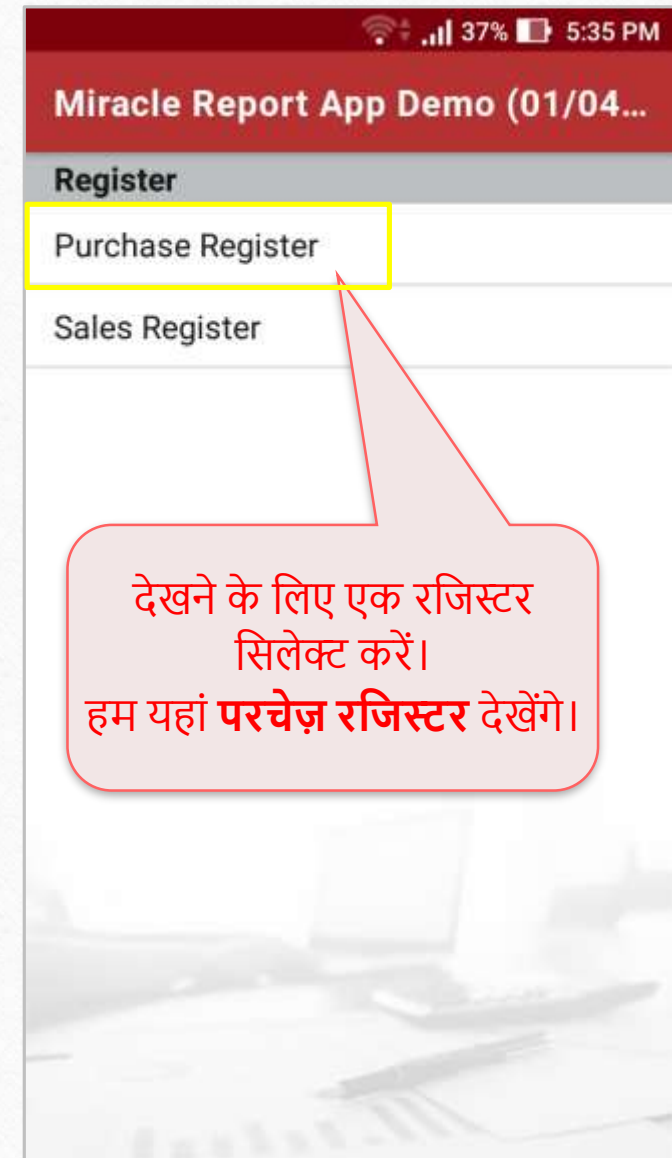

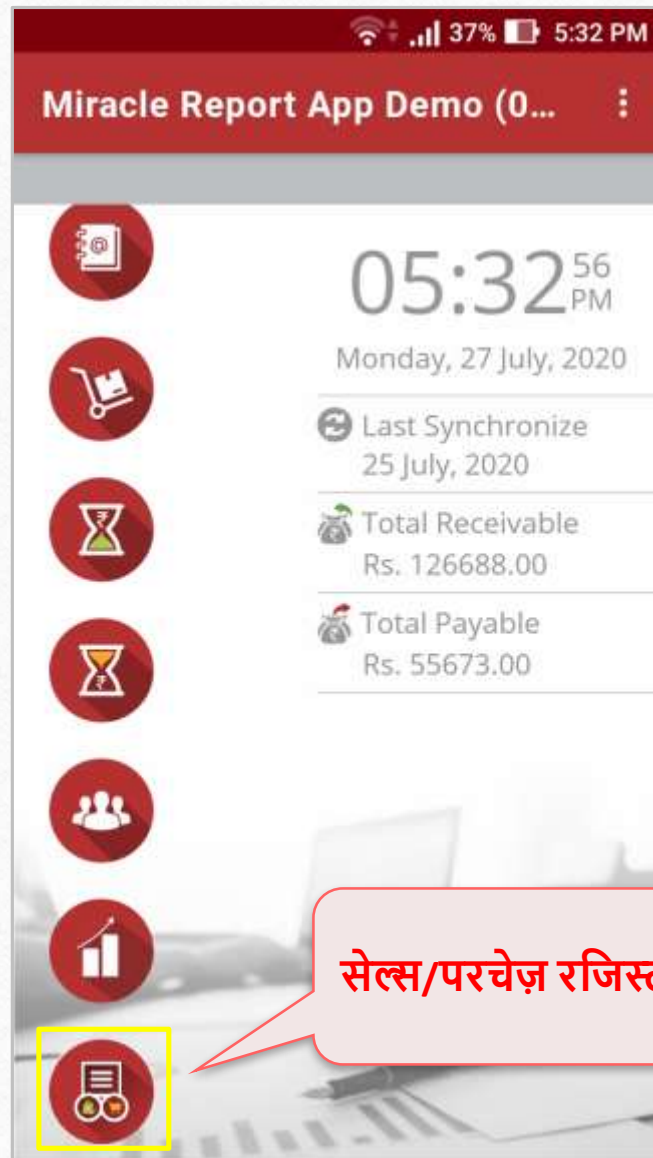


एक पार्टी अकाउंट सिलेक्ट करें।



❖ सेल्स/परचेज़ रजिस्टर:

GST एक्सपेंस के साथ **महीना अनुसार(Month wise)**के सेल्स और परचेज़ रजिस्टर मिरेकल रिपोर्ट एप्लीकेशन में उपलब्ध है।



Miracle Report App Demo (01/04/2020 - 31/03/2021)

MonthWise Purchase Register(With GST & Expense)
01/04/2020 - 31/03/2021

Month	Assessableamount	Gst 5% Assessableamount	Central_tax_2.50%	Sta
July	48210.00	9350.00	233.75	
Total				
	48210.00	9350.00	233.75	

अधिक विवरण देखने के लिए ऐप में स्क्रीन
स्कॉल करें।

Miracle Report App Demo (01/04/2020 - 31/03/2021)

MonthWise Purchase Register(With GST & Expense)
01/04/2020 - 31/03/2021

State/ut_tax_2.50%	Integrated_tax_5.00 %	Gst 18% Assessableamount	Central_tax_9.00%
233.75	0.00	38860.00	3497.40
Total			
233.75	0.00	38860.00	3497.40

33% 5:46 PM

Miracle Report App Demo (01/04/2020 - 31/03/2021)

MonthWise Purchase Register(With GST & Expense)
01/04/2020 - 31/03/2021

Central_tax_9.00%	State/ut_tax_9.00%	Integrated_tax_18.0 0%	Bill Amount
3497.40	3497.40	0.00	55673.00
3497.40	3497.40	0.00	55673.00

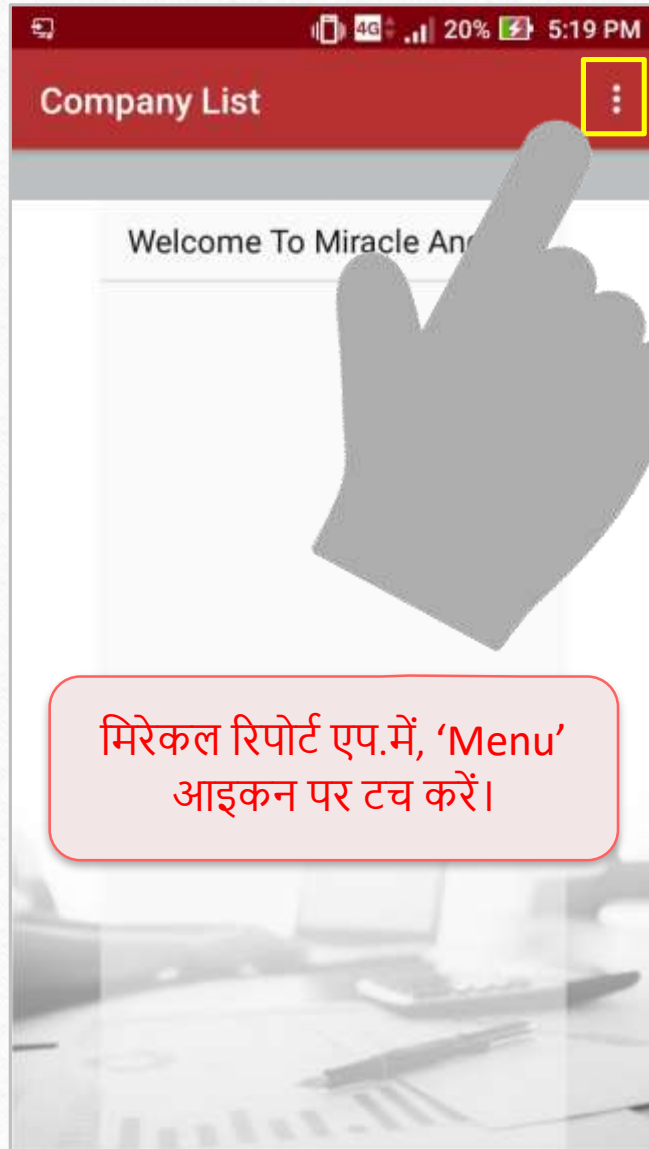
इस तरह हम GST एक्सपेंस के साथ
मासिक सेल्स और परचेज़ रजिस्टर
देख सकते हैं।

❖ **“About us”:**

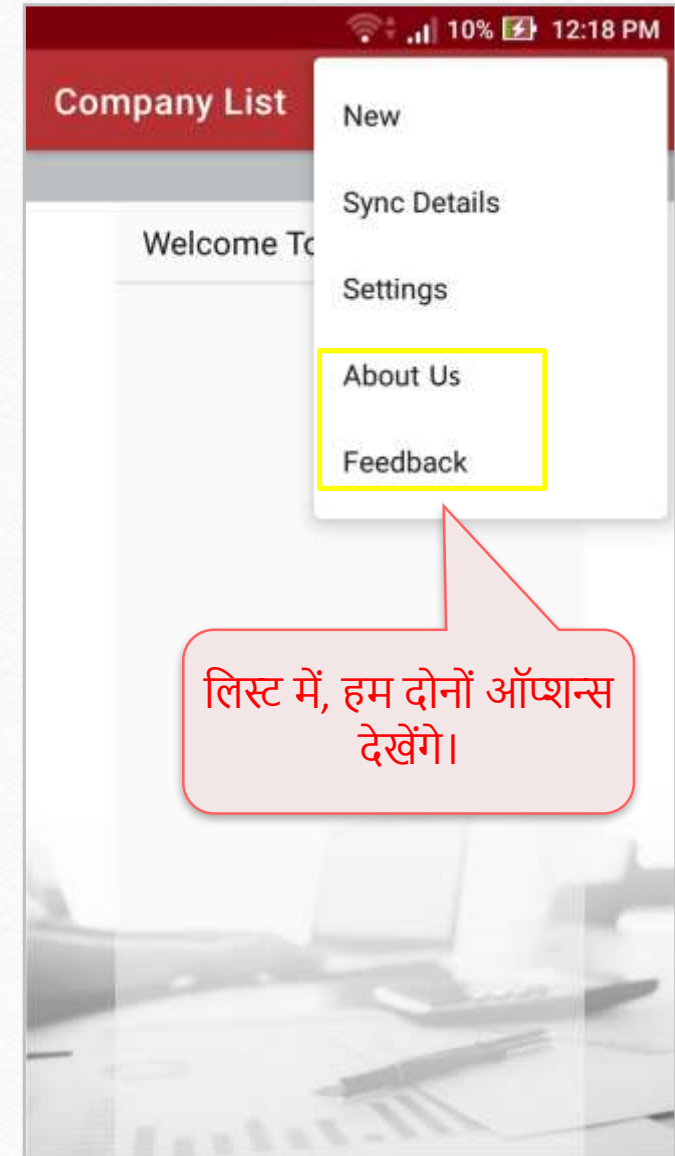

एप्लीकेशन की होम स्क्रीन पर, सॉफ्टवेयर की जानकारी एड की गई है।

❖ **“Feedback” फॉर्म:**

कस्टमर अपने मान्य कस्टमर आईडी का उपयोग करके, एप्लीकेशन की होम स्क्रीन पर उपलब्ध, इस फॉर्म के माध्यम से अपनी प्रतिक्रिया प्रस्तुत कर सकते हैं।



मिरेकल रिपोर्ट एप.में, 'Menu'
आइकन पर टच करें।



लिस्ट में, हम दोनों ऑप्शन्स
देखेंगे।

ψ 10% 12:24 PM

About us...

RKIT
SOFTWARE PVT, LTD.
Version : 1.3.6

RKIT Software Pvt. Ltd.
RK House, 4/11 Bhaktinagar Station Plot,
Rajkot - 360 002, Gujarat, INDIA
Phone : +91 - 281 - 6161400
support@rkitsoftware.com
www.rkitsoftware.com


MIRACLE
Accounting Software

Other Product for Account

Trade - In Trade - Petrol Trade - CS Trade - Rent

Trade - In Trade - Petrol Trade - CS Trade - Rent

About us स्क्रीन।



ψ 10% 12:26 PM

Company List

Customer ID MS-51909

Name Dikshesh

Mobile No. 9876543210

Description Testing

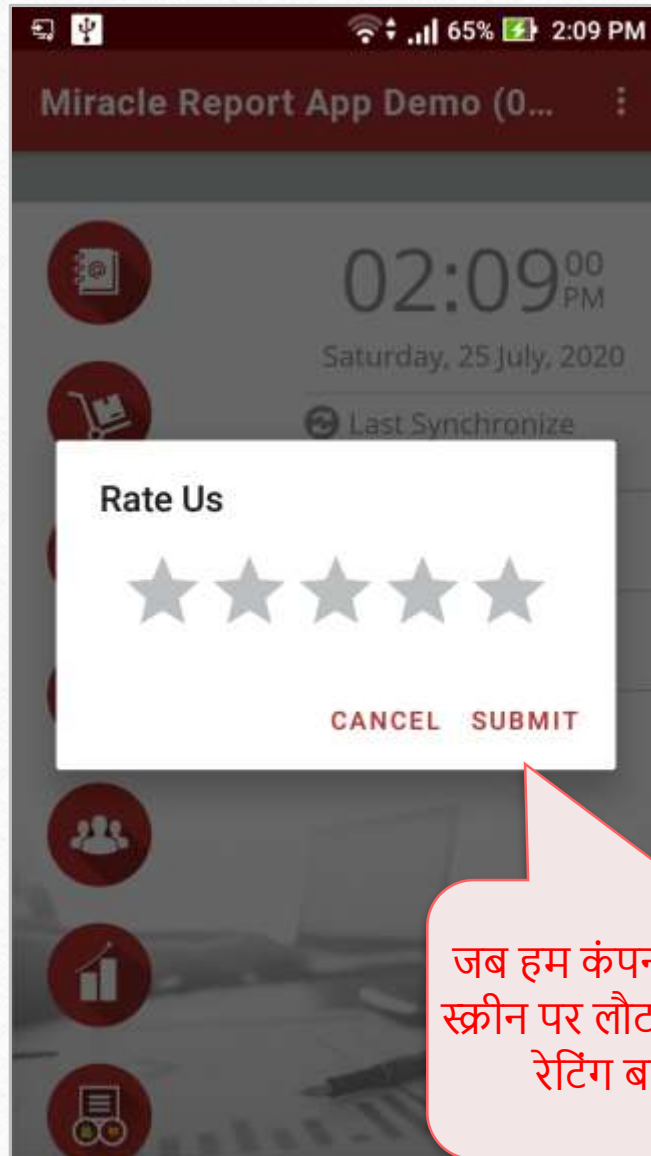
SUBMIT

Feedback फॉर्म।

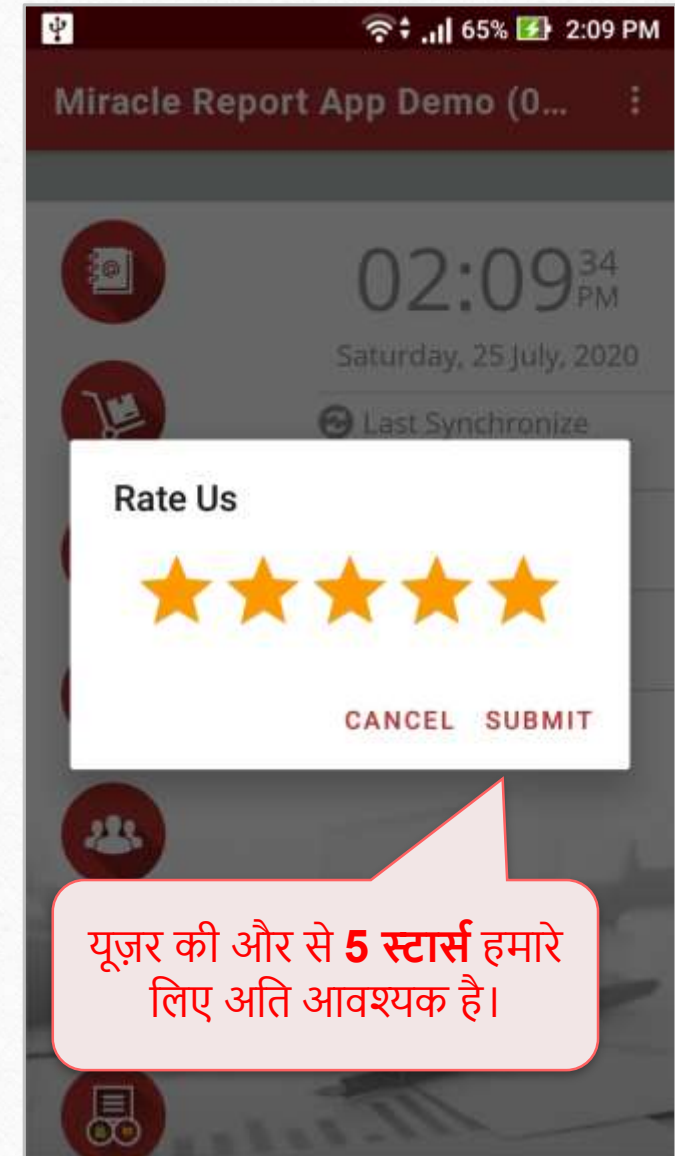

डिटेल भरें और
सबमिट करें।

❖ **Rate Us:**

हमें एप्लीकेशन पर रेट देकर हमारे यूज़र्स से अद्भुत प्रतिक्रिया प्राप्त करना पसंद करेंगे।



जब हम कंपनी से एप्लीकेशन के होम स्क्रीन पर लौटते हैं तब दिन में एक बार रेटिंग बार दिखाई देता है ।



यूज़र की और से **5 स्टार्स** हमारे लिए अति आवश्यक है।

यदि आपको मिरेकल रिपोर्ट एप्लीकेशन संबंधित कोई प्रश्न हो, तो बिना संकोच अपने
सॉफ्टवेयर विक्रेता का संपर्क करें!



 <http://www.facebook.com/miracleaccount>

 <http://www.instagram.com/miracle.accounting>

 <https://www.linkedin.com/company/miracleaccount>

 <https://www.youtube.com/channel/UCWB9FJbbVCOPvgWKUdeA31w>



thank you!