

मल्टी लैंग्वेज



- ❖ इस डोक्युमेंट में लिए गये पोइन्ट्स:
 - मल्टी-लैंग्वेज सेटअप के टाइप
 - Partial लैंग्वेज सेटअप विस्तार से
 - Activation Key टाइप की जानकारी
 - नई कंपनी के लिए संपूर्ण मल्टी-लैंग्वेज सेटअप

- मल्टी-लैंग्वेज सेटअप दो तरीकों से इस्तेमाल किये जा सकते हैं:
 - Partial मल्टी-लैंग्वेज
 - Full मल्टी-लैंग्वेज
- मल्टी-लैंग्वेज सेटअप फेसिलिटी, कृषि जैसे व्यवसायों के लिए या उन व्यवसायों के लिए सहायक हो सकती है जो अपनी मूल भाषा में कुछ बिल प्रिंट करना चाहते हैं।
- मिरेकल सॉफ्टवेयर अंग्रेजी के अलावा दो भाषाओं के सिलेक्शन की अनुमति देता है:
 1. गुजराती
 2. हिंदी

चलिए पहले हम Partial मल्टी-लैंग्वेज के बारे में जानें।

Partial मल्टी-लैंग्वेज सेटअप विस्तार से

- Partial मल्टी-लैंग्वेज फ़्रीचर्स यूज़र्स को अपनी मूल भाषा में वाउचर और बैलेंस शीट प्रिंट करने की अनुमति देता हैं।
- अब, यूज़र मल्टी लैंग्वेज फेसिलिटी को किसी भी बड़े बदलाव के बिना Software Setup और Company Setup से सेट कर सकता है।
- अंग्रेजी के अलावा, यूज़र के पास गुजराती या हिंदी भाषा बनाने का विकल्प है।
- चलिए देखते हैं की Partial मल्टी-लैंग्वेज सेटअप कैसे काम करता है।



Setup -> Software Setup -> Software Setup		
Category	Description	Value
Software Setup	Backup Options	
	Auto Backup	Ask
	Daily/Monthly Backup	Daily
	Secure Backup against Ransomware	Yes
	Language Options	
	Multi Language Support Required	Yes
	Activation Key	Caps Lock
	Gujarati KeyBoard Layout	Type Writer
	Hindi KeyBoard Layout	Phonetic
	Other Options	
	Security Type	None
	Require Company Password Required?	No
	Server Computer Name	rs-vipul
	Temporary Path	Windows Default
	Company List	Default
	Default Search Type in Popup/Report	List
	Android/iOS Synchronization Option	
	Android/iOS Synchronization Required	No

Multi Language Support में
“Yes” सिलेक्ट करें।

Activation Key की जानकारी नौवीं
स्लाइड में दी गयी है।

Activation Key टाइप विस्तार से

- Multi Language Support सक्षम करने के बाद अगर यूजर कोई खास विकल्प को एक्टिवेट करना चाहता है तो निचे दिए गयी सुचना से कर सकता है।
- यूजर निचे दिए गए बटन को प्रेस करके मल्टी भाषा सपोर्ट को सक्षम कर सकते है।
Caps Lock या Scroll Lock
- None विकल्प Activation Key अक्षम करेगा।.

Setup -> Software Setup -> Software Setup		
Category	Description	Value
Software Setup	Backup Options	
	Auto Backup	Ask
	Daily/Monthly Backup	Daily
	Secure Backup against Ransomware	Yes
	Language Options	
	Multi Language Support Required	Yes
	Activation Key	Caps Lock
	Gujarati KeyBoard Layout	Type Writer
	Hindi KeyBoard Layout	Phonetic
	Other Options	
	Security Type	None
	Company Password Required?	No
	Server Computer Name	rs-vipul
	Library Path	Windows Default
	Company List	Default
	Default Search Type in Popup/Report	List
	Android/IOS Synchronization Option	
	Android/IOS Synchronization Required	No

आपकी पसंदीदा Activation key
सिलेक्ट करें।

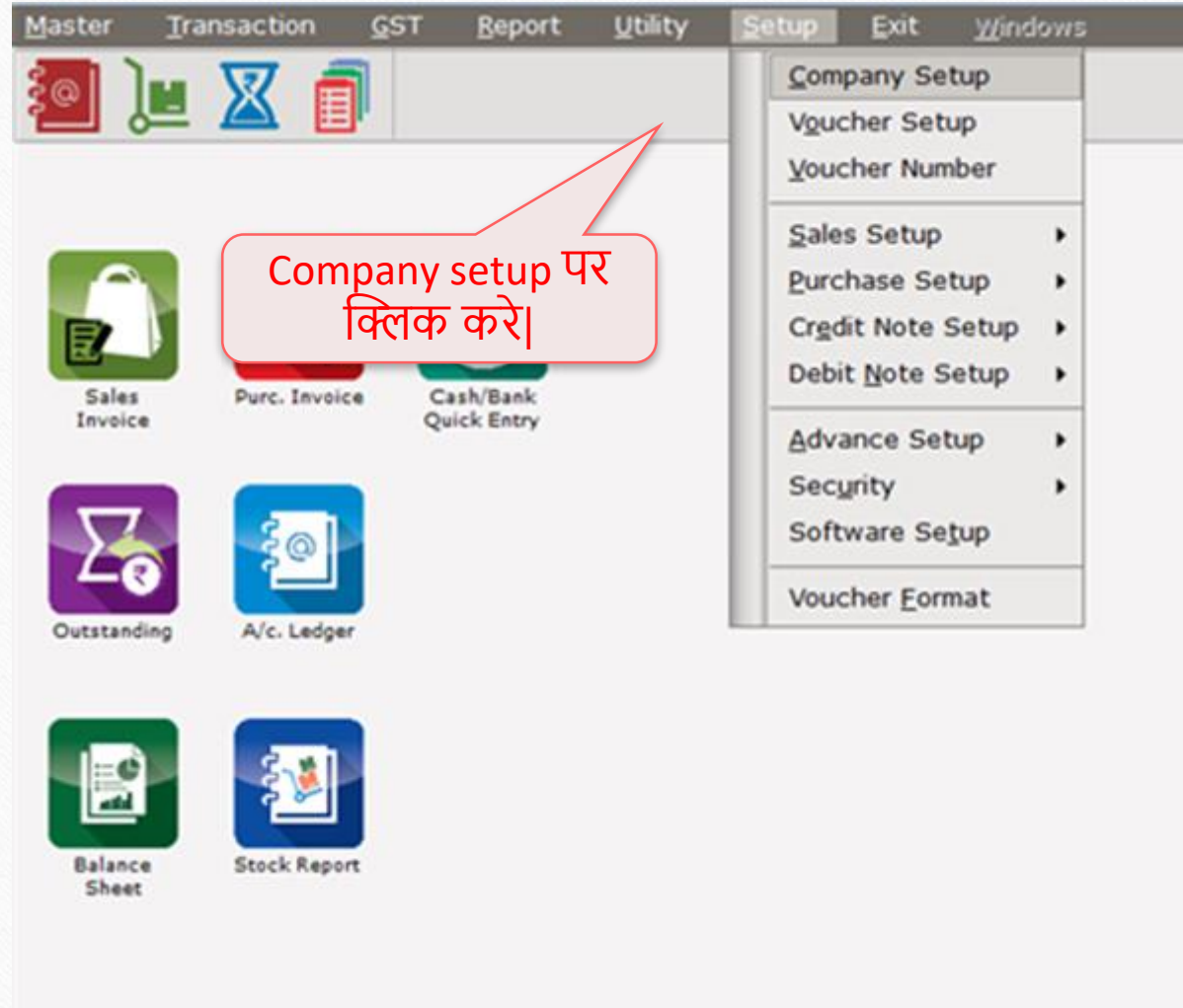
Keyboard layout types की
जानकारी बारहवीं स्लाइड में दी गयी
है।

Keyboard Layout टाइप की जानकारी

- मेजोरिटी उपयोगकर्ता Phonetic Keyword Layout को पसंद करते हैं, क्योंकि यह एक सामान्य कीबोर्ड-की से संबंधित है और विभिन्न भाषाओं में टाइप करना आसान बनाता है।
- डिफ़ॉल्ट रूप से, चुनने के लिए चार प्रकार के कीबोर्ड लेआउट हैं:
 - Phonetic
 - Inscript
 - Type writer
 - New phonetic

Setup -> Software Setup -> Software Setup		
Category	Description	Value
Software Setup	Backup Options	
	Auto Backup	Ask
	Daily/Monthly Backup	Daily
	Secure Backup against Ransomware	Yes
	Language Options	
	Multi Language Support Required	Yes
	Activation Key	Caps Lock
	Gujarati KeyBoard Layout	Phonetic
	Hindi KeyBoard Layout	Phonetic
	Other Options	
	Security Type	None
	Before Company Password Required?	No
	LAN Server Computer Name	rs
	Temporary Path	W
	Company List	D
	Default Search Type in Popup/Report	Li
	Android/iOS Synchronization Option	
	Android/iOS Synchronization Required	No

कीबोर्ड शॉर्टकट को
"Phonetic" पर सेट करे।



Setup -> Company Setup -> Company Setup		
Category	Description	Value
General Setup	Audit Options	
	Auditor Password	
Advance Setup	Lock Audited Accounts	Yes
Advance Modules	Lock Audited Vouchers	Yes
Master Setup	Password at Each Audit	No
GST Setup	Entry Options	
	Entry Narration Width	25
TDS/TCS Setup	Quantity Total in Sales/Purchase	Yes
Report Setup	R/I in sale/purchase Product Entry	No
	Exit Narration with Enter	Yes
	Other Option	
	Closing Stock Calculation Method	None
	Reminder For Memorandum/PDC	No
	Depreciation Middle Date	30/09
	Update Master Details ?	Yes
	Multi Language Option	
	Multi Language Support Required	Yes
	Alternate Language Input in Masters Required	Yes
	Alternate Language	Gujarati

Multi Language Support मैं
"Yes" सेट करे।

Setup -> Company Setup -> Company Setup			
Category	Description	Value	
General Setup	Audit Options		
Advance Setup	Auditor Password		
Advance Modules	Lock Audited Accounts	Yes	
Master Setup	Lock Audited Vouchers	Yes	
GST Setup	Password at Each Audit	No	
TDS/TCS Setup	Entry Options		
Report Setup	Entry Narration Width	25	
Serial No. Setup	Quantity Total in Sales/Purchase	Yes	
	R/I in sale/purchase Product Entry	No	
	Exit Narration with Enter	Yes	
	Other Option		
	Closing Stock Calculation Method	None	
	Reminder For Memorandum/PDC	No	
	Depreciation Middle Date	30/09	
	Update Master Details ?	Yes	
	Auto Havala Round Off		
	Capital	None	
	Depreciation	None	
	Interest	None	
	Multi Language Option		
	Multi Language Support Required	Yes	
	Alternate Language Input in Masters Required	Yes	
	Alternate Language	Gujarati	

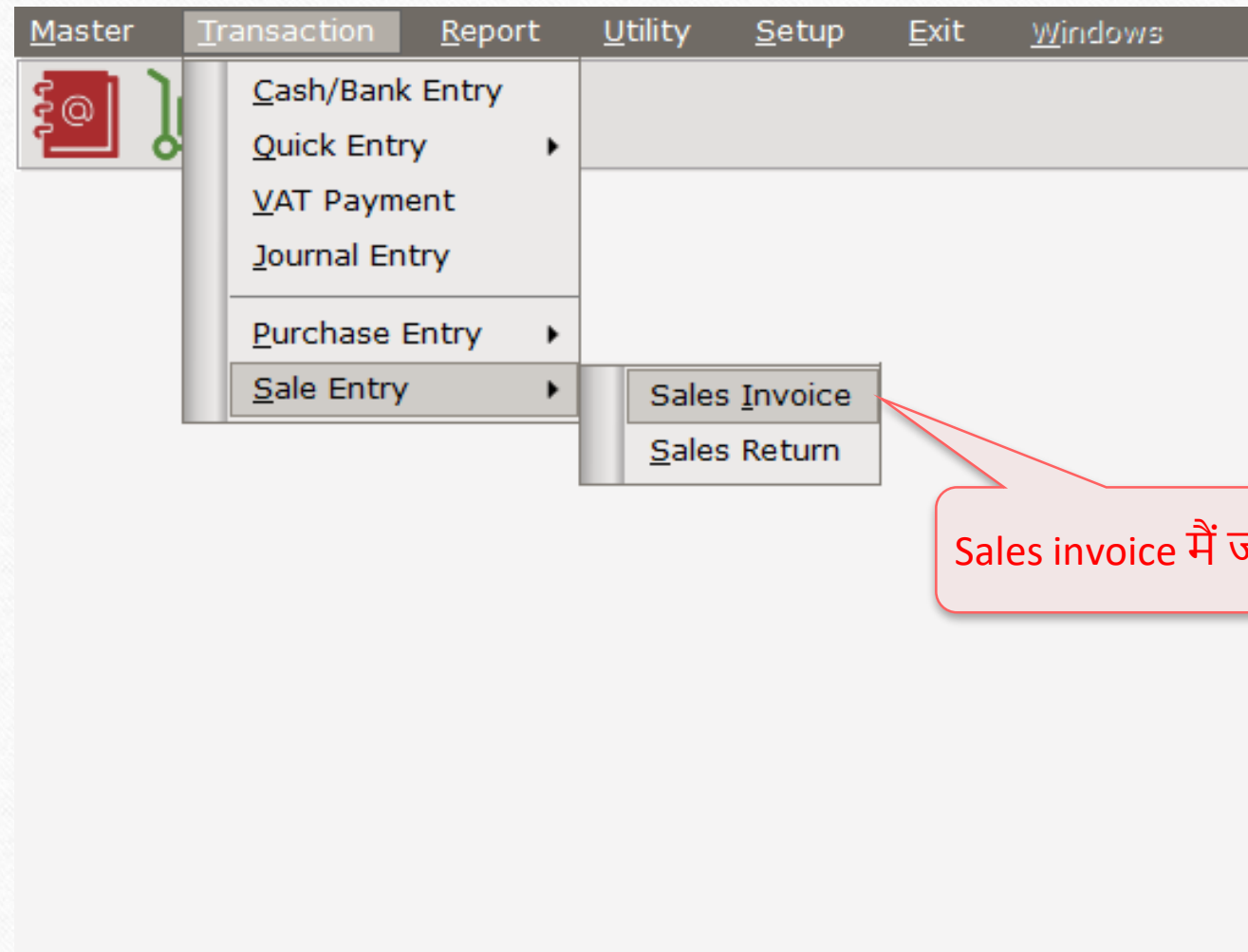
Alternate language विकल्प
में "Yes" सिलेक्ट करें।

Setup -> Company Setup -> Company Setup

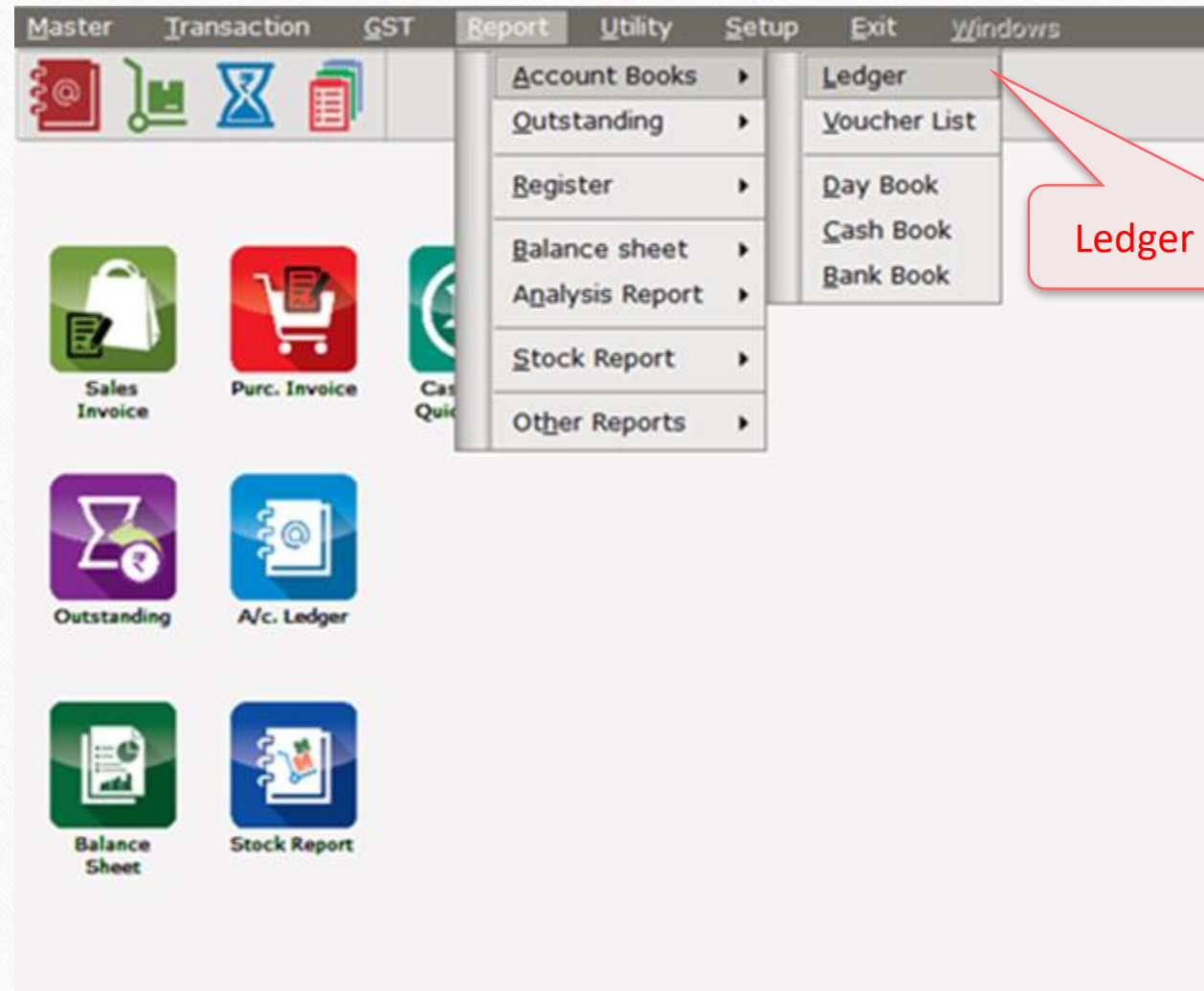
Category	Description	Value
General Setup	Audit Options	
Advance Setup	Auditor Password	
Advance Modules	Lock Audited Accounts	Yes
Master Setup	Lock Audited Vouchers	Yes
GST Setup	Password at Each Audit	No
TDS/TCS Setup	Entry Options	
Report Setup	Entry Narration Width	25
Serial No. Setup	Quantity Total in Sales/Purchase	Yes
	R/I in sale/purchase Product Entry	No
	Exit Narration with Enter	Yes
	Other Option	
	Closing Stock Calculation Method	None
	Reminder For Memorandum/PDC	No
	Depreciation Middle Date	30/09
	Update Master Details ?	Yes
	Auto Havala Round Off	
	Capital	None
	Depreciation	None
	Interest	None
	Multi Language Option	
	Multi Language Support Required	Yes
	Alternate Language Input in Masters Required	Yes
	Alternate Language	Gujarati

Alternate language सिलेक्शन में अपनी पसंदीदा भाषा सेट करे।

- आगे बढ़ने से पहले ध्यान देने योग्य बातें:
- उपयोगकर्ता Ledger और Balance sheet के लिए मल्टी लैंग्वेज सपोर्ट फ़ीचर का उपयोग कर सकते हैं।
- मल्टी लैंग्वेज सुविधा दो तरह से Activate हो सकती है।
 - **Caps Lock**
 - **Scroll Lock**



यहां सेल्स एंट्रीज़ दाखिल की गयी है। अब लेजर में आप सब एंट्रीज़ देख सकते हैं।



Report -> Account Books -> Ledger -> Account Ledger

Account Ledger From 01/04/2016 To 31/03/2017

Account Name	City Name	Opening	Closing
Cash Ledger(SGST- Interest) - Primary Unit			
Cash Ledger(SGST- Late Fee) - Primary Unit			
Cash Ledger(SGST- Other) - Primary Unit			
Cash Ledger(SGST- Penalty) - Primary Unit			
Central Tax A/c. (I/P)			
Central Tax A/c. (O/P)			
Champion Elec. Pvt. Ltd.	Bikaner	217694.00 DB	298799.00 DB
Computec Computer	Jaipur	245199.00 DB	229200.00 DB
Computer Asset Account		4696.00 DB	62696.00 DB
Concard Sound	Pune	194627.00 DB	190708.00 DB
CST (C-Form) Tax A/c.		49966.63 CR	104362.63 CR
Darshan Sales Corporation	Pune	356592.00 CR	240190.00 CR
DECODE Enterprise	Rajkot	342416.00 DB	214832.00 DB
DECODE Enterprise	Rajkot	342416.00 DB	214832.00 DB
Depreciation Expense Account			
Desai Electronics Pvt. Ltd.	Porbandar	212850.00 DB	279619.00 DB
Electric Expense Ac			8695.00 DB
Frieght Expense			2838.00 DB
Fu	abad	90180.00 DB	90180.00 DB
Gas	abad	136551.00 CR	364661.00 CR
GS			40800.00 DB
HDFC Bank	Rajkot	139056.00 DB	51619.00 CR
Hi-Tech Distributors	Surat	281290.00 CR	300783.00 CR
Integrated Tax A/c. (I/P)			

लिस्ट में से Ledger सिलेक्ट करे।

Add Edit Delete Print Address Master Filter Date Format Next Setup E-Mail Kasar Havala Account Audit Multi Ledger Print

Print

Format

Advance

Report Type

Vertical

PAN & GSTIN No.

Language

Gujarati

Format

Setup Based

Party Statement

Summary Ledger

Periodical Ledger

Confirmation Letter

Cover (Envelope)

Cover (Standard)

Cover (Preprinted)

Cover Page Printing

Report On

Screen

Copies

1

Start Page

1

End Page

32

Printer

Microsoft Print to PDF

Windows Mode

OK

ગુજરાતી ભાષા સિલેક્ટ કરે।

Ok બટન પર ક્લિક કરે।

Welcome To Miracle (GST)

R. K. House, १५, Vijay Plot, Gondal Road, Rajkot - ३६०००२.

Phone : ०२८१ - २४५८०१०, २४५२५४३

DECODE Enterprise (Rajkot) ની ખાતાવહી

તા. ૦૧/૦૪/૨૦૧૬ થી ૩૧/૦૩/૨૦૧૭

પાના ૧

જમા વિગત	ઉધાર વિગત
૧૩૦૧૨૩.૦૦ ૨૮/૦૪/૨૦૧૬ આવક Axis Bank Ltd. ચેક નં. ૫૬૩૨૮૯ State Bank of India	૩૪૨૪૧૬.૦૦ ૬. ખુલતી પુરાંત ૮૪૧૫૭.૦૦ ૦૩/૦૪/૨૦૧૬ વેચાણ વેચાણ ખાતું (વેટ ૧૨.૫%+૨.૫%) બીલ નં. T/૨
૧૦૨૮૧૦.૦૦ ૦૩/૦૫/૨૦૧૬ આવક Axis Bank Ltd. ચેક નં. ૫૬૩૨૯૫ State Bank of India	૮૨૪૦૦.૦૦ ૧૭/૦૪/૨૦૧૬ વેચાણ વેચાણ ખાતું (વેટ ૧૨.૫%+૨.૫%) બીલ નં. T/૫
૧૦૯૪૮૩.૦૦ ૧૯/૦૭/૨૦૧૬ આવક Axis Bank Ltd. ચેક નં. ૫૬૩૩૦૮ State Bank of India	૧૧૬૬૧૪.૦૦ ૧૨/૦૮/૨૦૧૬ વેચાણ વેચાણ ખાતું (વેટ ૧૨.૫%+૨.૫%) બીલ નં. T/૧૪
૮૪૧૫૭.૦૦ ૦૨/૧૧/૨૦૧૬ આવક Axis Bank Ltd. ચેક નં. ૫૬૩૩૧૨ State Bank of India	૧૦૪૧૪૪.૦૦ ૦૯/૧૧/૨૦૧૬ વેચાણ વેચાણ ખાતું (વેટ ૧૨.૫%+૨.૫%) બીલ નં. T/૨૫
૮૨૪૦૦.૦૦ ૧૮/૦૧/૨૦૧૭ આવક Axis Bank Ltd. ચેક નં. ૫૬૩૩૪૪ State Bank of India	૧૧૦૬૮૮.૦૦ ૧૪/૧૨/૨૦૧૬ વેચાણ વેચાણ ખાતું (વેટ ૧૨.૫%+૨.૫%) બીલ નં. T/૩૧
૧૧૬૬૧૪.૦૦ ૦૩/૦૩/૨૦૧૭ આવક HDFC Bank ચેક નં. ૫૬૩૩૬૦ State Bank of India	
૬૨૫૫૮૭.૦૦	
૨૧૪૮૩૨.૦૦ ૬. બંધ પુરાંત	
૮૪૦૪૧૯.૦૦	૮૪૦૪૧૯.૦૦

Ledger और Balance sheet आपकी पसंदीदा भाषा के अनुसार बदली जा सकती है।

नई कंपनी के लिए Full मल्टी-लैंग्वेज सेटअप

- अब मिरेकल मल्टी-लैंग्वेज सेटअप के साथ आप अपनी पसंदीदा भाषा में संपूर्ण सॉफ्टवेयर प्राप्त कर सकते हैं।
- यह सुविधा गुजराती और हिंदी भाषाओं को सेट करने की अनुमति देती है, डिफ़ॉल्ट रूप से अंग्रेजी भाषा का उपयोग किया जा सकता है।
- यूजर Multi language लेजर और बैलेंस-शीट सेटअप का उपयोग करके भी प्रिंट कर सकते हैं।
- Multi-language सेटअप उन लोगों के लिए उपयोगी है जो अपनी मूल भाषा में सॉफ्टवेयर का यूज़ करना चाहते हैं।

નામ, કંપની ટાઇપ, નંબર
સેટ કરે।

નર્ફ કંપની ઁડ કરે।

Add	Edit	Print	Year	Index	Order
-----	------	-------	------	-------	-------

નવી પેટી ઉમેરવી

કંપની વિગત

Statutory Detail

સરનામાની વિગત

Bank Detail

Alter Language

રાજ્ય

Gujarat

ભાષા

Gujarati

નંબર

૧૩

નામ

લીન્કઅર્ન્ડ સોલ્યુશન્સ

ટુકું નામ

કંપની

સ્ટોક સાથે

ગ્રુપ

લોગો

નાણાકીય વર્ષ

તારીખ

૦૧/૦૪/૨૦૧૯

રીપોર્ટ વિગત

રીપોર્ટ હેડર

Jurisdiction City

☐ Auto Setup GST

પાછળ

આગળ

ઑકે

અગર યૂઝર ટ્રૉપ-ડાઉન મૈં ગુજરાતી ભાષા પસંદ કરેંગે તો જાનકારી ઁસ ભાષા મૈં બદલી જાણી।

નવી પેઢી ઉમેરવી

કંપની વિગત

Statutory Detail

સરનામાની વિગત

Bank Detail

Alter Language

PAN No.

GSTIN No.

આધાર નં.

TIN નં.

CST નં.

TAN નં.

ECC નં.

Importer ECC નં.

સર્વિસ ટેક્ષ નં.

SSI No.

General Lic. No.

Wholesale Lic. No.

Commision Agent Lic. No.

Drug Lic. No.

CIN No.

Food Product LIC No.

પાછળ

આગળ

ઓકે

યહાં સે યૂઝર statutory details કર સકતે હૈ।

નવી પેઢી ઉમેરવી

કંપની વિગત

Statutory Detail

સરનામાની વિગત

Bank Detail

Alter Language

સરનામા

ગામ

પીનકોડ

ફોન નં

મોબાઈલ નંબર

ફેક્સ

ઈ-મેઈલ

વેબસાઈટ

પાછળ

આગળ

ઓકે

એડ્રેસ યહાં સે ડાલા જા સકતા હૈ।

नवी पेंटी ठभेरवी

कंपनी विगत

Statutory Detail

सरनामाना विगत

Bank Detail

Alter Language

Bank Name

शाखा नुं नाम

सरनामा

IFSC Code

भातल नं.

IBAN No.

SWIFT Code

पाछा

आगला

ओके

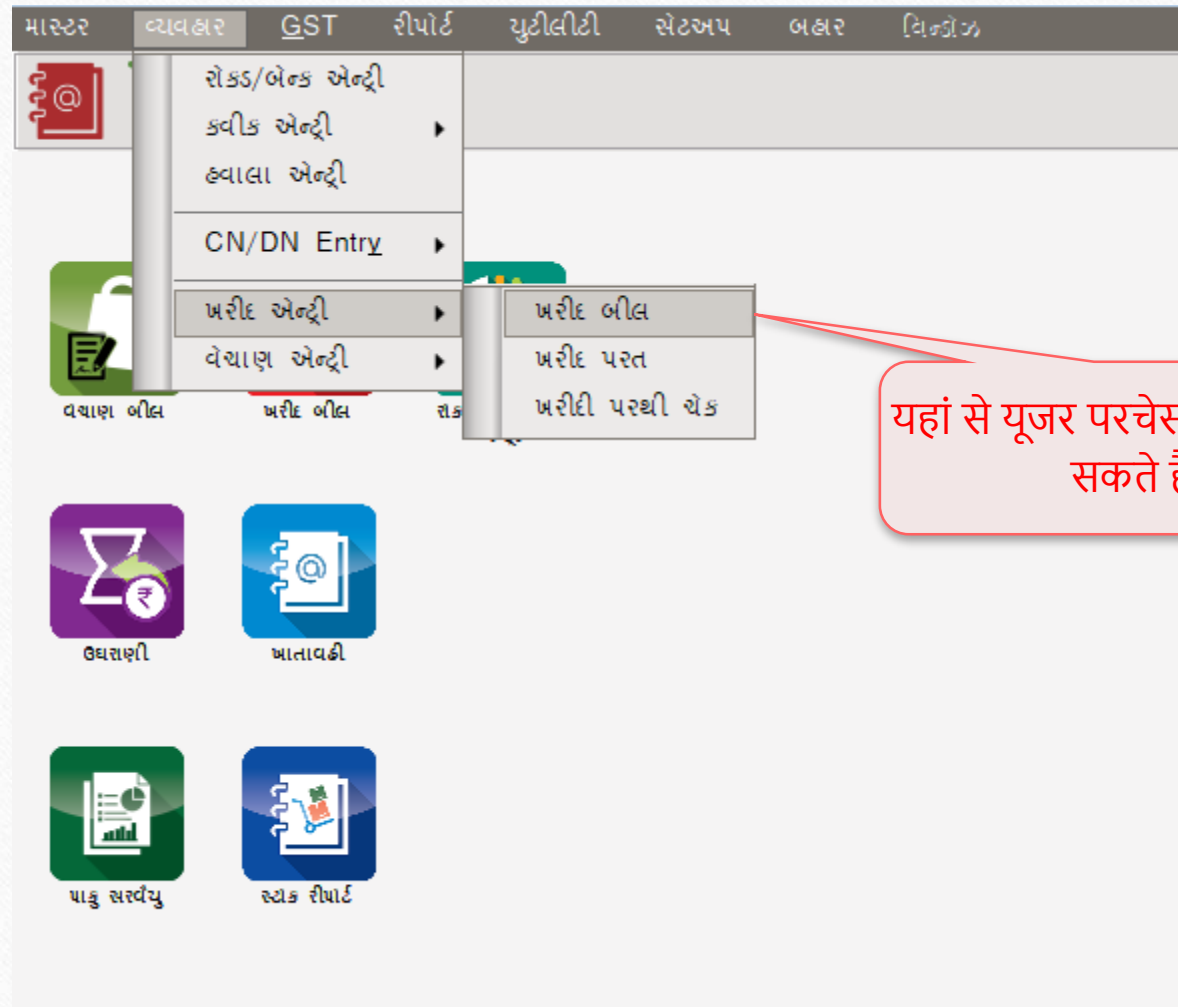
कंपनी की bank detail ऐड करते है।

चेंजिस सेव करने के लिए “ओके” बटन पर क्लिक करे।

Company List	
Path	E:\M9040-DEMO\
No.	Company Name
1	GST Demo
2	Android App Demo
3	Production - Auto Prodcuton
4	KenWebTech
5	Advance Receipt
6	Quotation-Order-Challan
7	PriceList Demo
8	Tulsi Prov. Store
9	Miracle Security (Userwise)
10	Create a New Financial Year
11	Bill To Bill O/s Demo
12	WITH STOCK
૧૩	લીન્કઝૅન્ડ સોલ્યુશન્સ
24	TIRUPATI FORGINGS
61	Production and Stock Journal
9999	Welcome To Miracle (GST)

નર્ફ કંપની ગુજરાતી લૅંગ્વેજ મૅં બનાયીં જા
ચુકી હૈ।





[illegible]

रोड/ଓଢାର
ପାର୍ଟୀ

ଓଢାର

ଆକାଉଣ୍ଟ ନାମ

ଆକାଉଣ୍ଟ ନାମ

कुल अंकी : 0

ଓମେରବୁ ସୁଧାରବୁ ଓଡ଼ିଆବୁ ଭ୍ରାତାବତ୍ରି ବିଗତ

यहां से अकाउंट का नाम ऐड करे।

નવું ખાતું ઉમેરવું

મુખ્ય વિગતો		પાર્ટીની વિગત	
નામ	અબૂજા કાપડ	ગામ	
એલિયાસ		Pincode	
ગ્રુપ	વેપારી દણા	એરીયા	
Registration	રેગ્યુલર	રાજ્ય	Gujarat
		PAN No.	
		આધાર નં.	
		GSTIN No	
		કેડીટ લીમીટ	
		કેડીટ લીમીટ	૦.૦૦
		%મા દિવસ	૦
પુરાંત રીત			
પુરાંત રીત	બેલેન્સ ઓનલી		
ખુલતી પુરાંત	૦.૦૦	%મા	
FIR-સરનામાની વિગત	વ્યાજ	Bank Detail	ઓકે

- मल्टी लैंग्वेज फीचर के कई सारे उपयोग है और उसका उपयोग उपर दिखाए गए दोनों कंडीशन में किया जा सकता है।
- अगर आपको सेटअप के सम्बंधित कोई भी प्रश्न है तो हमारे मिरेकल सॉफ्टवेर डीलर का संपर्क करें।



 <http://www.facebook.com/miracleaccount>

 <http://www.instagram.com/miracle.accounting>

 <https://www.linkedin.com/company/miracleaccount>

 <https://www.youtube.com/channel/UCWB9FJbbVCOPvgWKUdeA31w>



thank you!